

18014491

水產統計年報

Fisheries Statistics

1961

贈	贈
寄	寄
農	六
林	二
部	年
寄	10
贈	月
本	25
	日

農林部水產局
 Bureau of Fisheries
 Ministry of A & Forestry





머 리 말

1961년도 水産統計年報는 그 內容을 例年發刊된것 보다 보기쉽게 複雜性을 避하도록 編輯에 細心한 注意를 하였으며 數量과 金額表示에 있어 從來의 kg, 환을 M/T, 千환 單位로 줄여 簡略하게 하였습니다.

그러나 從來의 集計過程과 調査樣式을 一時에 改正할 수 없는 實情으로 統計表作成에 많은 隘路가 있었으므로 今後 一部 調査表樣式の 改正과 改善에 힘써 1962년도 年報는 從前의 領域을 벗어나 進一步한 것을 發刊하고자 합니다.

끝으로 이 冊子가 여러분에게 도움이 된다면 多幸으로 생각하면서 資料蒐集에 協力하여 주신 여러분에게 깊은 謝意를 表하는 바입니다.

1962年9月 日

水 産 局 長

金 命 年

P r e f a c e

In publishing the Fisheries Statistics Yearbook for 1961, we have made all our efforts to avoid unnecessary complication in its contents and made it easier to read, compared with the last editions.

Unit of quantity and value were also changed from Kilogram and Hwan to metric ton and a thousand Hwan for simplification.

There have been a many technical difficulties in formulating the statistical tables and compiling data under the present methods, because a change could not be made in the processing of tabulations and the research forms all at a time.

However, I promise that the Fisheries Statistics Yearbook for 1962 will be well advanced through the improvement of the method.


I hope this publication will be helpful to you and I also would like to express my deep appreciation for your cooperation and assistance to give us useful materials.



Kim Myung Nyun

Director

Bureau of Fisheries



凡 例

1. 本統計는 全國各漁業協同組合에서 調査하여 管轄道를 通하여 報告된 資料와 本部에서 調査한 資料를 收錄한것임.
2. 計數中 單位未滿數는 四捨五入을 原則으로 한것이므로 內容과 合計가 一致되지 않은 境遇가 있음.
3. 種類區分中 極히 少數量이고 重要하지 않은 種類는 雜種 및 其他에 包含시켰음.
4. 年間生産量이 전혀 없는 種類는 모두 規定樣式에서 削除하였음.

"Explanation"

1. This statistics are taken on the basis of the Fisheries Statistical data by month and annual fish catch which were reported from the Provincial Governments and Fisheries Cooperatives, and also direct survey and study have been carried out by this Bureau.
2. Unit of Quantity and Value are shown in metric ton and a Thousand Hwan, therefore, under the 500 Kilograms in quantities and 500 hundreds Hwan in Value were not included in the total amount.
3. Extremely small and not so important species of the fish catches were included in the column of other species.
4. The species which have no catch record were excluded from this table.

目 次

머 리 말

凡 例

I. 水産業動態表

1. 統計年報一覽表.....10~11
2. 水産業人口 및 戶口表.....12~13
3. 地方別漁船保有表.....14~15
4. 養 殖 高 表.....16~17
5. 圖 表.....18

II. 漁 獲 高 編

1. 月別 種類別 漁獲高表.....22~27
2. 月別 地方別 魚種別 漁獲高表.....28~81

III. 製 造 高 編

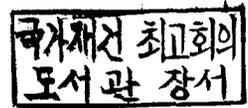
1. 月別 種類別 製造高表.....84~107
2. 月別 地方別 種類別 製造高表.....108~209

III. 委 託 販 賣 高 編

1. 月別 地方別 種類別 委託販賣高表.....212~223
2. 月別 地方別 委託販賣高表.....224~287

V. 漁 業 件 數 編

1. 免許漁業件數表.....290~295
2. 許可漁業件數表.....296~303
3. 申告漁業件數表.....304~305



CONTENTS

Preface

Explanation

I. General Status of Fisheries.

	Page
1. Summaryzation Table.	10
2. Fisheries population and Households.	12
3. Fishing boat holding by province.....	14
4. Fisheries Culture.	16
5. Diagrames.....	18

II. Fish Catch

1. Fish Catches by Species.	22
2. Fish Catches by province and Species	28.

III. Processing

1. Processing by Species.....	84
2. Processing by province.....	108

III Consignment Sale

1. Fishery Consignment Sale by Species and province	212
2. Fishery Consignment Sale by province.....	224

V. Fishery Licence

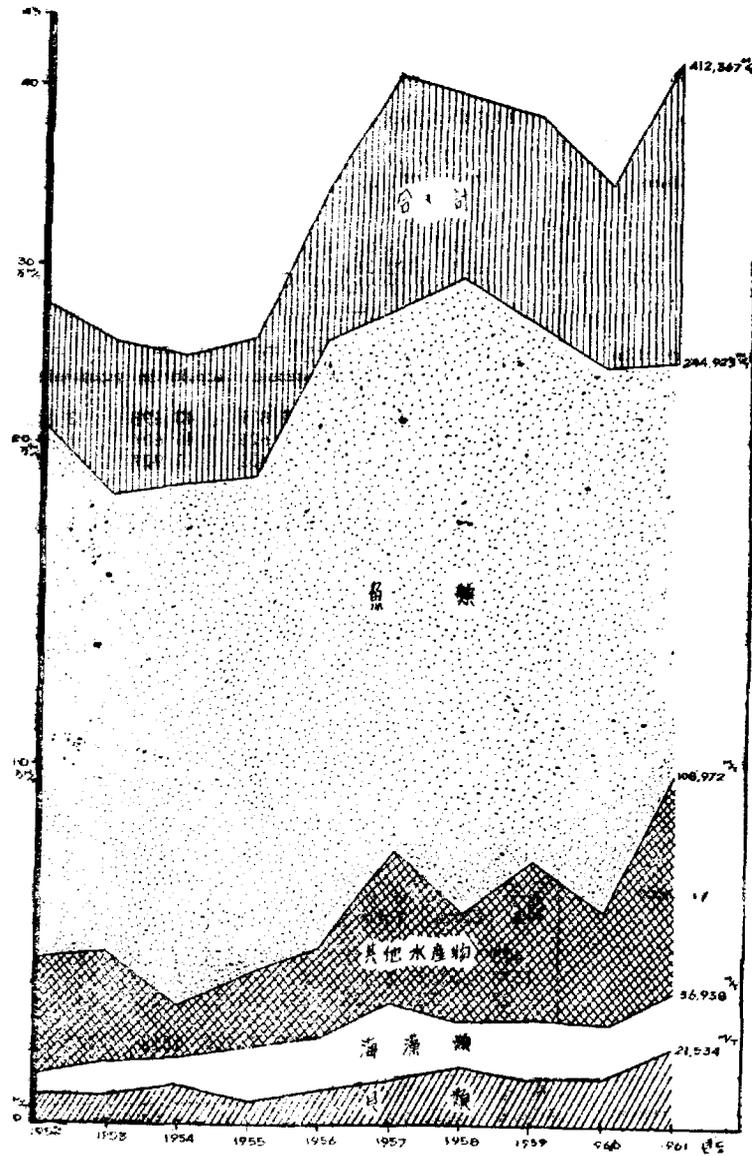
1. Fishery Licence	290
2. Permission of Fishery	296
3. Declaration of Fishery.....	304.

여백

I. 水產動態表

General status of Fisheries

10個年間種類別漁獲高表



1961년 도 수 산

Summarization Table of

유 별 Kind	지방Province														
	경 기 Kyonggi		충 남 Chungnam		전 북 Chonbuk		전 남 Chonnam								
	수 량 Quantity	금 액 Value	수 량 Quantity	금 액 Value	수 량 Quantity	금 액 Value	수 량 Quantity	금 액 Value							
I. 어획고 Catches	41 550	3 987 421	16 938	1 747 471	9 791	1 441 819	46 211	5 601 704							
어류 Fishes	22 486	3 070 519	6 430	1 095 650	9 455	1 402 254	36 481	4 615 817							
패류 Shellfish	7 475	317 208	5 820	288 039	2	458	4 899	387 212							
해조류 Sea weeds	152	10 571	893	53 608	—	—	1 618	249 297							
기타수산물 Others	11 437	589 123	3 795	310 174	334	39 107	3 213	349 378							
II. 위탁판매고 Fishery consignmetn sale	11 951	1 660 053	2 124	279 802	6 272	935 314	21 629	3 424 514							
어류 Fishes	5 606	976 078	1 330	202 212	5 803	864 523	18 284	2 525 561							
패류 Shellfish	2 524	217 373	48	1 362	02	37	1 774	146 441							
해조류 Sea weeds	—	—	—	—	—	—	31	65 331							
기타수산물 Others	452	30 344	333	28 510	181	20 527	575	79 536							
수산물제조가공품 Processing marine products	3 369	436 258	413	47 718	288	50 227	965	607 645							
III. 제조고 Processing	14 780	1 060 629	2 995	613 041	1 558	317 464	6 570	2 886 146							
III. 양식고 Fishery culture	709	221 557	2 868	238 003	430	176 061	7 053	3 029 829							
어류 Fishes	128	11 500	—	—	4	1 742	—	—							
패류 Shellfish	534	192 313	2 743	203 912	417	166 441	4 596	1 292 476							
해조류 Seaweeds	47	17 744	125	34 091	9	7 878	2 457	1 737 353							
기타 Others	—	—	—	—	—	—	—	—							
V. 수산업호구및인구 Fishery population	호구 Households		인구 Population		호구 Households		인구 Population								
어로 Fishing	7 771	41 333	9 819	43 698	3 140	17 938	26 280	134 140							
양식 Culture	4 714	27 665	7 626	41 604	1 074	4 964	41 037	172 766							
제조 Processing	663	4 362	432	1 927	323	1 658	2 120	5 418							
합 계 Total	13 148	73 360	17 877	87 229	4 539	24 560	69 437	312 324							
전결업 Main occupation	4 288	26 403	2 739	14 122	751	4 311	14 665	64 560							
부업 Sub occupation	5 020	28 888	12 600	60 327	1 844	8 917	42 262	193 602							
종용 Employees	3 840	18 069	2 538	12 780	1 942	11 332	12 510	54 162							
VI. 어선 Fishing boats	척수 No.	톤수 Tons	마력수 HP	척수 No.	톤수 Tons	마력수 HP	척수 No.	톤수 Tons	마력수 HP	척수 No.	톤수 Tons	마력수 HP	척수 No.	톤수 Tons	마력수 HP
동력선 Powered	606	14468	39923	83	1172	1935	146	2613	3813	808	10643	20340	—	—	
무동력선 Non-powered	1056	7747	—	1416	5107	—	809	4213	—	15484	27051	—	—	—	
	1662	22215	39923	1499	6279	1935	955	6826	3813	16292	37694	20340	—	—	
VII. 어업처분건수 Fishery licence	건수 No.	어획고 Catch	금액 Value	건수 No.	어획고 Catch	금액 Value	건수 No.	어획고 Catch	금액 Value	건수 No.	어획고 Catch	금액 Value	건수 No.	어획고 Catch	금액 Value
면허 Licence	400	4027	321	400	16220	523	61	376	46	1666	37490	4 261	—	—	—
허가 Permission	1570	3151	2 054	211	2182	293	366	4389	631	1370	23387	3570	—	—	—
신고 Declaration	29	70	21	517	1733	207	346	851	140	750	571	78	—	—	—
	1999	27248	2 395	1128	20135	1023	773	5616	817	3786	61448	7 909	—	—	—
VIII. 수산물수출고 Exports of marine products	활선어 Alive & fresh fish		냉동새우 Shrimp, refrigerated		건어 Dried										
				새우 Shrimp		멸치 Anchovy		오징어 Squid		굴 Oyster		기타 Miscellaneous			
수량 Quantity	금액 Value	수량 Quantity	금액 Value	수량 Quantity	금액 Value	수량 Quantity	금액 Value	수량 Quantity	금액 Value	수량 Quantity	금액 Value	수량 Quantity	금액 Value		
4036	1404 935	706	364	117	128367	6	4817	6852	2470858	62	61442	3	13058		

통 계 연 보 일 략 표

Fishery Statistics in 1961

제 주 Cheju		경 남 Kyongnam		경 북 Kyongbuk		강 원 Kangwon		합 계 Total							
수 량 Quantity	금 액 Value	수 량 Quantity	금 액 Value	수 량 Quantity	금 액 Value	수 량 Quantity	금 액 Value	수 량 Quantity	금 액 Value						
16 528	841 756	129 770	13 677 300	33 179	2 587 052	118 400	7 902 461	412 367	37 786 984						
2 748	383 368	112 936	12 207 970	19 320	1 743 780	35 067	3 822 127	244 923	28 341 485						
905	110 749	2 418	189 402	15	4 408	—	—	21 534	1 297 476						
12 837	339 892	8 403	641 799	3 945	244 589	9 090	562 072	36 938	2 101 828						
38	7 747	6 013	638 129	9 899	594 275	74 243	3 518 262	108 972	6 046 195						
2 692	522 698	100 43111	215 507	19 354	1 791 890	48 252	6 557 791	212 705	26 387 569						
1 055	192 674	95 98710	625 346	16 058	1 471 462	32 691	3 491 986	176 841	20 349 840						
429	75 217	539	40 566	—	9	1 091	120 643	6 404	601 647						
1 162	247 978	490	169 444	19	2 469	2	666	1 704	485 888						
16	5 593	3 415	380 152	3 277	317 951	4 558	299 681	12 807	1 162 291						
30	1 236	1	400	—	54	9 910	2 644 815	14 976	3 787 903						
2 925	521 502	16 825	4 501 071	4 390	1 355 332	19 380	5 401 598	69 425	16 656 783						
20	4 429	591	255 353	380	148 820	20	5 734	12 081	4 079 786						
1	140	—	—	—	230	—	—	134	13 612						
—	550	106	203	106	—	—	—	8 840	1 961 345						
19	4 289	23	147 750	378	148 350	20	5 734	3 078	2 103 189						
—	—	18	1 400	1	240	—	—	19	1 640						
호 구 Households	인 구 Population	호 구 Households	인 구 Population	호 구 Households	인 구 Population	호 구 Households	인 구 Population	호 구 Households	인 구 Population						
18 080	39 621	36 476	124 232	11 860	56 208	18 318	87 855	131 744	545 525						
4	5	5 386	22 498	296	1 546	48	243	60 185	271 291						
225	465	2 048	6 370	806	3 093	3 730	18 916	10 327	42 209						
18 209	40 091	43 910	153 100	11 962	61 347	22 096	107 014	202 256	859 025						
4 283	9 585	10 768	34 535	4 722	22 910	12 136	62 403	54 352	238 829						
13 553	29 699	13 876	54 539	5 505	27 795	7 375	32 324	102 035	436 091						
453	807	19 266	64 026	2 735	10 642	2 585	12 287	45 869	184 105						
척 수 No.	톤 수 Tons	마 려 수 HP	척 수 No.	톤 수 Tons	마 려 수 HP	척 수 No.	톤 수 Tons	마 려 수 HP	척 수 No.	톤 수 Tons	마 려 수 HP				
229	1103	2381	1784	20186	50473	387	5750	9911	972	9521	21669				
741	1180	—	12354	25178	—	2950	4648	—	2475	4239	—				
970	2283	2381	14138	45364	50473	3337	10398	9911	3447	13810	21669				
척 수 No.	어 획 고 Catch	금 액 Value	척 수 No.	어 획 고 Catch	금 액 Value	척 수 No.	어 획 고 Catch	금 액 Value	척 수 No.	어 획 고 Catch	금 액 Value				
34	13747	400	1464	32119	3 542	296	7503	706	235	10447	626				
347	1894	264	3022	91339	9 595	369	17062	1 472	1742	80573	5 404				
876	1099	176	2723	8038	798	1006	7512	410	992	27675	1 877				
1257	16740	840	7209	131496	13935	1671	32077	2588	2969	118695	7907				
염 Fish salted	어 Dried laver	해 Agar-agar	태 Fish canned	한 Fish liver oil	천 Seaweeds	룡 Others	조 Total	림 Quantity	간 Value	유 Quantity	해 Value	조 Quantity	류 Value	기 Quantity	타 Value
379	234	140	669511	359	1281584	67	67522	261	136442	3594	323060	367	119915	16961	7316534

1961년 수 산 업 인

Fisheries Population and

지 방 별 Province	종 별 kind	어 로 Fishing			양 문 Culture		
		호 수 Houses	인 Population		호 수 Houses	인 Population	
			남 Male	여 Female			계 Total
경 기 Kyonggi	전 업 Main occupation	2 721	8 959	6 775	15 734	1 464	5 920
	겸 업 Sub occupation	1 670	5 843	3 777	9 620	2 934	9 251
	피 용 자 Employees	3 380	9 521	6 458	15 979	316	750
	계 Total	7 771	24 323	17 010	41 333	4 714	15 921
중 앙 Chungnam	전 업 Main occupation	1 636	4 468	4 532	9 090	978	2 423
	겸 업 Sub occupation	6 273	11 269	14 363	25 632	6 050	17 339
	피 용 자 Employees	1 907	4 523	4 543	9 066	595	1 647
	계 Total	9 819	20 260	23 438	43 698	7 626	21 409
충 북 Chungbuk	전 업 Main occupation	448	1 366	1 670	3 036	266	518
	겸 업 Sub occupation	821	2 608	1 315	2 923	808	1 860
	피 용 자 Employees	1 871	5 073	5 906	10 979	—	—
	계 Total	3 140	9 047	8 891	17 938	1 074	2 378
충 남 Chungnam	전 업 Main occupation	5 255	15 578	12 008	27 586	8 735	17 320
	겸 업 Sub occupation	9 947	23 080	24 260	56 340	31 520	46 862
	피 용 자 Employees	11 078	26 842	23 372	50 214	782	802
	계 Total	26 280	74 500	59 640	134 140	41 037	81 084
충 북 Chungbuk	전 업 Main occupation	4 266	5 250	4 282	9 532	1	1
	겸 업 Sub occupation	13 522	7 702	21 966	29 668	—	—
	피 용 자 Employees	292	421	—	421	3	4
	계 Total	18 080	13 373	26 248	39 621	4	5
경 남 Kyongnam	전 업 Main occupation	8 894	16 180	13 194	29 374	16 25	2 437
	겸 업 Sub occupation	9 801	19 280	17 361	36 641	3 529	7 636
	피 용 자 Employees	17 781	33 572	24 645	58 217	232	359
	계 Total	36 476	69 032	55 200	124 232	5 386	10 432
경 북 Kyongbuk	전 업 Main occupation	4 452	11 521	10 116	21 637	54	97
	겸 업 Sub occupation	4 935	129 44	12 818	25 758	147	296
	피 용 자 Employees	2 473	4 599	4 714	9 313	95	170
	계 Total	11 860	29 064	27 644	56 708	296	563
강 원 Kangwon	전 업 Main occupation	11 230	28 838	25 802	54 640	1	3
	겸 업 Sub occupation	4 766	11 764	10 419	22 183	47	136
	피 용 자 Employees	2 322	5 026	11 032	—	—	—
	계 Total	18 318	45 628	42 227	87 855	48	139
합 계 Grand total	전 업 Main occupation	38 902	92 160	78 379	170 536	13 124	28 719
	겸 업 Sub occupation	51 739	103 490	106 275	209 765	45 038	99 380
	피 용 자 Employees	41 104	89 577	75 644	545 525	2 023	3 832
	계 Total	131 744	28 227	260 293	545 525	60 185	131 931

구 및 호 구 표

House holds in 1961

구		Processing				Total			
여 Female	계 Total	호 Houses	인 Population		구 계 Total	호 Houses	인 Population		구 계 Total
			남 Male	여 Female			남 Male	여 Female	
3 795	9 715	183	739	215	954	4 288	15 618	10 785	26 403
7 439	16 690	416	1 314	1 264	2 573	5 020	16 403	12 480	28 888
510	1 360	144	370	460	830	3 840	10 641	7 428	18 609
11 744	27 665	643	2 423	1 939	4 362	13 148	42 667	0 693	73 360
2 265	4 688	125	159	275	434	2 739	7 050	7 072	14 122
15 958	33 297	271	717	681	1 393	12 600	29 325	31 002	60 327
1 972	3 619	36	53	42	93	2 538	6 223	6 557	12 780
20 193	41 604	432	929	993	1 927	17 877	42 598	44 631	87 229
537	1 055	37	80	140	220	751	1 964	2 347	4 311
2 049	3 939	215	444	641	1 085	1 844	4 912	5 005	9 917
—	—	71	164	189	533	1 942	5 237	6 095	11 332
2 586	4 964	323	688	970	1 658	4 537	12 113	12 447	24 560
18 151	35 471	675	744	759	1 503	14 665	33 642	30 918	64 560
72 653	135 515	795	928	819	1 747	42 262	95 870	97 732	193 602
878	1 780	658	753	1 409	2 168	12 510	28 503	25 659	54 162
91 682	172 766	2 129	2 431	2 987	5 418	69 437	158 015	154 309	312 324
—	1	16	24	28	52	4 283	5 275	4 310	9 585
—	—	31	21	10	31	13 553	7 723	21 976	29 699
—	4	158	159	223	382	453	584	223	807
—	5	205	204	261	465	18 289	13 582	26 509	40 091
2 316	4 753	249	264	144	438	10 768	18 881	15 654	34 535
9 341	16 977	546	436	485	921	13 876	27 352	27 187	54 539
409	768	1 253	2 729	2 312	5 041	19 266	36 660	27 366	64 026
12 066	22 498	2 048	3 429	2 941	6 370	43 910	82 893	70 207	153 100
140	237	216	515	521	1 036	4 722	12 133	10 777	22 910
337	633	423	767	637	1 404	5 505	14 007	13 788	27 795
506	676	167	368	285	653	2 735	5 137	5 505	10 642
983	1 546	806	1 650	1 443	3 093	12 962	31 277	30 070	61 347
4	7	905	3 904	3 852	7 756	12 136	32 745	29 658	62 403
100	236	2 562	4 864	5 041	9 905	7 375	16 764	15 560	32 324
—	—	263	635	620	1 255	2 585	5 661	6 626	12 287
104	243	3 703	9 403	9 513	18 916	22 096	55 170	51 844	107 014
27 209	55 927	2 325	6 429	5 934	12 363	54 352	127 308	111 521	238 829
107 877	207 257	5 259	9 491	9 578	19 069	102 035	212 361	223 730	436 091
4 275	8 107	2 742	5 237	5 540	10 777	45 869	98 646	85 459	184 105
139 367	271 291	10 327	21 157	21 052	42 209	232 256	438 315	420 710	859 025

1961년 지방별 Fishing Boats Holding by

선 Boat		지방별 Province 구별 Difference 형태별 Type		경			충			전			남		
				Kyonggi			Chungnam			Chonbuk			Chonnam		
				최수 No.	톤 수 Ton.	마 령 HP	최수 No.	톤수 Ton.	마 령 HP	최수 No.	톤수 Ton.	마 령 HP	최 수 No.	톤 수 Ton.	마 령 HP
Non-Powered Boat 선	무 동 령 Unregistration	기 타 Other	한국형 Korean type	103	206	—	55	506	—	315	764	—	83	226	—
			외국형 Foreign type	414	828	—	454	933	—	187	280	—	13 953	18 351	—
		계 Total	527	1 044	—	509	1 439	—	502	1 044	—	14 036	18 577	—	
		유 감찰 선 Lic. Boat	10톤미만 Under 10	190	1 889	—	685	1 886	—	178	8 1	—	1 029	2 866	—
	10톤이상 10~20		207	3 542	—	91	1 463	—	146	2 070	—	285	4 414	—	
	계 Total	397	5 431	—	776	3 349	—	264	2 871	—	1 314	7 280	—		
	부 동 령 Registration Box	30톤미만 20~30	—	7	188	—	—	—	—	14	292	—	61	1 030	—
			50톤미만 30~50	—	—	—	—	—	—	—	—	—	—	—	—
		50톤이상 50 over	—	—	—	—	—	—	—	—	—	—	—	—	
		계 total	7	188	—	—	—	—	14	292	—	61	1 030	—	
소 계 sub Total	931	6 663	—	1 285	4 788	—	780	4 207	—	15 411	26 887	—			
Powered Boat 선	무 동 령 Unregistration	기 타 Other	한국형 Korean type	44	142	748	8	28	87	13	45	92	5	22	45
			외국형 Foreign type	103	731	3 575	14	64	141	17	107	182	435	2 169	4 377
		계 Total	147	873	4 323	22	92	228	30	214	274	440	2 338	4 824	
		유 감찰 선 Lic. Boat	10톤미만 Under 10	192	2 813	9 320	42	824	1 190	54	856	1 316	125	2 311	2 649
	10톤이상 10~20		339	3 686	13 643	64	916	1 418	84	1 038	1 590	565	4 502	7 071	
	계 Total	531	6 499	22 963	106	1 740	2 608	138	1 894	2 906	690	6 813	9 720		
	부 동 령 Registration Boat	30톤이상 over	23	393	1 215	5	116	222	48	1 212	1 480	41	782	1 196	
			30톤이상 30 over	15	527	835	—	—	—	—	—	—	—	—	—
		50톤이상 50 over	162	8 875	19 672	—	—	—	6	356	658	49	3 364	8 180	
		100톤이상 100 over	—	—	—	—	—	—	—	—	—	—	—	—	
계 Total	230	9 795	21 722	5	116	222	54	1 568	2 138	90	4 146	9 376			
소 계 sub total	539	13 481	35 365	69	1 032	1 640	138	5 274	3 728	655	8 648	16 447			
합 계 Total	1 470	20 144	35 365	1 354	5 820	1 640	918	6 783	3 728	16 066	35 535	16 447			
Non-Powered Boat 선	무 동 령 Unregistration	기 타 Other	한국형 Korean type	—	—	—	—	—	—	—	—	—	—	—	
			외국형 Foreign type	46	—	—	99	109	—	28	—	—	70	134	—
		계 Total	46	—	—	99	109	—	28	—	—	70	134	—	
		유 감찰 선 Lic. Boat	10톤미만 Under 10	50	435	—	31	197	—	1	6	—	—	—	—
	10톤이상 10~20		29	648	—	1	13	—	—	—	—	3	30	—	
	계 Total	79	1 083	—	32	210	—	1	6	—	3	30	—		
	부 동 령 Registration Boat	30톤미만 20~30	—	—	—	—	—	—	—	—	—	—	—	—	
			50톤미만 30~50	—	—	—	—	—	—	—	—	—	—	—	
		50톤이상 50T over	—	—	—	—	—	—	—	—	—	—	—		
		계 Total	—	—	—	—	—	—	—	—	—	—	—		
소 계 Sub total	125	1 083	—	131	319	—	29	6	—	73	164	—			
Powered Boat 선	무 동 령 Unregistration	기 타 Other	한국형 Korean type	—	—	—	—	—	5	15	33	14	62	123	
			외국형 Foreign type	48	452	2 333	11	68	160	3	22	52	102	771	1 181
		계 Total	48	452	2 333	11	68	160	3	22	52	102	771	1 181	
		유 감찰 선 Lic. Boat	10톤미만 Under 10	19	536	2 225	2	39	85	—	—	—	23	445	761
	10톤이상 10~20		67	988	4 558	13	107	245	8	37	85	139	1 278	2 065	
	계 Total	86	1 474	6 783	15	146	330	8	37	85	162	1 723	2 826		
	부 동 령 Registration Boat	30톤이상 30 over	—	—	—	—	—	—	—	—	—	—	—	—	
			30톤이상 30T over	—	—	—	1	33	50	—	—	—	—	—	
		50톤이상 50T over	—	—	—	—	—	—	—	—	—	14	717	1 828	
		100톤이상 100T over	—	—	—	—	—	—	—	—	—	—	—	—	
계 Total	—	—	—	1	33	50	—	—	—	14	717	1 828			
소 계 Sub total	67	988	4 558	14	140	295	8	37	85	153	1 995	3 893			
합 계 Total	192	2 071	4 558	145	459	295	37	43	85	226	2 159	3 893			
총 계 Grand Total	1 662	22 215	39 923	1 499	6 279	1 935	955	6 826	3 813	16 292	37 694	20 340			

어 선 보 유 표

Province in 1961

제 주 Chein			경 남 Kyongnam			경 북 Kyongbuk			강 원 Kangwon			합 계 total		
척수 No.	톤수 Ton.	마 력 HP	척 수 No.	톤 수 Ton.	마 력 HP	척수 No.	톤 수 Ton.	마 력 HP	척 수 No.	톤 수 Ton.	마 력 HP	척 수 No.	톤 수 Ton.	마 력 HP
—	—	—	3 287	5 480	—	829	1 244	—	1 500	3 14 ⁴	—	6 572	11 570	—
741	1 180	—	6 141	8 483	—	2 119	3 356	—	10	39	—	24 019	33 450	—
—	—	—	—	—	—	—	—	—	965	1 106	—	975	1 116	—
741	1 180	—	9 428	13 963	—	2 948	4 600	—	2 475	4 289	—	31 166	46 136	—
—	—	—	2 707	8 214	—	—	—	—	—	—	—	4 729	15 666	—
—	—	—	192	2 930	—	2	48	—	—	—	—	923	14 467	—
—	—	—	2 899	11 154	—	2	48	—	—	—	—	5 652	30 133	—
—	—	—	—	—	—	—	—	—	—	—	—	82	1 510	—
—	—	—	—	—	—	—	—	—	—	—	—	—	—	—
—	—	—	—	—	—	—	—	—	—	—	—	—	—	—
—	—	—	—	—	—	—	—	—	—	—	—	82	1 510	—
741	1 180	—	12 327	25 117	—	2 950	4 648	—	2 475	4 289	—	36 900	77 779	—
—	—	—	147	441	898	—	—	—	—	—	—	217	678	1 870
216	960	2 111	961	2 402	5 703	237	1 976	2 994	647	4 080	9 228	2 630	12 489	28 311
7	91	158	345	5 865	14 835	100	1 703	2 401	288	4 139	9 335	1 153	18 602	41 204
223	1 051	2 269	1 453	8 708	21 436	337	3 679	5 395	935	8 219	18 563	4 000	31 769	71 385
—	—	—	103	1 444	5 356	—	—	—	12	186	454	232	4 133	9 923
—	—	—	71	3 219	8 177	4	106	407	16	524	1 486	106	4 376	10 905
—	—	—	65	3 398	8 264	28	1 048	2 348	9	592	1 166	319	17 633	40 288
—	—	—	—	—	—	—	—	—	—	—	—	—	—	—
—	—	—	239	8 061	2 1797	32	1 154	2 755	37	1 302	3 106	657	26 142	61 116
223	1 051	2 269	1 692	16 769	43 233	369	4 833	8 150	972	9 521	21 669	4 657	57 911	132 501
964	2 231	2 269	14 019	41 886	43 233	3 319	9 481	8 150	3 447	13 810	21 669	41 557	135 690	132 501
—	—	—	—	—	—	—	—	—	—	—	—	—	—	—
—	—	—	15	38	—	—	—	—	—	—	—	258	281	—
—	—	—	—	—	—	—	—	—	—	—	—	—	—	—
—	—	—	15	38	—	—	—	—	—	—	—	258	281	—
—	—	—	12	23	—	—	—	—	—	—	—	94	661	—
—	—	—	—	—	—	—	—	—	—	—	—	33	691	—
—	—	—	12	23	—	—	—	—	—	—	—	127	1 352	—
—	—	—	—	—	—	—	—	—	—	—	—	—	—	—
—	—	—	—	—	—	—	—	—	—	—	—	—	—	—
—	—	—	—	—	—	—	—	—	—	—	—	—	—	—
—	—	—	27	61	—	—	—	—	—	—	—	385	1 633	—
—	—	—	—	—	—	—	—	—	—	—	—	19	77	156
6	52	112	24	102	290	—	—	—	—	—	—	194	1 467	4 128
—	—	—	—	—	—	—	—	—	—	—	—	44	1 020	3 071
6	52	112	24	102	290	—	—	—	—	—	—	257	2 564	7 355
—	—	—	22	605	990	5	227	354	—	—	—	257	832	1 344
—	—	—	20	760	1 800	5	224	500	—	—	—	26	1 017	2 350
—	—	—	26	1 950	4 160	8	556	907	—	—	—	48	3 223	6 895
—	—	—	—	—	—	—	—	—	—	—	—	—	—	—
—	—	—	68	3 315	6 950	18	917	1 761	—	—	—	101	4 932	10 589
6	52	112	92	3 417	7 240	18	917	1 761	—	—	—	358	7 546	17 944
6	52	112	119	3 478	7 240	18	917	1 761	—	—	—	743	9 179	17 944
970	2 283	2 381	14 139	45 364	50 473	3 337	10 398	9 911	3 447	13 810	21 669	42 300	144 869	150 445

1961년 수 산

Fisheries Culture

지 방 별 Province	구 분		합 수 양							
	종 별	양 식 물 류 의 종류	굴 Oyster	고 락 Cockle	백 합 Hard Clam	전 복 Abalone	반 지 락 Seamushell	흙 합 Sea mussell	성 계 Seaurchin	은 행 초 Cami varides
경 기 Kyongki	경 영 자 수	Proprietor	4 473	—	138	—	2 144	—	—	—
	건 수	No. of cases	98	—	14	—	24	—	—	—
	양 식 면 적	Cultural area	1 907 158	—	345 000	—	650 977	—	—	—
	수 회 고	{ 수 량 금액	{ 234) 935 147 886	{ — —	{ (98) 393 17 640	{ — —	{ (201) 671 26 787	{ — —	{ — —	{ — —
충 북 Chungbuk	경 영 자 수	Proprietor	8 666	716	353	—	3 171	246	—	—
	건 수	No. of cases	207	15	5	—	37	4	—	—
	양 식 면 적	Cultural area	4 237 594	170 000	21 600	—	593 564	20 000	—	—
	수 회 고	{ 수 량 금액	{ (2290) 9190 146 130	{ (44) 174 3 480	{ (5) 18 1 440	{ — —	{ (398) 1 327 52 786	{ — 75	{ — —	{ — —
전 북 Chonbuk	경 영 자 수	Proprietor	1 498	—	537	—	600	—	—	—
	건 수	No. of cases	25	—	4	—	17	—	—	—
	양 식 면 적	Cultural area	456 619	—	95 735	—	386 989	—	—	—
	수 회 고	{ 수 량 금액	{ (63) 252074 48 435	{ — —	{ (120) 480 37 600	{ — —	{ (243) 779 80 406	{ — —	{ — —	{ — —
전 남 Chonnam	경 영 자 수	Proprietor	13 015	1 898	390	—	956	295	—	—
	건 수	No. of cases	485	95	11	—	49	12	—	—
	양 식 면 적	Cultural area	9 643 002	169 860	62 000	—	462 000	140 500	—	—
	수 회 고	{ 수 량 금액	{ (3784) 15174 1 123 621	{ (343) 1373 106 365	{ — —	{ — —	{ (440) 1 468 59 034	{ (19) 76 3 455	{ — —	{ — —
제주 Cheju	경 영 자 수	Proprietor	—	—	—	—	—	—	—	—
	건 수	No. of cases	—	—	—	—	—	—	—	—
	양 식 면 적	Cultural area	—	—	—	—	—	—	—	—
	수 회 고	{ 수 량 금액	{ — —	{ — —	{ — —	{ — —	{ — —	{ — —	{ — —	{ — —
경 남 Kyongnam	경 영 자 수	Proprietor	8 071	—	450	1	4 498	2 038	—	—
	건 수	No. of cases	80	—	4	1	9	15	—	—
	양 식 면 적	Cultural area	1 817 360	—	176 705	4 034	417 400	210 375	—	—
	수 회 고	{ 수 량 금액	{ (404) 1 616 72 066	{ — —	{ (10) 39 2 200	{ (7) 12 5 800	{ (62) 208 12 077	{ (67) 222 14 060	{ — —	{ — —
경 북 Kyosabuk	경 영 자 수	Proprietor	—	—	—	—	—	—	1	6
	건 수	No. of cases	—	—	—	—	—	—	4	37
	양 식 면 적	Cultural area	—	—	—	—	—	—	2 000	105 450
	수 회 고	{ 수 량 금액	{ — —	{ — —	{ — —	{ — —	{ — —	{ — —	{ — —	{ (204) 680 72 488
강 원 Kangwon	경 영 자 수	Proprietor	—	—	—	—	—	—	—	—
	건 수	No. of cases	—	—	—	—	—	—	—	—
	양 식 면 적	Cultural area	—	—	—	—	—	—	—	—
	수 회 고	{ 수 량 금액	{ — —	{ — —	{ — —	{ — —	{ — —	{ — —	{ — —	{ — —
합 계 Grand total	경 영 자 수	Proprietor	35 723	2 614	1 868	1	11 369	2 579	1	6
	건 수	No. of cases	865	110	38	1	136	31	4	37
	양 식 면 적	Cultural area	18 061 733	339 860	701 040	4 034	2 510 930	370 875	2 000	105 450
	수 회 고	{ 수 량 금액	{ (6792) 27167 1 538138	{ (387) 1547 109 845	{ (233) 930 58 880	{ (3) 12 5 800	{ (1336) 4453 231 091	{ (90) 300 17 590	{ — —	{ (204) 680 72 488

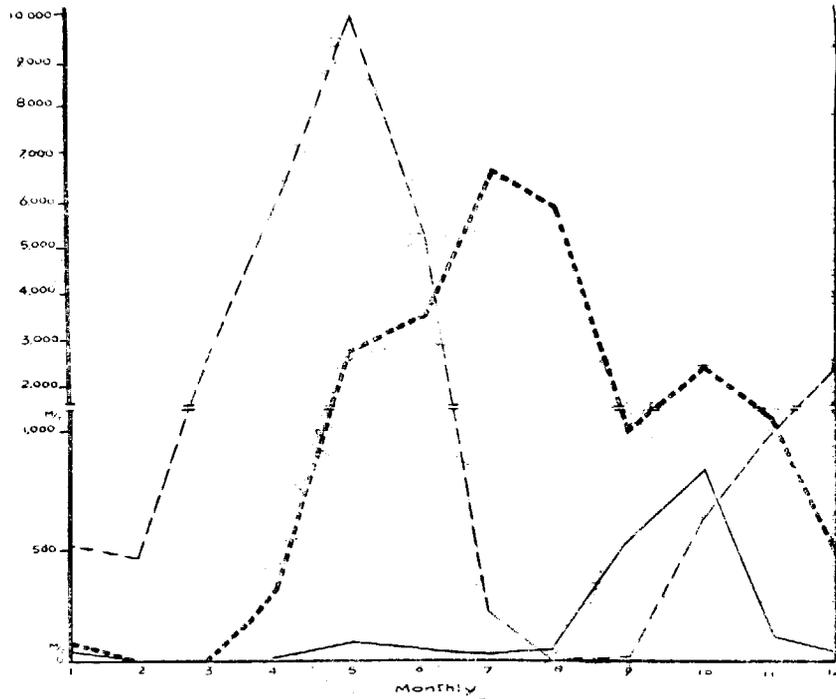
註: 괄호의 ()는 박선증량, 해조류의 ()는 건조증량임.

양 식 고
in 1961

(단위: 인, 평, 건, 톤 1,000원)

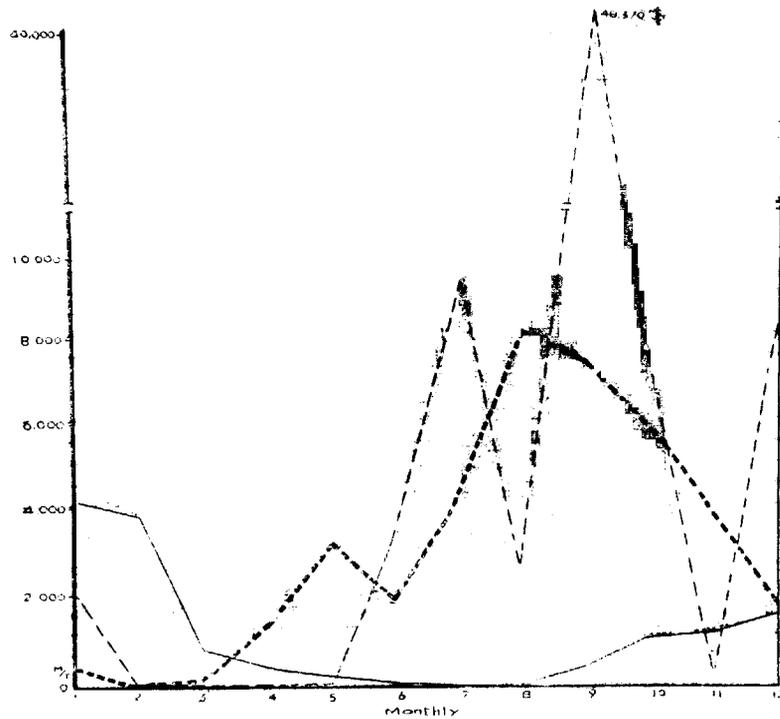
식		담 수 양 식													합 계
미역	김	파래	돌김	우무	기타	송어	잉어	붕어	빙어	금붕어	태피	가물	자라	연어	total
Dulse	Laver	Green laver	Rock tareed	Agar-agar	Others	Grey mullet	Carp	Crucian carp							
50	1 208	—	—	—	—	—	47	—	—	—	—	—	—	—	8 060
4	5	—	—	—	—	—	19	—	—	—	—	—	—	—	164
260 000	22 500	—	—	—	—	—	242 000	—	—	—	—	—	—	—	3 427 635
(43) 144	(4) 18	—	—	—	—	—	128	—	—	—	—	—	—	—	1 703 522 288
13 369	4 375	—	—	—	—	—	11 500	—	—	—	—	—	—	—	221 557
—	1 861	—	—	592	—	—	27	—	—	—	—	—	—	—	15 633
—	42	—	—	16	—	—	27	—	—	—	—	—	—	—	354
—	341 460	—	—	105 000	—	—	—	—	—	—	—	1	—	—	5 509 280
—	(114) 568	—	—	(01) 137	—	—	20 026	—	—	—	—	0	—	—	(2868) 11 316
—	31 871	—	—	2 220	—	—	—	—	—	—	—	36	—	—	238 002
—	581	—	—	—	—	—	10	—	—	—	—	—	—	—	2 226
—	7	—	—	—	—	—	27	—	—	—	—	—	—	—	80
—	11 908	—	—	—	—	—	22 726	—	—	—	—	—	—	—	973 977
—	(8) 43	—	—	—	—	—	3 790	—	—	—	—	—	—	—	(429) 1 558
—	7 878	—	—	—	—	—	1 742	—	—	—	—	—	—	—	176 061
1 493	21 108	—	—	1 433	—	—	—	—	—	—	—	—	—	—	40 588
61	279	—	—	24	—	—	—	—	—	—	—	—	—	—	1 016
1 381000	5 015 122	—	—	271 500	—	—	—	—	—	—	—	—	—	—	17 104 984
591) 1971	(1737) 8685	—	—	(128) 428	—	—	—	—	—	—	—	—	—	—	(7053) 29176
40 716	1 680 242	—	—	16 395	—	—	—	—	—	—	—	—	—	—	3 029 828
—	—	—	—	—	—	—	—	—	—	—	—	—	—	—	366 000
9	—	—	—	24	—	—	1	—	—	—	—	—	—	—	34
57 000	—	—	—	209 000	—	10 000	—	—	—	—	—	—	—	—	17 087
(15) 49	—	—	—	(4) 13	—	—	—	—	—	—	—	—	—	—	(19) 63
1 795	—	—	—	245	—	140	—	—	—	—	—	—	—	—	2 180
—	2 027	—	—	—	2	—	—	—	—	—	—	—	—	—	17 087
—	41	—	—	—	—	—	—	—	—	—	—	—	—	—	150
—	1 080 000	—	—	—	12 800	—	—	—	—	—	—	—	—	—	3 718 674
—	(23) 116	—	—	—	18	—	—	—	—	—	—	—	—	—	(595) 2 230
—	147 750	—	—	—	1 400	—	—	—	—	—	—	—	—	—	255 353
2	147 750	—	3	10	—	—	2	—	—	—	—	—	—	1	25
7	—	—	25	47	—	—	2	—	—	—	—	—	—	1	123
23 540	—	—	36827	358 000	—	—	3000	—	—	—	—	—	—	—	529 017
(84) 281	—	—	(3) 16	(86) 287	—	—	—	—	—	—	—	—	—	—	(379) 1 265
29 749	—	—	2 119	43 994	—	—	230	—	—	—	—	—	—	240	148 820
6	—	—	3	9	—	—	6	—	—	—	—	—	—	—	24
40 050	—	—	283	155 516	—	—	27 695	—	—	—	—	—	—	—	223 544
(12) 41	—	—	—	(8) 25	—	—	—	—	—	—	—	—	—	—	—
—	—	—	—	—	—	—	—	—	—	—	—	—	—	—	(20) 67
3 408	—	—	201	2 125	—	—	—	—	—	—	—	—	—	—	5 734
1 545	26 785	—	3	2 035	2	—	86	—	—	1	—	—	—	1	84 619
87	374	—	28	120	—	—	1	—	—	1	—	—	—	1	1 915
1 761 590	6 470 990	—	—	1 059 816	12800	100000	315 447	—	—	36	—	—	—	200	31 853 111
(746) 2 486	(1886) 9430	(9406)	(3) 17	(237) 791	18	1	131	—	—	—	—	—	—	1	(12067) 47963
89 036	1 872 111	—	2 320	67 228	1 400	140	13 472	—	—	—	—	—	—	240	4 079 784

1961年度 重要魚種別 月別 漁獲高表



	1	2	3	4	5	6	7	8	9	10	11	12	TOTAL
— 1등어	33	1	4	73	75	41	58	510	802	102	28		1,762
--- 2등어	54	4	2	312	2,615	3,391	6,565	5,729	920	2,274	1,163	453	23,552
- - - 3등어	495	441	2,685	5,719	9,836	5,233	224		17	500	974	2,273	28,467

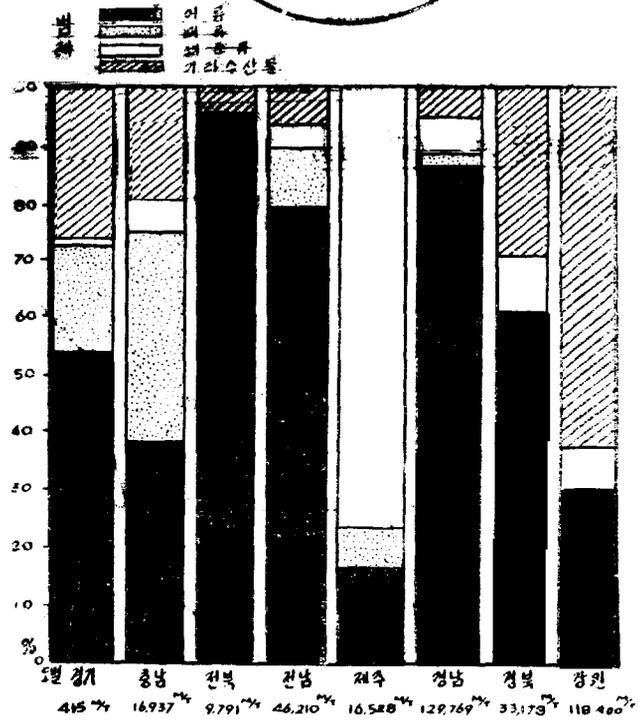
1961年度 重要魚種別 月別 漁獲高表



	1	2	3	4	5	6	7	8	9	10	11	12	TOTAL
— 4등어	281	3,808	703	352	154	70	22	28	453	1,090	1,253	1,522	13,226
--- 5등어	371	1	157	1,400	3,361	1,939	4,021	8,285	7,522	4,028	3,979	2,322	52,050
- - - 6등어	2,033	24	14	37	87	3,535	6,555	2,771	48,170	7,400	319	8,570	82,931

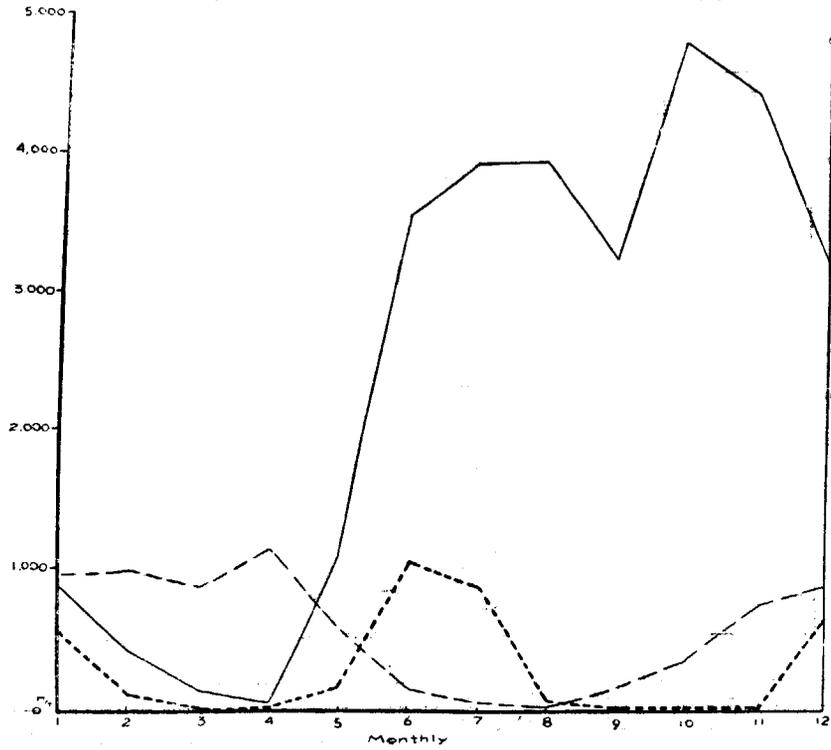
II. 漁 獲 高 編

Fish Catch



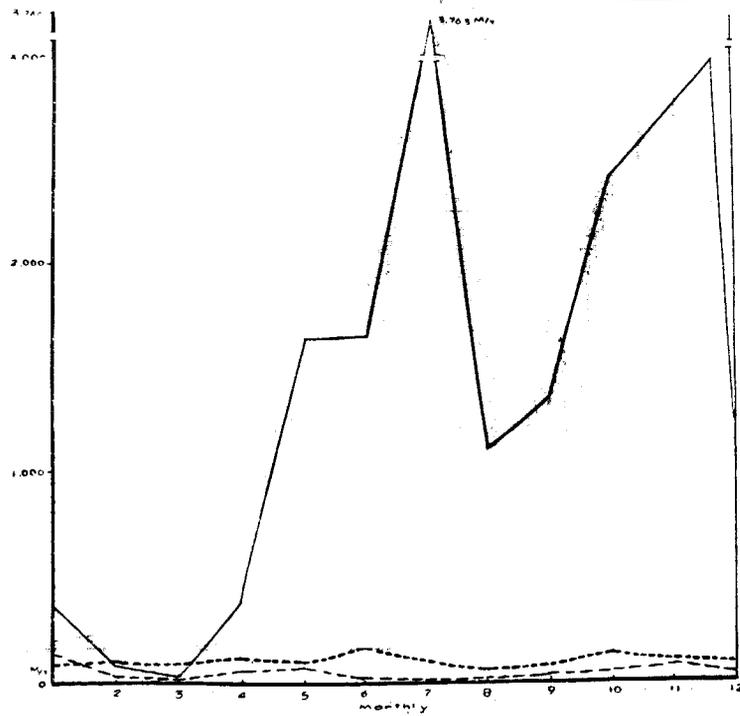
1961년 각도별 어획량 종류별 구성비표

1961年度 重要魚種別月別 漁獲高表



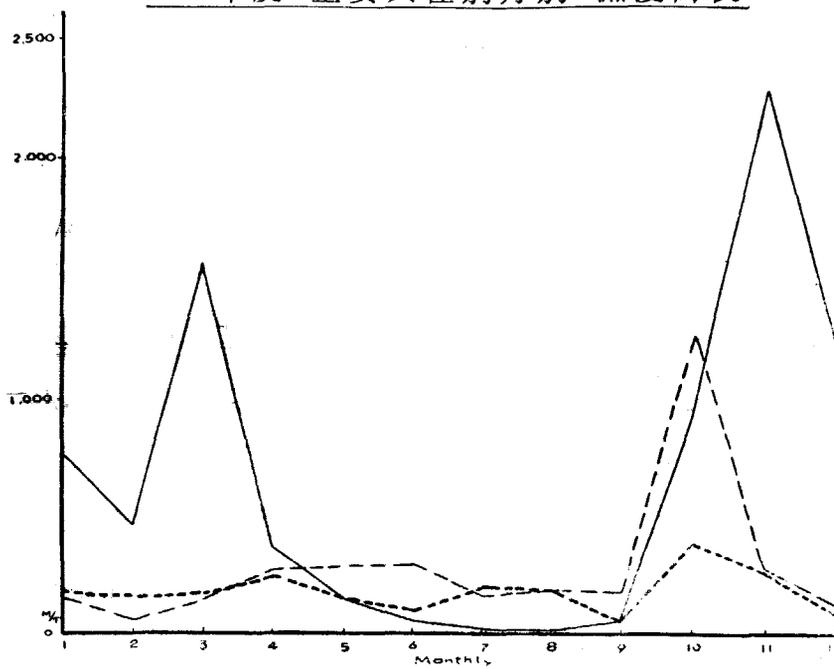
—	갈 2	879	310	170	44	1,099	3,557	3,896	3,843	3,291	4,811	4,618	3,286	TOTAL	29,806
- -	자 리 미	923	964	871	1,147	552	176	34	25	119	315	739	806		6,671
- - -	당 미 리	693	60	-	30	133	1,059	886	34	-	1	-	650		3,525

1961年度 새우(shrimp)種類別月別 漁獲高表



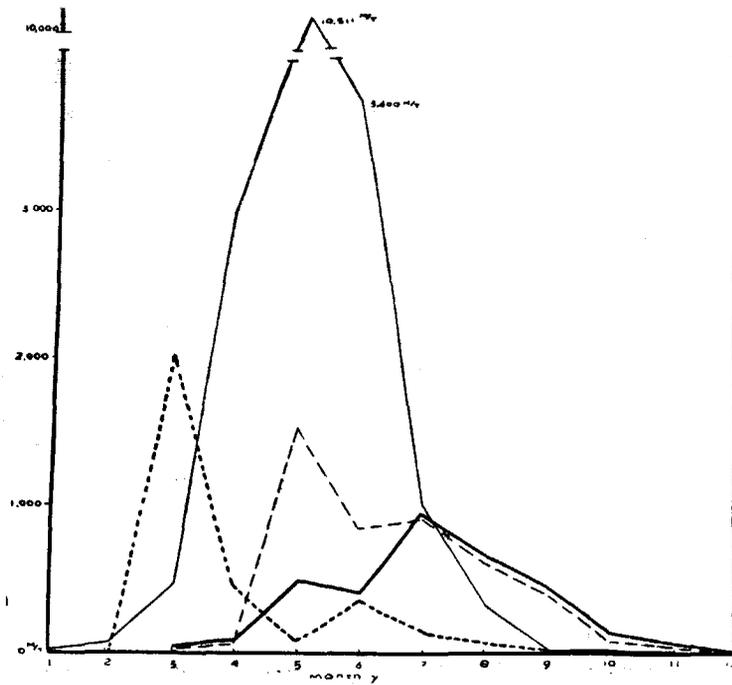
—	Small 새우	344	76	26	378	1,631	1,662	3,763	1,119	1,393	2,408	3,005	1,873
- -	Large 새우	114	28	11	38	45	7	7	4	12	80	55	87
- - -	Medium 새우	87	89	89	113	71	161	98	39	27	111	90	63

1961年度 重要貝種別月別 漁獲高表



—	총	764	432	1,595	350	138	30	2	-	47	991	2,270	1,197	TOTAL	7,735
—	바지락	34	54	132	246	263	202	162	179	170	1,226	272	110	① 0.4%	5,233
---	굴	171	168	167	252	120	99	185	177	40	370	270	33	② 0.4%	2,133

1961年度 重要海藻類別月別 漁獲高表



—	미	3	89	437	2,998	10,511	3,620	1,043	269	2	1	-	TOTAL	9,044
—	고령미	-	-	-	20	500	700	747	553	332	15	12	① 0.4%	3,003
---	미	-	-	2,012	883	64	309	103	43	2	-	-	② 0.2%	3,237
---	고령미+미	-	-	3	30	450	408	805	554	840	57	12	③ 0.4%	2,111

1961년 종 류

Fish Catches by

지방별 Province	종류별 Species	본 월 분 Monthly Catch									
		어 류 Fish		패 류 Shell fish		해 조 류 Sea weeds		기 타 동 식 물 Miscellaneous		합 계 Total	
		수 량 Quantity	금 액 Value	수 량 Quantity	금 액 Value	수 량 Quantity	금 액 Value	수 량 Quantity	금 액 Value	수 량 Quantity	금 액 Value
1961년 1월분 종류별어획고											
경 중 남	Kyonggi Chungnam	249 89	32 893 16 870	752 1 572	9 497 34 510	— 14	— 980	40 —	1 800 —	1 042 1 675	44 190 52 360
전 북 남	Chonbuk Chonnam	452 2 553	84 792 455 317	— 1 079	— 36 107	— —	— —	— 145	— 17 115	452 3 776	84 792 508 539
제 주 남	Cheju Kyongnam	89 4 812	19 280 622 480	13 109	5 882 10 824	— 389	— 8 618	— 807	— 72 720	102 6 117	25 162 714 642
경 북 원	Kyongbuk Kangwon	1 298 5 463	124 570 689 526	3 —	793 —	3 1	244 201	359 1 794	36 561 167 306	1 663 7 259	162 168 866 033
합 누 계	Total Aggregate	15 006	2 054 728	3 529	97 613	407	10 043	3 145	295 503	22 086	2 457 886
1961년 2월분 종류별어획고											
경 중 남	Kyonggi Chungnam	478 121	75 590 25 750	800 1 046	15 466 20 881	1 200	12 8 874	1 —	236 —	1 279 1 366	91 304 55 505
전 북 남	Chonbuk Chonnam	477 1 409	81 492 221 422	— 307	— 50 684	— —	— —	— 27	55 2 984	477 1 743	81 547 275 093
제 주 남	Cheju Kyongnam	53 4 425	12 181 596 898	23 83	6 284 10 233	3 356 702	17 884 25 534	5 269	924 38 984	3 437 5 479	37 273 671 648
경 북 원	Kyongbuk Kangwon	736 4 264	93 678 553 235	2 —	695 —	5 —	1 234 —	281 37	32 149 12 223	1 024 4 301	127 758 565 459
합 누 계	Total Aggregate	11 962	1 660 246	2 262	104 243	4 265	53 538	619	87 555	19 107	1 905 582
1961년 3월분 종류별어획고											
경 중 남	Kyonggi Chungnam	1 606 211	198 625 48 026	1 504 5 044	10 182 53 334	— 116	— 5 403	96 53	5 486 9 464	3 206 5 425	214 293 116 227
전 북 남	Chonbuk Chonnam	385 1 796	75 939 275 275	— 417	25 28 241	— 78	— 20 827	2 172	347 48 291	387 2 464	76 311 372 633
제 주 남	Cheju Kyongnam	122 4 085	22 499 533 518	32 124	12 545 11 943	2 711 517	16 886 58 861	8 283	2 022 37 874	2 873 5 010	53 952 641 195
경 북 원	Kyongbuk Kangwon	2 153 2 352	222 198 283 257	— —	68 —	23 51	2 180 3 960	396 158	39 579 21 481	2 572 2 589	264 025 308 699
합 누 계	Total Aggregate	12 712	1 659 337	7 121	116 338	3 496	108 117	1 196	164 544	24 526	2 048 335
1961년 4월분 종류별어획고											
경 중 남	Kyonggi Chungnam	521 530	80 293 108 799	1 393 484	29 658 6 705	22 43	520 3 721	103 116	8 731 14 579	2 039 1 172	119 203 113 804
전 북 남	Chonbuk Chonnam	1 087 3 218	111 960 383 183	1 415	310 33 968	— 117	— 21 948	78 219	10 406 19 502	1 165 3 968	122 676 459 601
제 주 남	Cheju Kyongnam	104 7 132	15 358 950 322	29 311	8 210 9 211	1 924 650	84 501 75 095	5 545	1 288 37 641	2 061 8 638	109 357 1 072 268
경 북 원	Kyongbuk Kangwon	3 626 3 175	341 410 339 710	— —	42 —	254 559	28 625 34 101	232 114	19 564 12 615	4 113 3 848	389 642 386 427
합 누 계	Total Aggregate	19 392	2 331 035	2 633	88 104	3 569	248 511	1 411	124 326	27 005	2 791 976

별 어 획 고

Species in 1961

Unit: 1/1000HW
(단위: 톤, 千톤)

누 계 Aggregate										
어 류 Fish		패 류 Shell fish		해 조 류 Sea weeds		기 타 동 식 물 Miscellaneus		합 계 Total		
수 Quantity	금 Value	수 Quantity	금 Value	수 Quantity	금 Value	수 Quantity	금 Value	수 Quantity	금 Value	액 Value
Fish Catches by Species in January 1961										
—	—	—	—	—	—	—	—	—	—	—
—	—	—	—	—	—	—	—	—	—	—
—	—	—	—	—	—	—	—	—	—	—
—	—	—	—	—	—	—	—	—	—	—
—	—	—	—	—	—	—	—	—	—	—
Fish Catches by Species in February 1961										
727	108 483	1 552	24 962	1	12	41	2 036	2 321	135 494	
210	42 620	2 618	55 391	214	9 854	—	—	3 042	107 865	
928	166 285	—	—	—	—	—	55	929	166 339	
3 962	676 739	1 386	86 791	—	—	171	20 099	5 519	783 629	
142	31 461	36	12 166	3 356	17 884	5	924	3 539	62 435	
9 237	1 219 378	192	21 057	1 091	34 152	1 076	111 704	11 597	1 386 290	
2 035	218 249	5	1 488	8	1 478	639	68 711	2 678	289 925	
9 727	1 251 762	—	—	1	201	1 832	179 530	11 560	1 431 491	
—	—	—	—	—	—	—	—	—	—	—
26 968	3 714 974	5 789	201 856	4 672	63 581	3 764	383 058	41 194	4 363 468	
Fish Catches by Species in March 1961										
2 333	307 108	3 056	35 144	—	12	137	7 522	5 527	349 786	
421	90 646	7 662	108 725	330	15 257	53	9 464	8 466	224 092	
1 313	242 223	—	25	—	—	3	402	1 317	242 650	
5 759	952 013	1 803	115 032	78	20 827	343	68 391	7 983	1 156 262	
264	53 959	68	24 712	6 067	34 770	13	2 946	6 412	116 387	
13 322	1 752 895	316	33 000	1 609	93 013	1 360	149 577	16 606	2 028 485	
4 188	440 447	6	1 556	31	3 658	1 035	108 290	5 260	553 950	
12 080	1 535 018	—	—	52	4 161	2 017	201 011	14 149	1 740 190	
—	—	—	—	—	—	—	—	—	—	—
39 680	5 374 311	12 911	318 194	8 168	171 697	4 961	547 601	65 719	6 411 803	
Fish Catches by Species in April 1961										
2 854	387 401	4 449	64 802	23	532	240	16 253	7 565	468 989	
951	199 444	8 146	115 430	372	18 978	169	24 043	9 638	357 896	
2 400	354 183	1	335	—	—	80	10 808	2 481	365 326	
8 977	1 355 196	2 218	148 100	194	42 774	562	87 893	11 952	1 614 863	
367	69 318	97	32 921	7 991	119 271	18	4 234	8 474	225 744	
20 454	2 703 262	627	42 211	2 259	168 108	1 905	187 218	25 245	3 100 753	
7 813	781 857	6	1 598	286	32 283	1 268	127 854	9 373	943 592	
15 255	1 874 729	—	—	611	38 262	2 131	231 626	17 997	2 126 617	
—	—	—	—	—	—	—	—	—	—	—
5 9 072	7 705 346	15 544	406 297	11 737	460 208	6 372	671 928	92 724	9 203.779	

별 어 획 고

Species in 1961

Unit: 1/100 噸
(단위: 톤, 千환)

누 계 Aggregate									
어 Fish 류		패 Shell fish 류		해 조 Sea weeds 류		기 타 등 식 물 Miscellaneous		합 Total 계	
수 Quantity	금 Value	수 Quantity	금 Value	수 Quantity	금 Value	수 Quantity	금 Value	수 Quantity	금 Value
Fish Catches by Species in May 1961									
12 614	2 010 281	5 116	92 231	45	952	1 279	41 312	19 054	2 144 776
2 981	597 274	8 525	126 611	453	23 226	613	75 977	12 567	823 087
4 058	613 234	2	420	—	—	194	24 787	4 253	638 441
12 523	1 792 142	2 809	171 630	575	156 478	1 155	114 844	17 062	2 235 044
623	91 220	127	39 464	10 823	240 421	21	5 778	11 593	376 883
29 686	3 485 407	839	51 668	4 243	295 926	2 358	207 172	37 126	4 040 173
11 315	1 019 822	7	1 972	1 793	107 651	1 351	135 563	14 466	1 265 008
22 054	2 242 259	—	—	6 941	423 185	2 139	214 892	31 134	2 880 356
—	—	—	—	—	—	—	—	—	—
95 854	11 851 640	17 419	483 996	24 872	1 247 788	9 110	820 325	147 255	14 403 749
Fish Catches by Species in June 1961									
15 360	2 255 973	5 467	110 373	44	952	1 577	67 990	22 449	2 435 289
4 319	753 470	8 759	136 256	491	26 976	1 259	117 100	14 827	1 033 801
5 237	779 842	2	440	—	—	274	33 341	5 563	813 623
14 960	2 071 834	3 025	187 769	1 095	190 022	2 170	166 335	21 245	2 615 962
749	103 801	155	43 983	11 782	299 251	21	5 778	12 709	452 813
39 197	4 315 874	1 133	66 029	5 071	374 819	3 226	263 649	48 627	5 020 371
12 337	1 097 746	11	2 699	2 849	186 416	1 853	163 412	17 049	1 450 173
26 986	2 502 060	—	—	9 089	562 042	5 132	290 506	41 208	3 254 608
—	—	—	—	—	—	—	—	—	—
119 141	13 880 602	18 551	547 548	30 421	1 640 477	15 511	1 108 113	183 624	17 176 741
Fish Catches by Species in July 1961									
17 608	2 436 455	5 804	128 665	45	952	3 787	197 092	27 243	2 763 164
4 969	806 525	8 970	144 223	627	39 601	2 765	226 860	17 332	1 217 208
6 060	887 166	2	440	—	—	286	34 419	6 348	922 025
19 357	2 427 073	3 293	208 316	1 388	222 020	2 322	183 534	26 361	3 040 944
999	119 568	314	59 779	12 662	327 567	23	6 347	13 998	513 217
52 275	5 404 711	1 430	80 772	6 514	481 221	3 812	324 991	64 031	6 291 695
12 419	1 104 978	13	3 881	3 561	225 843	3 067	203 750	19 060	1 538 451
27 224	2 513 536	—	—	9 099	562 072	13 512	494 351	49 826	3 569 959
—	—	—	—	—	—	—	—	—	—
140 911	15 700 012	19 827	126 077	33 887	1 859 276	29 573	1 671 344	224 199	19 856 709
Fish Catches by Species in August 1961									
18 636	2 554 153	6 223	149 953	151	10 571	4 421	244 094	29 431	2 958 771
5 489	909 193	9 284	158 966	656	41 579	3 134	262 480	18 564	1 372 218
6 816	988 735	2	440	—	—	293	34 818	7 111	1 023 993
22 287	2 661 756	3 693	234 198	1 586	244 567	2 507	242 767	30 074	3 383 287
1 267	139 534	626	89 084	12 802	336 678	34	7 457	14 730	572 753
68 848	6 621 757	1 619	96 371	7 547	559 226	4 221	375 248	82 235	7 652 602
12 514	1 112 361	15	4 408	3 774	237 945	3 296	219 868	19 600	1 574 582
27 380	2 527 593	—	—	9 090	562 072	16 111	615 802	52 581	3 705 467
—	—	—	—	—	—	—	—	—	—
163 237	17 515 082	21 461	733 421	36 610	1 992 638	34 018	2 002 532	254 326	22 243 672

1961년 중 류

Fish Catches by

종류별 Species	본 월										
	어 류		패 류		해 조 류		기 타 동 식 물		합 계		
	수 량	금 액	수 량	금 액	수 량	금 액	수 량	금 액	수 량	금 액	
지방별 Province	Fish		Shell fish		Sea weeds		Miscellaneous		Total		
	Quantity	Value	Quantity	Value	Quantity	Value	Quantity	Value	Quantity	Value	
1961년 9월분 종류별 어획고											
경기	Kyonggi	1 020	111 212	532	28 778	—	—	984	26 862	2 536	166 852
충남	Chungnam	373	75 866	133	5 340	20	1 224	355	26 230	881	108 660
전북	Chonbuk	761	114 541	—	—	—	—	3	22	762	114 563
전남	Chonnam	3 242	280 392	306	9 302	14	2 018	89	10 340	3 652	302 052
제주	Cheju	831	51 995	199	7 760	24	1 884	4	250	1 057	61 889
경남	Kyongnam	9 855	895 990	201	18 610	582	50 751	402	67 732	11 040	1 033 083
경북	Kyongbuk	450	29 926	—	—	150	3 206	3 206	150 708	3 806	184 599
강원	Kangwon	573	70 737	—	—	—	—	45 263	1 930 885	45 837	2 001 622
합계	Total	17 106	1 630 659	1 371	69 790	790	59 843	50 303	2 213 029	69 571	3 973 320
누계	Aggregate	—	—	—	—	—	—	—	—	—	—
1961년 10월분 종류별 어획고											
경기	Kyonggi	893	107 266	3 497	37 418	—	—	2 081	61 427	6 471	206 112
충남	Chungnam	327	65 390	1 140	42 303	—	—	235	16 452	1 705	124 145
전북	Chonbuk	771	130 443	—	18	—	—	13	1 332	784	131 794
전남	Chonnam	5 321	742 966	1 638	80 678	14	2 018	345	36 635	7 319	862 297
제주	Cheju	110	10 064	29	1 173	1	130	—	40	141	11 407
경남	Kyongnam	14 961	1 689 734	227	25 999	48	6 523	610	81 568	15 846	1 863 823
경북	Kyongbuk	1 212	97 183	—	—	4	458	2 555	148 822	3 771	246 462
강원	Kangwon	1 055	255 568	—	—	—	—	4 740	270 492	6 246	526 060
합계	Total	25 100	3 098 614	6 531	187 590	68	9 128	10 580	616 767	42 279	3 912 100
누계	Aggregate	—	—	—	—	—	—	—	—	—	—
1961년 11월분 종류별 어획고											
경기	Kyonggi	912	129 773	6 843	75 745	—	—	2 828	168 178	10 582	373 696
충남	Chungnam	179	33 402	2 413	51 910	20	985	72	5 012	2 683	91 309
전북	Chonbuk	526	89 146	—	—	—	—	17	1 878	544	91 023
전남	Chonnam	2 734	465 929	635	49 179	3	625	138	29 760	3 510	545 494
제주	Cheju	169	38 445	11	450	9	1 200	—	—	119	40 095
경남	Kyongnam	11 058	1 744 417	172	16 739	95	3 800	127	23 427	11 452	1 787 383
경북	Kyongbuk	2 237	273 898	—	—	13	1 385	209	31 490	2 459	306 773
강원	Kangwon	2 229	451 834	—	—	—	—	297	23 013	2 527	474 847
합계	Total	20 044	3 226 844	10 074	194 023	138	7 995	3 688	282 758	33 945	3 711 620
누계	Aggregate	—	—	—	—	—	—	—	—	—	—
1961년 12월분 종류별 어획고											
경기	Kyonggi	1 026	168 116	3 150	25 313	—	—	1 123	88 562	5 298	281 990
충남	Chungnam	63	11 799	1 439	29 520	194	9 820	—	—	1 696	51 139
전북	Chonbuk	581	79 388	—	—	—	—	10 105	1 058	590	80 446
전남	Chonnam	2 896	464 773	310	13 854	—	69	134	29 879	3 340	508 575
제주	Cheju	371	143 331	40	12 282	—	—	—	—	411	155 613
경남	Kyongnam	8 215	1 256 072	362	31 683	130	21 500	653	90 154	9 360	1 399 409
경북	Kyongbuk	2 905	230 412	—	—	4	836	633	43 387	3 542	274 635
강원	Kangwon	3 378	516 395	—	—	—	—	7 829	678 070	11 208	1 194 465
합계	Total	19 433	2 870 285	5 301	112 652	329	32 225	10 382	931 110	35 446	3 946 272
누계	Aggregate	—	—	—	—	—	—	—	—	—	—

※ 貝類總漁獲高 44 739 998Kg 中 굴 어획고 30 939 454Kg이 包含됨. 굴은 殼付量으로 되어있으나 이를 胴身重量으로

별 어 회 고

Species in 1961

Unit: 1/1000 斤

(단위: 톤, 千환)

누 계 Aggregate											
어 류 Fish		패 류 Shell fish		해 조 류 Sea weeds		기 타 동 식 물 Miscellaneous		합 계 Total			
수	액	수	액	수	액	수	액	수	액	수	액
Quantity	Value	Quantity	Value	Quantity	Value	Quantity	Value	Quantity	Value	Quantity	Value
Fish Catches by Species September in 1961											
19 655	2 665 364	6 755	178 732	151	10 571	5 405	270 956	31 967	3 125 623		
5 862	985 059	9 416	164 306	679	42 803	3 489	288 710	19 445	1 480 878		
7 577	1 103 277	2	440	—	—	294	34 839	7 878	1 138 556		
25 530	2 942 148	4 000	243 501	1 600	246 585	2 596	253 105	33 726	3 685 338		
2 099	191 529	824	96 844	12 826	338 562	38	7 707	15 788	634 642		
78 703	7 517 747	1 820	114 981	8 129	609 977	4 623	442 981	93 275	8 685 685		
12 965	1 142 286	15	4 408	3 924	241 910	6 502	370 576	23 406	1 759 181		
27 923	2 598 329	—	—	9 090	562 072	61 374	2 546 687	93 418	5 707 089		
180 343	19 145 741	22 833	803 211	36 400	2 052 480	84 321	4 215 561	323 897	26 216 992		
Fish Catches by Species in October 1961											
20 548	2 772 631	10 252	216 150	151	10 571	7 487	332 383	38 438	3 331 735		
6 188	1 050 449	10 556	206 609	679	42 803	3 724	305 162	21 146	1 605 023		
8 348	1 233 720	2	458	—	—	307	36 172	3 657	1 270 350		
30 851	3 685 114	5 638	324 179	1 615	248 602	2 941	289 739	41 045	4 547 635		
2 209	201 593	854	98 017	12 828	338 692	38	7 747	15 928	646 049		
93 663	9 207 481	2 047	140 980	8 178	616 500	5 233	524 548	109 121	10 489 509		
14 177	1 239 470	15	4 408	3 928	242 368	9 057	519 398	27 177	2 005 644		
29 459	2 853 898	—	—	9 090	562 072	66 115	2 817 179	104 665	6 233 148		
205 444	22 244 355	29 363	990 801	36 468	2 061 608	94 902	4 832 328	356 177	30 129 092		
Fish Catches by Species in November 1961											
21 460	2 902 404	17 094	291 895	151	10 571	10 314	500 561	49 020	3 705 431		
6 367	1 083 851	12 969	258 519	698	43 788	3 795	310 174	23 829	1 696 332		
8 875	1 322 866	2	458	—	—	324	38 049	9 201	1 361 373		
33 585	4 151 044	6 273	373 358	1 617	249 227	3 079	319 410	44 554	5 093 129		
2 377	240 037	865	98 467	12 837	339 892	38	7 747	16 117	686 143		
104 721	10 951 898	2 220	157 719	8 272	620 300	5 360	547 975	120 573	12 277 892		
16 413	1 513 367	14	4 408	3 940	243 752	9 266	550 888	29 635	2 312 416		
31 689	3 305 732	—	—	9 090	562 072	66 413	2 840 192	107 192	6 707 995		
225 488	25 471 199	39 437	1 184 824	36 607	2 069 603	98 590	5 115 085	400 121	33 840 712		
Fish Catches by Species in December 1961											
22 486	3 070 519	(7 474) 20 244	371 208	151	10 571	11 437	589 123	(41 548) 54 318	3 397 421		
6 430	1 095 650	(5 820) 14 407	288 039	893	53 608	3 795	310 174	(16 937) 25 525	1 747 471		
9 455	1 402 254	(2) 2	458	—	—	334	39 107	(9 791) 9 791	1 441 820		
36 481	4 615 816	(4 878) 6 583	387 212	1 618	249 297	3 213	349 378	(46 210) 47 894	5 601 703		
2 748	383 368	(—) 905	110 749	12 387	339 892	38	7 747	(—) 16 528	841 757		
112 936	12 207 970	(2 418) 2 582	189 402	8 402	641 800	6 013	638 129	(129 769) 129 933	13 677 301		
19 319	1 743 780	(—) 15	4 408	3 945	244 589	9 899	594 275	(—) 33 178	2 587 052		
35 067	3 822 126	—	—	9 090	562 072	73 242	3 518 262	(—) 118 400	7 902 460		
—	—	※(21 534)	—	—	—	—	—	—	※(412 363)	—	—
244 921	28 341 484	44 739	1 297 476	36 936	2 101 828	108 972	6 046 196	435 567	37 785 984		

表示하면 7 734 863Kg인(25%) 故로 畧을 剥身한 貝類總額漁獲高는 21 533 879Kg인

어 종 별 어 회 고

and Species in January 1961

Unit : % 1000₩
(단위 : % 1000환)

제 주		경 남		경 북		강 원		합		계	
Cheju		Kyongnam		Kyongbuk		Kangwon		total		Aggregate	
수 량	금 액	수 량	금 액	수 량	금 액	수 량	금 액	수 량	금 액	수 량	금 액
Quantity	Value	Quantity	Value	Quantity	Value	Quantity	Value	Quantity	Value	Quantity	Value
—	—	—	50	—	—	—	—	—	50	—	—
—	40	288	41 562	27	2 443	5	437	381	51 547	—	—
—	—	3	1 150	—	—	—	—	8	1 591	—	—
—	—	502	63 390	147	9 791	61	7 876	923	118 695	—	—
1	186	11	2 662	—	—	—	—	22	4 207	—	—
—	—	2	225	—	—	—	—	5	680	—	—
—	—	—	—	33	2 603	—	—	33	2 603	—	—
—	—	131	14 981	270	45 585	94	17 145	495	77 712	—	—
—	—	—	—	—	—	—	—	—	—	—	—
13	2 050	—	—	—	—	—	—	16	3 185	—	—
—	—	189	30 946	32	5 760	86	8 270	432	64 448	—	—
—	—	—	—	—	—	—	—	1	789	—	—
1	148	20	4 324	8	1 814	—	—	33	8 448	—	—
—	—	—	—	—	—	—	—	—	—	—	—
—	—	11	854	—	—	—	—	11	854	—	—
—	—	270	60 659	28	6 116	33	4 883	338	72 979	—	—
8	2 450	70	16 025	—	—	—	—	93	28 128	—	—
—	—	7	460	—	—	—	—	11	670	—	—
—	—	11	2 012	—	—	—	—	56	10 374	—	—
—	—	—	—	—	—	—	—	—	—	—	—
—	—	146	22 594	251	31 551	3 885	592 573	4 281	646 718	—	—
—	—	2	500	127	1 013	242	9 817	370	11 330	—	—
—	—	—	—	—	—	—	—	—	—	—	—
—	—	72	19 255	—	—	—	—	146	38 706	—	—
—	—	—	—	—	—	—	—	—	—	—	—
—	—	79	12 205	7	2 080	—	—	86	14 285	—	—
—	—	1	—	—	—	—	—	—	—	—	—
—	—	4	462	—	—	—	—	13	1 386	—	—
—	—	8	1 515	—	—	—	—	8	1 515	—	—
—	—	—	—	—	—	—	—	22	3 792	—	—
1	64	519	40 175	—	—	—	—	606	48 676	—	—
—	35	45	7 841	1	283	5	1 446	52	9 630	—	—
—	—	—	—	—	—	—	—	—	—	—	—
—	—	56	9 148	—	—	—	—	74	15 437	—	—
42	10 258	63	9 560	—	—	—	—	213	55 477	—	—
3	388	363	52 183	13	855	17	1 078	523	71 691	—	—
—	—	22	4 459	—	—	—	—	54	7 567	—	—
—	—	—	—	—	—	—	—	1	627	—	—
—	—	—	—	—	—	—	—	—	—	—	—
—	—	29	6 709	—	—	—	—	51	10 930	—	—
—	—	—	—	—	—	693	38 058	693	38 058	—	—
—	—	25	3 798	—	—	—	—	224	18 745	—	—
8	1 820	—	—	—	—	—	—	23	3 791	—	—
—	—	—	—	—	—	—	—	1	138	—	—
—	—	—	—	—	—	—	—	—	—	—	—
—	—	1	261	—	—	2	241	3	290	—	—
—	—	—	—	—	—	—	—	1	261	—	—
6	1 200	236	64 214	—	—	—	—	1 011	218 598	—	—
—	—	—	46	—	—	—	—	—	46	—	—
—	—	—	—	—	—	—	—	—	—	—	—
—	—	—	—	1	1 215	1	726	2	1 941	—	—
—	—	356	24 995	202	4 996	—	—	879	124 221	—	—
—	—	1	9	—	—	—	—	1	9	—	—
—	—	—	—	—	—	2	71	2	71	—	—
—	—	—	—	—	—	—	—	—	—	—	—
—	—	—	—	—	—	—	—	—	—	—	—
—	—	—	—	9	414	152	5 808	162	6 222	—	—
—	—	—	—	—	—	—	—	—	—	—	—
—	—	—	—	—	—	—	—	—	—	—	—
—	—	—	—	—	—	—	—	—	—	—	—
—	—	3	358	—	—	—	—	303	60 462	—	—
—	—	—	—	—	—	—	—	14	2 753	—	—
—	—	—	—	3	439	—	—	3	439	—	—
—	—	—	—	—	—	—	—	1	97	—	—

1961년 1월분 지방별

Fish Catches by Province

유번 Kind	번호 No	어종 Species	지방별 Province		경 기 Kyonggi		충 남 Chungnam		진 북 Chonbuk		전 남 Chonnam	
			수 Quantity	액 Value	수 Quantity	액 Value	수 Quantity	액 Value	수 Quantity	액 Value		
어 류	70	고진노리	—	—	—	—	—	—	—	—	—	—
	71	진돌배기	—	—	—	—	—	—	—	—	—	—
	72	적방바리	—	—	—	—	—	7	687	—	—	—
	73	적방바리	—	—	—	—	—	—	—	—	—	—
	74	적방바리	—	—	—	—	—	—	—	—	—	—
	75	적방바리	—	—	—	—	—	—	—	—	—	—
	76	적방바리	1	118	—	—	—	—	—	—	—	—
	77	적방바리	—	—	—	—	—	—	—	—	—	—
78	적방바리	144	8 698	17	2 550	13	924	—	—	545	64 638	
	계	249	32 893	89	16 870	452	84 792	2 553	455 317			
조 개	1	가막조개	47	3 991	—	—	—	—	—	—	—	—
	2	고막조개	—	—	10	400	—	—	—	—	—	—
	3	대합조개	701	5 244	1 460	29 200	—	—	—	—	878	14 011
	4	대합조개	—	—	—	—	—	—	—	—	—	—
	5	반합조개	—	—	3	150	—	—	—	—	—	—
	6	반합조개	1	200	85	4 250	—	—	—	—	45	3 566
	7	반합조개	—	—	3	210	—	—	—	—	—	—
	8	반합조개	—	—	—	—	—	—	—	—	—	—
	9	반합조개	—	—	—	—	—	—	—	—	—	—
	10	반합조개	—	—	—	—	—	—	—	—	—	—
	11	반합조개	—	—	—	—	—	—	—	—	—	—
	12	반합조개	—	—	—	—	—	—	—	—	—	—
	13	반합조개	1	54	—	—	—	—	—	—	119	8 622
	14	반합조개	—	—	—	—	—	—	—	—	—	—
	15	반합조개	—	—	—	—	—	—	—	—	—	—
	16	반합조개	—	—	—	—	—	—	—	—	—	—
	17	반합조개	—	—	—	—	—	—	—	—	—	—
	18	반합조개	2	7	11	300	—	—	—	—	—	—
	19	계	752	9 497	1 572	34 510	—	—	—	—	1 079	36 107
해 藻	1	세모가사리	—	—	—	—	—	—	—	—	—	—
	2	다시마	—	—	—	—	—	—	—	—	—	—
	3	돌말	—	—	—	—	—	—	—	—	—	—
	4	미말	—	—	—	—	—	—	—	—	—	—
	5	비말	—	—	—	—	—	—	—	—	—	—
	6	진도박(앵조)	—	—	—	—	—	—	—	—	—	—
	7	진도박(앵조)	—	—	—	—	—	—	—	—	—	—
	8	진도박(앵조)	—	—	—	—	—	—	—	—	—	—
	9	진도박(앵조)	—	—	—	—	—	—	—	—	—	—
	10	진도박(앵조)	—	—	—	—	—	—	—	—	—	—
	11	진도박(앵조)	—	—	—	—	—	—	—	—	—	—
	12	진도박(앵조)	—	—	—	—	—	—	—	—	—	—
	13	진도박(앵조)	—	—	—	—	—	—	—	—	—	—
	14	진도박(앵조)	—	—	—	—	—	—	—	—	—	—
	15	진도박(앵조)	—	—	—	—	—	—	—	—	—	—
	16	진도박(앵조)	—	—	—	—	—	—	—	—	—	—
	17	진도박(앵조)	—	—	—	—	—	—	—	—	—	—
	18	계	—	—	14	980	—	—	—	—	—	—
기 타 수 산 물 생 물	1	고문새우	—	—	—	—	—	—	—	—	17	930
	2	고문새우	—	—	—	—	—	—	—	—	—	—
	3	고문새우	—	—	—	—	—	—	—	—	3	568
	4	고문새우	40	1 800	—	—	—	—	—	—	45	4 257
	5	고문새우	—	—	—	—	—	—	—	—	2	327
	6	고문새우	—	—	—	—	—	—	—	—	—	—
	7	고문새우	—	—	—	—	—	—	—	—	28	1 468
	8	고문새우	—	—	—	—	—	—	—	—	—	—
	9	고문새우	—	—	—	—	—	—	—	—	49	9 471
	10	고문새우	—	—	—	—	—	—	—	—	—	—
	11	고문새우	—	—	—	—	—	—	—	—	—	—
	12	고문새우	—	—	—	—	—	—	—	—	—	72
	13	고문새우	—	—	—	—	—	—	—	—	—	22
	14	고문새우	—	—	—	—	—	—	—	—	—	—
	15	계	40	1 800	1 675	52 360	452	84 792	3 776	17 115		
	계	1 042	44 190	1 675	52 360	452	84 792	3 776	508 539			

어 종 별 어 혁 고

and Species In January 1961

Unit : 1/1000원
(단위 : 1/1000원)

제주		경남		경북		강원		합계		총계	
Cheju		Kyongnam		Kyongbuk		Kangwon		total		Aggregate	
수	금	수	금	수	금	수	금	수	금	수	금
Quantity	Value	Quantity	Value	Quantity	Value	Quantity	Value	Quantity	Value	Quantity	value
—	—	—	—	—	—	—	—	—	—	—	—
—	—	—	—	—	—	—	—	7	687	—	—
—	—	67	8 983	—	—	—	—	67	8 983	—	—
—	—	—	—	—	—	—	—	—	—	—	—
—	—	—	—	—	—	—	—	1	118	—	—
—	35	—	—	—	—	—	—	—	35	—	—
6	607	1 202	93 914	139	7 612	185	10 095	2 251	189 035	—	—
89	19 280	4 812	622 480	1 298	124 570	5 463	698 526	15 006	2 054 728	—	—
—	—	—	—	—	—	—	—	47	3 991	—	—
—	—	3	700	—	—	—	—	13	1 100	—	—
—	—	18	2 540	—	—	—	—	3 057	50 996	—	—
—	—	—	—	—	—	—	—	—	—	—	—
—	—	4	329	—	—	—	—	3	150	—	—
—	—	4	440	—	—	—	—	134	8 345	—	—
—	—	—	—	—	—	—	—	7	650	—	—
—	—	—	—	—	—	—	—	—	—	—	—
4	150	20	1 580	1	30	—	—	39	3 256	—	—
5	4 272	5	2 066	2	763	—	—	24	15 002	—	—
—	—	—	—	—	—	—	—	—	—	—	—
4	1 460	47	2 518	—	—	—	—	171	12 654	—	—
—	—	—	—	—	—	—	—	—	—	—	—
—	—	—	—	—	—	—	—	10	510	—	—
—	—	—	—	—	—	—	—	—	—	—	—
—	—	8	651	—	—	—	—	21	958	—	—
13	5 882	109	10 824	3	793	—	—	3 528	97 613	—	—
—	—	—	—	—	—	—	—	—	—	—	—
—	—	—	10	—	—	—	—	—	10	—	—
—	—	—	—	3	244	1	201	4	445	—	—
—	—	371	5 310	—	—	—	—	371	5 310	—	—
—	—	13	1 708	—	—	—	—	13	1 708	—	—
—	—	—	—	—	—	—	—	—	—	—	—
—	—	—	—	—	—	—	—	—	—	—	—
—	—	2	1 490	—	—	—	—	2	1 490	—	—
—	—	—	—	—	—	—	—	—	—	—	—
—	—	2	100	—	—	—	—	16	1 080	—	—
—	—	—	—	—	—	—	—	—	—	—	—
—	—	—	—	—	—	—	—	—	—	—	—
—	—	—	—	—	—	—	—	—	—	—	—
—	—	389	8 618	3	244	1	201	407	10 043	—	—
—	—	1	100	115	8 257	—	—	134	9 286	—	—
—	—	—	—	—	48	—	—	—	48	—	—
—	—	177	13 122	2	328	1	56	183	14 074	—	—
—	—	230	7 368	29	3 377	—	—	344	16 601	—	—
—	—	146	16 104	91	6 972	1 794	167 000	2 033	190 653	—	—
—	—	—	—	—	—	—	—	—	—	—	—
—	—	39	13 590	2	181	—	—	69	15 239	—	—
—	—	—	—	—	—	—	—	—	—	—	—
—	—	—	135	65	11 825	—	—	144	21 431	—	—
—	—	—	—	—	—	—	—	—	—	—	—
—	—	10	2 673	56	5 573	—	—	87	8 319	—	—
—	—	—	—	—	—	—	—	—	22	—	—
—	—	15	996	—	—	—	—	15	996	—	—
—	—	—	—	—	—	—	—	—	—	—	—
—	—	167	18 633	—	—	—	—	167	18 633	—	—
—	—	837	72 720	359	36 561	1 794	167 306	3 145	295 503	—	—
102	25 162	6 117	714 642	1 663	162 168	7 259	865 033	22 086	2 457 886	—	—

1961년 2월 분 지방별 Fish Catches by Province

유별 Kind	번호 No	어종 Species	지방별 Province		경 Kyonggi		충 Chungnam		전 Chonbuk		전 Chonnam	
			수 Quantity	금 Value	수 Quantity	금 Value	수 Quantity	금 Value	수 Quantity	금 Value		
어류	71	잔리자리	—	—	—	—	—	—	5	354	—	—
	72	잔물매기	—	—	—	—	—	—	—	—	—	—
	73	적갈어	—	—	—	—	—	—	—	—	—	—
	74	지(바리)	—	—	—	—	—	—	—	—	—	—
	75	자라	—	—	—	—	—	—	—	—	—	—
	76	광둥어	—	8	—	—	—	—	—	—	—	—
	77	돛돔	—	—	—	—	—	—	—	—	—	—
	78	Others	176	10 687	14	2 100	10	838	—	—	284	25 055
	계	478	75 590	121	25 750	477	81 492	1 409	221 422	—	—	
패류	1	가막조개	137	12 021	—	—	—	—	—	—	—	—
	2	고막	—	—	49	980	—	—	—	—	3	79
	3	콘	661	3 147	900	18 000	—	—	—	—	147	2 204
	4	대합조개	—	—	—	—	—	—	—	—	—	—
	5	합맛	1	60	10	300	—	—	—	—	3	294
	6	반죽	1	105	33	990	—	—	—	—	17	1 383
	7	백합	—	—	4	111	—	—	—	—	—	—
	8	새조개	—	—	—	—	—	—	—	—	—	—
	9	새조개	—	—	—	—	—	—	—	—	—	—
	10	소라	—	—	—	—	—	—	—	—	14	2 364
	11	전진	—	—	—	—	—	—	—	—	17	9 830
	12	전진	—	—	—	—	—	—	—	—	—	—
	13	합(합자)	1	90	40	400	—	—	—	—	90	31 211
	14	합	—	—	—	—	—	—	—	—	—	—
	15	키조개	—	—	—	—	—	—	—	—	13	2 945
	16	통조개	—	—	—	—	—	—	—	—	—	—
	17	당락조개	—	—	—	—	—	—	—	—	—	—
	18	우조개	—	—	—	—	—	—	—	—	—	—
	19	Others	—	44	10	100	—	—	—	—	2	375
	계	800	15 466	1 046	20 881	—	—	—	—	307	50 684	
해류	1	새모가사리	—	—	—	—	—	—	—	—	—	—
	2	다시	—	—	—	—	—	—	—	—	—	—
	3	돌	—	—	—	—	—	—	—	—	—	—
	4	말	1	12	—	—	—	—	—	—	—	—
	5	미	—	—	—	—	—	—	—	—	—	—
	6	다	—	—	—	—	—	—	—	—	—	—
	7	진도박(앵초)	—	—	—	—	—	—	—	—	—	—
	8	우무가사리	—	—	—	—	—	—	—	—	—	—
	9	먹도박(운행초)	—	—	—	—	—	—	—	—	—	—
	10	먹도박	—	—	162	8 125	—	—	—	—	—	—
	11	청	—	—	—	—	—	—	—	—	—	—
	12	뚝	—	—	—	—	—	—	—	—	—	—
	13	파	—	—	37	749	—	—	—	—	—	—
	14	꼬시레	—	—	—	—	—	—	—	—	—	—
	15	석물	—	—	—	—	—	—	—	—	—	—
	16	불등가사리	—	—	—	—	—	—	—	—	—	—
	17	넙	—	—	—	—	—	—	—	—	—	—
	18	Others	1	12	200	8 874	—	—	—	—	—	—
	계	1	12	200	8 874	—	—	—	—	—	—	
Others	1	게	—	—	—	—	—	—	—	—	2	355
	2	고래	—	—	—	—	—	—	—	—	—	—
	3	문어	—	—	—	—	—	—	—	—	2	534
	4	새우	—	—	—	—	—	—	—	—	5	745
	5	오징어	—	—	—	—	—	—	—	—	—	47
	6	성해	—	—	—	—	—	—	—	—	—	—
	7	성해	—	—	—	—	—	—	—	—	1	286
	8	해삼	—	—	—	—	—	—	—	—	13	259
	9	대새우(홍대)	—	—	—	—	—	55	—	—	1	540
	10	대명	—	—	—	—	—	—	—	—	—	—
	11	곤쟁이	—	—	—	—	—	—	—	—	—	—
	12	새우(중하)	1	236	—	—	—	—	—	—	1	219
	13	팔	—	—	—	—	—	—	—	—	—	—
	14	뚜	—	—	—	—	—	—	—	—	—	—
	15	미(낙지)	—	—	—	—	—	—	—	—	—	—
	호	—	—	—	—	—	—	—	—	—	—	
	Others	—	—	—	—	—	—	—	—	—	—	
	계	1	236	—	—	—	55	—	—	27	2 984	
	소합	1 279	91 394	1 365	55 505	477	81 547	1 743	275 090	—	—	
	계	1 279	91 394	1 365	55 505	477	81 547	1 743	275 090	—	—	

어 종 별 어 획 고

and Species in February 1961

Unit : % 1000원
(단위 : % 1000원)

제주		경남		경북		강원		합		Aggregate	
수량	금액	수량	금액	수량	금액	수량	금액	수량	금액	수량	금액
Quantity	Value	Quantity	Value	Quantity	Value	Quantity	Value	Quantity	Value	Quantity	Value
—	—	—	—	—	—	—	—	5	354	5	354
—	—	—	—	—	—	—	—	—	—	7	687
—	—	103	15 497	—	—	—	—	103	15 497	171	24 480
—	—	—	—	—	—	—	—	—	—	—	—
—	14	—	—	—	—	—	—	—	14	—	14
—	—	—	—	—	—	—	—	—	8	1	126
—	51	—	—	—	—	—	—	—	51	—	86
5	410	1 336	115 325	87	5 304	94	10 746	2 005	170 464	4 256	359 502
53	12 181	4 425	596 898	737	93 679	4 264	553 235	11 962	1 660 246	26 968	3 714 974
—	—	—	—	—	—	—	—	137	12 020	184	16 001
—	—	1	30	—	—	—	—	52	1 089	65	2 189
—	—	18	4 300	—	—	—	—	1 762	27 650	4 784	78 646
—	—	—	—	—	—	—	—	—	—	—	—
—	—	—	—	—	—	—	—	14	654	17	804
—	—	3	288	—	—	—	—	54	2 766	188	11 111
—	—	8	600	—	—	—	—	11	711	18	1 361
—	—	—	—	—	—	—	—	—	—	—	—
—	—	—	—	—	—	—	—	—	—	—	—
13	424	12	1 039	1	98	—	—	40	3 924	80	7 180
6	4 610	5	1 492	2	598	—	—	30	16 531	54	31 533
—	—	—	—	—	—	—	—	—	—	—	—
4	1 250	32	2 025	—	—	—	—	168	34 976	339	47 630
—	—	—	—	—	—	—	—	—	—	—	—
—	—	—	—	—	—	—	—	13	2 945	24	3 455
—	—	—	—	—	—	—	—	—	—	—	—
—	—	—	—	—	—	—	—	—	—	—	—
—	—	5	459	—	—	—	—	16	978	38	1 936
23	6 284	83	10 233	2	696	—	—	2 262	104 243	5 789	231 856
—	—	—	—	—	—	—	—	—	—	—	—
—	—	—	—	—	—	—	—	—	—	—	—
1	480	1	200	5	1 234	—	—	7	1 914	11	2 359
1 060	3 000	505	7 000	—	—	—	—	1 566	10 012	1 937	15 322
—	—	39	5 484	—	—	—	—	39	5 484	63	7 192
—	—	—	—	—	—	—	—	—	—	—	—
—	—	—	—	—	—	—	—	—	—	—	—
—	—	—	—	—	—	—	—	—	—	—	—
—	—	32	3 690	—	—	—	—	194	11 725	197	13 215
—	—	—	—	—	—	—	—	—	—	—	—
2 292	14 304	—	—	—	—	—	—	2 292	14 304	2 292	14 304
—	—	13	3 250	—	—	—	—	50	3 999	66	5 079
—	—	—	—	—	—	—	—	—	—	—	—
—	—	—	—	—	—	—	—	—	—	—	—
—	—	—	—	—	—	—	—	—	—	—	—
3	100	112	6 000	—	—	—	—	116	6 100	116	6 100
3 356	17 884	702	25 534	5	1 234	—	—	4 265	53 538	4 672	63 581
—	—	1	173	118	10 778	8	142	124	11 447	257	20 733
—	—	—	—	2	534	—	—	2	534	2	582
—	—	130	10 980	10	1 165	2	169	144	12 847	327	26 922
—	—	14	976	39	4 797	19	10 570	76	17 088	421	33 889
—	—	9	1 270	—	—	14	1 343	24	2 660	2 057	193 313
—	—	—	—	—	—	—	—	—	—	—	—
5	924	85	22 459	1	93	—	—	93	23 762	161	39 001
—	—	—	—	—	—	—	—	13	259	13	259
—	—	—	189	26	6 002	—	—	28	6 805	142	28 237
—	—	—	—	—	—	—	—	—	—	—	—
—	—	3	189	84	8 761	—	—	88	9 404	175	17 723
—	—	2	252	—	—	—	—	2	252	2	274
—	—	19	1 585	—	—	—	—	19	1 585	34	2 581
—	—	—	—	—	—	—	—	—	—	—	—
—	—	5	912	—	—	—	—	5	912	172	19 545
5	924	269	38 984	280	32 149	37	12 223	619	87 555	3 764	383 058
3 437	37 273	5 479	671 648	1 024	127 757	4 301	565 459	19 107	1 905 582	41 194	4 363 468

1961년 3월 분 지 방 별 Fish Catches by Province

유별 Kind	번호 No	어종 Species	지 방 별 Province		경 기 Kyonggi		충 남 Chungnam		전 북 Chonbuk		전 남 Chounam	
			수 Quantity	금 액 Value	수 Quantity	금 액 Value	수 Quantity	금 액 Value	수 Quantity	금 액 Value		
	1	가 울 키	—	—	—	—	—	—	—	—	—	—
	2	가 리	—	—	—	—	—	—	5	—	41	6 696
	3	가 어	54	4 870	—	—	—	—	—	—	32	2 268
	4	가 자	36	5 650	—	—	3	448	77	12 125	114	19 629
	5	가 참	—	—	—	—	—	—	—	—	4	716
	6	가 툼	—	—	—	—	—	—	—	—	—	—
	7	가 장	—	—	—	—	—	—	—	—	1	122
	8	공 치	—	—	—	—	—	—	—	—	—	—
	9	배 도	—	—	—	—	—	—	—	—	—	—
	10	부 시 리 (나분치)	—	—	—	—	—	—	—	—	—	—
	11	남 치	—	—	—	6	787	41	6 128	—	48	8 349
	12	노 례	—	—	—	—	23	—	3	317	2	241
	13	노 어	—	—	—	—	78	—	—	4	5	1 001
	14	노 어	—	—	—	—	—	—	—	—	—	55
	15	다 어	—	—	—	—	—	—	—	—	—	—
	16	다 어	—	—	—	—	—	—	—	—	—	—
	17	다 구	83	7 764	—	—	—	—	8	1 518	—	—
	18	도 어	—	—	—	—	—	—	—	—	7	8 579
	19	도 어	—	—	—	—	—	—	7	383	—	54
	20	전 평 이 (매 가 리)	—	—	—	—	—	—	—	—	2	128
	21	대 평 이	—	—	—	—	—	—	—	—	—	—
	22	대 평 이	—	—	—	—	—	—	—	—	—	—
	23	대 평 이	—	—	—	—	—	—	—	—	1	140
	24	대 평 이	—	—	—	—	—	—	—	—	—	—
	25	대 평 이	—	—	—	—	—	—	—	—	22	1 396
	26	대 평 이	—	—	—	—	—	—	123	—	—	—
	27	대 평 이	—	—	—	—	—	—	—	—	—	—
	28	대 평 이	—	—	—	—	—	—	—	—	—	—
	29	대 평 이	—	—	—	—	—	—	—	—	—	80
	30	대 평 이	—	—	—	—	—	—	—	—	—	—
	31	대 평 이	—	—	—	—	—	—	—	—	20	3 205
	32	대 평 이	—	—	—	—	—	—	—	—	45	4 714
	33	대 평 이	—	—	—	—	—	—	—	—	2	238
	34	대 평 이	—	—	—	—	—	—	—	—	—	—
	35	대 평 이	—	—	—	—	—	—	—	—	3	473
	36	대 평 이	—	—	—	—	—	—	—	—	19	4 900
	37	대 평 이	—	12	—	1	250	19	2 981	—	74	10 551
	38	대 평 이	—	—	—	—	—	3	4 291	—	25	7 898
	39	대 평 이	—	17	—	—	—	—	—	—	1	40
	40	대 평 이	—	—	—	—	—	—	—	—	—	—
	41	대 평 이	4	700	—	15	3 855	12	1 949	—	9	1 254
	42	대 평 이	—	—	—	—	—	—	—	—	—	—
	43	대 평 이	—	—	—	—	—	—	—	—	39	6 702
	44	대 평 이	—	—	—	—	—	—	—	—	5	593
	45	대 평 이	—	—	—	—	—	—	—	—	—	—
	46	대 평 이	1	186	—	—	—	—	1	171	—	—
	47	대 평 이	—	—	—	—	—	—	—	—	—	—
	48	대 평 이	—	25	—	—	—	—	—	—	—	—
	49	대 평 이	4	121	—	—	—	—	—	—	—	—
	50	대 평 이	133	34	—	106	31 905	113	29 383	—	565	131 901
	51	대 평 이	—	—	—	—	—	—	—	—	3	360
	52	대 평 이	—	—	—	—	—	—	—	—	2	424
	53	대 평 이	—	—	—	6	1 500	1	181	—	62	9 673
	54	대 평 이	—	—	—	—	—	—	—	—	—	—
	55	대 평 이	—	—	—	—	—	—	—	—	—	—
	56	대 평 이	—	—	—	—	—	—	—	—	—	—
	57	대 평 이	—	—	—	—	—	—	—	—	—	—
	58	대 평 이	—	—	—	—	—	—	—	—	—	—
	59	대 평 이	—	—	—	—	—	—	—	—	—	—
	60	대 평 이	—	—	—	—	—	—	9	463	—	—
	61	대 평 이	—	—	—	—	—	—	—	—	—	—
	62	대 평 이	—	—	—	—	—	—	—	—	—	—
	63	대 평 이	—	—	—	—	—	—	—	—	—	—
	64	대 평 이	—	—	—	—	—	—	—	—	—	—
	65	대 평 이	33	6 204	—	38	5 642	87	15 605	—	33	6 050
	66	대 평 이	—	—	—	—	—	—	—	—	7	1 298
	67	대 평 이	—	—	—	—	—	—	—	—	—	—
	68	대 평 이	—	—	—	—	—	—	—	—	—	—
	69	대 평 이	—	—	—	—	—	—	—	—	—	—
	70	대 평 이	—	—	—	—	—	—	—	—	1	1 001

가

부

Fishes

어종별 어획고 and Species in March 1961

Unit : % 1000원
(단위 : % 1000환)

제주 Cheju		경남 Kyongnam		경북 Kyongbuk		강원 Kangwon		합 total		계 Aggregate	
수량 Quantity	금액 Value	수량 Quantity	금액 Value	수량 Quantity	금액 Value	수량 Quantity	금액 Value	수량 Quantity	금액 Value	수량 Quantity	금액 Value
—	—	1	500	—	—	—	—	1	550	1	550
—	12	534	85 550	11	784	48	4 056	634	97 107	1 465	211 615
—	—	3	210	—	—	—	—	89	7 348	105	9 440
—	—	440	79 280	150	9 363	51	7 454	871	133 949	2 758	369 161
1	186	5	1 250	—	—	—	—	9	2 152	43	9 417
—	2	8	1 018	—	—	—	—	9	1 142	24	3 986
—	—	—	—	—	—	—	—	—	—	34	2 743
—	—	255	27 998	988	130 398	1 442	165 871	2 684	324 267	3 623	477 222
—	—	—	127	—	—	—	—	—	127	—	362
4	832	—	—	—	—	—	—	4	832	31	6 564
—	—	171	10 448	29	5 431	26	3 629	321	34 802	1 115	161 241
—	—	16	1 775	—	—	—	—	21	2 335	42	6 785
—	53	1	650	—	—	—	—	6	1 785	59	14 667
—	118	—	—	—	—	—	—	1	173	1	241
—	—	—	—	—	—	—	—	—	—	—	—
—	—	13	1 568	—	—	—	—	13	1 568	33	3 275
—	—	9	1 373	14	2 169	41	6 836	154	19 661	645	116 933
3	881	35	9 112	—	39	—	—	46	18 611	224	67 247
—	—	7	426	—	—	—	—	14	863	32	2 114
—	—	—	—	—	—	—	—	2	128	62	10 736
—	—	—	—	—	—	—	—	—	—	—	—
—	—	12	2 109	278	30 963	413	72 783	703	105 855	8 972	1 256 985
1	70	155	10 462	—	—	—	—	157	10 672	528	22 101
—	—	5	620	—	—	—	—	5	620	5	666
—	—	32	9 292	—	—	—	—	54	10 688	428	90 496
—	—	—	—	—	—	—	—	—	—	—	—
—	—	22	4 025	—	—	—	—	22	4 025	153	27 937
—	—	—	—	—	—	—	—	—	—	—	—
—	—	3	461	—	—	—	—	3	541	18	2 035
—	—	2	213	—	—	—	—	2	213	9	1 728
—	—	3	1 197	—	—	—	—	24	4 530	76	13 525
6	360	194	13 455	—	—	—	—	245	18 529	1 257	82 242
—	49	49	5 365	—	71	—	1 186	52	5 909	209	27 275
—	—	1	111	—	—	—	—	1	111	1	111
—	—	95	13 482	2	166	—	—	100	14 120	251	35 558
3	558	25	5 843	—	—	—	—	46	11 302	367	100 634
1	151	569	70 804	562	32 915	11	673	1 237	118 336	2 266	275 110
—	—	40	7 350	—	—	—	—	69	19 538	237	45 933
—	—	—	—	—	—	—	—	1	57	5	830
—	56	131	25 575	—	—	—	—	171	33 399	9	1 847
—	—	—	—	—	—	—	—	—	—	252	51 985
—	—	31	4 481	—	—	—	—	—	—	753	39 358
81	16 559	—	—	—	—	—	—	70	11 183	342	37 985
—	15	—	—	—	270	—	—	86	17 152	144	26 732
—	—	—	—	—	—	—	—	4	641	9	1 538
—	—	—	—	—	—	—	—	—	—	—	—
—	—	2	531	—	—	—	155	1	180	4	502
4	835	144	40 618	—	—	—	—	4	1 731	5	1 992
—	—	1	8	—	—	—	—	1 066	268 853	2 918	703 239
—	—	—	—	—	—	—	—	3	368	8	2 469
—	—	—	—	—	—	—	—	2	425	2	425
—	—	—	—	1	2 000	—	—	1	2 000	3	3 471
—	—	107	21 069	—	—	—	—	176	32 423	1 365	197 220
—	—	1	84	—	—	—	—	1	85	1	93
—	—	—	—	—	—	—	—	8	293	16	730
—	—	—	—	—	—	—	—	—	—	—	—
—	—	—	—	—	—	—	—	—	—	—	—
1	144	—	—	8	382	102	4 186	109	4 568	445	27 522
—	—	3	416	—	—	—	—	9	468	9	468
—	—	2	260	—	—	—	—	—	—	—	—
—	—	—	—	—	—	—	—	—	—	—	—
—	—	—	—	—	—	—	—	—	—	—	—
—	—	—	—	—	—	—	—	1	144	1	244
—	—	—	—	—	—	—	—	198	33 917	814	147 648
—	—	—	—	—	—	—	—	9	1 558	41	7 823
—	—	—	—	—	—	—	—	—	—	4	538
—	—	—	—	—	—	—	—	1	44	1	141
—	—	—	—	—	—	—	—	—	—	—	—
—	—	—	—	—	—	—	—	1	1 001	1	1 001

1961년 3월 분 지방 별 Fish Catches by Province

유별 Kind	번호 No	어종 Species	지방별 Province		경기 Kyonggi		충남 Chungnam		전북 Chonbuk		전남 Chonnam	
			수	액	수	액	수	액	수	액		
			량	금	량	금	량	금	량	금		
어류	71	전리	—	—	—	—	—	—	—	—	—	—
	72	물매기	—	—	—	—	—	—	—	—	—	—
	73	전적어	—	—	—	—	—	—	—	—	—	—
	74	뱀장어	—	—	—	—	—	—	—	—	—	—
	75	뱀장어	—	—	—	—	—	—	—	—	—	—
	76	광둥어	2	274	—	—	—	—	—	—	—	—
	77	돔돔	—	—	—	—	—	—	—	—	—	—
	78	잡어	1 252	137 512	35	3 528	3	259	603	34 547	—	—
	계	1 606	198 625	211	48 026	385	75 939	1 798	275 275	—	—	
패류	1	조개	65	3 823	—	—	—	—	—	—	7	325
	2	조개	—	—	57	1 135	—	—	—	—	27	2 509
	3	조개	1 341	2 604	4 862	48 618	—	—	—	—	167	2 500
	4	조개	—	—	—	—	—	—	—	—	—	—
	5	조개	40	1 908	2	80	—	—	—	—	16	417
	6	조개	22	456	68	2 245	—	—	—	—	24	1 937
	7	조개	3	325	10	450	—	—	—	—	—	—
	8	조개	—	—	—	—	—	—	—	—	—	—
	9	조개	—	—	—	—	—	—	—	—	—	—
	10	조개	—	—	—	—	—	—	—	—	26	2 392
	11	조개	—	—	—	—	—	—	—	—	20	9 545
	12	조개	—	—	—	—	—	—	—	—	—	—
	13	조개	—	—	22	332	—	—	—	—	115	4 530
	14	조개	—	—	—	—	—	—	—	—	—	—
	15	조개	—	—	—	—	—	—	—	—	13	4 036
	16	조개	—	—	—	—	—	—	—	—	1	50
	17	조개	—	—	—	—	—	—	—	—	—	—
	18	조개	—	—	—	—	—	—	—	—	—	—
	19	조개	32	1 066	24	475	—	—	—	—	—	—
	계	1 504	10 182	5 044	53 334	—	—	25	417	28 241	—	
해류	1	사리	—	—	—	—	—	—	—	—	—	—
	2	사리	—	—	—	—	—	—	—	—	—	—
	3	사리	—	—	—	—	—	—	—	—	13	15 026
	4	사리	—	—	—	—	—	—	—	—	9	234
	5	사리	—	—	—	—	—	—	—	—	12	1 143
	6	사리	—	—	—	—	—	—	—	—	—	—
	7	사리	—	—	—	—	—	—	—	—	—	—
	8	사리	—	—	—	—	—	—	—	—	3	141
	9	사리	—	—	—	—	—	—	—	—	—	—
	10	사리	—	—	103	5 145	—	—	—	—	—	—
	11	사리	—	—	—	—	—	—	—	—	—	—
	12	사리	—	—	—	—	—	—	—	—	17	1 186
	13	사리	—	—	13	258	—	—	—	—	13	1 137
	14	사리	—	—	—	—	—	—	—	—	—	—
	15	사리	—	—	—	—	—	—	—	—	—	—
	16	사리	—	—	—	—	—	—	—	—	—	—
	17	사리	—	—	—	—	—	—	—	—	12	960
	18	사리	—	—	116	5 403	—	—	—	—	78	20 827
	계	—	—	—	—	—	—	—	—	—	—	
기타 동물	1	게	6	590	—	—	—	—	—	—	3	606
	2	게	—	—	—	—	—	—	—	—	—	—
	3	게	—	—	—	—	—	—	—	—	12	1 643
	4	게	75	2 444	24	1 882	—	—	—	—	47	29 754
	5	게	—	—	—	—	—	—	—	—	4	425
	6	게	—	—	—	—	—	—	—	—	—	—
	7	게	—	—	—	—	260	—	—	—	1	290
	8	게	—	—	—	—	—	—	—	—	25	9 618
	9	게	—	—	—	—	—	—	105	—	5	2 313
	10	게	—	—	—	—	—	—	—	—	—	—
	11	게	—	—	—	—	—	—	—	—	—	—
	12	게	—	—	—	—	—	—	1	56	1	28
	13	게	—	—	—	—	—	—	—	—	3	514
	14	게	16	2 452	29	7 322	1	186	3	354	—	—
	15	게	—	—	—	—	—	—	—	—	67	2 748
	계	96	5 486	53	9 464	2	347	172	48 291	—	—	
	계	3 206	214 293	5 425	116 227	387	76 311	2 464	372 633	—	—	

어 종 별 어 획 고

and Species in March 1961

Unit : M.T. 1000HWF
(단위 : M.T. 1000환)

Cheju		Kyongnam		Kyongbuk		Kangwon		total		Aggregate	
수 량	금 액	수 량	금 액	수 량	금 액	수 량	금 액	수 량	금 액	수 량	금 액
Quantity	Value	Quantity	Value	Quantity	Value	Quantity	Value	Quantity	Value	Quantity	Value
—	—	—	—	—	—	—	—	—	—	5	354
—	—	—	—	—	—	—	—	—	—	7	687
—	—	27	3 842	—	—	—	—	27	3 842	197	28 322
—	—	—	—	—	—	—	—	—	—	—	—
—	—	—	—	—	—	—	—	—	—	—	14
—	—	—	—	—	—	—	—	2	274	3	400
—	—	—	—	—	—	—	—	—	—	—	86
15	1 619	936	70 548	109	7 245	210	17 136	3 162	272 396	7 419	631 898
122	22 499	4 085	533 518	2 153	222 198	2 352	283 257	12 712	1 659 337	39 680	5 374 310
—	—	—	—	—	—	—	—	72	4 148	256	20 159
—	—	1	50	—	—	—	—	85	3 694	150	5 882
—	—	10	1 300	—	—	—	—	6 380	55 022	11 164	133 668
—	—	—	—	—	—	—	—	—	—	—	—
—	—	—	10	—	—	—	—	58	2 415	75	3 220
—	10	17	1 887	—	—	—	—	132	6 535	320	17 646
—	—	4	325	—	—	—	—	17	1 100	35	2 461
—	—	—	15	—	—	—	—	—	15	—	15
—	—	—	—	—	—	—	—	—	—	—	—
14	924	16	1 405	—	59	—	—	56	4 780	135	11 960
13	10 261	4	2 650	—	9	—	—	37	22 489	91	54 022
—	—	—	—	—	—	—	—	—	—	—	—
4	1 350	26	1 955	—	—	—	—	167	8 167	506	55 800
—	—	—	—	—	—	—	—	—	—	—	—
—	—	—	—	—	—	—	—	13	4 036	37	7 491
—	—	—	—	—	—	—	—	1	50	1	50
—	—	—	—	—	—	—	—	—	—	—	—
—	—	46	2 346	—	—	—	—	102	3 887	140	5 822
32	12 545	124	11 943	—	67	—	—	7 121	116 338	12 911	318 194
—	—	—	—	—	—	—	—	—	—	—	—
—	—	1	200	—	—	—	—	23	15 906	—	10
660	1 590	68	480	9	680	—	—	737	2 673	34	18 265
49	4 300	311	49 098	14	1 500	51	3 960	437	61 001	2 673	17 626
—	—	—	—	—	—	—	—	—	—	489	68 192
—	—	—	—	—	—	—	—	—	—	—	—
—	—	—	—	—	—	—	—	3	141	3	141
—	—	37	3 683	—	—	—	—	140	8 828	337	22 043
1 995	10 776	—	—	—	—	—	—	2 012	11 962	4 394	26 266
—	—	7	1 650	—	—	—	—	33	3 045	99	8 124
—	—	—	—	—	—	—	—	—	—	—	—
—	—	—	—	—	—	—	—	12	960	12	960
7	220	94	3 750	—	—	—	—	100	3 970	216	10 070
2 771	16 886	517	58 861	23	2 180	51	3 960	3 496	10 811	8 168	171 697
—	—	23	1 576	275	25 861	127	13 265	434	41 897	691	62 630
—	—	—	—	—	—	—	—	—	—	2	581
—	—	81	8 843	2	309	2	141	97	10 935	424	37 857
—	—	29	3 760	35	3 815	56	8 075	265	49 731	686	83 619
—	—	10	1 325	—	—	—	—	14	1 750	2 071	195 063
8	2 022	62	13 402	1	91	—	—	73	16 065	234	55 066
—	—	—	—	5	1 470	—	—	25	9 618	38	9 877
—	—	1	600	—	—	—	—	11	4 488	153	32 725
—	—	—	—	—	—	—	—	—	—	—	—
—	—	7	936	79	8 033	—	—	88	9 053	264	26 776
—	—	10	1 000	—	—	—	—	13	1 514	15	1 788
—	—	20	3 292	—	—	—	—	69	13 605	103	16 186
—	—	—	—	—	—	—	—	67	2 748	67	2 748
—	—	39	3 141	—	—	—	—	39	3 141	211	22 685
8	2 022	283	37 874	396	39 579	185	21 482	1 196	164 544	4 961	547 801
2 873	53 952	5 100	642 195	2 572	263 965	2 589	398 699	24 526	2 048 335	65 719	6 411 803

1961년 4월 분 지방 별 Fish Catches by Province

유별 Kind	번호 No	어종 Species	지방별 Province							
			경 기 Kyonggi		충 남 Chungnam		전 북 Chonbuk		전 남 Chonnam	
			수 Quantity	액 Value	수 Quantity	액 Value	수 Quantity	액 Value	수 Quantity	액 Value
	1	가리	Shake fish	—	—	—	—	—	—	
	2	가리	Whip ray	—	—	17	3 400	1	164	
	3	가리	Kang-dari	—	—	—	—	—	34	
	4	가리	Flat fish	23	3 007	16	3 280	143	15 742	
	5	가리	Black sea bream	—	—	—	—	—	10	
	6	가리	Sharp toothed eel	—	—	—	—	—	3	
	7	가리	Mackerel	—	—	—	—	—	4	
	8	가리	Saury	—	—	—	—	—	—	
	9	가리	Gouneles	—	—	15	1 490	—	—	
	10	가리	Amber fish	—	—	—	—	—	19	
	11	가리	bastard halibut	—	—	24	3 660	87	12 267	
	12	가리	Rock trout	—	—	2	278	7	1 091	
	13	가리	Common sea-bass	—	—	2	350	—	6	
	14	가리	Sea-bass	—	—	—	—	—	—	
	15	가리	Blue fin tuna	—	—	—	—	—	—	
	16	가리	Red gannard	—	—	—	—	—	—	
	17	가리	Cod	—	6	1	75	12	1 158	
	18	가리	Red sea bream	—	—	1	195	6	1 181	
	19	가리	Sea-devil	—	—	1	113	302	1 884	
	20	가리	Horse mackerel	4	540	—	—	—	25	
	21	가리	Lizard fish	—	—	—	—	—	—	
	22	가리	Alaska pollack	—	—	—	—	—	—	
	23	가리	Anchovy	—	—	—	—	—	85	
	24	가리	Blue-shark	—	—	—	—	—	—	
	25	가리	Other Croaker	—	—	7	2 055	2	402	
	26	가리	Ban-chi	—	—	46	4 600	—	2	
	27	가리	Yellow tail	—	—	—	—	—	—	
	28	가리	Big eyed herring	—	—	—	—	—	2	
	29	가리	Eel	—	—	—	—	—	7	
	30	가리	Whiting	—	—	2	1 000	—	56	
	31	가리	Pomfret	—	—	3	1 280	—	89	
	32	가리	Puffer	—	27	2	440	14	1 278	
	33	가리	Rock fish	—	—	—	—	—	6	
	34	가리	Crucian carp	—	—	—	—	—	—	
	35	가리	Sea eel	—	—	—	—	—	5	
	36	가리	Spanish mackerel	—	—	—	—	4	554	
	37	가리	Sharks	4	452	10	1 515	28	4 795	
	38	가리	Tongue fish	—	—	57	7 980	90	12 332	
	39	가리	Durnard	2	196	—	—	—	—	
	40	가리	Cherry-salmon	—	—	—	—	—	—	
	41	가리	Millet	9	1 734	2	588	6	821	
	42	가리	Sand lance	25	1 153	—	—	—	—	
	43	가리	Flat head	—	—	2	278	46	6 504	
	44	가리	Yellow sea bream	—	—	—	—	—	4	
	45	가리	U-rok-ba-ri	6	781	4	777	10	1 551	
	46	가리	Ung-oe	—	19	—	—	—	—	
	47	가리	Atka fish	1	63	—	—	—	—	
	48	가리	Common carp	—	—	—	—	—	—	
	49	가리	Yellow Croaker	161	43 189	188	60 320	98	24 118	
	50	가리	Hickory Shad	1	560	—	—	4	555	
	51	가리	Jun-Chi	—	—	—	—	—	83	
	52	가리	Herring	—	—	—	—	—	—	
	53	가리	Hair tail	—	—	7	1 675	—	34	
	54	가리	Sea-shiner	—	—	—	—	—	—	
	55	가리	Cottoids	—	—	—	—	—	—	
	56	가리	Cha-ri-dome	—	—	—	—	—	—	
	57	가리	Half beak	—	—	—	—	—	—	
	58	가리	Flying fish	—	—	—	—	—	—	
	59	가리	Sand fish	—	—	—	—	—	—	
	60	가리	Geby	—	—	—	—	21	1 051	
	61	가리	Mandarin fish	—	—	—	—	—	—	
	62	가리	Sardine	—	—	—	—	—	178	
	63	가리	Salmons	—	—	—	—	—	—	
	64	가리	Pond smelt	—	—	—	—	—	32	
	65	가리	Skat ray	102	14 100	31	4 650	96	15 485	
	66	가리	Kun-pyong-son-i	—	—	—	—	—	3	
	67	가리	Chang-keng,i	—	—	—	—	—	—	
	68	가리	Bu-se	—	—	—	—	2	245	
	69	가리	Head fish	—	—	—	—	—	3	
	70	가리	Ko-no-ri	—	—	4	312	—	7	

어 종 별 어 회 고

and Species in April 1961

Unit : 1000斤
(단위 : 1000환)

Cheju		Kyongnam		Kyngbuk		Kangwon		total		Aggregate	
수 량	금 액	수 량	금 액	수 량	금 액	수 량	금 액	수 량	금 액	수 량	금 액
Quantity	Value	Quantity	Value	Quantity	Value	Quantity	Value	Quantity	Value	Quantity	Value
—	—	1	480	—	—	—	—	1	480	2	1 030
—	10	577	75 328	17	1 805	33	2 843	718	94 753	2 183	306 368
—	—	2	270	—	—	—	—	37	2 329	141	11 769
—	—	734	73 398	151	9 254	24	2 379	1 147	113 555	3 905	482 714
—	22	55	7 014	—	—	—	—	65	8 961	108	18 378
—	—	4	500	—	—	—	—	7	747	31	3 833
—	—	—	—	—	—	—	—	4	304	38	3 047
—	—	354	55 913	2 738	274 064	2 616	289 643	5 708	618 620	9 331	1 095 841
—	—	—	61	—	—	—	—	15	1 551	15	1 913
1	24	—	—	—	—	—	—	20	3 225	51	9 789
—	—	300	44 577	24	4 014	115	10 734	656	90 880	1 771	252 121
—	—	29	4 038	—	—	—	—	42	5 726	84	12 511
—	—	—	—	—	—	—	—	8	1 626	67	16 292
1	122	—	—	—	—	—	—	1	189	2	431
—	—	91	6 608	—	—	—	—	91	6 608	124	9 882
—	—	88	6 881	3	347	24	3 414	128	11 881	773	128 815
5	1 188	42	10 409	—	40	—	—	73	15 981	298	83 228
—	—	4	176	—	—	—	—	308	2 172	340	4 257
—	—	284	45 130	—	—	—	—	312	47 630	374	58 366
—	—	—	—	—	—	—	—	—	—	—	—
—	—	3	235	271	28 759	78	13 224	352	42 218	9 143	1 299 203
—	70	1 313	109 415	—	—	—	—	1 400	115 553	1 929	137 654
—	—	—	—	—	—	—	—	—	—	5	666
—	—	29	6 825	—	—	—	—	111	16 561	539	107 058
—	—	—	—	—	—	—	—	48	4 679	48	4 679
2	265	3	948	—	—	—	54	5	1 268	158	29 205
—	—	—	—	—	—	—	—	2	94	2	94
—	—	7	1 410	—	—	—	—	14	3 719	32	5 754
—	—	—	—	—	—	—	—	4	1 416	13	3 144
—	—	3	1 273	—	—	—	—	33	6 572	199	20 997
7	592	23	2 161	—	—	—	—	75	7 220	1 332	89 462
1	45	44	5 513	—	42	4	832	54	7 077	263	34 352
—	—	—	—	—	—	—	—	—	—	1	111
—	—	141	17 923	2	297	—	—	149	18 738	400	54 296
1	248	276	46 456	—	—	—	—	493	87 815	860	188 449
3	347	495	80 054	242	13 301	1	72	879	115 797	3 145	390 908
—	—	26	3 900	—	—	—	—	231	32 914	468	78 847
—	—	—	—	—	—	—	—	2	196	7	1 026
—	—	—	—	—	100	—	—	1	235	10	2 081
—	—	155	25 268	—	—	—	—	183	31 017	435	83 002
—	—	—	53	—	—	—	5	30	1 465	783	40 823
—	—	34	4 934	—	—	—	—	153	23 713	494	61 698
49	7 935	—	—	—	—	—	—	53	8 465	197	35 199
—	37	—	—	17	1 892	—	—	38	5 124	47	6 662
—	—	—	—	—	—	—	—	—	20	—	20
—	—	—	—	—	—	2	617	3	680	7	1 182
—	—	2	1 416	—	—	—	—	2	1 416	7	3 209
10	1 646	527	169 487	—	—	—	—	1 469	390 777	4 385	1 094 015
—	—	2	360	—	—	—	—	12	2 189	20	4 669
—	—	—	—	—	—	—	—	83	17 046	85	17 470
—	—	—	—	—	—	—	—	—	—	4	4 471
—	—	3	135	—	—	—	—	44	5 760	1 409	202 981
—	—	1	120	—	—	—	—	1	120	3	213
—	—	—	—	—	—	—	—	9	303	25	1 033
3	640	—	—	—	—	—	—	3	640	3	640
—	—	3	230	—	—	—	—	3	230	3	230
—	—	—	—	—	—	—	—	—	—	—	—
—	—	—	—	7	272	71	3 973	78	4 245	523	31 768
—	—	—	—	—	—	—	—	21	1 051	30	1 518
—	—	—	—	—	—	—	—	—	—	—	—
—	—	—	—	—	—	—	—	178	25 772	178	25 772
—	—	—	—	—	—	—	—	—	—	—	—
—	—	—	—	—	—	—	—	32	5 754	33	5 998
—	—	2	180	—	—	—	—	303	47 429	1 116	195 077
—	—	1	96	—	—	—	—	4	258	44	8 092
—	—	—	—	—	—	—	—	—	—	4	538
—	—	—	—	—	—	—	—	5	630	6	771
—	—	—	—	—	—	—	—	—	—	—	—
—	—	—	—	—	—	—	—	11	942	12	1 943

1961년 4월 분 지방별 Fish Catches by Province

유별 Kind	번호 No	어종 Species	지방별 Province				경 Kyonggi		충 Chungnam		전 Chonbuk		전 Chonnam	
			수 Quantity		금 Value		수 Quantity		금 Value		수 Quantity		금 Value	
			수	량	금	액	수	량	금	액	수	량	금	액
어 류	71	전리자	Jeon-ja-ri	—	—	—	—	—	—	14	1 394	—	—	
	72	전물매기	Mul-me-gi	—	—	—	—	—	—	—	—	—	—	
	73	적어	Redfish	—	—	—	—	—	—	—	—	—	—	
	74	맛지 (바리)	Da-kum-da-ri	—	—	—	—	—	—	—	—	—	—	
	75	변자리	Grunter	—	—	—	—	—	—	—	—	—	—	
	76	평돔	Sole	17	2 200	—	—	—	—	—	—	—	—	
	77	돔	Totdom	—	—	—	—	—	—	—	—	—	—	
	78	잡어	Others	166	12 224	85	8 490	94	7 245	1 267	72 571	—	—	
	계	Sub total	521	80 293	530	108 799	1 087	111 960	3 218	383 183	—	—		
패 류	1	가막조개	Corbicula	50	2 100	—	—	—	—	—	—	—	—	
	2	고	Cockle	—	—	39	774	—	—	—	—	88	8 206	
	3	굴	Oyster	900	2 900	360	3 600	—	—	60	129	1 477	—	
	4	대합조개	Hen Clam	—	—	—	—	—	—	—	—	—	—	
	5	반합맛지	Stiegl mussell	187	10 045	3	128	—	—	—	—	3	237	
	6	반합맛지	Shortneckedclam	102	6 913	42	1 257	—	—	—	—	83	6 679	
	7	반합맛지	Hard clam	53	3 168	7	272	—	—	1	250	—	—	
	8	반합맛지	Cockle	—	—	—	—	—	—	—	—	4	337	
	9	반합맛지	Heart Clam	—	—	—	—	—	—	—	—	—	—	
	10	반합맛지	Common Spiny whalk	—	—	—	—	—	—	—	—	29	3 055	
	11	반합맛지	Abalone	—	—	—	—	—	—	—	—	32	6 293	
	12	반합맛지	Bay scallop	—	—	—	—	—	—	—	—	—	—	
	13	반합맛지	Sea mussell	1	54	17	330	—	—	—	—	22	1 357	
	14	반합맛지	Solen	—	—	—	—	—	—	—	—	—	—	
	15	반합맛지	ki-jo-ge	1	448	—	—	—	—	—	—	24	6 328	
	16	반합맛지	Tong-jo-ge	35	1 370	—	—	—	—	—	—	—	—	
	17	반합맛지	Ma-dang-jo-ge	—	—	—	—	—	—	—	—	—	—	
	18	반합맛지	U-rok-jo-ge	—	—	—	—	—	—	—	—	—	—	
	19	반합맛지	Others	64	2 641	17	344	—	—	—	—	—	—	
	계	Sub total	1 393	29 658	484	6 705	1	310	415	33 968	—	—		
해 류	1	세모가사리	Semo-gasari	—	—	—	—	—	—	—	—	—	—	
	2	다시마	Kelp	—	—	—	—	—	—	—	—	—	—	
	3	돌	Rock laver	6	360	17	2 505	—	—	—	—	14	8 615	
	4	말	Horse-tail tang	—	—	—	—	—	—	—	—	—	—	
	5	미역	Dulse	—	—	—	—	—	—	—	—	24	5 250	
	6	비단	Celanium	—	—	—	—	—	—	—	—	—	—	
	7	진도박 (앵초)	Jin-do-bak	—	—	—	—	—	—	—	—	—	—	
	8	우무가사리	Agar-agar	—	—	—	—	—	—	—	—	26	3 870	
	9	먹도박 (은행초)	Beddhas ear	—	—	—	—	—	—	—	—	—	—	
	10	청	Laver	—	—	18	900	—	—	—	—	—	—	
	11	청	Codium	—	—	—	—	—	—	—	—	—	—	
	12	청	Fusiforme	—	—	—	—	—	—	—	—	23	2 552	
	13	파	Green laver	—	—	8	316	—	—	—	—	16	1 125	
	14	파	Ko-shi-re-gi	—	—	—	—	—	—	—	—	—	—	
	15	파	Seok-muk	—	—	—	—	—	—	—	—	—	—	
	16	파	Furcata	—	—	—	—	—	—	—	—	13	536	
	17	파	Sea trumpet	—	—	—	—	—	—	—	—	—	—	
	18	파	Others	16	160	—	—	—	—	—	—	—	—	
	계	Sub total	22	520	43	3 721	—	—	117	21 948	—	—		
기 타	1	게	Crab	11	1 574	27	3 471	5	518	3	227	—	—	
	2	고	Whale	—	—	—	—	—	—	—	—	—	—	
	3	문	Octopus	—	—	—	—	—	—	—	13	4 302		
	4	새우	shrimp	86	5 233	43	2 989	37	1 776	107	6 798	—	—	
	5	오징어	Common squid	1	52	4	504	6	854	17	2 070	—	—	
	6	성게	Sea urchin	—	—	—	—	—	—	—	—	—	—	
	7	해삼	Sea Cucumber	—	—	1	640	—	—	—	—	2	426	
	8	해리	Jelly fish	—	—	—	—	—	—	—	15	1 198		
	9	새우 (홍대)	prawn shrimp	1	1 128	5	1 530	24	6 000	1	718	—	—	
	10	대명구리	Meong-tong-gu-ri	—	—	—	—	—	—	—	—	—	—	
	11	명개	Other shrimps	—	—	—	—	—	—	—	—	—	—	
	12	새우 (중하)	Shrimp (medium)	—	17	4	600	—	—	—	—	—	—	
	13	새우	Other squids	1	327	3	390	4	606	3	562	—	—	
	14	새우	Other octopus	3	400	30	4 455	2	653	7	819	—	—	
	15	산기호	Coral	—	—	—	—	—	—	—	—	51	2 382	
	16	기타	Others	—	—	—	—	—	—	—	—	—	—	
	계	Sub total	103	8 731	116	14 579	78	10 406	219	19 502	—	—		
	합계	Grand total	2 039	119 203	1 172	133 804	1 165	122 676	3 968	458 601	—	—		

어 종 별 어 획 고

and Species in April 1961

Unit : 1000 冊
(단위 : 1000 冊)

제 주		경 남		경 북		강 원		합		제 누		Aggregate	
Cheju		Kyongnam		Kyongbuk		Kangwon		total					
수 량	금 액	수 량	금 액	수 량	금 액	수 량	금 액	수 량	금 액	수 량	금 액	수 량	금 액
Quantity	Value	Quantity	Value	Quantity	Value	Quantity	Value	Quantity	Value	Quantity	Value	Quantity	Value
—	—	—	—	—	—	—	—	14	1 394	19	1 749	—	—
—	—	—	—	—	—	—	—	—	—	7	687	—	—
—	—	138	20 883	—	—	—	—	138	20 883	335	49 206	—	—
—	6	—	—	—	—	—	—	—	6	—	20	—	—
—	—	—	—	—	—	—	—	17	2 200	20	2 600	—	—
—	—	—	—	—	—	—	—	—	—	—	86	—	—
18	1 959	1 338	120 270	153	7 224	194	12 228	3 315	242 210	10 733	874 109	—	—
104	15 358	7 132	950 322	3 626	341 411	3 175	339 710	19 392	2 331 035	59 072	7 705 346	—	—
—	—	—	—	—	—	—	—	50	2 100	306	22 259	—	—
—	—	10	307	—	—	—	—	137	9 287	287	15 169	—	—
—	—	13	1 000	—	—	—	—	1 402	9 037	12 566	142 705	—	—
—	—	—	—	—	—	—	—	—	19	—	19	—	—
—	—	—	—	—	—	—	—	193	10 409	268	13 629	—	—
—	—	18	1 139	—	—	—	—	246	15 988	565	33 633	—	—
—	—	4	592	—	—	—	—	65	4 282	100	6 743	—	—
—	—	—	15	—	—	—	—	4	352	4	367	—	—
—	—	—	—	—	—	—	—	—	—	—	—	—	—
19	744	2	235	—	42	—	—	50	4 076	186	16 036	—	—
9	7 466	1	790	—	—	—	—	43	14 549	134	68 571	—	—
—	—	—	—	—	—	—	—	—	—	—	—	—	—
—	—	212	3 073	—	—	—	—	252	4 814	758	60 611	—	—
—	—	—	—	—	—	—	—	—	—	—	—	—	—
—	—	—	—	—	—	—	—	25	6 776	62	14 267	—	—
—	—	—	—	—	—	—	—	35	1 370	36	1 420	—	—
—	—	—	—	—	—	—	—	—	—	—	—	—	—
—	—	—	—	—	—	—	—	—	—	—	—	—	—
—	—	51	2 060	—	—	—	—	132	5 045	272	10 867	—	—
29	8 210	311	9 211	—	42	—	—	2 633	88 104	15 544	406 298	—	—
—	—	—	—	—	—	—	—	—	—	—	—	—	—
4	496	—	—	—	—	—	—	4	496	4	496	—	—
—	—	—	—	—	—	—	—	—	—	—	10	—	—
—	—	1	100	—	—	—	—	38	11 580	72	29 845	—	—
—	—	—	—	—	—	—	—	—	—	2 673	17 626	—	—
1 547	79 875	635	72 595	254	28 601	539	33 351	2 998	219 672	3 487	237 864	—	—
—	—	—	—	—	—	—	—	—	—	—	—	—	—
—	—	—	—	—	—	—	—	—	—	—	—	—	—
—	—	12	1 500	—	12	—	—	38	5 382	41	5 523	—	—
—	—	—	—	—	12	20 750	—	20	762	20	762	—	—
—	—	—	—	—	—	—	—	18	900	355	22 943	—	—
—	—	—	—	—	—	—	—	—	—	—	—	—	—
360	3 440	—	—	—	—	—	—	383	5 992	4 687	32 258	—	—
—	—	3	900	—	—	—	—	27	2 341	126	10 465	—	—
—	—	—	—	—	—	—	—	—	—	—	—	—	—
—	—	—	—	—	—	—	—	—	—	—	—	—	—
14	690	—	—	—	—	—	—	27	1 226	27	1 226	—	—
—	—	—	—	—	—	—	—	—	—	—	—	—	—
—	—	—	—	—	—	—	—	16	160	28	1 120	—	—
—	—	—	—	—	—	—	—	—	—	216	10 070	—	—
1 924	84 501	650	75 095	254	28 625	559	34 101	3 569	248 511	11 737	420 208	—	—
—	—	16	3 879	92	7 468	90	9 021	242	26 158	934	88 788	—	—
—	—	—	—	—	—	—	—	—	—	2	582	—	—
—	—	77	6 765	1	104	1	88	92	11 259	516	49 116	—	—
—	—	51	5 564	31	3 544	23	3 507	378	29 411	1 064	113 031	—	—
—	—	9	1 992	—	—	—	—	37	5 471	2 108	230 534	—	—
—	—	—	—	—	—	—	—	—	—	—	—	—	—
5	1 288	49	6 782	1	63	—	—	57	9 199	291	64 265	—	—
—	—	—	—	—	—	—	—	15	1 198	53	11 075	—	—
—	—	—	100	6	1 560	—	—	38	11 036	191	43 760	—	—
—	—	—	—	—	—	—	—	—	—	—	—	—	—
—	—	6	780	103	6 825	—	—	113	8 222	376	34 998	—	—
—	—	4	400	—	—	—	—	15	2 285	30	4 072	—	—
—	—	12	1 115	—	—	—	—	53	7 442	157	23 628	—	—
—	—	—	—	—	—	—	—	51	2 382	118	5 129	—	—
—	—	320	10 264	—	—	—	—	320	10 264	531	32 949	—	—
5	1 288	545	37 641	232	19 554	114	12 615	1 411	124 326	6 372	671 928	—	—
2 061	109 357	8 637	1072268	4 113	389 642	3 848	386 427	27 005	2 791 976	92 724	9 203 779	—	—

1961년 5월 분 지방별 Fish Catches by Province

유별 Kind	번호 No	어종 Species	지방별 Province	경 기		충 남		전 북		전 남	
				Kyonggi		Chungnam		Chonbuk		Chonnam	
				수 Quantity	금 Value	수 Quantity	금 Value	수 Quantity	금 Value	수 Quantity	금 Value
	1	가물치	Shake fish	—	—	—	—	—	—	—	—
	2	가오리	Whip ray	—	—	60	8 957	4	663	81	12 478
	3	강달	Kang-dari	—	—	5	690	—	—	55	2 740
	4	가자미	Flat fish	23	3 007	32	5 454	81	8 636	74	11 239
	5	감성돔	Black sea bream	—	—	—	—	—	—	1	321
	6	갯장어	Sharp toothed eel	—	—	7	1 675	10	1 560	1	178
	7	고등어	Mackerel	—	—	—	—	—	—	6	281
	8	광치기	Saury	—	—	—	—	—	—	—	—
	9	베도리	Gounefes	—	—	142	14 230	—	—	—	—
	10	부지리(나분치)	Amber fish	—	—	—	—	—	—	45	7 805
	11	넙치	Bastard halibut	—	—	18	3 240	91	11 892	67	11 106
	12	노래미	Rock trout	—	—	2	288	—	—	1	54
	13	농어	Common sea-bass	—	—	19	3 420	—	20	3	653
	14	늘성	Sea-bass	—	—	—	—	—	—	—	—
	15	달강	Red gaimard	—	—	—	—	—	—	—	—
	16	래두	Cod	—	6	—	—	1	310	—	—
	17	도다리	Red sea bream	—	—	22	5 413	38	6 967	17	2 999
	18	아귀	Sea-devil	—	—	15	1 635	35	1 410	—	—
어	19	전갱이(배가리)	Horse mackerel	4	540	—	—	—	—	767	64 142
	20	매병	Lizard fish	—	—	—	—	—	—	1	130
	21	명태	Alaska pollock	—	—	—	—	—	—	—	—
	22	멸치	Anchovy	—	—	74	11 145	—	—	670	63 277
	23	사리장	Blue-shark	—	—	—	—	—	—	—	—
	24	민치	Croakers	2	390	43	10 793	33	6 465	29	2 522
	25	반치	Ban-chi	—	—	295	29 474	1	73	—	—
	26	반돔	Yellow tail	—	—	—	—	—	—	—	—
	27	반돔	Big eyed herring	11	719	9	942	3	313	3	202
	28	반돔	Eel	—	—	—	—	—	—	3	213
	29	반돔	Whiting	—	—	—	—	—	—	—	—
	30	반돔	Promfret	14	3 432	9	309	13	2 047	44	6 601
	31	부장	Puffer	—	27	12	1 977	5	521	10	987
	32	부락	Rock fish	—	—	22	2 210	—	—	1	175
	33	부락	Crucian carp	—	—	—	—	—	—	—	—
	34	부락	Sea eel	—	—	—	—	—	—	4	312
부	35	부락	Spanish mackerel	1	314	20	3 400	130	18 910	228	49 031
	36	부락	Sharks	—	—	34	6 138	37	4 964	26	3 128
	37	부락	Tongue fish	2	196	232	30 121	264	37 485	45	7 683
	38	부락	Durrard	—	—	—	—	—	—	—	—
	39	부락	Cherry-salmon	—	—	—	—	—	—	—	—
	40	부락	Mullet	26	4 245	43	8 580	—	18	12	2 827
	41	양미리(가나리)	Sand lance	120	4 800	3	252	—	—	—	—
	42	양미리	Flat head	—	—	5	70	88	11 006	43	7 186
	43	양미리	Yellow sea bream	—	—	—	—	—	—	3	420
	44	양미리	U-rok-ba-ri	—	—	7	1 480	8	923	—	—
	45	양미리	Eung-o	—	484	—	—	—	—	—	51
	46	양미리	Atka fish	1	56	—	—	—	—	—	—
	47	양미리	Common carp	—	—	—	—	—	—	—	—
	48	양미리	Yellow roaker	8 894	1 370 284	742	222 720	547	111 897	335	63 322
	49	양미리	Hickory shad	2	292	2	319	2	265	11	1 493
	50	양미리	Season fish	—	475	9	1 320	34	7 444	466	90 141
	51	양미리	Herring	—	—	—	—	—	—	—	—
	52	양미리	Hairtail	2	600	47	9 410	6	1 603	113	12 456
	53	양미리	Sea-shiner	—	—	—	—	—	—	—	—
	54	양미리	Cottoids	—	—	—	—	—	—	—	—
	55	양미리	Cha-ri-dom	—	—	—	—	—	—	—	—
	56	양미리	Snipe fish	—	—	—	—	—	—	—	—
	57	양미리	Sand fish	—	—	—	—	—	—	—	—
	58	양미리	Geby	—	—	—	—	—	—	—	—
	59	양미리	Sardine	—	—	—	—	—	—	13	1 584
	60	양미리	Pond Smelt	—	—	—	—	—	—	—	—
	61	양미리	Skat ray	23	17 225	34	4 469	69	8 650	41	5 693
	62	양미리	Kun-pyong-son-i	—	—	—	—	—	—	—	70
	63	양미리	Chang-Kerg-i	—	—	—	—	—	—	—	—
	64	양미리	Bu-so	—	—	8	1 975	13	2 061	2	308

어 종 별 어 회 고

and Species in May 1961

Unit: ₩ 1000원
(단위: ₩ 1000원)

제주 Cheju		경남 Kyongnam		경북 Kyongbuk		강원 Kangwon		합 total		누계 Aggregate	
수 량 Quantity	금 액 Value	수 량 Quantity	금 액 Value	수 량 Quantity	금 액 Value	수 량 Quantity	금 액 Value	수 량 Quantity	금 액 Value	수 량 Quantity	금 액 Value
—	—	—	—	—	—	—	—	—	—	2	1 030
—	6	105	10 352	6	259	4	233	259	32 947	2 442	339 314
—	—	—	—	—	—	—	—	59	3 430	201	15 199
—	—	218	15 000	107	5 518	18	3 068	552	51 922	4 457	534 637
—	—	103	273	—	—	—	—	104	594	213	18 972
—	—	4	400	—	—	—	—	22	3 813	53	7 646
20	200	50	7 629	1	121	15	695	93	8 926	130	11 973
—	—	288	35 429	3 033	202 399	6 515	339 286	9 836	577 115	19 167	1 672 956
—	—	—	—	—	—	—	—	142	14 230	158	16 143
2	187	—	—	—	—	—	—	47	7 992	98	17 782
—	—	93	11 917	10	1 302	52	5 047	331	44 524	2 101	295 645
—	—	14	2 114	—	—	—	—	17	2 456	101	14 967
—	—	—	30	—	13	—	—	22	4 136	89	20 429
12	1 597	—	—	—	—	—	—	11	1 597	14	2 028
—	—	36	3 822	—	—	—	—	36	3 822	160	13 704
—	—	13	898	16	1 811	15	2 094	46	5 119	819	133 934
8	1 529	40	9 398	—	75	—	—	126	26 380	423	109 608
—	—	6	167	—	—	—	—	57	3 242	397	7 529
100	4 000	1 744	179 268	—	—	—	—	2 615	247 950	2 989	306 316
—	—	—	—	—	—	—	—	1	133	1	130
—	—	—	—	132	13 041	22	3 274	154	16 315	9 297	1 315 518
—	—	2 616	157 560	—	—	—	—	3 361	231 982	5 289	359 636
—	—	16	550	—	—	—	—	16	550	21	1 216
—	—	39	7 662	—	—	—	—	146	37 831	686	134 889
—	—	—	—	—	—	—	—	296	29 547	344	34 226
—	24	37	5 369	64	6 985	65	6 532	166	18 910	324	48 116
—	—	—	—	—	—	—	—	26	2 175	29	2 268
—	—	4	1 971	—	—	—	—	6	2 183	38	7 937
—	—	5	970	—	—	—	—	5	1 000	18	4 144
—	—	—	—	—	—	—	—	80	12 390	190	32 486
—	—	—	2	—	—	—	—	26	3 514	1 358	92 976
—	—	81	9 553	—	60	—	—	105	11 993	368	46 350
—	—	94	10 132	1	60	—	—	99	10 504	1	111
2	500	152	28 985	—	—	—	—	532	101 140	1 392	289 589
4	329	423	50 857	3	290	—	—	528	65 706	3 673	456 613
—	—	43	5 450	—	—	—	—	586	80 934	1 054	159 781
—	—	—	—	—	—	—	—	—	—	7	1 026
—	—	—	—	—	82	—	—	—	82	10	2 163
—	—	131	12 727	—	—	—	—	212	28 397	647	111 399
—	—	—	—	—	—	10	390	133	5 442	915	46 265
—	—	18	2 341	—	—	—	—	154	20 603	648	82 301
52	7 118	—	—	—	—	—	—	55	7 538	251	42 737
5	665	—	—	2	118	—	—	22	3 185	70	9 848
—	—	—	—	—	—	—	—	1	535	1	554
—	—	—	—	—	—	—	—	1	56	8	1 238
—	—	—	—	—	—	—	—	—	—	7	3 408
11	1 500	260	62 538	—	—	—	—	10 790	1 832 261	15 176	2 926 276
—	—	—	—	—	—	—	—	18	2 369	38	7 037
—	—	—	—	—	—	—	—	509	99 380	594	115 850
—	—	—	—	—	—	—	—	—	—	4	4 471
—	—	930	45 538	—	—	—	—	1 099	69 607	2 508	272 588
—	—	—	—	—	—	—	—	—	—	3	213
—	—	—	—	—	—	1	31	1	31	26	1 064
19	2 250	—	—	—	—	—	—	19	2 250	22	2 890
—	—	—	—	—	—	—	—	—	—	3	230
—	—	—	—	3	53	18	1 529	20	1 587	543	33 354
—	—	—	—	—	—	—	—	—	—	30	1 518
—	—	—	—	—	—	—	—	13	1 564	191	27 356
—	—	—	—	—	—	—	—	—	—	33	5 998
—	—	2	180	—	—	—	—	170	36 217	1 286	231 294
—	—	—	—	—	—	—	—	—	70	45	8 162
—	—	—	—	—	—	—	—	—	—	4	538
—	—	—	—	—	—	—	—	24	4 344	29	5 115

1961년 5월 분 지 방 별 Fish Catches by Province

유별 Kind	번호 No	어종 Species	지 방 별 Province		경 기 Kyonggi		충 남 Chungnam		전 북 Chonbuk		전 남 Chonnam	
					수 량	금 액	수 량	금 액	수 량	금 액	수 량	금 액
			Quantity	Value	Quantity	Value	Quantity	Value	Quantity	Value		
어 류	65	피 부 지	Head fish	—	—	—	—	—	—	—	—	—
	66	꼬 노 리	Ko-no-ri	—	—	9	841	18	1 056	7	490	—
	67	전 절 자 리	Jeon-ja-ri	—	—	—	—	22	1 557	—	—	—
	68	물 배 기	Mul-me-gi	—	—	—	—	—	—	—	—	—
	69	적 어	Reafish	—	—	—	—	—	—	—	—	—
	70	맛 지 (바리)	Da-kum-da-ri	—	—	—	—	—	—	—	—	—
	71	변 리 자	Grunter	—	—	—	—	—	—	—	—	—
	72	광 돌 어	Sole	17	2 200	—	—	—	—	—	—	—
	73	돛 돔	Tot-dom	—	—	—	—	—	—	—	—	—
	74	잡 어	Others	616	213 590	49	4 884	104	10 308	315	22 615	—
	소 계	Sub total	9 759	1 622 880	2 030	397 829	1 658	259 051	3 546	456 946	—	
패 류	1	가 막 조 개	Corbicular	15	336	—	—	—	—	—	—	—
	2	고 굴	Cockle	—	—	71	1 426	—	—	31	2 903	—
	3	대 합 조 개	Oyster	79	443	54	537	—	—	420	5 820	—
	4	합 조 개	Hen clam	31	1 305	—	—	—	—	—	—	—
	5	맛 합	Stieglmushell	271	13 456	5	180	—	—	4	345	—
	6	반 지 락	Short necked	56	4 111	135	5 380	—	10	30	2 371	—
	7	박 새 고	Hard clam	67	3 376	39	1 930	—	45	—	—	—
	8	새 조	Cockle	—	—	—	—	—	—	7	554	—
	9	새 조 개	Heart clam	—	—	—	—	—	—	—	—	—
	10	소 라 고 동	Common Spiny Whalk	—	—	35	878	—	—	28	2 712	—
패 류	11	전 복	Abalone	—	—	1	160	—	—	22	4 228	—
	12	홍 합 (합자)	Sea mussell	1	63	13	264	—	—	42	1 740	—
	13	축 합	Solen	—	—	—	—	—	30	—	—	
	14	키 조 개	Ki-jo-ge	49	270	—	—	—	—	8	1 956	—
	15	통 조 개	Tong-jo-ge	39	1 315	—	—	—	—	—	—	
	16	잡 패	Others	60	2 755	21	426	—	—	—	—	
	소 계	Sub total	667	27 429	373	11 180	1	85	591	22 630	—	
해 류	1	새 모 가 사 리	Semo-gasari	—	—	19	194	—	—	6	180	—
	2	다 시 마	Keip	—	—	—	—	—	—	—	150	—
	3	돌 김	Rock laver	6	260	24	3 540	—	—	9	2 013	—
	4	말 말	Harsetailtang	—	—	—	—	—	—	—	—	—
	5	미 달	Dulse	—	—	14	272	—	—	66	13 445	—
	6	바 단	Celanium	—	—	—	—	—	—	72	5 400	—
	7	진 도 박 (앵초)	Jin-do-bak	—	—	—	—	—	—	20	2 033	—
	8	우 무 가 사 리	Agar-agar	—	—	—	—	—	—	70	81 322	—
	9	덕 도 박 (은행초)	Buddhas ear	—	—	—	—	—	—	5	450	—
	10	김	Laver	—	—	—	—	—	—	—	—	—
해 류	11	못	Fusiforme	—	—	—	—	—	—	64	6 439	—
	12	파 래	Green laver	—	—	—	—	—	—	—	—	—
	13	꼬 시 래 기	Ko-shi-re-gi	—	—	—	—	—	—	2	135	—
	14	불 등 가 사 리	Fureata	—	—	24	242	—	—	67	2 088	—
	15	물 가 사 리	Fureata	16	160	—	—	—	—	—	—	—
	16	잡 가 사 리	Others	—	—	—	—	—	—	—	—	—
	소 계	Sub total	22	420	81	4 248	—	—	381	113 653	—	
기 타	1	고 개	Crab	15	2 382	239	23 934	12	1 244	9	823	—
	2	문 새	Whale	—	—	—	—	—	—	—	—	—
	3	문 새	Octopus	—	—	—	—	—	—	17	3 921	—
	4	새 새	Shrimp	1 005	19 163	68	4 099	—	—	522	15 822	—
	5	살 오 장	Common squid	—	52	38	3 820	25	3 755	22	2 595	—
	7	해 새 우	Sea cucumber	—	—	4	3 440	—	—	5	1 580	—
	8	해 새 우	Jelly fish	—	—	—	—	—	—	—	—	—
	9	대 새 우 (홍대)	Prawn Shrimp	1	742	19	5 550	19	2 704	3	300	—
	10	대 새 우 (중하)	Shrimp (medium)	13	2 021	22	3 052	2	200	—	—	—
	11	팔 새 우	Other squids	1	298	3	480	55	6 077	8	1 512	—
	12	조 꾸 미 (낙지)	Other octopus	3	400	50	7 560	—	—	2	148	—
	13	호 산	Coral	—	—	—	—	—	—	—	—	—
	14	기 타	Others	—	—	—	—	—	—	4	250	—
		소 계	Sub total	1 040	25 058	444	51 935	114	13 980	593	26 951	—
	합 계	Grand total	11 488	1 675 787	2 928	465 192	1 772	273 116	5 110	620 181	—	

어종별어획고 and Species in May 1961

Unit: $\frac{1}{2}$ 1000斤
(단위: $\frac{1}{2}$ 1000환)

제주		경남		경북		강원		합		총	
수량	금액	수량	금액	수량	금액	수량	금액	수량	금액	수량	금액
Quantity	Value	Quantity	Value	Quantity	Value	Quantity	Value	Quantity	Value	Quantity	Value
—	—	1	10	—	—	—	—	1	10	1	10
—	—	—	—	—	—	—	—	34	2 387	46	4 329
—	—	—	—	—	—	—	—	22	1 557	41	3 305
—	—	—	—	—	—	—	—	—	—	7	687
—	—	14	1 323	—	—	—	—	14	1 323	349	50 529
—	—	—	—	—	—	—	—	—	—	—	—
2	281	—	—	—	—	—	—	2	281	2	301
—	—	—	—	—	—	—	7	18	2 236	38	4 806
—	—	—	—	—	—	—	—	—	—	—	86
18	1 717	1 653	101 776	123	5 774	64	5 324	2 942	365 988	13 675	1 240 097
256	21 903	9 232	782 191	3 531	237 965	6 799	367 530	36 782	4 146 294	95 854	11 851 640
—	—	—	—	—	—	—	—	15	336	329	22 595
—	—	—	—	—	—	—	—	102	4 329	390	19 498
—	—	—	—	—	—	—	—	553	6 800	13 118	149 535
—	—	—	—	—	—	—	—	31	1 395	31	1 324
—	—	—	—	—	—	—	—	279	13 981	547	27 610
—	—	43	2 177	—	—	—	—	263	14 049	829	47 683
—	—	—	—	—	—	—	—	106	5 351	206	12 094
—	—	1	80	—	—	—	—	8	634	12	1 001
—	—	9	423	—	—	—	—	9	423	9	423
22	861	—	—	—	36	—	—	85	4 487	270	21 522
8	5 682	—	—	1	338	—	—	33	10 409	166	78 980
—	—	72	1 449	—	—	—	—	128	3 516	886	64 127
—	—	3	150	—	—	—	—	3	180	3	180
—	—	—	—	—	—	—	—	57	2 226	120	16 493
—	—	—	—	—	—	—	—	39	1 315	74	2 735
—	—	84	5 178	—	—	—	—	165	8 359	437	19 226
30	6 543	212	9 457	2	374	—	—	1 875	77 699	17 419	483 996
—	—	8	75	—	—	—	—	33	449	37	945
—	—	—	—	—	—	—	—	—	150	1	160
—	—	—	—	—	—	—	—	38	5 813	110	35 658
—	—	—	—	—	—	—	—	—	—	2 673	17 626
2 823	120 350	423	48 152	856	59 675	6 330	384 923	10 511	626 817	13 999	914 682
—	—	—	—	—	—	—	—	72	5 400	72	5 400
2	90	80	1 616	—	1	—	—	103	3 740	103	3 740
5	640	362	36 630	22	566	—	—	458	119 157	499	124 680
1	70	870	37 500	630	15 126	—	—	1 506	53 146	1 526	53 908
—	—	—	—	—	—	—	—	—	—	355	22 943
—	—	—	—	—	—	—	—	64	6 439	4 751	38 697
—	—	—	80	—	—	—	—	—	80	126	10 545
—	—	—	—	—	—	—	—	2	135	2	135
—	—	75	75	—	—	—	—	166	2 405	194	3 631
—	—	—	—	—	—	—	—	16	160	44	1 280
—	—	166	3 690	—	—	—	—	166	3 690	383	13 760
2 831	121 150	1 983	127 818	1 508	75 368	6 330	384 923	13 136	827 580	24 872	1 247 788
—	—	14	979	24	1 532	—	1	314	30 895	1 248	119 683
—	—	1	4 082	7	1 149	—	—	8	5 231	11	5 812
—	—	14	1 553	—	58	—	4	32	5 536	549	54 652
—	—	7	1 067	20	1 577	9	1 261	1 631	42 987	2 695	156 018
—	—	2	808	—	—	—	—	87	11 030	2 195	211 563
2	598	—	—	—	34	—	—	13	5 652	304	69 917
—	—	—	—	—	—	—	—	—	—	53	11 075
—	—	—	—	3	676	—	—	44	9 972	236	53 732
—	—	6	820	27	2 686	—	—	71	8 779	447	43 777
—	—	—	9	—	—	—	—	69	8 376	99	12 448
—	—	1	150	—	—	—	—	56	8 258	213	31 886
—	946	—	—	—	—	—	—	—	946	118	6 075
—	—	408	10 486	—	—	—	—	412	10 736	943	43 686
3	1 544	454	19 954	83	7 710	9	1 266	2 738	148 398	9 110	820 325
3 120	151 140	11 881	939 420	5 094	321 417	13 137	753 719	54 531	5 199 970	147 255	14 403 749

어 종 별 어 획 고

and Species in July 1961

Unit : % 1000HW
(단위 : % 1000환)

제 주		경 남		경 북		강 원		합 계		누 계	
Cheju		Kyongnam		Kyongbuk		Kangwon		total		Aggregate	
수 량	금 액	수 량	금 액	수 량	금 액	수 량	금 액	수 량	금 액	수 량	금 액
Quantity	Value	Quantity	Value	Quantity	Value	Quantity	Value	Quantity	Value	Quantity	Value
—	—	—	—	—	—	—	—	—	—	2	1 030
—	14	29	2 278	2	88	2	94	100	13 108	2 542	352 422
—	—	10	400	—	—	—	—	1 141	66 740	1 341	81 939
—	—	64	3 946	93	5 247	—	—	176	11 105	4 633	545 743
—	—	10	18 665	—	—	—	—	13	19 328	227	38 300
—	—	64	10 410	—	—	—	—	371	49 894	423	57 540
—	—	2	170	10	1 749	23	2 881	75	8 433	206	20 406
—	—	93	12 739	434	32 490	4 707	238 704	5 233	283 932	24 400	1 956 888
—	—	—	—	—	—	—	—	420	33 600	578	49 743
1	106	—	—	—	—	—	—	6	982	105	18 763
—	—	45	4 450	5	539	6	837	102	13 320	2 203	369 965
—	—	17	1 532	—	—	—	—	21	2 266	122	17 233
—	—	—	57	—	—	—	—	27	4 861	116	25 290
11	1 535	—	—	—	—	—	—	19	3 617	33	5 645
—	—	8	445	—	—	—	—	8	445	168	14 149
—	—	12	740	3	290	—	49	15	1 079	834	135 013
12	2 176	67	12 784	—	23	—	—	148	26 835	571	136 443
—	—	2	78	—	—	—	—	10	628	407	8 156
44	2 940	3 012	346 951	—	—	—	—	3 391	391 294	6 380	697 610
—	—	—	—	—	—	—	—	—	—	1	130
—	—	—	—	70	6 634	—	—	70	6 634	9 367	1 322 152
5	320	1 617	74 521	44	1 740	—	—	1 939	101 039	7 228	470 676
—	—	10	550	4	320	—	—	14	870	35	2 086
—	—	28	5 915	—	—	—	—	102	17 290	787	152 179
—	—	—	—	—	—	—	—	42	2 665	386	36 890
—	4	20	3 990	239	22 939	157	15 156	416	42 089	739	90 205
—	—	—	—	—	—	—	—	54	4 555	82	6 823
—	—	1	460	—	—	—	—	35	8 748	74	16 685
—	—	26	4 795	—	—	—	—	26	4 795	44	8 938
—	—	—	—	—	—	—	—	257	38 810	446	71 296
—	—	1	201	—	—	—	—	23	2 020	1 381	94 997
—	—	47	5 245	—	—	—	—	47	5 367	415	51 717
—	—	—	—	—	—	—	—	—	—	1	111
—	—	84	9 156	—	—	—	—	84	9 156	583	73 956
—	—	130	25 823	—	—	—	—	245	44 318	1 636	333 907
7	730	540	53 352	—	—	—	—	581	58 910	4 254	515 523
—	—	38	5 668	—	—	—	—	108	14 755	1 162	174 536
—	—	—	—	—	—	—	—	—	17	7	1 043
—	—	—	—	—	—	—	—	—	17	782	2 945
—	—	18	3 636	—	—	—	—	7	14 016	17	125 415
—	—	—	—	—	—	—	—	87	—	733	—
—	—	—	—	—	—	—	—	1 039	56 122	1 955	102 387
—	—	35	4 029	—	—	—	—	78	33 747	726	116 048
4	529	—	—	—	—	—	—	4	531	255	43 267
2	231	—	—	—	—	—	—	8	1 086	77	10 933
—	—	—	—	—	—	—	—	—	—	1	554
—	—	—	—	—	—	—	—	1	49	8	1 287
—	—	—	—	—	—	—	—	—	—	7	3 408
—	—	12	2 495	—	—	—	—	635	110 545	15 811	3 036 822
—	—	5	1 120	—	—	—	—	10	2 128	48	9 166
—	—	—	—	—	—	—	—	126	18 538	720	135 388
—	—	—	—	—	—	—	—	—	—	4	4 471
—	—	2 500	103 104	—	—	—	—	3 557	256 077	6 065	528 665
—	—	—	—	—	—	—	—	—	—	3	213
—	—	—	—	—	—	—	—	—	—	26	1 065
16	1 920	—	—	—	—	—	—	16	1 920	38	4 810
—	—	—	—	—	—	—	—	—	—	3	230
—	—	—	—	—	—	—	—	—	—	—	17
—	—	—	—	—	—	—	—	—	—	17	—
—	—	—	—	35	1 328	—	—	35	1 328	578	34 662
—	—	—	—	—	—	—	—	—	—	30	1 518
—	—	—	—	—	—	—	—	—	—	191	27 355
—	—	—	—	—	—	—	—	—	—	—	—
—	—	—	—	—	—	—	—	—	—	33	5 997
—	—	2	240	—	—	—	—	337	55 012	1 623	286 316
—	—	—	—	—	—	—	—	—	—	45	8 122

1961년 6월분 지방별 Fish Catches by Province

유별 Kind	번호 No	어종 Species	지방별 Province								
			경 기 Kyonggi		충 남 Chungnam		전 북 Chonbuk		전 남 Chonnam		
			수 Quantity	금 Value	수 Quantity	금 Value	수 Quantity	금 Value	수 Quantity	금 Value	
	66	장갱이	Chang-Keng-i	—	—	—	—	—	—	—	—
	67	부서리	Bu-so	—	—	2	414	18	3 465	39	4 567
	68	피리	Hoad fish	—	—	—	—	—	—	—	—
	79	고리	Ko-no-ri	—	—	21	2 100	23	1 408	—	—
	70	전놀	Jeon-jari	—	—	—	—	1	36	—	—
	71	물막이	Mul-me-gi	—	—	—	—	—	—	—	—
	72	척배어	Reafish	—	—	—	—	—	—	—	—
	73	변자리	Grunter	—	—	—	—	—	—	—	—
	74	광돔	Sole	—	—	—	—	19	2 326	—	—
	75	돔	Tot-dom	—	—	—	—	—	—	—	—
	76	잡	Others	400	16 239	92	9 185	81	7 231	229	17 388
		소계	Sub total	2 746	245 692	1 338	156 196	1 180	166 608	2 432	279 694
패 부 Shellfishes	1	가막초	Corbieulac	—	—	—	—	—	—	—	—
	2	고막	Cockle	—	—	2	40	—	—	20	1 827
	3	굴	Oyster	16	68	31	312	—	—	42	497
	4	대합조개	Hen clam	—	—	—	—	—	—	—	—
	5	맛조개	Strigle mussell	171	8 074	2	80	—	—	5	400
	6	반죽	Short necked clam	94	6 111	87	3 472	—	—	10	766
	7	백합	Hocadam	38	2 300	93	4 650	—	10	50	2 500
	8	새조개	Cockle	—	—	—	—	—	—	—	—
	9	새조개	Heart clam	—	—	—	—	—	—	—	—
	10	소라	Common spinywhalk	—	—	3	225	—	—	5	480
	11	진홍조개	Abalone	1	180	3	496	—	—	10	7 360
	12	합 (합자)	Sea mussell	—	—	11	220	—	—	63	1 517
	13	합	Solen	—	—	—	—	—	—	—	—
	14	키조개	Ki-jo-ge	—	—	—	—	—	—	1	291
	15	통조개	Tong-jo-ge	32	1 410	—	—	—	—	—	—
	16	잡	Others	—	—	8	150	—	10	10	500
		소계	Sub total	351	18 143	239	9 645	—	20	216	16 139
해조 Sea weeds	1	세모가사리	Semo-gasari	—	—	—	—	—	—	5	690
	2	다시마	Kelp	—	—	—	—	—	—	—	—
	3	돌김	Rock laver	—	—	—	—	—	—	—	—
	4	말미	Horsel ail tang	—	—	—	—	—	—	67	168
	5	미역	Dulse	—	—	38	3 750	—	—	18	4 315
	6	진도박 (영조)	Celanium	—	—	—	—	—	—	75	900
	7	진도박 (영조)	Jin-do-bak	—	—	—	—	—	—	—	—
	8	우박 (운행조)	Agar-agar	—	—	—	—	—	—	4	380
	9	우박 (운행조)	Buddhas ear	—	—	—	—	—	—	41	3 671
	10	김	Laver	—	—	—	—	—	—	—	—
	11	검독	Fusiforme	—	—	—	—	—	—	308	23 369
	12	파교불	Green laver	—	—	—	—	—	—	—	—
	13	시개	Ko-shi-re-gi	—	—	—	—	—	—	—	—
	14	불등가사리	Fureata	—	—	—	—	—	—	3	102
	15	불등가사리	Sea trumpet	—	—	—	—	—	—	—	—
	16	잡	Others	—	—	—	—	—	—	—	—
		소계	Sub total	—	—	38	3 750	—	—	520	33 594
기타 Others	1	게	Crab	—	—	148	5 938	7	580	12	1 356
	2	래	Whale	—	—	—	—	—	—	—	—
	3	문어	Octopus	—	—	—	—	—	—	1	185
	4	새우	Shrimp	290	25 059	403	24 205	49	5 591	868	29 171
	5	오징어	Common squid	5	1 000	56	5 590	13	1 290	—	—
	6	해삼	Sea urchin	—	—	—	—	—	—	—	—
	7	해삼	Sea cucumber	—	—	13	1 040	—	—	4	819
	8	해리	Jelly fish	—	—	—	—	—	—	—	649
	9	새우 (중대)	Prawn shrimp	—	—	4	1 200	—	—	—	—
	10	새우 (중대)	Shrimp (medium)	3	620	—	—	1	194	122	17 934
	11	팔복이	Other squids	—	—	—	—	1	898	5	688
	12	팔복이	Other octopus	—	—	21	3 150	—	—	3	689
	13	산호	Coral	—	—	—	—	—	—	—	—
	14	기타	Others	—	—	—	—	—	—	—	—
		소계	Sub total	298	26 679	646	41 123	80	8 554	1 015	51 491
		합계	Grand total	3 395	290 513	2 260	210 714	1 260	175 182	4 184	380 918

어 종 별 어 회 고

and Species in July 1961

Unit : % 1000원
(단위 : % 1000원)

제주		경남		경북		강원		합계		Aggregate	
수량	금액	수량	금액	수량	금액	수량	금액	수량	금액	수량	금액
Quantity	Value	Quantity	Value	Quantity	Value	Quantity	Value	Quantity	Value	Quantity	Value
—	—	—	—	—	—	—	—	—	—	4	537
—	—	—	3	—	—	—	—	59	8 446	88	13 561
—	—	—	—	—	—	—	—	—	3	1	13
—	—	—	—	—	—	—	—	44	3 538	90	7 837
—	—	—	—	—	—	—	—	1	36	42	3 341
—	—	—	—	—	—	—	—	—	—	7	687
—	—	—	—	—	—	—	—	—	—	349	50 529
1	135	—	—	—	—	—	—	1	155	4	456
—	—	—	—	—	—	—	—	19	2 326	57	7 132
22	1 921	962	110 523	83	4 518	38	2 081	1 908	169 086	15 582	1 409 182
126	12 581	9 511	830 467	1 022	77 923	4 932	259 801	23 287	2 028 963	119 141	13 880 602
—	—	—	—	—	—	—	—	—	—	320	22 595
—	—	—	—	—	—	—	—	22	1 867	412	21 365
—	—	31	1 000	—	—	—	—	120	1 677	13 239	151 381
—	—	—	—	—	—	—	—	—	—	31	1 324
—	—	—	—	—	—	—	—	178	8 554	725	36 164
—	—	92	5 210	—	—	—	—	282	15 559	1 111	63 242
—	—	1	200	—	—	—	—	182	9 660	388	21 754
—	—	—	—	—	—	—	—	—	—	12	1 001
—	—	—	—	—	—	—	—	—	—	18	916
23	921	10	493	—	—	—	—	10	493	18	916
—	—	3	120	—	—	30	—	34	1 776	304	22 299
5	3 359	4	2 350	3	697	—	—	25	14 442	191	93 422
1	239	25	1 225	—	—	—	—	99	3 500	985	67 628
—	—	—	—	—	—	—	—	—	—	3	180
—	—	—	—	—	—	—	—	—	—	1	291
—	—	—	—	—	—	—	—	—	—	32	1 410
—	—	130	3 462	—	—	—	—	148	4 123	584	23 349
28	4 519	295	14 361	3	727	—	—	1 132	63 552	18 551	547 548
1	90	93	930	—	—	—	—	98	1 710	135	2 655
—	—	—	—	—	—	4	450	4	450	4	610
—	—	—	—	—	—	—	—	—	—	110	35 658
—	—	—	—	—	—	—	—	67	168	2 740	17 794
782	29 760	461	52 839	229	28 266	2 103	134 104	3 630	253 034	17 629	1 167 716
—	—	17	510	—	—	—	—	92	1 410	164	6 810
2	90	20	1 000	5	149	—	—	31	1 619	133	5 359
161	28 340	96	19 320	169	23 945	22	3 603	489	78 878	988	203 558
1	70	26	2 200	653	26 406	20	700	700	29 376	2 226	83 283
—	—	—	—	—	—	—	—	—	—	355	22 943
—	—	—	—	—	—	—	—	308	23 369	5 059	62 066
—	—	—	—	—	—	—	—	—	—	126	10 545
—	—	—	—	—	—	—	—	—	—	2	135
—	—	59	594	—	—	—	—	62	696	256	4 327
12	480	—	—	—	—	—	—	12	480	12	480
—	—	—	—	—	—	—	—	—	—	44	1 280
—	—	56	1 500	—	—	—	—	56	1 500	439	15 260
959	58 830	829	78 893	1 055	78 766	2 148	138 857	5 549	392 689	30 421	1 640 477
—	—	23	1 239	3	107	—	—	194	9 220	1 442	128 903
—	—	166	34 000	24	5 119	—	—	190	39 119	201	44 932
—	—	190	4 438	—	33	—	—	192	4 656	740	59 308
—	—	37	5 098	4	177	—	—	1 651	89 301	4 346	245 319
—	—	38	3 410	443	19 815	2 980	75 115	3 535	106 220	5 730	317 784
—	—	3	800	—	—	13	500	16	1 300	16	1 300
—	—	—	—	—	—	—	—	17	1 859	321	71 776
—	—	—	—	—	—	—	—	—	649	53	11 724
—	—	—	—	3	517	—	—	7	1 717	243	55 449
—	—	10	924	24	2 081	—	—	161	21 753	608	65 530
—	—	—	—	—	—	—	—	15	1 586	113	14 034
—	—	—	—	—	—	—	—	25	3 839	238	35 775
—	—	—	—	—	—	—	—	—	—	118	6 075
—	—	400	6 516	—	—	—	—	400	6 517	1 343	50 203
—	—	868	56 477	502	27 849	2 993	75 615	6 402	287 787	15 511	1 108 113
1 113	75 929	11 502	980 198	2 583	185 265	10 074	474 273	36 369	2 772 991	183 624	17 176 741

1961년 7월 분 지방별 Fish Catches by province

유별 Kind	번호 No.	어종 species	지 방 별 Province		경 기 Kyonggi		충 남 Chungnam		전 북 Chonbuk		전 남 Chonnam	
			수 Quantity	금 Value	수 Quantity	금 Value	수 Quantity	금 Value	수 Quantity	금 Value		
											수	금
	1	가 불 치	—	—	—	—	—	—	—	—	—	—
	2	가 오 리	—	—	7	726	18	2 401	9	1 260	—	—
	3	가 장 달	57	8 850	27	2 385	166	9 129	599	26 286	—	—
	4	가 자 미	—	—	—	—	—	—	7	972	—	—
	5	가 삼 돔	—	—	—	—	—	—	—	5	—	—
	6	가 꺾 꼬	—	—	—	—	—	8	845	57	2 802	—
	7	가 꼬 장 등	2	225	—	—	—	—	—	33	2 632	—
	8	가 팽 치	—	—	—	—	—	—	—	—	—	—
	9	가 배 도 라 치	—	—	80	5 600	—	—	—	—	—	—
	10	가 부 시 리 (나 분 치)	—	—	—	—	—	—	—	5	893	—
	11	가 님 치	—	—	—	45	—	—	32	4	691	—
	12	가 노 래	—	—	—	—	—	—	—	3	540	—
	13	가 농 어	—	15	13	260	—	10	2 003	5	1 070	—
	14	가 향 성 어	—	—	—	—	—	—	23	4	1 416	—
	15	가 달 강 어	—	—	—	—	—	—	—	—	—	—
	16	가 내 구	—	—	—	—	—	—	—	—	—	—
	17	가 드 미	—	—	5	960	—	3	487	12	2 374	—
	18	가 아 귀	—	—	—	—	—	—	—	—	—	—
	19	가 전 정 이 (마 카 리)	25	3 256	17	1 336	67	9 272	860	58 670	—	—
	20	가 리 탱 이	—	—	—	—	—	—	—	1	144	—
	21	가 리 탱 배	—	—	—	—	—	—	—	—	—	—
	22	가 리 탱 치	—	—	—	—	—	—	—	799	32 216	—
	23	가 리 탱 사 리 상 어	—	—	—	—	—	—	—	12	74	—
	24	가 리 탱 민 치	550	31 351	21	4 120	9	1 752	18	2 558	—	—
	25	가 리 탱 반 치	—	—	—	—	2	172	33	1 330	—	—
	26	가 리 탱 반 치	—	—	—	—	—	—	—	—	—	—
	27	가 리 탱 반 치	—	—	2	240	1	120	—	—	—	—
	28	가 리 탱 반 치	—	—	—	—	—	—	—	18	3 788	—
	29	가 리 탱 반 치	—	—	—	—	—	—	—	8	1 600	—
	30	가 리 탱 반 치	50	6 714	11	1 870	106	14 956	83	10 265	—	—
	31	가 리 탱 반 치	—	—	—	—	2	171	2	206	—	—
	32	가 리 탱 반 치	—	—	—	—	—	—	—	—	59	—
	33	가 리 탱 반 치	—	—	—	—	—	—	—	—	—	—
	34	가 리 탱 반 치	—	—	—	60	—	—	—	—	—	—
	35	가 리 탱 반 치	—	—	3	682	3	288	43	9 435	—	—
	36	가 리 탱 반 치	—	937	5	720	2	235	22	2 855	—	—
	37	가 리 탱 반 치	—	—	61	6 050	3	346	14	2 693	—	—
	38	가 리 탱 반 치	—	—	—	—	—	—	—	—	—	—
	39	가 리 탱 반 치	—	—	—	—	—	—	—	—	—	—
	40	가 리 탱 반 치	23	2 720	—	—	—	—	—	4	987	—
	41	가 리 탱 반 치	885	48 340	1	63	—	—	—	—	—	—
	42	가 리 탱 반 치	—	—	—	—	1	152	8	1 370	—	—
	43	가 리 탱 반 치	—	—	—	—	—	—	—	—	—	—
	44	가 리 탱 반 치	—	—	4	420	3	693	—	—	—	—
	45	가 리 탱 반 치	—	—	—	—	—	—	—	—	—	—
	46	가 리 탱 반 치	—	—	—	—	—	—	—	—	—	—
	47	가 리 탱 반 치	—	—	—	—	—	—	—	—	—	—
	48	가 리 탱 반 치	330	40 927	47	11 750	86	15 639	463	63 252	—	—
	49	가 리 탱 반 치	—	—	—	—	2	149	6	1 063	—	—
	50	가 리 탱 반 치	1	91	10	1 500	5	685	8	320	—	—
	51	가 리 탱 반 치	—	—	—	—	—	—	—	—	—	—
	52	가 리 탱 반 치	132	17 478	238	4 043	279	43 587	893	97 034	—	—
	53	가 리 탱 반 치	—	—	6	570	—	—	4	120	—	—
	54	가 리 탱 반 치	—	—	—	—	—	—	—	—	—	—
	55	가 리 탱 반 치	—	—	—	—	—	—	—	—	—	—
	56	가 리 탱 반 치	—	—	—	—	—	—	—	—	—	—
	57	가 리 탱 반 치	—	—	—	—	—	—	—	—	—	—
	58	가 리 탱 반 치	—	—	—	—	—	—	—	—	—	—
	59	가 리 탱 반 치	—	—	—	—	—	—	—	—	—	—
	60	가 리 탱 반 치	—	—	—	—	—	—	—	—	—	—
	61	가 리 탱 반 치	—	—	—	—	—	—	—	—	—	—
	62	가 리 탱 반 치	62	6 003	—	—	2	217	—	—	—	—
	63	가 리 탱 반 치	—	—	—	—	—	—	—	—	—	—
	65	가 리 탱 반 치	—	—	—	—	—	—	—	—	—	—

어

바

Fishes

1961년 7월 분 채 방 별

Fish Catches by Province

유별 번호 Kind No.	어 종 별 species	경 기 Kyonggi		충 남 Chungnam		전 북 Chonbuk		전 남 Chonnam	
		수 Quantity	금 액 Value	수 Quantity	금 액 Value	수 Quantity	금 액 Value	수 Quantity	금 액 Value
65	부 서 Bu-so	—	—	1	300	2	258	24	3 796
66	부 지 Head fish	—	—	—	—	—	—	—	—
67	고 노 리 Ko-no-ri	—	—	—	—	9	525	3	210
68	전 돌 자 리 Jeon-ja-ri	—	—	—	—	—	—	—	—
69	물 배 기 Mul-me-gi	—	—	—	—	—	—	—	—
70	적 어 Reafish	—	—	—	—	—	—	—	—
71	변 리 Grunter	—	—	—	—	—	—	—	—
72	광 에 Sole	—	—	—	—	4	513	—	—
73	돛 돔 Tot-dom	—	—	—	—	—	—	—	—
74	잡 어 Others	130	13 424	94	9 355	27	2 672	327	26 252
	계 Sub total	2 248	180 481	651	53 055	823	107 324	4 401	355 237
패									
1	가 락 조 개 Corbicular	—	—	—	—	—	—	—	—
2	고 락 Cockle	—	—	25	500	—	—	37	3 372
3	굴 Oyster	—	—	4	80	—	—	4	40
4	대 합 조 개 Henclam	—	—	—	—	—	—	—	—
5	대 합 조 개 stiegl mussell	237	11 579	5	200	—	—	7	512
6	반 락 short necked clam	—	—	135	5 392	—	—	26	2 089
7	백 합 Hard clam	—	—	6	275	—	—	40	2 200
8	새 고 락 Cockle	—	—	—	—	—	—	—	—
9	새 조 개 Herirt clam	—	—	—	—	—	—	—	—
10	소 라 고 등 Common spiny whalk	—	—	—	—	—	—	3	324
패									
11	전 복 Abalone	1	56	4	630	—	—	27	8 341
12	전 지 Jeon-ji	—	74	—	—	—	—	—	—
13	합 (합자) sea mussell	—	—	23	690	—	—	92	2 070
14	합 solen	—	—	—	—	—	—	—	—
15	키 조 개 Ki-jo-ge	—	—	—	—	—	—	—	—
16	조 개 Tong-jo-ge	48	1 536	—	—	—	—	—	—
19	패 Other Shellfish	52	5 047	10	200	—	—	32	1 600
	계 Sub total	337	18 292	212	7 967	—	—	268	20 548
패									
1	새 모 가 사 리 Semo-gasari	—	—	—	—	—	—	19	744
2	다 시 마 Kelp	—	—	—	—	—	—	—	—
3	돌 김 Rock laver	—	—	15	2 250	—	—	—	—
4	말 갈 Horsetailtang	—	—	—	—	—	—	16	4 014
5	미 달 Dulse	—	—	59	8 850	—	—	80	7 193
6	비 단 Cetanium	—	—	—	—	—	—	—	—
7	진 도 박 (앵초) Jin-do-bak	—	—	—	—	—	—	25	2 470
8	우 무 가 사 리 Agar-agar	—	—	23	1 125	—	—	65	9 777
9	덕 도 박 (은행초) Buddhas ear	—	—	—	—	—	—	46	4 550
10	김 Laver	—	—	—	—	—	—	—	—
11	청 각 Codium	—	—	—	—	—	—	—	—
12	푯 Fusiforme	—	—	—	—	—	—	43	3 251
13	파 례 Green laver	—	—	—	—	—	—	—	—
14	꼬 시 레 기 Ko-shi-re-gi	—	—	—	—	—	—	—	—
15	불 등 가 사 리 Fureata	—	—	40	400	—	—	—	—
16	넙 들 가 사 리 Sea trumpet	—	—	—	—	—	—	—	—
17	넙 들 가 사 리 others	—	—	—	—	—	—	—	—
18	잡 조 Miscellaneous Shellfishes	—	—	137	12 625	—	—	293	31 999
패									
1	계 Crab	20	1 502	50	5 000	1	40	4	476
2	고 락 Whale	—	—	—	—	—	—	—	—
3	문 어 Octopus	—	—	—	—	—	—	13	2 284
4	새 새 우 Shrim	2 171	124 794	1 451	101 560	9	690	63	2 547
5	오 정 어 Common squid	—	—	—	—	—	—	—	12
6	해 성 계 Sea urchin	—	—	—	—	—	—	—	—
7	해 성 계 Sea cucumber	19	2 805	4	2 800	—	—	—	—
8	해 리 Jelly fish	—	—	—	—	—	—	1	1 391
9	대 새 우 (홍대) Prawn shrimp	—	—	—	—	—	—	—	—
10	명 새 우 리 Meongi-tong-gu-ri	—	—	—	—	—	—	—	2
11	생 새 우 (중하) Shrimp (medium)	—	—	—	—	2	349	63	9 510
12	팔 새 우 Other squids	—	—	—	—	—	—	—	—
13	조 꾸미 (낙지) Other octopus	—	—	2	400	—	—	8	978
14	호 산 타 Others	—	—	—	—	—	—	—	—
	계 Sub total	2 210	129 101	1 506	109 760	12	1 078	152	17 199
패									
	중 계 Grand total	4 795	327 875	2 505	183 407	835	108 402	5 115	424 983

어종별어획고 and Species in July 1961

Unit : % 1000HW
(단위 : % 1000환)

제주		경남		경북		강원		합계		누계	
Cheju		Kyongnam		Kyongbuk		Kangwon		Grand total		Aggregate	
수량	금액	수량	금액	수량	금액	수량	금액	수량	금액	수량	금액
Quantity	Value	Quantity	Value	Quantity	Value	Quantity	Value	Quantity	Value	Quantity	Value
—	—	—	—	—	—	—	—	27	4 354	115	17 915
—	—	—	—	—	—	—	—	—	—	1	13
—	—	—	—	—	—	—	—	12	735	102	8 572
—	—	—	—	—	—	—	—	—	—	42	3 341
—	—	—	—	—	—	—	—	—	—	7	687
—	—	3	879	—	—	—	—	3	879	353	51 407
2	243	—	—	—	—	—	—	2	243	6	698
—	—	—	—	—	—	—	—	4	513	61	7 645
1	65	—	—	—	—	—	—	1	65	1	151
22	1 674	920	79 881	9	700	6	399	1 534	134 357	17 116	1 543 539
250	15 768	13 078	1088837	82	7 232	238	11 476	21 771	1 819 410	140 911	15 700 012
—	—	—	—	—	—	—	—	—	—	320	22 595
—	—	—	—	—	—	—	—	62	3 872	474	25 237
—	—	—	—	—	—	—	—	8	120	13 246	151 501
—	—	—	—	—	—	—	—	—	—	31	1 324
—	—	—	—	—	—	—	—	248	12 291	974	48 455
—	—	1	170	—	—	—	—	162	7 651	1 273	70 893
—	—	1	240	—	—	—	—	47	2 715	435	24 469
—	—	—	—	—	—	—	—	—	—	12	1 001
—	—	—	—	—	—	—	—	—	—	18	916
136	5 385	13	960	—	—	—	—	152	6 649	456	28 968
—	—	—	—	—	—	—	—	—	—	—	—
17	9 997	5	2 590	3	1 182	—	—	57	22 796	248	116 218
—	—	—	—	—	—	—	—	—	74	—	74
6	415	63	2 283	—	—	—	—	185	5 458	1 170	73 085
—	—	—	—	—	—	—	—	—	—	3	180
—	—	—	—	—	—	—	—	—	—	120	16 784
—	—	—	—	—	—	—	—	48	1 536	154	5 681
—	—	214	8 500	—	—	—	—	308	15 347	892	38 696
159	15 796	297	14 743	3	1 182	—	—	1 276	78 528	19 827	626 077
—	—	—	—	—	—	—	—	—	—	—	—
2	51	155	1 550	—	—	—	—	175	2 345	310	5 000
—	—	—	—	—	—	—	—	—	—	4	610
—	—	—	—	—	—	—	—	15	2 250	125	37 908
—	—	—	—	—	—	—	—	16	4 014	2 756	21 807
609	16 899	229	38 350	66	5 200	—	—	1 043	76 492	18 672	1 244 208
2	22	10	300	—	—	—	—	12	322	176	7 132
11	112	41	1 500	—	—	—	—	77	4 082	210	9 441
37	4 022	400	51 792	279	29 023	1	30	805	95 770	1 793	299 328
49	830	307	8 880	366	5 178	—	—	767	19 438	2 993	192 722
—	—	—	—	—	—	—	—	—	—	355	22 943
—	—	20	140	—	20	—	—	20	160	20	160
—	—	60	540	—	—	—	—	103	3 791	5 162	65 856
—	—	—	—	1	5	—	—	1	5	127	10 550
—	—	—	—	—	—	—	—	—	—	2	135
—	—	130	1 300	—	—	—	—	170	1 700	426	6 027
170	6 380	—	—	—	—	—	—	170	6 380	182	6 860
—	—	—	—	—	—	—	—	—	—	44	1 280
—	—	91	2 050	—	—	—	—	91	2 050	530	17 310
880	28 316	1 443	106 402	712	39 426	1	30	3 466	218 798	33 887	1 859 276
—	—	15	560	—	—	—	—	89	7 577	1 531	136 480
—	—	274	43 400	20	3 967	—	—	294	47 367	495	92 299
—	—	44	2 745	—	34	—	—	57	5 063	798	64 371
—	—	54	7 618	15	1 321	—	—	3 763	238 530	8 110	483 850
2	300	37	3 456	1 174	29 524	8 377	203	9 555	236 636	15 285	554 420
—	—	—	—	16	2 150	2	500	19	2 650	34	3 950
—	—	—	—	1	50	—	—	23	5 655	344	77 431
—	—	—	—	—	—	—	—	1	1 391	54	13 115
—	—	—	—	1	432	—	—	1	432	244	55 891
—	—	—	—	—	—	—	—	—	—	1	1
—	—	9	630	23	2 860	—	—	97	13 348	705	78 878
—	—	—	—	—	—	—	—	—	—	113	14 034
—	—	—	—	—	—	—	—	10	1 378	247	37 153
—	269	—	—	—	—	—	—	—	269	118	6 344
—	—	—	—	—	—	—	—	153	2 934	1 496	53 136
2	569	586	61 343	1 214	40 337	8 380	233 845	14 062	563 231	29 573	1 671 344
1 292	60 449	15 404	1271324	2 011	88 178	8 618	215 351	40 574	2 679 968	224 159	19 856 709

1961년 8월 분 지방 별 Fish Catches by Province

지방별 Province			경 기 Kyonggi		충 남 Chungnam		전 북 Chonbuk		전 남 Chonnam		
			수 량 Quantity	금 액 Value	수 량 Quantity	금 액 Value	수 량 Quantity	금 액 Value	수 량 Quantity	금 액 Value	
유 별 Kind	번호 No.	어 종 별 Species									
어	1	가 물 치 Shake fish	—	—	—	—	—	—	—	—	
	2	가 가 오 리 Whip ray	—	—	7	780	7	1 005	4	1 416	
	3	강 달 어 Kang-dari	37	1 760	20	1 950	60	3 679	109	4 954	
	4	가 자 미 Flat fish	—	—	—	—	—	—	4	345	
	5	감 성 돔 Black sea bream	—	—	—	—	—	—	1	70	
	6	갯 장 어 Sharp toothed eel	—	—	—	—	—	—	73	1 323	
	7	고 등 어 Mackerel	—	—	—	—	—	—	52	4 350	
	8	꽂 치 Saury	—	—	—	—	—	—	—	—	
	9	배 도 라 지 Gouneles	—	—	—	—	—	—	—	—	
	10	부 시 리 Amber fish	—	—	—	—	—	—	4	449	
	11	넙 치 Bastard halibut	—	—	—	—	—	—	3	270	
	12	노 래 미 Rock trout	—	—	—	—	—	—	5	555	
	13	농 농 어 Common sea-bass	2	300	7	1260	7	2 249	17	2 151	
	14	농 성 어 Sea-bass	—	—	—	—	—	—	11	1 059	
	15	달 강 어 Red gannard	—	—	—	—	—	—	—	—	
	16	대 구 Cod	—	—	—	—	—	—	—	—	
	17	도 미 Red sea bream	—	—	2	529	1	168	15	1 610	
	18	아 귀 Sea-devil	—	—	—	—	—	—	—	—	
	19	전 쟁 이 Horse mackerel	3	324	26	5 120	27	3 978	766	54 626	
	20	매 탕 이 Lizard fish	—	—	—	—	—	—	—	—	
	21	평 태 Alaska pollack	—	—	—	—	—	—	—	—	
	22	면 치 Anchovy	—	—	—	—	—	—	595	31 718	
	23	청 사 리 상 어 Blue-shark	—	—	—	—	—	6	—	—	
	24	민 어 Croakers	217	45 792	23	4 830	2	398	21	2 941	
	25	반 지 Ban-chi	—	—	—	—	—	—	3	124	
	26	방 어 Yellow tail	—	—	—	—	—	—	—	—	
	27	반 대 당 이 Big eyed herring	—	—	—	—	5	568	—	—	
	28	반 장 어 Eel	—	—	—	—	—	—	79	9 543	
	29	백 어 Whiting	—	—	—	—	—	—	6	480	
	30	병 어 promfret	15	2 420	7	1 040	131	20 126	72	10 436	
	31	복 강 어 Puffer	—	—	—	—	—	—	—	—	
	32	분 락 Rock fish	—	—	—	—	—	—	—	5	
	33	분 어 Crucian carp	—	—	—	—	—	—	—	—	
	34	분 장 어 Sea eel	—	—	—	—	—	—	12	1 266	
	35	삼 치 Spanish mackerel	—	—	—	—	—	—	31	4 618	
	36	상 어 Sharks	38	3 375	4	714	—	28	15	1 570	
	37	서 대 Tongue fish	—	—	—	—	1	184	17	1 523	
	38	성 대 Durnard	—	—	—	—	—	—	—	—	
	39	송 어 Cherry-salmon	—	—	—	—	—	23	—	—	
	40	송 어 Mullet	13	1 590	—	—	—	31	30	7 105	
	41	양 미 리 Sand lance	32	1 272	2	230	—	—	—	—	
	42	양 태 Flat head	—	—	—	—	—	—	9	768	
	43	옥 돔 Yellow sea bream	—	—	—	—	—	—	—	—	
	44	우 락 바 리 U-rok-ba-ri	—	—	2	322	—	—	—	—	
	45	응 어 Eung-o	—	—	—	—	—	—	5	405	
	46	이 민 수 Aika fish	—	—	—	—	—	—	—	—	

어
부
Fishes

어 종 별 어 회 고 and Species in August 1961

Unit: ㄷ 1000원
(단위: ㄷ 1000원)

제 주 Cheju		경 남 Kyongnam		경 북 Kyongbuk		강 원 Kangwon		합 total		누 계 Aggregate	
수 량 Quantity	금 액 Value	수 량 Quantity	금 액 Value	수 량 Quantity	금 액 Value	수 량 Quantity	금 액 Value	수 량 Quantity	금 액 Value	수 량 Quantity	금 액 Value
—	—	—	—	—	—	—	—	—	—	2	1 0302
1	98	10	723	1	41	—	—	29	4 063	2 628	352 835
—	—	—	—	—	—	—	—	226	12 343	2 418	140 932
—	—	10	1 002	11	834	—	—	25	2181	4 691	551 380
—	—	—	—	—	—	—	—	1	70	227	38 375
—	—	20	3 376	—	—	—	—	94	4 699	622	76 356
—	—	—	—	2	73	—	—	54	4 423	300	27 995
—	—	—	—	—	—	—	—	—	—	24 624	1 967 027
—	—	—	—	—	—	—	—	—	—	658	55 343
1	42	—	—	—	—	—	—	5	491	115	20 191
—	—	35	2 894	1	165	—	—	40	3 328	2 299	321 296
—	—	14	1 701	—	—	—	—	19	2 256	152 21	21 188
1	45	—	—	—	—	—	—	33	6 004	178 34	34 648
26	4 001	—	—	—	—	—	—	37	5 060	91 14	14 671
—	—	4	250	—	—	—	—	4	250	77	114 669
—	—	—	—	—	—	—	—	—	—	834	135 013
10	1 637	30	6 822	—	15	—	—	58	10 781	688	158 942
—	—	—	—	—	—	—	—	—	—	408	8 186
8	910	4 885	542 707	16	1 267	—	—	5 729	608 932	18 674	1 934 862
—	—	—	—	—	—	—	—	—	—	3	274
—	—	—	—	—	—	28	3 586	28	3 586	9 417	1 328 173
160	7 531	7 527	377 030	3	352	—	—	8 285	416 631	19 734	1 191 333
—	—	—	—	—	—	—	—	—	—	6	5 532
—	—	12	1 998	—	—	—	—	274	55 959	1 668	249 799
—	—	—	—	—	—	—	—	3	124	423	38 486
—	—	4	400	12	1 159	107	8 565	123	10 124	894	103 553
—	—	—	—	—	—	—	—	5	568	91	7 751
—	—	2	935	—	—	—	—	81	10 478	175	32 210
—	—	—	22	—	—	—	—	6	502	82	13 934
—	—	4	682	—	—	—	—	228	34 703	929	139 835
—	—	—	—	—	—	—	—	—	—	1 386	95 414
1	28	28	3 270	—	30	—	44	29	3 376	469	58 222
—	—	—	—	—	—	—	—	—	—	1	11
—	—	23	7 000	—	—	—	—	35	8 266	720	87 759
—	—	10	21 532	—	9	—	—	131	26 159	1 919	388 954
14	1 293	156	23 612	1	200	—	—	227	30 791	4 856	581 345
—	—	13	2 340	—	—	—	—	31	4 046	1 288	190 522
—	—	—	—	—	—	—	—	—	—	7	1 043
—	—	—	—	—	—	—	—	—	23	17	2 972
—	—	—	30	—	—	—	—	44	8 755	804	137 977
—	—	—	—	—	—	—	—	34	1 502	2 874	152 293
—	—	22	3 914	—	—	—	—	31	4 682	796	126 989
—	—	—	—	—	—	—	—	—	—	255	43 271
4	580	—	—	—	—	—	—	6	902	93	13 209
—	—	—	—	—	—	—	—	5	405	5	962
—	—	—	—	—	—	—	—	—	—	8	1 287

1961년 8월 분 지방 별 Fish Catches by Province

지 방 별 Province			경 기 Kyonggi		충 남 Chungnam		전 북 Chonbuk		전 남 Chonnam			
			수 량 Quantity	금 액 Value	수 량 Quantity	금 액 Value	수 량 Quantity	금 액 Value	수 량 Quantity	금 액 Value		
유 별 Kind	번호 No.	어 종 별 Species										
어	47	잉	어	Common carp	—	—	—	—	—	—	—	—
	48	조	기	Yellow croaker	176	23 165	49	13 149	185	29 007	296	35 426
	49	진	어	Hickory shad	—	—	—	—	7	1 654	33	3 363
	50	춘	치	Season fish	—	—	—	1 105	2	209	2	161
	51	참	어	Herring	—	—	—	—	—	—	—	—
	52	칸	치	Hairtail	195	21 264	356	71 140	372	34 704	339	25 600
	53	황	어	Sea-shiner	—	—	—	—	—	—	—	—
	54	나	햇	패	Cottoids	—	—	—	—	—	—	—
	55	차	리	돔	Cha-ri-dom	—	—	—	—	—	—	—
	56	학	공	치	Snipe fish	—	—	—	—	—	—	—
	57	날	치	목	Flying fish	—	—	—	—	—	—	—
	58	도	루	복	Sand fish	—	—	—	—	—	—	—
	59	망	두	어	Goby	—	—	—	—	—	—	—
	60	정	어	리	Sardine	—	—	—	—	—	—	—
	61	방	어	어	Pond smelt	—	—	—	—	—	—	—
	62	홍	어	어	Skat ray	212	7 740	—	—	—	—	—
	63	군	평	선	이	Kun-pyong-son-i	—	—	—	—	—	—
	64	장	갱	이	Chang-keng-i	—	—	—	—	—	—	—
	65	부	서	어	Bu-so	—	—	—	2	187	23	3 336
	66	피	부	지	Head fish	—	—	—	—	—	—	—
	67	교	노	리	Ka-no-ri	—	—	—	—	—	22	2 150
	68	천	자	리	Jeon-ja-ri	—	—	—	—	—	—	—
	69	물	매	기	Mul-me-gi	—	—	—	—	—	—	—
70	적	어	어	Red fish	—	—	—	—	—	—	—	
71	번	자	리	Grunter	—	—	—	—	—	—	—	
72	광	어	어	Sole	—	—	—	—	—	—	—	
73	돛	돔	어	Others	90	8 696	15	1 499	46	3 366	259	18 968
소	계	계	Sub total		1 028	117 698	519	102 668	756	101 569	2 930	234 683
패	1	가	막	조	개	Corbicular	1	38	—	—	—	—
	2	고	막	조	개	Cockle	—	—	—	—	110	6 936
	3	대	굴	조	개	Oyster	—	—	—	—	—	—
	4	대	합	조	개	Hen clam	—	—	—	—	—	—
	5	반	맛	지	락	Striqt mussell	323	19 846	3	132	8	418
	6	반	지	락	Short necked clam	—	—	136	5 440	—	42	2 385
	7	백	합	조	개	Hard clam	70	71	144	7 200	—	—
	8	새	고	막	조	Cockle	—	—	—	—	—	—
	9	새	조	개	Heart clam	—	—	—	—	—	—	—
	10	소	라	고	동	Common spiny whalk	—	—	1	25	9	650
	11	전	부	지	어	Abalone	2	619	6	1 106	13	6 513
	12	전	지	어	Jeon-ji	—	—	—	—	—	—	—
	13	홍	합	조	개	Sea mussell	—	—	15	750	100	3 220
	14	복	합	조	개	Solen	—	—	—	—	—	—

1961년 8월 분 지방별 Fish Catches by Province

지방 별 Province			경 기 Kyornggi		충 남 Chungnam		전 북 Chonbuk		전 남 Chonnam	
			수 량 Quantity	금 액 Value	수 량 Quantity	금 액 Value	수 량 Quantity	금 액 Value	수 량 Quantity	금 액 Value
유별 Kind	번호 No.	어종별 Species								
	15	키 조 개 Ki-jo-ge	—	—	—	—	—	—	—	—
	16	동 조 개 Tong-jo-ge	22	714	—	—	—	—	—	—
	17	우럭 조개 U-rak-jo-ge	—	—	—	—	—	—	—	—
	18	잡 패 Others	—	—	9	90	—	—	119	4 760
		소 계 Sub total	418	21 288	313	14 743	—	—	400	25 882
해 조류 Sea Weeds	1	세모가사리 Semo-gasari	—	—	—	—	—	—	15	600
	2	다 시 마 Kelp	—	—	—	—	—	—	—	—
	3	돌 김 Rock laver	—	—	—	—	—	—	—	—
	4	말 말 Horse tail tang	—	—	—	—	—	—	—	—
	5	미 역 Dulse	107	9 619	5	750	—	—	51	6 875
	6	비 단 풀 Celanum	—	—	—	—	—	—	3	189
	7	진 도 박 Jin-do-bak	—	—	—	—	—	—	17	1 740
	8	우무가사리 Agar-agar	—	—	16	1 128	—	—	57	8 615
	9	먹 도 박 Buddhas ear	—	—	—	—	—	—	7	726
	10	김 Laver	—	—	—	—	—	—	—	—
	11	청 각 Codium	—	—	—	—	—	—	—	—
	12	푯 Fusiforme	—	—	—	—	—	—	43	3 251
	13	과 배 Green laver	—	—	—	—	—	—	—	—
	14	꼬시 레기 Ko-shi-re-gi	—	—	—	—	—	—	2	192
	15	선 목 Seok-muk	—	—	—	—	—	—	—	—
	16	불등가사리 Fureata	—	—	10	100	—	—	—	—
	17	넙 각 Sea trumpet	—	—	—	—	—	—	—	—
	18	넙 가사리	—	—	—	—	—	—	1	360
19	잡 조 Others	—	—	—	—	—	—	—	—	
		소 계 Sub total	107	9 619	31	1 978	—	—	198	22 547
기 타 동 식 Others	1	게 Crab	4	330	—	—	—	—	5	375
	2	래 Whale	—	—	—	—	—	—	—	—
	3	문 어 Octopus	—	—	—	—	—	—	50	8 032
	4	새 우 Shrimp	630	46 580	349	24 420	3	300	25	1 955
	5	살 오 증 어 Common squid	—	—	—	—	—	—	—	25
	6	성 게 Sea urchin	—	—	—	—	—	—	—	—
	7	해 파 삼 Sea cucumber	—	90	12	9 600	—	—	—	—
	8	해 파 리 Jelly fish	—	—	—	—	—	—	75	7 172
	9	대 새 우 prawn	—	—	—	—	2	51	—	—
	10	명 텡 구 리 Meong-tong-gu-ri	—	—	—	—	—	—	—	—
	11	곤 쟁 이 Other shrimps	—	—	—	—	—	—	15	40 344
	12	새 우 (중 하) Shrimp (medium)	—	—	—	—	2	48	10	900
	13	꼴 투 이 Other squids	—	—	—	—	—	—	—	—
	14	조꾸미 (낙 지) Other octopus	—	—	8	1 600	—	—	5	429
	15	산 호 Coral	—	—	—	—	—	—	—	—
	16	기 타 Others	—	—	—	—	—	—	—	—
		소 계 Sub total	635	47 002	369	35 620	7	399	185	59 230
합		계 Grand total	2 188	195 607	1 233	155 010	763	101 968	3 713	342 342

어 종 별 어 획 고

and Species in August 1961

(단위: ㄹ 1000환)

Unit: ㄹ 1000HW

제주 Cheju		경남 Kyongnam		경북 Kyongbuk		강원 Kangwon		합계 total		계 Aggregate	
수 Quantity	액 Value	수 Quantity	액 Value	수 Quantity	액 Value	수 Quantity	액 Value	수 Quantity	액 Value	수 Quantity	액 Value
—	—	—	—	—	—	—	—	—	—	123	16 784
—	—	—	—	—	—	—	—	22	714	176	6 395
—	8	108	6 867	—	—	—	—	236	11 725	1 129	50 421
312	29 305	188	15 599	2	527	—	—	1 634	107 344	21 451	733 421
—	—	16	155	—	—	—	—	31	755	341	5 755
—	—	—	—	—	—	—	—	—	—	4	610
—	—	—	—	—	—	—	—	—	—	125	37 906
—	—	—	—	—	—	—	—	—	—	2 756	21 807
30	1 353	76	14 200	—	—	—	—	269	32 797	18 940	1 277 005
6	120	35	1 050	—	—	—	—	44	1 859	223	8 491
6	127	44	1 240	—	—	—	—	67	3 107	278	12 548
55	6 692	335	45 760	90	9 525	—	—	554	71 719	2 347	371 047
20	358	382	12 610	124	2 577	—	—	533	16 271	3 527	118 993
—	—	—	—	—	—	—	—	—	—	355	22 943
—	—	10	70	—	—	—	—	10	70	33	230
—	—	—	—	—	—	—	—	43	3 251	5 235	69 107
—	—	—	—	—	—	—	—	—	—	127	10 550
—	—	—	—	—	—	—	—	2	192	4	327
—	—	7	650	—	—	—	—	17	750	442	6 777
7	350	—	—	—	—	—	—	7	350	189	7 210
—	—	1	20	—	—	—	—	2	380	46	1 660
16	112	128	2 250	—	—	—	—	144	2 362	674	19 672
140	9 111	1 033	78 005	214	12 102	—	—	1 723	133 362	35 610	1 992 638
—	—	20	670	—	—	—	—	29	1 375	1 559	137 855
—	—	204	27 000	18	3 593	—	—	222	30 593	716	122 891
—	—	42	7 331	—	45	—	—	92	15 408	893	79 779
—	—	83	9 857	29	2 608	—	—	1 119	85 722	9 229	569 572
11	1 110	12	1 074	153	5 303	2 595	120 500	2 771	128 013	18 056	682 433
—	—	—	—	13	2 425	3	950	17	3 375	51	7 325
—	—	—	—	—	—	—	—	12	9 690	356	87 121
—	—	—	—	—	—	—	—	75	7 172	128	20 287
—	—	—	—	2	465	—	—	4	516	248	56 397
—	—	—	—	—	—	—	—	—	—	—	1
—	—	—	—	—	—	—	—	15	40 344	15	40 344
—	—	11	1 100	15	1 679	—	—	38	3 727	744	82 605
—	—	—	—	—	—	—	—	—	—	113	14 034
—	—	—	—	—	—	—	—	13	2 028	260	39 182
—	—	—	—	—	—	—	—	—	—	118	6 344
—	—	37	3 224	—	—	—	—	37	3 224	1 534	56 361
11	1 110	408	50 257	229	16 118	2 599	121 450	4 445	331 188	34 018	2 002 532
732	59 492	18 203	1 360 906	540	36 130	2 754	135 507	30 128	2 386 964	254 326	22243672

어 종 별 어 회 고

and Species in September 1961

Unit: 1/1000 噸
(단위: 1/1000 畵)

제 주		경 남		경 북		강 원		합 계		누 계	
Cheju		Kyongnam		Kyongbuk		Kangwon		total		Aggregate	
수 량	금 액	수 량	금 액	수 량	금 액	수 량	금 액	수 량	금 액	수 량	금 액
Quantity	Value	Quantity	Value	Quantity	Value	Quantity	Value	Quantity	Value	Quantity	Value
—	—	—	—	—	—	—	—	—	—	7	3 408
—	—	58	10 035	—	—	—	—	772	123 769	18 331	3 405 463
—	—	15	3 030	—	—	—	—	82	10 428	192	28 048
—	—	—	—	—	—	—	—	24	2 383	772	140 843
—	—	—	—	—	—	—	—	—	—	4	4 471
23	2 310	1 528	159 352	56	2 004	—	—	3 291	362 434	17 094	1 384 398
—	—	—	—	—	—	—	—	—	—	12	903
—	—	—	—	—	—	—	—	—	—	26	1 064
3	407	—	—	—	—	—	—	3	407	68	8 104
—	—	—	—	—	—	—	—	—	—	3	230
—	—	—	—	—	—	—	—	—	—	6	253
—	—	—	—	51	2 111	67	2 478	118	4 589	718	40 075
—	—	—	—	—	—	—	—	—	—	30	1 518
—	—	—	—	—	—	—	—	—	—	191	27 356
—	—	—	—	—	—	—	—	—	—	33	5 998
—	—	—	—	—	—	—	—	58	4 020	1 956	304 291
—	—	—	—	—	—	—	—	—	—	45	8 162
—	—	—	—	—	—	—	—	—	—	4	538
—	—	—	—	—	—	—	—	6	611	146	22 249
—	—	—	—	1	694	—	—	1	694	2	707
—	—	—	—	—	—	—	—	1	140	125	10 852
—	—	—	—	—	—	—	—	—	—	42	3 341
—	—	50	5 600	—	—	—	—	50	5 600	7	687
—	—	—	—	—	—	—	—	—	—	403	57 007
—	46	—	—	—	—	—	—	—	46	8	854
—	—	—	—	—	—	—	—	—	—	61	7 645
—	—	—	—	—	—	—	—	—	—	1	151
19	1 938	618	70 182	51	2 422	15	1 738	1 873	156 070	20 421	1 839 722
831	51 995	9 855	895 990	450	29 926	573	70 737	17 106	1 630 659	180 343	19 145 741
—	—	—	—	—	—	—	—	—	—	321	22 633
—	—	—	140	—	—	—	—	2	180	586	32 353
—	—	26	1 050	—	—	—	—	186	5 776	13 432	157 277
—	—	—	—	—	—	—	—	—	—	31	1 324
—	—	—	—	—	—	—	—	177	11 278	1 485	80 130
—	—	21	1 040	—	—	—	—	178	10 810	1 630	89 708
—	—	—	100	—	—	—	—	252	10 168	901	42 108
—	—	—	—	—	—	—	—	—	—	12	1 001
—	—	—	—	—	—	—	—	—	—	18	916
199	7 760	15	1 550	—	—	—	—	214	9 310	972	53 921
—	—	7	3 940	—	—	—	—	18	4 887	324	148 694
—	—	—	—	—	—	—	—	—	9	—	83
—	—	48	5 392	—	—	—	—	48	5 392	1 394	87 303
—	—	—	—	—	—	—	—	154	4 606	157	4 786
—	—	—	—	—	—	—	—	—	—	120	16 784

1961년 9월 분 지방별 Fish Catches by Province

유별 Kind	번호 No.	어종 Species	지방별 Province		경 Kyonggi		충 Chungnam		전 Chonbuk		전 Chonnam	
			수	금	수	금	수	금	수	금		
			량	액	량	액	량	액	량	액		
			Quantity	Value	Quantity	Value	Quantity	Value	Quantity	Value	Quantity	Value
	16	통조개	Tong-jogae	—	—	—	—	—	—	—	2	71
	17	마당조개	Ma-dang-jogae	—	—	—	—	—	—	—	—	—
	18	우럭	U-rok-jogae	—	—	—	—	—	—	—	—	—
	19	잡패	Others	2	336	4	40	—	—	—	51	1 530
		소계	Sub total	532	28 778	133	5 340	—	—	—	306	9 302
해 조 류	1	세모가사리	Semo-gasari	—	—	—	—	—	—	—	—	—
	2	다시마	Kelp	—	—	—	—	—	—	—	—	—
	3	돌김	Rock laver	—	—	—	—	—	—	—	—	—
	4	말갈	Horsetailtang	—	—	—	—	—	—	—	—	—
	5	미역	Dulse	—	—	—	—	—	—	—	—	—
	6	비단풀	Celanium	—	—	—	—	—	—	—	—	—
	7	진드박(은행초)	Jin-do-bak	—	—	—	—	—	—	—	—	—
	8	우무가사리	Agar-agar	—	—	20	1 224	—	—	—	—	—
	9	먹도박(은행초)	Buddhas ear Laver	—	—	—	—	—	—	—	13	1 928
	10	가시리	—	—	—	—	—	—	—	—	—	—
	11	청각	Codium	—	—	—	—	—	—	—	—	—
	12	뫼	Fusiforme	—	—	—	—	—	—	—	2	90
	13	파래	Green laver	—	—	—	—	—	—	—	—	—
	14	꼬시레기	Ko-shi-re-gi	—	—	—	—	—	—	—	—	—
	15	식물등가사리	Seok-muk Fureata	—	—	—	—	—	—	—	—	—
	16	넙골가사리	Sea trumpet	—	—	—	—	—	—	—	—	—
	17	넙골가사리	Others	—	—	—	—	—	—	—	—	—
	18	잡조	Others	—	—	—	—	—	—	—	—	—
	19	소계	Sub total	—	—	20	1 224	—	—	—	14	2 018
기 타 도 산 물	1	게	Crab	—	—	—	—	—	—	—	—	—
	2	고래	Whale	—	—	—	—	—	—	—	11	846
	3	문어	Octopus	—	—	—	—	—	—	—	—	—
	4	새우	Shrimp	981	26 012	349	24 430	—	—	—	28	4 466
	5	살오징어	Common squid	—	—	—	—	—	—	—	19	1 670
	6	성게	Sea urchin	—	—	—	—	—	—	—	2	226
	7	해파리	Sea cucumber	—	—	—	—	—	—	—	—	—
	8	해파리	Jelly fish	—	—	—	—	—	—	—	—	—
	9	대새우(홍대)	Prawn shrimp	—	—	—	—	—	—	—	—	—
	10	명칭구리	Meong-tong-gu-ri	—	—	—	—	—	—	21	5	1 602
	11	곤쟁이	Other shrimps	—	—	—	—	—	—	—	8	378
	12	새우(중하)	shrimp (medium)	—	—	—	—	—	—	—	—	—
	13	꼴뚜기	Other squids	—	—	—	—	—	—	—	9	891
	14	꾸미(낙지)	Other octopus	—	—	6	1 800	—	—	—	—	—
	15	산호	Coral	—	—	—	—	—	—	—	8	261
	16	기타	Others	3	850	—	—	—	—	—	—	—
		소계	Sub total	984	25 862	355	26 230	—	22	89	10 340	
		합계	Grand total	2 536	166 852	881	108 660	762	114 563	3 652	302 052	

어종별 어획고 and Species in September 1961

Unit: 1000원
(단위: 1000원)

제주		경남		경북		강원		합계		총계	
Cheju		Kyongnam		Kyongbuk		Kangwon		total		Aggregate	
수량	금액	수량	금액	수량	금액	수량	금액	수량	금액	수량	금액
Quantity	Value	Quantity	Value	Quantity	Value	Quantity	Value	Quantity	Value	Quantity	Value
—	—	—	—	—	—	—	—	2	71	178	6 465
—	—	—	—	—	—	—	—	—	—	—	—
—	—	83	5 398	—	—	—	—	140	7 304	1 269	57 725
199	7 760	201	18 610	—	—	—	—	1 371	69 790	22 833	803 211
—	—	—	—	—	—	—	—	—	—	341	5 755
—	—	—	—	—	—	—	—	—	—	4	610
—	—	—	—	—	—	—	—	—	—	125	37 908
—	—	—	—	—	—	—	—	—	—	2 756	21 807
—	—	2	1 100	—	—	—	—	2	1 100	18 942	1 278 105
—	—	12	240	—	—	—	—	12	240	232	8 731
1	32	35	1 214	—	—	—	—	36	1 246	313	13 794
9	1 222	323	42 073	15	1 431	—	—	368	45 950	2 715	416 998
1	30	184	5 822	134	2 535	—	—	332	10 314	3 859	129 307
—	—	—	—	—	—	—	—	—	소	355	22 943
—	—	—	—	—	—	—	—	—	—	30	230
—	—	—	—	—	—	—	—	1	90	5 207	69 197
—	—	—	—	—	—	—	—	—	—	127	10 550
—	—	—	—	—	—	—	—	—	—	4	327
—	—	—	—	—	—	—	—	—	—	—	—
—	—	—	—	—	—	—	—	—	—	442	6 777
13	600	—	—	—	—	—	—	13	600	202	7 810
—	—	26	302	—	—	—	—	26	302	46	1 660
24	1 884	582	50 751	150	3 966	—	—	790	59 843	700	19 974
—	—	7	2 378	—	4	—	—	7	2 382	36 400	2 052 480
—	—	135	24 000	9	1 611	—	—	155	25 457	1 565	140 237
—	—	163	31 860	—	—	—	—	163	31 868	871	149 349
—	—	5	598	30	2 519	—	8	1 393	58 026	1 053	111 647
4	250	—	42	3 100	135 453	45 247	1928780	48 370	2 065 194	10 622	627 598
—	—	8	1 100	8	2 000	—	—	17	3 326	66 426	2 748 627
—	—	—	—	—	—	—	—	—	—	68	10 651
—	—	—	—	—	—	—	—	—	—	356	87 121
—	—	—	—	—	—	—	—	—	—	128	20 287
—	—	—	—	12	3 356	—	—	12	3 356	250	59 753
—	—	—	—	—	—	—	—	6	1 624	6	1 625
—	—	—	—	—	—	—	—	8	378	23	40 722
—	—	14	2 115	47	5 764	16	2 098	77	9 976	821	92 582
—	—	—	—	—	—	—	—	9	891	122	14 925
—	—	7	350	—	—	—	—	3	2 150	273	41 332
—	—	—	—	—	—	—	—	8	261	126	6 605
—	—	63	5 289	—	—	—	—	66	6 139	1 600	62 500
4	250	402	67 732	3 206	150 708	45 263	1930885	50 303	2 213 029	94 321	4 215 561
1 057	61 889	11 040	1033083	3 806	184 599	45 837	2001622	69 571	3 973 320	323 897	26 216 992

1961년 10월 분 지방별 Fish Catches by Province and

유 별 번호 Kind No.	어 종 별 Species	지방별 Province		경 기 Kyonggi		충 남 Chungnam		전 북 Chonbuk		전 남 Chonnam	
		수 량 Quantity	금 액 Value	수 량 Quantity	금 액 Value	수 량 Quantity	금 액 Value	수 량 Quantity	금 액 Value		
		수 량 Quantity	금 액 Value	수 량 Quantity	금 액 Value	수 량 Quantity	금 액 Value	수 량 Quantity	금 액 Value		
1	가 불 치 Shake fish	—	—	—	—	—	—	—	—	—	—
2	가 오 리 Whip ray	—	—	—	—	192	2	287	57	684	—
3	강 달 어 Kang-dari	—	—	—	—	—	—	2	302	47	4 478
4	가 달 자 미 Flat fish	—	—	—	—	—	—	4	451	37	5 920
5	감 성 돔 Black sea bream	—	—	—	—	—	—	—	—	3	290
6	갯 장 어 Sharp toothed eel	—	—	—	—	—	—	2	180	190	20 933
7	고 등 어 Mackerel	—	—	—	—	—	—	—	—	99	9 874
8	공 치 Saury	—	—	—	—	—	—	—	—	—	—
9	베도라지(실치) Gouneles	—	—	—	—	—	—	—	—	—	—
10	부시리(나분치) Amber fish	—	—	—	—	—	—	—	—	—	13
11	넙 치 Bastard halibut	—	—	—	—	—	—	—	—	9	988
12	노 태 미 Rock trout	—	—	—	1	75	—	—	—	5	510
13	농 농 어 Common sea-bss	—	—	—	1	224	—	—	642	18	2 733
14	농 성 어 Sea-bass	—	—	—	—	—	—	—	—	10	1 006
15	다 랑 어 Blue fin tuna	—	—	—	—	—	—	—	—	—	—
16	달 장 어 Red gannard	—	—	—	—	—	—	—	—	—	—
17	대 구 Cod	—	—	—	—	—	—	3	404	—	—
18	도 미 Red sea bream	—	—	—	—	90	—	2	428	10	1 254
19	아 귀 (물쟁) Sea-devil	—	—	—	—	—	—	3	260	—	—
20	전 쟁 이 Horse mackerel	4	478	—	2	500	—	5	1 060	182	31 304
21	머 탱 이 Lizard fish	—	—	—	—	—	—	—	—	10	150
22	명 태 Alaska pollack	—	—	—	—	—	—	—	—	—	—
23	멸 사 리 Anchovy	57	5 700	—	—	—	—	2	203	250	32 000
24	청 사 리 상 Blue-shark	—	—	—	—	—	—	—	—	—	—
25	민 어 Coaker	7	2 598	—	3	900	—	7	1 298	44	5 778
26	반 지 Ban-chi	—	—	—	—	—	—	—	—	—	—
27	방 어 yellow tail	—	—	—	—	—	—	—	—	—	—
28	번 명 이 Big eyedherring	—	—	—	—	—	—	81	8 080	—	—
29	뱀 장 어 Eel	—	—	—	—	—	—	—	—	22	2 910
30	뱀 장 어 Whiting	—	—	—	—	—	—	—	—	—	—
31	병 장 어 Promfret	9	1 920	—	2	540	—	46	11 015	52	11 405
32	복 장 어 Puffer	—	—	—	2	344	—	2	152	10	1 314
33	플 락 Rock fish	—	—	—	—	—	—	—	—	—	5
34	뽕 어 Crucian carp	—	—	—	—	—	—	—	—	—	—
35	붕 장 어 Sea eel	—	—	—	5	900	—	—	—	13	1 560
36	삼 치 Spanish mackerel	4	420	—	2	345	—	5	666	385	82 748
37	상 어 Sharks	19	1 870	—	13	2 500	—	1	233	85	7 749
38	서 대 Tongue fish	—	—	—	5	1 100	—	1	83	47	4 237
39	성 대 Durnard	—	—	—	—	—	—	—	—	—	—
40	송 대 Cherry-salmon	—	—	—	—	—	—	—	—	—	—
41	송 어 Mullet	23	3 282	—	2	440	—	—	—	74	1 880
42	양미리(가나리) Sand lance	—	—	—	—	—	—	—	—	—	—
43	양 태 Flat head	—	—	—	—	—	—	1	93	12	952
44	우 돔 Yellow sea bream	—	—	—	—	—	—	—	—	55	6 614
45	우 락 바 리 U-rok-ba-ri	—	—	—	3	450	—	3	315	—	—

어 종 별 어 회 고

Species in October 1961

Unit : 1000원
(단위 : 1000원)

제주 Cheju		경남 Kyongnam		경북 Kyongbuk		강원 Kangwon		합계 total		누계 Aggregate	
수량 Quantity	금액 Value	수량 Quantity	금액 Value	수량 Quantity	금액 Value	수량 Quantity	금액 Value	수량 Quantity	금액 Value	수량 Quantity	금액 Value
—	—	3	288	—	—	—	—	3	288	5	1 318
2	157	51	1 046	—	21	1	157	115	2 544	2 795	368 368
—	—	—	—	—	—	—	—	49	4 779	2 474	146 278
—	—	159	22 988	84	4 117	31	2 460	315	35 936	5 125	596 521
—	—	5	754	—	—	—	—	8	1 044	240	39 946
—	—	—	—	—	—	—	—	192	21 113	961	115 528
—	—	570	90 839	133	9 178	—	—	802	109 891	1 612	184 392
—	—	577	6 123	2	344	1	443	580	6 910	25 220	1 979 348
—	—	—	—	—	—	—	—	—	—	658	55 343
—	60	3	450	—	—	—	—	4	523	120	20 816
—	—	24	5 329	—	—	—	—	34	6 317	2 363	332 823
—	—	5	936	—	—	—	—	10	1 521	180	25 181
—	8	4	660	—	—	—	—	22	4 266	202	39 514
7	905	—	—	—	—	—	—	17	1 910	126	18 828
—	—	4	450	18	2 315	2	165	23	2 930	48	7 337
—	—	5	282	4	277	—	—	9	558	190	15 441
—	—	—	29	—	—	1	278	4	710	839	125 723
5	847	55	16 951	—	—	—	—	72	19 569	823	196 551
—	—	1	30 000	—	—	—	—	4	30 260	412	38 447
—	6	1 795	116 951	236	6 430	49	1 173	2 274	157 951	21 937	2 143 648
—	—	20	1 785	—	—	—	—	30	1 935	38	2 672
—	—	—	—	—	—	1 080	229 607	1 080	229 607	10 951	1 620 797
34	1 743	5 683	484 779	3	495	—	—	6 028	524 917	33 355	2 325 925
—	—	—	—	—	—	—	—	—	—	111	5 532
—	—	41	13 361	—	—	—	—	103	23 936	1 896	301 782
—	—	—	—	—	—	—	—	—	—	423	38 486
—	48	14	4 456	12	1 357	2	185	28	6 047	930	110 972
—	—	—	—	—	—	—	—	81	8 080	182	16 819
—	—	8	2 035	—	—	—	—	29	4 945	246	45 542
—	—	11	1 450	6	1 105	—	—	17	2 555	99	16 539
—	—	18	4 777	—	—	—	—	126	29 657	1 206	188 927
—	—	29	3 430	—	—	—	—	43	5 240	1 435	101 298
—	—	18	2 431	—	—	—	—	18	2 436	496	61 964
—	—	—	—	—	—	—	—	—	—	1	111
—	—	24	3 191	—	—	—	—	41	5 652	814	102 801
—	—	156	57 363	34	9 023	—	—	585	150 565	2 664	564 508
11	1 192	476	104 529	—	—	—	—	605	118 074	5 530	706 069
—	—	44	8 329	—	—	—	—	97	13 748	1 436	211 145
—	—	—	—	—	—	—	—	—	—	7	1 043
—	—	—	—	—	—	—	—	—	—	17	2 972
—	—	3	620	—	—	—	—	101	6 221	954	149 977
—	—	1	270	—	—	—	—	1	270	2 875	152 562
—	—	18	4 008	—	—	—	—	32	5 053	857	136 325
2	560	—	—	—	—	—	—	57	7 174	314	50 548
—	—	—	—	—	—	—	—	6	765	102	14 367

어종별어획고

Species in October 1961

Unit : 1000원
(단위 : 1000원)

제주 Cheju		경남 Kyongnam		경북 Kyongbuk		강원 Kangwon		합계 total		누계 Aggregate	
수량 Quantity	금액 Value	수량 Quantity	금액 Value	수량 Quantity	금액 Value	수량 Quantity	금액 Value	수량 Quantity	금액 Value	수량 Quantity	금액 Value
—	—	—	—	—	—	—	—	—	—	5	963
—	—	—	—	—	—	—	—	—	—	8	1 287
—	—	—	—	—	—	—	—	—	—	7	3 408
1	204	455	142 228	—	—	—	—	2 026	590 342	20 356 3	905 806
—	—	5	1 275	2	208	—	—	190	17 371	382	45 419
—	—	—	—	—	—	—	—	50	3 242	822	144 085
—	—	—	—	—	—	—	—	—	—	4	4 408
27	2 080	3 335	369 503	533	57 567	—	—	4 812	601 174	21 905 1	985 572
—	—	—	—	—	—	—	—	692	110 393	704	111 296
—	—	—	—	—	—	2	138	2	138	28	1 232
4	475	—	—	—	—	—	—	4	475	72	8 579
—	—	—	—	—	—	—	—	—	—	3	230
—	—	—	—	—	—	—	—	—	—	6	263
—	—	—	—	12	407	286	15 781	298	16 188	1 017	56 263
—	—	—	—	—	—	—	—	—	—	30	1 518
—	—	—	—	—	—	—	—	—	—	191	27 356
—	—	—	—	—	—	—	—	—	—	33	5 998
—	—	—	—	—	—	—	—	20	4 000	1 976	308 291
—	—	—	—	—	—	—	—	—	—	45	8 162
—	—	—	—	—	—	—	—	—	—	4	538
—	—	—	—	—	—	—	—	9	1 196	155	23 446
—	—	—	—	—	—	—	—	—	—	2	707
—	—	—	—	—	—	—	—	1	140	127	11 002
—	—	—	—	—	—	—	—	—	—	42	3 341
—	—	—	—	—	—	—	—	—	—	7	687
—	—	—	—	—	—	—	—	—	—	403	57 007
—	—	33	3 447	—	—	—	—	33	3 447	32	3 447
1	77	—	—	—	—	—	—	1	77	8	931
—	—	—	—	—	—	—	—	—	—	61	7 645
—	—	—	—	—	—	—	—	—	—	1	151
16	1 703	1 311	182 391	134	4 289	50	5 181	3 320	284 532	23 741 2	124 254
110	10 064	14 961	1 689 734	1 213	97 183	1 506	255 568	25 100	3 098 614	205 443	22 244 355
—	—	—	—	—	—	—	—	1	27	323	22 660
—	—	—	—	—	—	—	—	681	44 801	1 267	77 154
—	—	49	2 200	—	—	—	—	3 602	35 901	17 034	193 178
—	—	—	—	—	—	—	—	—	—	31	1 324
—	—	—	—	—	—	—	—	40	2 474	1 526	82 604
—	—	—	—	—	—	—	—	1 226	46 500	2 856	136 208
—	—	37	2 130	—	—	—	—	109	6 023	1 010	48 131
—	—	—	—	—	—	—	—	—	—	12	1 001
—	—	—	—	—	—	—	—	—	—	18	916
29	1 173	—	—	—	—	—	—	84	8 794	1 055	62 715
—	—	21	1 925	—	—	—	—	34	8 352	357	157 046
—	—	12	7 605	—	—	—	—	12	7 605	12	7 688

1961년 10월 분 지방별

Fish Catches by Province and

유 별 번호 Kind No.	지 방 별 Province	어 종 별 Species	경 기 Kyonggi		충 남 Chungnam		전 북 Chonbuk		전 남 Chonnam	
			수 량 Quantity	금 액 Value	수 량 Quantity	금 액 Value	수 량 Quantity	금 액 Value	수 량 Quantity	금 액 Value
13	홀	합 (합자) Sea mussel	—	—	1	40	—	—	375	9 375
14	죽	합 Solen	—	—	—	—	—	—	—	—
15	키	조 개 Ki-jo-ge	—	—	—	—	—	—	25	1 158
16	동	조 개 Dong-jo-ge	56	1 490	—	—	—	—	—	—
17	잡	패 Others	4	750	3	30	—	—	171	2 130
	소	제 Sub total	3 497	37 418	1 140	42 303	—	18	1 638	80 678
해 조 류 Seaweeds	1	세 리 모 가 사 Semo-gasari	—	—	—	—	—	—	—	—
	2	다 시 마 Kelp	—	—	—	—	—	—	—	—
	3	돌	김 Rock laver	—	—	—	—	—	—	—
	4	말	Horsetailtang	—	—	—	—	—	—	—
	5	미	역 Dulse	—	—	—	—	—	—	—
	6	비 단	물 Celanium	—	—	—	—	—	—	—
	7	진도박 (앵초) Jin-do-bak	—	—	—	—	—	—	—	—
	8	우 무 가 사 리 Agar-agar	—	—	—	—	—	—	—	—
	9	빅도박(은행초) Buddhas ear	—	—	—	—	—	—	13	1 928
	10	김	laver	—	—	—	—	—	—	—
	11	청	각 Codium	—	—	—	—	—	—	—
	12	돛	Fusiforme	—	—	—	—	—	2	90
	13	파	래 Green laver	—	—	—	—	—	—	—
	14	꼬 시 래 기	Ko-shi-re-gi	—	—	—	—	—	—	—
	15	불 등 가 사 리 Fureata	—	—	—	—	—	—	—	—
	16	석	목 Seok-muk	—	—	—	—	—	—	—
	17	넙	각 Sea trumpet	—	—	—	—	—	—	—
	18	잡	초 Others	—	—	—	—	—	—	—
	소	제 Sub total	—	—	—	—	—	14	2 018	
기 타 동 식 물 Others	1	게	Crab	—	2	135	1	73	—	—
	2	고	래 Whale	—	—	—	—	—	16	1 158
	3	문	어 Octopus	—	—	—	—	—	—	—
	4	새	우 Shrimp	2 051	56 355	233	16 317	9	932	24 4 374
	5	살	오 징 어 Common squid	—	—	—	—	—	—	143 12 655
	6	성	게 Sea urchin	—	—	—	—	—	2 226	226
	7	해	삼 Sea cucumber	—	—	—	—	—	—	—
	8	해	파 리 Jelly fish	—	—	—	—	—	6	2 279
	9	대	새우 (홍대) Prawn shrimp	—	—	—	—	1	173	—
	10	명	털 구 리 Meong-tong-gu-ri	—	—	—	—	—	71	8 192
	11	곤	쟁 이 Other shrimps	—	—	—	—	—	8	318
	12	새	우 (중하) Shrimp (medium)	25	4 336	—	—	2	154	—
	13	꼴	뚝 이 Other squids	1	112	—	—	—	55	5 481
	14	쯔꾸미 (낙지)	Other octopus	4	625	—	—	—	—	—
	15	산	호 Coral	—	—	—	—	—	20	1 253
	16	기	타 Others	—	—	—	—	—	—	—
	소	제 Sub total	2 081	61 427	235	16 452	13	1 332	345 36 635	
	합	계 Grand total	6 471	206 112	1 731	124 145	784	131 794	7 319 862 297	

어 종 별 어 획 고

Species in October 1961

Unit : $\frac{M}{T}$ 1000HW
(단위 : $\frac{M}{T}$ 1000환)

제주 Cheju		경남 Kyongnam		경북 Kyongbuk		강원 Kangwon		합계 total		누계 Aggregate	
수량 Quantity	금액 Value	수량 Quantity	금액 Value	수량 Quantity	금액 Value	수량 Quantity	금액 Value	수량 Quantity	금액 Value	수량 Quantity	금액 Value
—	—	—	—	—	—	—	—	376	9 415	1 770	6 718
—	—	65	6 931	—	—	—	—	65	6 931	221	11 717
—	—	—	—	—	—	—	—	25	1 158	145	17 941
—	—	—	—	—	—	—	—	56	1 490	234	7 956
—	—	43	5 208	—	—	—	—	221	8 118	1 490	65 842
29	1 173	527	25 999	—	—	—	—	6 531	187 590	29 303	990 801
—	—	—	—	—	—	—	—	—	—	341	5 755
—	—	—	—	—	—	—	—	—	—	4	610
—	—	—	—	—	—	—	—	—	—	125	37 908
—	—	—	—	—	—	—	—	—	—	2 756	21 807
—	—	1	50	—	—	—	—	1	50	18 943	1 278 155
—	—	—	—	—	—	—	—	—	—	232	8 731
—	—	—	—	—	—	—	—	—	—	313	13 794
1	130	45	6 389	4	458	—	—	50	6 977	2 766	423 975
—	—	2	84	—	—	—	—	15	2 012	3 874	131 328
—	—	—	—	—	—	—	—	—	—	355	22 943
—	—	—	—	—	—	—	—	—	—	30	230
—	—	—	—	—	—	—	—	—	—	5 207	69 197
—	—	—	—	—	—	—	—	2	90	128	10 640
—	—	—	—	—	—	—	—	—	—	4	327
—	—	—	—	—	—	—	—	—	—	442	6 777
—	—	—	—	—	—	—	—	—	—	202	7 810
—	—	—	—	—	—	—	—	—	—	46	1 660
—	—	—	—	—	—	—	—	—	—	700	19 974
1	130	48	6 523	4	458	—	—	68	9 123	36 468	2 061 608
—	—	28	2 966	—	—	1	53	32	3 227	1 598	143 464
—	—	—	—	2	391	—	—	18	1 749	889	151 098
—	—	122	23 532	—	22	1	113	124	23 666	1 177	135 313
—	—	55	10 590	16	1 430	20	1 678	2 408	92 176	13 030	719 774
—	40	273	26 190	2 466	134 486	4 719	268 648	7 601	442 017	74 267	3 190 644
—	—	—	—	—	—	—	—	2	226	70	10 876
—	—	2	360	—	—	—	—	2	360	358	87 481
—	—	—	—	—	—	—	—	6	2 279	134	22 566
—	—	—	—	29	6 724	—	—	30	6 897	290	66 650
—	—	—	—	—	—	—	—	71	8 192	77	9 817
—	—	—	—	—	—	—	—	8	318	30	41 040
—	—	43	4 672	41	5 769	—	—	111	14 930	932	107 512
—	—	—	—	—	—	—	—	55	5 592	178	20 517
—	—	5	1 100	—	—	—	—	10	1 725	283	43 056
—	—	—	—	—	—	—	—	20	1 253	146	7 858
—	—	82	12 159	—	—	—	—	82	12 159	1 682	74 658
—	40	610	81 568	2 555	148 822	4 741	270 492	10 580	616 767	94 902	4 832 323
141	11 407	15 846	1 803 823	3 771	246 462	6 247	526 060	42 279	3 912 100	366 176	30 129 092

1961년 11월분 지방별 Fish Catches by province

유형 Kind	번호 No.	어종명 Species	지방별 Province				경 기				충 남				전 북				전 남			
			Kyonggi		Chungnam		Chonbuk		Chonnam		Kyonggi		Chungnam		Chonbuk		Chonnam					
			수 Quantity	액 Value	수 Quantity	액 Value	수 Quantity	액 Value	수 Quantity	액 Value	수 Quantity	액 Value	수 Quantity	액 Value	수 Quantity	액 Value						
	71	적어	—	—	—	—	—	—	—	—	—	—	—	—	—	—	—	—				
	72	맛지 (바리)	—	—	—	—	—	—	—	—	—	—	—	—	—	—	—	—				
	73	변리	—	—	—	—	—	—	—	—	—	—	—	—	—	—	—	—				
	74	어광	—	—	—	—	—	—	—	—	—	—	—	—	46	11	378	—				
	75	돛돔	—	—	—	—	—	—	—	—	—	—	—	—	—	—	—	—				
	76	잡어	563	70 370	26	2 290	9	1 143	—	—	—	—	—	695	47	272	—	—				
		계	912	129 773	179	33 402	526	89 146	—	—	—	—	—	2 734	465	929	—	—				
패류 Shellfishes	1	가막조개	—	—	—	—	—	—	—	—	—	—	—	4	—	824	—	—				
	2	고막	—	—	11	220	—	—	—	—	—	—	—	138	20	130	—	—				
	3	굴	6 740	69 679	2 215	44 300	—	—	—	—	—	—	—	150	3	666	—	—				
	4	대합조개	—	—	—	—	—	—	—	—	—	—	—	—	—	—	—	—				
	5	합맛	21	1 660	3	100	—	—	—	—	—	—	—	—	—	—	—	—				
	6	반죽	1	156	181	7 220	—	—	—	—	—	—	—	63	6	250	—	—				
	7	백합	42	2 420	—	—	—	—	—	—	—	—	—	—	—	—	—	—				
	8	새꼬	—	—	—	—	—	—	—	—	—	—	—	—	—	—	—	—				
	9	새조개	—	—	—	—	—	—	—	—	—	—	—	—	—	—	—	—				
	10	소라	—	—	—	—	—	—	—	—	—	—	—	—	25	3	270	—				
	11	전복	—	—	—	—	—	—	—	—	—	—	—	—	1	1	320	—				
	12	전지	—	—	—	—	—	—	—	—	—	—	—	—	—	—	—	—				
	13	홍합 (합자)	—	—	—	—	—	—	—	—	—	—	—	—	227	8	405	—				
	14	홍합	—	—	—	—	—	—	—	—	—	—	—	—	—	—	—	—				
	15	키조개	—	—	—	—	—	—	—	—	—	—	—	—	9	3	464	—				
	16	키조개	—	—	—	—	—	—	—	—	—	—	—	—	—	—	—	—				
	17	마당조개	—	—	—	—	—	—	—	—	—	—	—	—	—	—	—	—				
	18	우렁	—	—	—	—	—	—	—	—	—	—	—	—	—	—	—	—				
	19	잡패	39	1 830	4	70	—	—	—	—	—	—	—	—	19	1	850	—				
		계	6 843	75 745	2 413	51 910	—	—	—	—	—	—	—	635	49	179	—	—				
해조류 Seaweeds	1	세모가사리	—	—	—	—	—	—	—	—	—	—	—	—	—	—	—	—				
	2	다시마	—	—	—	—	—	—	—	—	—	—	—	—	—	—	—	—				
	3	돌김	—	—	—	—	—	—	—	—	—	—	—	—	—	—	—	—				
	4	말미	—	—	—	—	—	—	—	—	—	—	—	—	—	—	—	—				
	5	미역	—	—	—	—	—	—	—	—	—	—	—	—	—	—	—	—				
	6	비단	—	—	—	—	—	—	—	—	—	—	—	—	—	—	—	—				
	7	진모박 (영초)	—	—	—	—	—	—	—	—	—	—	—	—	—	—	—	—				
	8	우무가사리	—	—	—	—	—	—	—	—	—	—	—	—	3	625	—	—				
	9	먹도박 (은형초)	—	—	—	—	—	—	—	—	—	—	—	—	—	—	—	—				
	10	김	—	—	20	985	—	—	—	—	—	—	—	—	—	—	—	—				
	11	칭	—	—	—	—	—	—	—	—	—	—	—	—	—	—	—	—				
	12	뚝	—	—	—	—	—	—	—	—	—	—	—	—	—	—	—	—				
	13	과래	—	—	—	—	—	—	—	—	—	—	—	—	—	—	—	—				
	14	꼬시레기	—	—	—	—	—	—	—	—	—	—	—	—	—	—	—	—				
	15	석불	—	—	—	—	—	—	—	—	—	—	—	—	—	—	—	—				
	16	불등가사리	—	—	—	—	—	—	—	—	—	—	—	—	—	—	—	—				
	17	불각	—	—	—	—	—	—	—	—	—	—	—	—	—	—	—	—				
	18	잡초	—	—	—	—	—	—	—	—	—	—	—	—	—	—	—	—				
		계	—	—	20	985	—	—	—	—	—	—	—	3	625	—	—					
기타동식물 Others	1	게	—	—	—	—	3	135	—	—	—	—	—	10	882	—	—					
	2	고래	—	—	—	—	—	—	—	—	—	—	—	—	—	—	—					
	3	문어	—	—	—	—	—	—	—	—	—	—	—	35	13	685	—					
	4	새우	—	—	—	—	—	—	—	—	—	—	—	44	6	489	—					
	5	새살오징어	2 826	167 968	72	5 012	5	475	—	—	—	—	—	8	1	250	—					
	6	성게	2	211	—	—	8	1 024	—	—	—	—	—	—	—	—	—					
	7	해삼	—	—	—	—	—	—	—	—	—	—	—	—	2	1	041	—				
	8	해파리	—	—	—	—	—	—	—	—	—	—	—	—	—	73	—					
	9	새우 (홍대)	—	—	—	—	—	—	—	—	—	—	—	—	4	1	138	—				
	10	멍꾸리	—	—	—	—	—	—	—	—	—	—	—	—	—	—	—					
	11	곤쟁이	—	—	—	—	—	—	—	—	—	—	—	—	—	—	—					
	12	새우 (중하)	—	—	—	—	—	—	1	244	—	—	—	—	25	2	521	—				
	13	팔복	—	—	—	—	—	—	—	—	—	—	—	—	—	—	—					
	14	팔복 (낙지)	—	—	—	—	—	—	—	—	—	—	—	—	9	2	682	—				
	15	산호	—	—	—	—	—	—	—	—	—	—	—	—	—	—	—					
		계	2 828	168 178	72	5 012	17	1 878	—	—	—	—	138	29	769	—	—					
		합계	10 582	373 696	2 683	91 309	544	91 023	—	—	—	—	3 510	545	494	—	—					

어 종 별 어 획 고

and Species in November 1961

Unit : % 1000원
(단위 : % 1000원)

제 주		경 남		경 북		강 원		합 계		누 계	
Cheju		Kyongnam		Kyongbuk		Kangwon		total		Aggregate	
수 량	금 액	수 량	금 액	수 량	금 액	수 량	금 액	수 량	금 액	수 량	금 액
Quantity	Value	Quantity	Value	Quantity	Value	Quantity	Value	Quantity	Value	Quantity	Value
—	—	—	—	—	—	—	—	—	—	403	57 007
1	55	—	—	—	—	—	—	1	55	33	3 502
2	234	—	—	—	—	—	—	2	234	10	1 165
—	—	—	—	—	—	—	—	46	11 378	107	19 022
2	310	—	—	—	—	—	—	2	310	3	461
14	1 451	1 459	427 612	220	12 605	111	8 755	3 097	571 498	26 838	2 695 752
169	38 445	11 058	1744417	2 337	273 898	2 230	451 834	20 044	3 226 844	225 488	25 471 199
—	—	—	—	—	—	—	—	4	824	327	23 484
—	—	—	—	—	—	—	—	149	20 350	1 417	97 504
—	—	6	1 530	—	—	—	—	9 111	119 175	26 145	312 354
—	—	—	—	—	—	—	—	—	—	31	1 324
—	—	—	—	—	—	—	—	24	1 760	1 549	84 364
—	—	28	1 875	—	—	—	—	272	15 501	3 128	151 709
—	—	—	—	—	—	—	—	42	2 420	1 052	50 551
—	—	—	—	—	—	—	—	—	—	12	1 001
—	—	—	—	—	—	—	—	—	—	18	916
11	450	13	1 200	—	—	—	—	49	4 920	1 105	67 635
—	—	6	3 500	—	—	—	—	7	4 820	364	161 866
—	—	—	—	—	—	—	—	—	—	12	7 688
—	—	43	3 031	—	—	—	—	270	11 436	2 040	108 154
—	—	—	—	—	—	—	—	—	—	221	11 717
—	—	—	—	—	—	—	—	9	3 464	154	21 406
—	—	—	—	—	—	—	—	—	—	234	7 956
—	—	—	—	—	—	—	—	—	—	—	—
—	—	76	5 603	—	—	—	—	138	9 353	1 628	75 196
11	450	172	16 739	—	—	—	—	10 074	194 023	39 437	1 184 924
—	—	—	—	—	60	—	—	—	60	341	5 815
—	—	—	—	—	—	—	—	—	—	4	610
—	—	—	—	—	—	—	—	—	—	125	37 908
—	—	—	—	—	—	—	—	—	—	2 756	21 807
—	—	1	50	—	—	—	—	1	50	18 944	1 278 205
—	—	—	—	—	—	—	—	—	—	232	8 731
—	—	—	—	—	—	—	—	—	—	313	13 794
9	1 200	—	—	—	—	—	—	12	1 825	2 777	425 800
—	—	—	—	12	1 325	—	—	12	1 325	3 886	132 643
—	—	—	—	—	—	—	—	20	985	374	23 928
—	—	—	—	—	—	—	—	—	—	30	230
—	—	—	—	—	—	—	—	—	—	5 207	69 197
—	—	—	—	—	—	—	—	—	—	128	10 640
—	—	—	—	—	—	—	—	—	—	4	327
—	—	—	—	—	—	—	—	—	—	442	6 777
—	—	—	—	—	—	—	—	—	—	202	7 810
—	—	—	—	—	—	—	—	—	—	46	1 660
—	—	94	3 750	—	—	—	—	94	3 750	793	23 724
9	1 200	95	3 800	13	1 385	—	—	138	7 995	36 607	2 069 603
—	—	21	962	27	1 826	1	89	62	3 893	1 660	147 357
—	—	—	—	27	6 243	—	—	27	6 243	916	157 341
—	—	29	3 660	7	251	3	415	68	18 011	1 244	153 324
—	—	43	10 795	14	1 769	1	148	3 004	192 655	16 034	912 429
—	—	3	362	47	3 483	271	18 973	339	25 303	74 365	3 215 947
—	—	—	—	—	—	—	—	—	—	70	10 876
—	—	20	5 197	—	—	—	—	22	6 238	380	93 719
—	—	—	—	—	—	—	—	—	73	134	22 639
—	—	—	—	41	11 257	10	1 758	55	14 153	345	80 863
—	—	—	—	—	—	—	—	—	—	77	9 817
—	—	—	—	—	—	—	—	—	—	30	41 040
—	—	—	—	51	6 662	12	1 630	90	11 056	1 022	118 569
—	—	—	—	—	—	—	—	—	—	178	20 517
—	—	11	2 450	—	—	—	—	20	5 132	304	48 188
—	—	—	—	—	—	—	—	—	—	146	7 858
—	—	—	—	—	—	—	—	—	—	1 682	74 658
—	—	127	23 427	209	31 490	297	23 013	3 688	282 758	98 590	5 115 085
189	40 095	11 452	1788383	2 459	306 773	2 527	474 847	33 945	3 711 620	400 121	33 840 712

어 종 별 어 획 고

and Species in December 1961

Unit: 1000원
(단위: 1000원)

제 주 Cheju		경 남 Kyongnam		경 북 Kyongbuk		강 원 Kangwon		합		total		계 누 Aggregate	
수 량 Quantity	금 액 Value	수 량 Quantity	금 액 Value	수 량 Quantity	금 액 Value	수 량 Quantity	금 액 Value	수 량	금 액	수 량	금 액	수 량	금 액
5	354	341	59 393	2	318	13	1 124	431	71 023	11	1 923	3 401	469 845
—	—	4	200	—	—	—	—	5	260	2 478	146 598	2 478	146 598
—	—	383	59 769	150	6 730	60	5 043	806	99 544	6 671	785 345	6 671	785 345
1	323	23	4 730	—	—	—	—	34	7 153	291	51 692	291	51 692
—	—	2	227	—	—	—	—	37	5 614	1 045	128 245	1 045	128 245
—	—	26	6 572	2	250	—	—	28	6 822	1 762	221 120	1 762	221 120
—	—	1 719	208 621	442	57 868	112	13 801	2 273	280 290	28 467	2 401 209	28 467	2 401 209
—	—	—	—	—	—	—	—	—	—	658	55 343	277	45 995
35	7 534	—	—	—	—	—	—	41	8 540	277	45 995	277	45 995
—	—	272	52 495	57	4 743	218	23 841	590	88 561	3 037	437 176	3 037	437 176
—	—	9	1 460	—	—	—	—	12	1 774	199	27 557	199	27 557
1	181	7	1 812	21	4 443	—	—	38	8 528	261	53 566	261	53 566
2	424	—	—	—	—	—	—	8	3 074	147	25 022	147	25 022
—	—	—	—	7	1 651	—	—	7	1 651	105	13 192	105	13 192
—	—	9	571	—	—	—	—	9	571	218	17 315	218	17 315
—	—	489	101 927	32	8 790	86	14 960	614	125 751	1 546	274 949	1 546	274 949
25	10 405	130	46 300	—	9	—	—	170	59 654	1 059	278 630	1 059	278 630
—	—	18	760	—	—	—	—	25	1 418	491	41 829	491	41 829
—	50	249	30 184	—	—	—	—	453	76 306	23 552	2 416 547	23 552	2 416 547
—	—	—	—	—	—	—	—	7	1 177	59	4 992	59	4 992
—	—	58	799	—	28	1 464	369 168	1 522	369 994	13 726	2 322 569	13 726	2 322 569
—	—	773	69 676	980	320 43	512	10 762	2 322	117 305	39 656	2 767 291	39 656	2 767 291
—	—	—	—	—	—	—	—	—	—	111	5 532	111	5 532
—	—	58	16 561	—	—	—	—	119	30 031	2 160	366 679	2 160	366 679
—	—	—	—	—	—	—	—	—	—	423	38 486	423	38 486
5	820	227	71 770	73	19 211	—	—	305	91 802	1 459	265 151	1 459	265 151
—	—	—	—	—	—	—	—	—	—	242	22 759	242	22 759
—	—	10	1 400	—	—	10	698	27	3 148	294	50 768	294	50 768
—	—	10	1 089	—	—	—	—	10	1 089	114	18 452	114	18 452
—	—	8	2 084	—	—	—	—	50	8 832	1 343	214 319	1 343	214 319
2	150	259	23 645	—	—	—	—	283	26 606	1 852	144 053	1 852	144 053
—	54	30	4 260	—	—	—	—	42	6 262	547	69 408	547	69 408
—	—	—	—	—	—	—	—	—	—	1	111	1	111
—	—	54	9 445	—	—	—	—	67	11 470	902	118 133	902	118 133
223	112 250	168	67 798	8	1 624	—	—	488	200 485	3 576	891 946	3 576	891 946
28	4 700	296	4 968	—	49	—	48	400	25 221	6 527	860 504	6 527	860 504
—	—	55	9 847	—	—	—	—	106	20 201	1 600	243 456	1 600	243 456
—	—	—	—	—	—	—	—	8	939	16	2 220	16	2 220
—	—	—	—	4	700	—	—	4	700	21	3 672	21	3 672
1	140	52	11 520	—	—	—	—	136	25 054	1 176	188 999	1 176	188 999
—	—	—	—	—	—	650	61 500	650	61 500	3 525	214 062	3 525	214 062
—	—	40	7 255	—	—	—	—	67	11 362	974	157 589	974	157 589
8	1 490	—	—	—	—	—	—	8	1 490	325	52 734	325	52 734
1	169	—	—	—	—	—	—	5	585	110	15 269	110	15 269
—	—	—	—	—	—	—	—	—	—	5	962	5	962

1961년 12월 분 지방 별 Fish Catches by Province

지방 별 Province			경 기 Kyonggi		충 남 Chungnam		전 북 Chonbuk		전 남 Chonnam	
유별 Knid	번호 No.	어종별 Species	수 량 Quantity	금 액 Value	수 량 Quantity	금 액 Value	수 량 Quantity	금 액 Value	수 량 Quantity	금 액 Value
	47	이 민 수 Atak fish	—	—	—	—	—	—	—	—
	48	잉 어 Common carp	—	—	—	—	—	—	—	—
	49	조 기 Yellow croaker	10	1 920	1	150	30	6 957	466	109 819
	50	전 어 Hickory shad	—	—	—	—	4	420	19	2 932
	51	준 치 Season fish	—	—	—	—	—	—	11	2 124
	52	청 어 Herring	—	—	—	—	—	—	—	—
	53	칼 치 Hairtail	435	96 770	10	2 020	101	20 517	596	91 715
	54	황 어 Sea-shiner	—	—	—	—	—	—	—	—
	54	나 헛 페 Cottoids	—	—	—	—	—	—	—	—
	56	자 리 돔 Cha-ri-dom	—	—	—	—	—	—	—	—
	57	학공치(공치) Snipe fish	—	—	—	—	—	—	—	—
	58	날 치 Flying fish	—	—	—	—	—	—	—	—
	59	도 루 목 Sand fish	—	—	—	—	—	—	—	—
	60	망 독 어 Geby	—	—	—	—	—	—	—	—
	61	정 어 리 Sardine	—	—	—	—	—	—	—	—
	62	빙 어 Pond smelt	—	—	—	—	—	—	—	—
	63	홍 어 Skat ray	—	—	37	7 400	80	13 420	75	15 000
	64	군평 선이 Kun-pyong-son-i	—	—	—	—	—	—	—	—
	65	장 갱 이 Chang-i	—	—	—	—	—	—	—	—
	66	부 서 Bu-so	—	—	—	—	—	—	—	—
	67	괴 부 지 Head fish	—	—	—	—	—	—	—	—
	68	고 노 리 Ko-no-ri	—	—	—	—	—	—	—	—
	69	전 자 리 Jeon-ja-ri	—	—	—	—	17	2 415	—	—
	70	플 매 기 Mul-me-gi	—	—	—	—	—	—	—	—
	71	적어(赤魚) Red fish	—	—	—	—	—	—	—	—
	72	뺨지(바리) Dacum-dari	—	—	—	—	—	—	—	—
	73	변 자 리 Grunter	—	—	—	—	—	—	—	—
	74	광 어 Sole	—	—	—	—	—	—	—	—
	75	돛 돔 Tot dom	—	—	—	—	—	—	—	—
		어 Others	577	68 826	5	490	132	8 628	772	75 277
		제 Sub total	1 026	168 116	63	11 799	581	79 388	2 896	464 773
	1	가막 조개 Corbicular	—	—	—	—	—	—	—	—
	2	고 막 Cockle	—	—	12	240	—	—	32	1 290
	3	굴 Oyster	3 150	25 313	1 390	37 800	—	—	209	5 225
	4	대합 조개 Hen clam	—	—	—	—	—	—	—	—
	5	맛 Strigle mussell	—	—	—	—	—	—	—	—
	6	반 지 락 Short necked clam	—	—	37	1 480	—	—	12	732
	7	백 합 Hard clam	—	—	—	—	—	—	5	200
	8	새 고 막 Coockle	—	—	—	—	—	—	—	—
	9	새 조 개 Heart clam	—	—	—	—	—	—	—	—
	10	소라 고동 Common spiny whalk	—	—	—	—	—	—	4	490
	11	전 복 Abalone	—	—	—	—	—	—	1	720
	12	전 지 Jeon-ji	—	—	—	—	—	—	—	—

패 류 Shellfishes

어 종 별 어 획 고

and Species in December 1961

Unit: 1/1000 斤
(단위: 1/1000 斤)

제 주		경 남		경 북		강 원		합 계		누 계	
Cheju		Kyongnam		Kugnbok		Kangwon		Grand total		Aggregate	
수 량	금 액	수 량	금 액	수 량	금 액	수 량	금 액	수 량	금 액	수 량	금 액
Quantity	Value	Quantity	Value	Quantity	Value	Quantity	Value	Quantity	Value	Quantity	Value
—	—	—	—	—	—	—	—	—	—	9	1 484
—	—	—	—	—	—	—	—	—	—	7	3 408
11	1 643	323	118 575	—	—	—	—	839	239 137	22 194 4	443 860
—	—	3	900	2	116	—	—	23	4 368	467	60 045
—	—	—	—	—	—	—	—	11	2 124	845	149 034
—	—	—	—	—	—	—	—	33	33	4	4 504
2	163	1 346	162 584	755	78 955	42	784	3 286	453 509	29 809 3	059 100
—	—	—	—	—	—	—	—	—	—	704	111 296
4	495	—	—	—	—	—	—	—	—	46	2 467
—	—	—	—	—	—	—	—	—	—	81	9 561
—	—	3	300	—	—	—	—	3	300	9	790
—	—	—	—	—	—	—	—	—	—	6	263
—	—	—	—	—	—	—	—	—	—	—	—
—	—	—	—	—	—	—	—	—	—	156	9 765
—	—	—	—	—	—	—	—	—	—	156	9 765
—	—	—	—	—	—	—	—	—	—	1 289	77 838
—	—	—	—	—	—	—	—	—	—	30	1 518
—	—	—	—	—	—	—	—	—	—	—	—
—	—	—	—	—	—	—	—	—	—	191	27 356
—	—	—	—	—	—	—	—	—	—	36	6 270
—	—	2	260	—	—	—	—	—	—	—	—
—	—	1	140	—	—	—	—	—	—	194	36 080
—	—	—	—	—	—	—	—	—	—	7	140
—	—	—	—	—	—	—	—	—	—	2 270	361 901
—	—	—	—	—	—	—	—	—	—	45	8 302
—	—	—	—	3	273	—	—	3	273	7	811
—	—	—	—	—	—	—	—	—	—	156	23 638
—	—	—	—	—	—	—	—	—	—	—	—
—	—	—	—	—	—	—	—	—	—	5	837
—	—	—	—	—	—	—	—	—	—	150	12 149
—	—	—	—	—	—	—	—	—	—	—	—
—	—	—	—	—	—	—	—	—	—	2	2 415
—	—	—	—	—	—	—	—	—	—	59	5 756
—	—	—	—	—	—	—	—	—	—	7	687
—	—	4	5 892	—	—	—	—	—	—	—	—
—	—	—	—	—	—	—	—	—	—	40	5 892
—	—	—	—	—	—	—	—	—	—	33	62 899
—	—	—	—	—	—	—	—	—	—	3	3 502
3	495	—	—	—	—	—	—	—	—	—	—
—	—	—	—	—	—	—	—	—	—	3	1 690
—	—	—	—	—	—	—	—	—	—	107	13 022
1	113	—	—	—	—	—	—	—	—	—	—
12	1 379	721	90 284	369	12 610	50	4 488	2 638	251 981	3	573
371	143 331	8 215	1 256 072	2 905	230 412	3 378	516 395	19 433	2 870 285	29 476	2 947 733
—	—	—	—	—	—	—	—	—	—	—	—
—	—	—	—	—	—	—	—	—	—	—	—
—	—	—	—	—	—	—	—	—	—	44	1 530
—	—	—	—	—	—	—	—	—	—	—	—
—	—	46	4 690	—	—	—	—	—	—	327	23 484
—	—	8	1 600	—	—	—	—	—	—	1 461	99 034
—	—	—	—	—	—	—	—	—	—	—	—
—	—	—	—	—	—	—	—	—	—	4 795	63 028
—	—	—	—	—	—	—	—	—	—	8	1 600
—	—	—	—	—	—	—	—	—	—	30 939	375 381
—	—	—	—	—	—	—	—	—	—	39	2 924
—	—	—	—	—	—	—	—	—	—	—	—
—	—	—	—	—	—	—	—	—	—	1 549	84 364
—	—	61	4 800	—	—	—	—	—	—	3 238	158 721
—	—	—	—	—	—	—	—	—	—	—	—
—	—	3	700	—	—	—	—	—	—	8	900
—	—	1	360	—	—	—	—	—	—	1	360
—	—	—	—	—	—	—	—	—	—	1 059	51 451
—	—	—	—	—	—	—	—	—	—	14	1 361
—	—	1	240	—	—	—	—	—	—	—	—
—	—	—	—	—	—	—	—	—	—	20	1 156
26	1 145	38	5 640	—	—	—	—	—	—	67	7 265
—	—	—	—	—	—	—	—	—	—	1 172	74 900
—	—	—	—	—	—	—	—	—	—	—	—
14	11 137	11	5 845	—	—	—	—	—	—	26	17 702
—	—	—	—	—	—	—	—	—	—	12	7 688

1961년 12월 분 지 방 별 Fish Catches by Province

지 방 별 Province			경 기 Kyonggi		충 남 Chungnam		전 북 Chonbuk		전 남 Chonnam		
			수 량 Quantity	금 액 Value	수 량 Quantity	금 액 Value	수 량 Quantity	금 액 Value	수 량 Quantity	금 액 Value	
유 별 Kind	번호 No.	어 종 별 Species									
해 조 류 Seaweeds	13	홍합(합자) Sea mussell	—	—	—	—	—	—	31	1 225	
	14	죽합 Solen	—	—	—	—	—	—	—	—	
	15	귀조 개 Ki-ja-ge	—	—	—	—	—	—	9	3 412	
	19	룡조 개 Tong-jo-ge	—	—	—	—	—	—	—	—	
		잡패 Others	—	—	—	—	—	—	8	560	
		소제 Sub total	3 150	25 313	1 439	29 520	—	—	310	13 854	
		1	세모가사리 Semo-gasari	—	—	—	—	—	—	—	—
		2	다시마 Kelp	—	—	—	—	—	—	—	—
		3	돌김 Rock laver	—	—	—	—	—	—	—	—
		4	말말 Horsetailtang	—	—	—	—	—	—	—	—
		5	미역 Dulse	—	—	—	—	—	—	—	—
		6	비단굴 Celanium	—	—	—	—	—	—	—	—
		7	진도박 Jin-do-bak	—	—	—	—	—	—	—	—
		8	우무가사리 Agar-agar	—	—	—	—	—	—	—	—
		9	벼도박 Buddhas ear	—	—	—	—	—	—	—	—
		10	김 Laver	—	—	194	9 820	—	—	—	—
		11	청각 Codium	—	—	—	—	—	—	—	—
	12	못 Fusiforme	—	—	—	—	—	—	—	—	
	13	과흔 Green laver	—	—	—	—	—	—	—	69	
	14	꼬시래기 Ko-shi-re-gi	—	—	—	—	—	—	—	—	
	15	불등가사리 Fureata	—	—	—	—	—	—	—	—	
	16	넙각 Sea trumpet	—	—	—	—	—	—	—	—	
	17	잡초 Others	—	—	—	—	—	—	—	—	
		소제 Sub total	—	—	194	9 820	—	—	—	69	
기 타 동 식 Others	1	게 Crab	—	—	—	—	—	—	11	754	
	2	고래 Whale	—	—	—	—	—	—	—	—	
	3	문어 Octopus	—	—	—	—	—	—	12	4 620	
	4	새우 Shrimp	1 123	88 562	—	—	—	—	23	4 278	
	5	살오징어 Common squid	—	—	—	—	10	875	5	753	
	6	성게 Sea urchin	—	—	—	—	—	—	—	—	
	7	해삼 Sea cucumber	—	—	—	—	—	—	2	1 128	
	8	해파리 Jelly fish	—	—	—	—	—	—	—	—	
	9	대새우(홍대) Prawn shrimp	—	—	—	—	—	—	3	1 349	
	10	명령구리 Meong-tong-gu-ri	—	—	—	—	—	—	—	—	
	11	꼬쟁이 Other shrimps	—	—	—	—	—	—	—	—	
	12	새우(중하) Shrimp(medium)	—	—	—	—	1	183	10	2 037	
	13	꼴뚜기 Other squids	—	—	—	—	—	—	—	—	
	14	쪼꾸미(낙지) Other octopus	—	—	—	—	—	—	68	14 960	
	15	산호 Coral	—	—	—	—	—	—	—	—	
	기타 Others	—	—	—	—	—	—	—	—		
	소제 Sub total	1 123	88 562	—	—	10	1 058	134	29 879		
합 계 Grand total			5 298	281 990	1 695	51 139	591	80 446	3 340	508 575	

어 종 별 어 획 고

and Species in December 1961

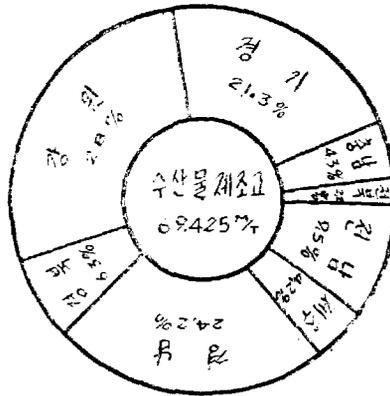
Unit: $\frac{\text{kg}}{\text{t}}$ 1000BW
(단위: $\frac{\text{kg}}{\text{t}}$ 1000환)

제 주		경 남		경 북		강 원		합		제 누	
Cheju		Kyongnum		Kyongbuk		Kungwon		Grand total		Aggregate	
수	금	수	금	수	금	수	금	수	금	수	금
Quantity	Value	Quantity	Value	Quantity	Value	Quantity	Value	Quantity	Value	Quantity	Value
—	—	62	3 690	—	—	—	—	93	4 915	2 133	113 069
—	—	—	—	—	—	—	—	—	—	221	11 717
—	—	—	—	—	—	—	—	9	3 412	163	24 818
—	—	—	—	—	—	—	—	—	—	234	7 956
—	—	133	4 128	—	—	—	—	141	4 688	1 768	79 884
40	12 282	362	31 683	—	—	—	—	5 301	112 652	44 739	1 297 476
—	—	—	—	—	—	—	—	—	—	411	5 815
—	—	—	—	—	—	—	—	—	—	4	610
—	—	1	150	3	536	—	—	4	686	129	38 593
—	—	—	—	—	—	—	—	—	—	2 756	21 807
—	—	—	—	—	—	—	—	—	—	18 944	1 278 205
—	—	—	—	—	—	—	—	—	—	232	8 731
—	—	—	—	—	—	—	—	—	—	313	13 794
—	—	—	—	—	—	—	—	—	—	2 777	425 800
—	—	—	—	—	—	—	—	—	—	3 886	132 643
—	—	49	17 750	2	300	—	—	245	27 870	619	51 798
—	—	—	—	—	—	—	—	—	—	30	230
—	—	—	—	—	—	—	—	—	—	5 207	69 197
—	—	—	—	—	—	—	—	—	—	69	129 10 709
—	—	—	—	—	—	—	—	—	—	4	327
—	—	—	—	—	—	—	—	—	—	442	6 777
—	—	—	—	—	—	—	—	—	—	202	7 810
—	—	80	3 600	—	—	—	—	80	3 600	919	28 984
—	—	130	21 504	4	836	—	—	329	32 225	36 936	2 101 828
—	—	1	1 060	42	3 217	—	23	53	5 054	1 713	152 412
—	—	—	—	14	3 271	—	—	14	3 271	930	160 612
—	—	133	21 850	3	407	1	127	148	27 004	1 392	180 328
—	—	54	10 136	16	1 869	18	2 214	1 233	100 58	17 268	1 019 487
—	—	271	26 104	489	20 233	7 795	672 287	8 569	720 252	82 935	3 936 199
—	—	—	53	—	—	—	—	—	53	71	10 929
—	—	72	18 284	—	—	—	—	74	19 412	454	113 130
—	—	—	—	—	—	—	—	—	—	134	22 639
—	—	—	—	18	5 775	16	3 420	38	9 944	383	93 747
—	—	75	6 000	—	—	—	—	75	6 000	152	15 817
—	—	—	—	—	—	—	—	—	—	30	41 040
—	—	—	—	52	9 276	—	—	62	11 435	1 084	130 004
—	—	—	—	—	—	—	—	—	—	178	20 517
—	—	18	3 185	—	—	—	—	86	18 145	389	66 333
—	—	—	—	—	—	—	—	—	—	146	7 858
—	—	29	3 482	—	—	—	—	29	3 482	1 711	78 141
—	—	653	90 154	633	43 387	7 830	678 070	10 382	931 110	108 972	6 046 196
410	155 613	9 360	1 399 401	3 542	274 635	11 208	1 194 465	35 446	3 946 272	435 567	37786934

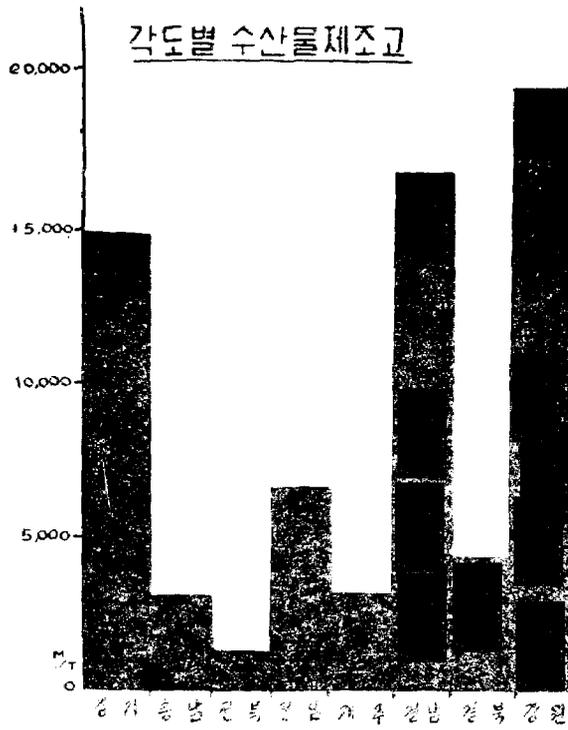
여백

III. 製 造 高 編

Processing



각도별 수산물제조고



1961년 1월 분 종류

Processing by

Unit: ₩ 1000HW
(단위 ₩ 1,000환)

지 방 별 Province	종 류 별 Species	본												
		소 건 품 Dried marine products		염 건 품 Salted and dried marine products		염 선 품 Salted marine products		염 장 품 Salted preserved marine products		저 건 품 Cooked marine products		통 조 럽 Canned marine products		
		수 량 Quantity	금 액 Value	수 량 Quantity	금 액 Value	수 량 Quantity	금 액 Value	수 량 Quantity	금 액 Value	수 량 Quantity	금 액 Value	수 량 Quantity	금 액 Value	
경기 Kyonggi	{ 원료 material 생산 products	1	180	—	—	—	—	—	—	—	—	—	—	—
		1	200	—	—	—	—	—	—	—	—	—	—	—
충남 Chungnam	{ 원료 material 생산 products	—	—	—	—	50	6 000	—	—	—	—	—	—	—
		—	—	—	—	50	7 500	—	—	—	—	—	—	—
전북 Chonbuk	{ 원료 material 생산 products	—	—	—	—	—	—	—	—	—	—	—	—	—
		—	—	—	—	—	—	—	—	—	—	—	—	—
전남 Chonnam	{ 원료 material 생산 products	398	23 271	—	—	6	2 300	18	1 740	—	—	—	—	—
		193	26 590	—	—	2	2 300	14	2 240	—	—	—	—	—
제주 Cheju	{ 원료 material 생산 products	—	—	—	—	—	—	—	—	—	—	12	2 404	—
		—	—	—	—	—	—	—	—	—	—	2	2 122	—
경남 Kyongnam	{ 원료 material 생산 products	140	8 840	16	1 560	—	—	50	14 300	—	—	95	20 358	—
		30	11 730	5	920	—	—	40	17 390	—	—	68	21 744	—
경북 Kyongbuk	{ 원료 material 생산 products	124	653	—	—	—	—	—	—	—	—	—	—	—
		39	794	—	—	—	—	—	—	—	—	—	—	—
강원 Kangwon	{ 원료 material 생산 products	2 406	306 688	20	300 000	71	8 915	—	—	—	—	53	10 623	—
		650	350 090	7	3 400	52	13 871	—	—	—	—	30	8 095	—
		누										계		
경기 Kyonggi	{ 원료 material 생산 products	—	—	—	—	—	—	—	—	—	—	—	—	—
충남 Chungnam	{ 원료 material 생산 products	—	—	—	—	—	—	—	—	—	—	—	—	—
전북 Chonbuk	{ 원료 material 생산 products	—	—	—	—	—	—	—	—	—	—	—	—	—
전남 Chonnam	{ 원료 material 생산 products	—	—	—	—	—	—	—	—	—	—	—	—	—
제주 Cheju	{ 원료 material 생산 products	—	—	—	—	—	—	—	—	—	—	—	—	—
경남 Kyongnam	{ 원료 material 생산 products	—	—	—	—	—	—	—	—	—	—	—	—	—
경북 Kyongbuk	{ 원료 material 생산 products	—	—	—	—	—	—	—	—	—	—	—	—	—
강원 Kangwon	{ 원료 material 생산 products	—	—	—	—	—	—	—	—	—	—	—	—	—
합 계 total	{ 원료 material 생산 products	3 069	339 632	36	4 560	127	17 215	68	16 040	—	—	160	33 384	—
		913	389 404	13	4 320	104	23 671	54	19 630	—	—	100	31 961	—

별 제 조 고
Species in January 1961

월 monthly													
식용해초제품 Edible sea weeds		비식용해초제품 Inedible sea weeds		어 유 비 Fertilizer (rotten fish)		냉 동 품 Frozen		기 타 식 료 품 Other provisions		기 타 Other		합 계 Total	
수 량 Quantity	금 액 Value	수 량 Quantity	금 액 Value	수 량 Quantity	금 액 Value	수 량 Quantity	금 액 Value	수 량 Quantity	금 액 Value	수 량 Quantity	금 액 Value	수 량 Quantity	금 액 Value
--	--	--	--	--	--	--	--	--	--	--	--	1	130
--	--	--	--	--	--	--	--	--	--	--	--	1	200
83	7 876	--	--	--	--	--	--	--	--	--	--	133	13 876
8	15 260	--	--	--	--	--	--	--	--	--	--	58	22 760
--	--	--	--	--	--	--	--	--	--	--	--	--	--
2 156	403 774	--	--	--	--	--	--	--	--	--	--	2 578	431 085
403	465 830	--	--	--	--	--	--	--	--	--	--	612	496 960
--	--	--	--	--	--	--	--	--	--	--	--	12	2 404
--	--	--	--	--	--	--	--	--	--	--	--	2	2 122
556	11 760	--	--	11	315	--	--	6	161	--	--	874	57 294
93	18 762	--	--	4	1 580	--	--	2	1 600	--	--	242	73 726
3	244	--	--	--	--	--	--	--	--	--	--	127	897
--	292	--	--	--	--	--	--	--	--	--	--	39	1 086
--	--	--	--	420	9 793	--	--	--	--	--	--	2 970	339 020
--	--	--	--	57	10 303	--	--	--	--	--	--	796	385 761
aggregate													
--	--	--	--	--	--	--	--	--	--	--	--	--	--
--	--	--	--	--	--	--	--	--	--	--	--	--	--
--	--	--	--	--	--	--	--	--	--	--	--	--	--
--	--	--	--	--	--	--	--	--	--	--	--	--	--
--	--	--	--	--	--	--	--	--	--	--	--	--	--
--	--	--	--	--	--	--	--	--	--	--	--	--	--
--	--	--	--	--	--	--	--	--	--	--	--	--	--
--	--	--	--	--	--	--	--	--	--	--	--	--	--
2 798	423 654	--	--	431	10 108	--	--	6	161	--	--	6 696	844 755
505	500 144	--	--	60	11 883	--	--	2	1 900	--	--	1 751	982 614

1961년 2월 분 종 류

Processing by

Unit: ₩ 1000원

(단위 : ₩ 1,000원)

지 방 별 Province	종 류 별 Species	분 류															
		소 건 품 Dried marine products		염 건 품 Salted and dried marine products		염 선 품 Salted marine Products		염 장 품 Salted preserved marine products		저 건 품 Cooked marine products		통 조 립 Canned marine products					
		수 량 Quantity	금 액 Value	수 량 Quantity	금 액 Value	수 량 Quantity	금 액 Value	수 량 Quantity	금 액 Value	수 량 Quantity	금 액 Value	수 량 Quantity	금 액 Value				
경기 kyonggi	{원료 material 생산 products	—	—	—	—	1	95	—	—	—	—	—	—	—	—	—	—
충남 Chungnam	{원료 material 생산 products	—	—	—	—	37	7 426	—	—	—	—	—	—	—	—	—	—
전북 Chonbuk	{원료 material 생산 products	60	13 067	—	—	—	—	—	—	—	—	—	—	—	—	—	—
전남 Chonnam	{원료 material 생산 products	259	15 902	15	325	—	—	—	—	27	990	—	—	—	—	—	—
제주 Cheju	{원료 material 생산 products	—	—	—	—	—	—	—	—	—	—	—	—	3	134	—	296
경남 Kyongnam	{원료 material 생산 products	110	8 000	14	1 480	—	—	10	3 000	—	—	—	—	—	—	—	—
경북 Kyongbuk	{원료 material 생산 products	—	—	—	—	—	—	—	—	—	—	—	—	—	—	22	3 786
강원 Kangwon	{원료 material 생산 products	1 103	152 790	11	1 800	24	3 239	—	—	—	—	—	—	42	1 315	—	—
		268	174 764	3	2 200	23	5 096	—	—	—	—	—	—	2	3 424	—	—
합 계 total	{원료 material 생산 products	1 532	189 759	41	3 605	62	10 810	10	3 000	27	990	68	5 23	—	—	—	—
		425	217 525	15	3 265	61	16 340	8	3 600	20	990	11	8 97	—	—	—	—
																	60
																	누 계
경기 Kyonggi	{원료 material 생산 products	1	180	—	—	1	95	—	—	—	—	—	—	—	—	—	—
충남 Chungnam	{원료 material 생산 products	—	—	—	—	87	13 426	—	—	—	—	—	—	—	—	—	—
전북 Chonbuk	{원료 material 생산 products	60	13 067	—	—	—	—	—	—	—	—	—	—	—	—	—	—
전남 Chonnam	{원료 material 생산 products	657	39 173	15	325	6	2 303	18	1 740	27	990	—	—	—	—	—	—
제주 Cheju	{원료 material 생산 products	—	—	—	—	—	—	—	—	—	—	—	—	16	2 5	3	418
경남 Kyongnam	{원료 material 생산 products	250	16 840	30	3 040	—	—	60	17 300	—	—	95	—	60	20 358	—	21 744
경북 Kyongbuk	{원료 material 생산 products	124	653	—	—	—	—	—	—	—	—	—	—	22	3 786	9	5 250
강원 Kangwon	{원료 material 생산 products	3 509	459 478	31	4 800	95	12 204	—	—	—	—	—	—	95	11 938	32	11 520
		918	524 855	10	5 600	75	18 967	—	—	—	—	—	—	—	—	—	—
합 계 total	{원료 material 생산 products	4 602	529 391	76	8 165	189	28 025	78	19 040	27	990	228	38 620	—	—	—	—
		1 338	606 929	27	7 585	165	40 011	62	23 230	20	990	111	40 932	—	—	—	—

별 제 조 고
Species in February 1961

식용해조제품		비식용해조제품		분 monthly				기 타 식료품		기 타		합 계 Total	
Edible sea weeds		Inedible sea weeds		어 유 비 Fertilizer(rotten fish)		냉 동 품 Frozens		기 타 식료품 Other provisions		기 타 Other		합 계 Total	
수 량 Quantity	금 액 Value	수 량 Quantity	금 액 Value	수 량 Quantity	금 액 Value	수 량 Quantity	금 액 Value	수 량 Quantity	금 액 Value	수 량 Quantity	금 액 Value	수 량 Quantity	금 액 Value
—	—	—	—	—	—	—	—	—	—	—	—	1	95
—	—	—	—	—	—	—	—	—	—	—	—	1	105
200	8 874	—	—	—	—	—	—	—	—	—	—	237	16 300
20	29 530	—	—	—	—	—	—	—	—	—	—	57	40 670
—	—	—	—	—	—	—	—	—	—	—	—	60	13 067
—	—	—	—	—	—	—	—	—	—	—	—	42	16 259
2 410	398 687	—	—	—	—	—	—	—	—	—	—	2 710	415 904
605	454 376	—	—	—	—	—	—	—	—	—	—	725	471 593
3 360	17 554	—	—	—	—	—	—	—	—	—	—	3 363	17 688
581	19 779	—	—	—	—	—	—	—	—	—	—	582	20 075
496	10 600	—	—	12	337	—	—	6	172	—	—	649	23 589
81	18 170	—	—	4	1 700	—	—	2	1 700	—	—	123	36 510
7	1 234	—	—	—	—	—	—	—	—	—	—	29	5 020
1	1 756	—	—	—	—	—	—	—	—	—	—	9	7 006
—	—	—	—	208	5 611	—	—	—	—	—	—	1 388	164 805
—	—	—	—	47	11 666	—	—	—	—	—	—	344	197 150
6 472	436 949	—	—	220	5 948	—	—	6	172	—	—	8 438	656 468
1 289	523 612	—	—	51	13 366	—	—	2	1 700	—	—	1 882	789 368
aggregate													
—	—	—	—	—	—	—	—	—	—	—	—	2	275
—	—	—	—	—	—	—	—	—	—	—	—	2	305
283	16 750	—	—	—	—	—	—	—	—	—	—	370	30 176
28	44 790	—	—	—	—	—	—	—	—	—	—	115	63 429
—	—	—	—	—	—	—	—	—	—	—	—	60	13 067
—	—	—	—	—	—	—	—	—	—	—	—	42	16 259
4 566	802 461	—	—	—	—	—	—	—	—	—	—	5 289	846 989
1 009	920 206	—	—	—	—	—	—	—	—	—	—	1 337	968 553
3 360	17 554	—	—	—	—	—	—	—	—	—	—	3 376	20 092
581	19 779	—	—	—	—	—	—	—	—	—	—	584	22 197
1 052	22 360	—	—	23	652	—	—	12	333	—	—	1 523	80 883
174	36 932	—	—	8	3 280	—	—	4	3 300	—	—	366	110 236
10	1 478	—	—	—	—	—	—	—	—	—	—	155	5 917
1	2 048	—	—	—	—	—	—	—	—	—	—	48	8 092
—	—	—	—	628	15 404	—	—	—	—	—	—	4 358	503 825
—	—	—	—	104	21 969	—	—	—	—	—	—	1 139	582 911
9 271	860 603	—	—	651	16 057	—	—	12	333	—	—	15 133	1 501 223
1 794	1 023 756	—	—	112	25 249	—	—	4	3 300	—	—	3 633	1 771 982

1961년 3월 분 종 류

Unit: % 1000원

(단위: % 1,000원)

Processing by

지 방 별 Province	종 류 별 Species	본											
		소 전 품 Dried marine products		염 전 품 Salted and dried marine products		염 신 품 Salted marine products		염 장 품 Salted preserved marine products		저 전 품 Cooked marine products		통 조 림 Canned marine products	
		수 량	금 액	수 량	금 액	수 량	금 액	수 량	금 액	수 량	금 액	수 량	금 액
		Quantity	Value	Quantity	Value	Quantity	Value	Quantity	Value	Quantity	Value	Quantity	Value
경기 Kyonggi	{ 원료 material 생산 products	—	—	—	—	75	2 444	—	—	—	—	—	—
충남 Chungnam	{ 원료 material 생산 products	—	—	—	—	104	18 253	—	—	—	260	—	—
전북 Chonbuk	{ 원료 material 생산 products	36	10 603	—	—	—	—	—	—	—	—	—	—
전남 Chonnam	{ 원료 material 생산 products	413	21 545	20	611	—	—	—	—	2	400	39	4 254
제주 Cheju	{ 원료 material 생산 products	—	—	—	—	—	—	—	—	—	—	13	1 901
경남 Kyongnam	{ 원료 material 생산 products	62	5 000	22	4 050	—	—	10	2 850	—	—	498	53 534
경북 Kyongbuk	{ 원료 material 생산 products	19	2 270	—	—	—	—	—	—	—	—	224	83 727
강원 Kangwon	{ 원료 material 생산 products	61	9 304	7	840	1	185	—	—	—	—	61	15 649
합 계 total	{ 원료 material 생산 products	590	48 721	49	5 501	180	20 883	10	2 850	2	660	1 270	132 284
		199	57 877	24	5 772	179	28 034	8	3 560	—	739	555	157 570
누 계													
경기 Kyonggi	{ 원료 material 생산 products	1	180	—	—	76	2 539	—	—	—	—	—	—
충남 Chungnam	{ 원료 material 생산 products	—	—	—	—	191	31 680	—	—	—	260	—	—
전북 Chonbuk	{ 원료 material 생산 products	96	23 670	—	—	—	—	—	—	—	—	—	—
전남 Chonnam	{ 원료 material 생산 products	1 071	60 718	35	936	6	2 300	18	1 740	29	1 390	40	4 254
제주 Cheju	{ 원료 material 생산 products	—	—	—	—	—	—	—	—	—	—	28	4 439
경남 Kyongnam	{ 원료 material 생산 products	312	21 480	52	7 090	—	—	70	20 150	—	—	593	73 893
경북 Kyongbuk	{ 원료 material 생산 products	142	2 922	—	—	—	—	—	—	—	—	317	93 124
강원 Kangwon	{ 원료 material 생산 products	43	3 724	—	—	—	—	—	—	—	—	233	88 977
합 계 total	{ 원료 material 생산 products	3 570	468 782	38	56 420	96	12 389	—	—	—	—	258	27 587
		937	535 210	12	6 680	77	19 267	—	—	—	—	92	45 102
합 계 total	{ 원료 material 생산 products	5 192	578 113	125	13 666	369	48 908	88	21 890	29	1 650	1 498	170 904
		1 537	664 807	51	13 357	344	68 046	70	26 790	21	1 729	666	233 502

별 제 조 고
Species in March 1961

월		분 monthly										합 Total	
식용해조제품 Edible sea weeds		비식용해조제품 Inedible sea weeds		어 유 비 Fertilizer (rotten fish)		냉 등 품 Frozen		기 타 식 료 품 Other provisions		기 타 Other		합 Total	
수 량 Quantity	금 액 Value	수 량 Quantity	금 액 Value	수 량 Quantity	금 액 Value	수 량 Quantity	금 액 Value	수 량 Quantity	금 액 Value	수 량 Quantity	금 액 Value	수 량 Quantity	금 액 Value
—	—	—	—	—	—	—	—	—	—	—	—	75	2 444
—	—	—	—	—	—	—	—	—	—	—	—	74	2 590
119	5 458	—	—	—	—	—	—	—	—	—	—	223	23 972
12	22 024	—	—	—	—	—	—	—	—	—	—	116	47 470
—	—	—	—	—	—	—	—	—	—	—	—	35	13 633
—	—	—	—	—	—	—	—	—	—	—	—	24	13 783
3 449	630 771	14	1 110	—	—	—	—	—	—	—	—	3 938	658 692
376	781 088	3	1 325	—	—	—	—	—	—	—	—	548	814 123
2 704	16 666	—	—	—	—	—	—	—	—	—	—	2 716	18 567
479	18 089	—	—	—	—	—	—	—	—	—	—	480	20 639
82	3 579	—	—	10	288	—	—	—	—	—	—	684	69 302
13	6 716	—	—	3	970	—	—	—	—	—	—	293	93 185
23	2 180	—	—	—	—	—	—	—	—	—	—	599	61 394
3	2 220	—	—	—	—	—	—	—	—	—	—	231	88 877
50	3 900	—	—	55	1 012	—	—	—	—	—	—	337	30 893
8	4 672	—	—	7	2 885	—	—	—	—	—	—	93	52 873
6 427	662 554	14	1 110	65	1 300	—	—	—	—	—	—	8 607	875 864
693	834 899	3	1 325	11	3 855	—	—	—	—	—	—	1 870	1 132 542
aggregate													
—	—	—	—	—	—	—	—	—	—	—	—	77	2 719
—	—	—	—	—	—	—	—	—	—	—	—	76	2 895
402	22 208	—	—	—	—	—	—	—	—	—	—	593	54 147
40	66 814	—	—	—	—	—	—	—	—	—	—	231	110 899
—	—	—	—	—	—	—	—	—	—	—	—	95	23 670
—	—	—	—	—	—	—	—	—	—	—	—	67	30 043
8 015	1 433 282	14	1 110	—	—	—	—	—	—	—	—	9 227	1 505 693
1 385	1 701 295	3	1 325	—	—	—	—	—	—	—	—	1 885	1 782 676
6 064	34 220	—	—	—	—	—	—	—	—	—	—	6 092	38 659
1 059	37 863	—	—	—	—	—	—	—	—	—	—	1 063	42 836
1 135	25 939	—	—	33	940	—	—	12	333	—	—	2 207	150 185
187	43 648	—	—	11	4 250	—	—	4	3 300	—	—	664	203 422
32	3 658	—	—	—	—	—	—	—	—	—	—	754	67 311
4	4 268	—	—	—	—	—	—	—	—	—	—	280	96 970
50	3 900	—	—	683	16 416	—	—	—	—	—	—	4 696	534 714
8	4 672	—	—	112	24 854	—	—	—	—	—	—	1 237	635 784
15 698	1 523 157	14	1 110	767	17 357	—	—	12	333	—	—	23 741	2 377 087
2 684	1 858 565	3	1 325	123	29 104	—	—	4	3 300	—	—	55 503	2 905 524

1961년 4월 분 중 류

Processing by

Unit. ₩ 1000₩

(단위 : ₩ 1000화)

지방별 Province	종류별 Species	소건품 Dried marine products		염건품 Salted and dried marine products		염신품 Salted marine products		염장품 Salted preserved marine products		저건품 Cooked marine products		통조림 Canned marine products	
		수량	금액	수량	금액	수량	금액	수량	금액	수량	금액	수량	금액
		Quantity	Value	Quantity	Value	Quantity	Value	Quantity	Value	Quantity	Value	Quantity	Value
경기 Kyonggi	{ 원료 material 생산 products	46	3 135	—	—	7	3 600	—	—	26	1 573	—	—
		9	3 635	—	—	7	4 000	—	—	8	2 210	—	—
충남 Chungnam	{ 원료 material 생산 products	78	9 340	74	23 680	15	372	27	6 812	—	400	—	—
		21	11 188	26	28 416	15	482	16	8 174	—	595	—	—
전북 Chonbuk	{ 원료 material 생산 products	84	17 270	6	691	—	—	—	—	—	—	—	—
		93	19 233	5	891	—	—	—	—	—	—	—	—
전남 Chonnam	{ 원료 material 생산 products	143	10 196	—	—	61	2 739	1	136	2	323	—	—
		40	17 400	—	—	73	3 522	1	150	—	355	—	—
제주 Cheju	{ 원료 material 생산 products	—	—	—	—	—	—	—	—	—	—	27	3 793
		—	—	—	—	—	—	—	—	—	—	6	7 354
경남 Kyongnam	{ 원료 material 생산 products	52	2 750	—	—	203	10 200	—	—	175	1 750	797	81 963
		10	3 550	—	—	184	20 300	—	—	35	2 280	696	118 369
경북 Kyongbuk	{ 원료 material 생산 products	227	9 418	—	—	—	—	—	—	—	—	1 103	135 604
		63	26 561	—	—	—	—	—	—	—	—	473	266 324
강원 Kangwon	{ 원료 material 생산 products	7	1 200	—	—	1	40	—	—	5	259	341	36 381
		2	1 400	—	—	1	60	—	—	1	372	161	62 900
합계 total	{ 원료 material 생산 products	637	53 309	80	24 371	286	16 951	28	6 948	209	4 305	2 299	257 741
		239	82 937	30	29 307	278	28 364	17	8 324	45	5 812	1 336	454 749
누 계													
경기 Kyonggi	{ 원료 material 생산 products	47	3 315	—	—	82	6 139	—	—	26	1 573	—	—
		11	3 835	—	—	81	6 695	—	—	8	2 210	—	—
충남 Chungnam	{ 원료 material 생산 products	78	9 340	74	23 680	206	32 051	27	6 812	—	660	—	—
		21	11 188	26	28 416	206	44 265	16	8 174	—	897	—	—
전북 Chonbuk	{ 원료 material 생산 products	179	40 941	6	691	—	—	—	—	—	—	—	—
		160	49 276	5	891	—	—	—	—	—	—	—	—
전남 Chonnam	{ 원료 material 생산 products	1 214	70 914	35	936	67	5 084	19	1 876	31	1 712	40	4 254
		464	84 071	16	1 057	75	5 822	15	2 390	21	1 781	20	6 332
제주 Cheju	{ 원료 material 생산 products	—	—	—	—	—	—	—	—	—	—	55	8 232
		—	—	—	—	—	—	—	—	—	—	10	12 322
경남 Kyongnam	{ 원료 material 생산 products	364	24 590	52	7 090	203	10 200	70	20 150	175	1 750	1 390	155 855
		76	32 480	23	5 620	184	20 300	56	24 550	35	2 280	1 013	211 492
경북 Kyongbuk	{ 원료 material 생산 products	369	12 340	—	—	—	—	—	—	—	—	1 683	196 335
		106	30 285	—	—	—	—	—	—	—	—	705	355 501
강원 Kangwon	{ 원료 material 생산 products	3 577	469 982	38	5 640	97	12 429	—	—	5	259	600	63 968
		938	536 609	12	6 680	77	19 327	—	—	1	372	254	108 002
합계 total	{ 원료 material 생산 products	5 829	631 421	235	38 037	655	65 859	116	28 838	238	5 954	3 767	428 645
		1 776	747 744	82	42 664	623	96 410	87	35 114	66	7 540	2 002	693 449

별 제 조 고

Species in April 1961

월		분 monthly													
		식용해조제품 Edible sea weeds		비식용해조제품 Inedible sea weeds		어 유 비 Fertilizer (rottenfish)		냉 동 품 Frozen		기 타 식 료 품 Other provisions		기 타 Other		합 계 Total	
수 량 Quantity	금 액 Value	수 량 Quantity	금 액 Value	수 량 Quantity	금 액 Value	수 량 Quantity	금 액 Value	수 량 Quantity	금 액 Value	수 량 Quantity	금 액 Value	수 량 Quantity	금 액 Value	수 량 Quantity	금 액 Value
6	360	16	160	—	—	—	—	—	—	—	—	—	—	101	8 828
—	480	3	283	—	—	—	—	—	—	—	—	—	—	27	10 613
26	1 216	—	—	—	—	—	—	—	—	—	—	—	—	220	41 820
26	1 338	—	—	—	—	—	—	—	—	—	—	—	—	81	50 193
—	—	—	—	—	—	—	—	—	—	—	—	—	—	90	17 961
—	—	—	—	—	—	—	—	—	—	—	—	—	—	89	20 124
201	36 218	40	2 486	—	—	—	—	—	—	—	—	—	—	448	52 097
39	44 499	8	2 883	—	—	—	—	—	—	—	—	—	—	162	68 800
2 299	82 575	67	576	—	—	—	—	—	—	—	—	—	—	2 393	86 884
366	91 555	18	1 186	—	—	—	—	—	—	—	—	—	—	390	100 095
424	56 490	12	1 500	8	252	—	—	—	—	—	—	—	—	1 676	155 067
80	50 980	3	1 500	3	840	—	—	—	—	5	162	—	—	1 012	199 519
254	24 695	—	24	—	—	—	—	—	—	—	—	—	—	1 585	169 741
45	33 328	—	62	—	—	—	—	—	—	—	—	—	—	581	326 274
537	33 236	20	750	39	1 185	—	—	—	—	—	—	—	—	950	73 047
68	45 023	7	800	7	1 520	—	—	—	—	—	—	—	—	246	112 075
3 746	234 726	155	5 496	48	1 438	—	—	—	—	5	162	—	—	7 462	635 444
602	267 202	38	6 719	9	2 360	—	—	—	—	2	1 700	—	—	2 597	887 672
aggregate															
6	260	16	160	—	—	—	—	—	—	—	—	—	—	178	11 547
—	6 480	3	288	—	—	—	—	—	—	—	—	—	—	103	13 508
428	23 424	—	—	—	—	—	—	—	—	—	—	—	—	813	95 968
43	68 152	—	—	—	—	—	—	—	—	—	—	—	—	312	161 092
—	—	—	—	—	—	—	—	—	—	—	—	—	—	185	41 631
—	—	—	—	—	—	—	—	—	—	—	—	—	—	165	50 167
8 216	1 469 450	54	3 596	—	—	—	—	—	—	—	—	—	—	9 675	1 557 777
1 424	1 745 795	11	4 208	—	—	—	—	—	—	—	—	—	—	2 047	1 851 456
8 363	116 735	67	576	—	—	—	—	—	—	—	—	—	—	8 485	125 543
1 426	129 423	18	1 186	—	—	—	—	—	—	—	—	—	—	1 453	142 930
1 558	82 429	12	1 500	42	1 193	—	—	—	—	17	495	—	—	3 883	305 253
267	94 628	3	1 500	14	5 090	—	—	—	—	6	5 000	—	—	1 677	402 940
286	28 353	—	24	—	—	—	—	—	—	—	—	—	—	2 339	237 052
49	37 595	—	62	—	—	—	—	—	—	—	—	—	—	860	423 243
587	37 131	20	750	722	17 601	—	—	—	—	—	—	—	—	5 645	607 761
76	49 695	7	800	118	26 374	—	—	—	—	—	—	—	—	1 483	747 859
19 444	1 757 882	169	6 606	764	18 795	—	—	—	—	17	495	—	—	31 233	2 982 532
3 285	2 125 767	41	8 044	132	31 464	—	—	—	—	6	5 000	—	—	8 100	3 793 196

1961년 5월 분 종류

Unit: ₩ 1000원

(단위: ₩ 1,000원)

Processing by

지방별 Province	종류별 Species	본											
		소건품 Dried marine products		염건품 Salted and dried marine products		염신품 Salted marine products		염장품 Salted preserved marine products		저건품 Cooked marine products		통조림 Canned marine products	
		수량 Quantity	금액 Value	수량 Quantity	금액 Value	수량 Quantity	금액 Value	수량 Quantity	금액 Value	수량 Quantity	금액 Value	수량 Quantity	금액 Value
경기 Kyonggi	{원료 material	392	19 146	187	15 363	85	6 203	72	9 517	126	5 024	—	—
	{생산 products	120	20 915	140	18 247	56	7 326	53	8 480	65	6 760	—	—
충남 Chungnam	{원료 material	219	24 710	21	3 980	15	494	50	13 124	1	1 160	—	—
	{생산 products	66	29 652	8	4 776	15	593	23	15 749	—	1 392	—	—
전북 Chonbuk	{원료 material	141	15 472	14	1 700	—	—	97	20 453	—	—	—	—
	{생산 products	127	17 020	10	2 040	—	—	87	22 499	—	—	—	—
전남 Chonnam	{원료 material	389	14 211	87	13 110	159	5 349	2	166	137	26 013	—	—
	{생산 products	85	19 924	29	14 421	89	6 013	1	220	29	35 616	—	—
제주 Cheju	{원료 material	—	—	—	—	—	—	—	—	—	—	30	3 409
	{생산 products	—	—	—	—	—	—	—	—	—	—	10	5 358
경남 Kyongnam	{원료 material	87	5 310	56	563	602	31 750	—	—	22	995	1 213	149 189
	{생산 products	24	7 272	11	845	803	44 400	—	—	7	1 460	866	155 947
경북 Kyongbuk	{원료 material	115	11 383	—	—	—	—	18	2 020	—	—	1 909	171 787
	{생산 products	43	14 759	—	—	—	—	14	2 220	—	—	1 006	282 296
강원 Kangwon	{원료 material	11	1 323	—	—	—	—	—	—	10	390	269	6 182
	{생산 products	3	1 692	—	—	—	—	—	—	2	487	117	41 635
합계 total	{원료 material	1 353	91 555	366	34 716	861	43 796	239	45 280	296	33 582	3 421	330 567
	{생산 products	467	111 234	193	40 328	962	58 332	178	49 167	104	45 714	2 000	485 234
누 계													
경기 Kyonggi	{원료 material	439	22 461	187	15 363	167	12 343	72	9 517	152	6 597	—	—
	{생산 products	130	24 750	140	18 247	137	14 021	53	8 480	73	8 970	—	—
충남 Chungnam	{원료 material	297	34 050	95	27 660	221	32 546	77	19 936	2	1 820	—	—
	{생산 products	87	40 840	33	33 192	221	44 858	38	23 923	—	2 289	—	—
전북 Chonbuk	{원료 material	321	56 412	20	2 391	—	—	97	20 453	—	—	—	—
	{생산 products	287	66 296	15	2 931	—	—	87	22 499	—	—	—	—
전남 Chonnam	{원료 material	1 603	85 125	122	14 046	226	10 388	21	2 042	168	27 725	40	4 254
	{생산 products	548	103 995	45	15 478	165	11 836	16	2 610	51	37 396	20	6 332
제주 Cheju	{원료 material	—	—	—	—	—	—	—	—	—	—	85	11 641
	{생산 products	—	—	—	—	—	—	—	—	—	—	20	17 680
경남 Kyongnam	{원료 material	451	29 900	109	7 653	805	41 950	70	20 150	197	2 745	2 603	305 044
	{생산 products	100	39 752	34	6 465	986	64 700	56	24 550	42	3 740	1 880	367 439
경북 Kyongbuk	{원료 material	483	23 723	—	—	—	—	18	2 020	—	—	3 591	368 122
	{생산 products	149	45 044	—	—	—	—	14	2 220	—	—	1 712	637 592
강원 Kangwon	{원료 material	3 588	471 305	38	5 640	97	12 429	—	—	15	649	869	70 151
	{생산 products	941	538 301	12	6 680	77	19 327	—	—	4	859	371	149 637
합계 total	{원료 material	7 182	722 976	571	72 753	1 516	109 655	354	74 118	534	39 536	7 187	759 212
	{생산 products	2 243	858 978	279	82 992	1 585	154 742	255	84 282	169	53 255	4 002	1 178 685

별 제 조 고
Species in May 1961

월												분				monthly	
식용해초제품 Edible sea weeds		비식용해초제품 Inedible sea weeds		어 유 배 Fertilizer(rotten fish)		냉 동 품 Frozen		기 타 직 료 품 Other provisions		기 타 Other		합 계 Total					
수 량 Quantity	금 액 Value	수 량 Quantity	금 액 Value	수 량 Quantity	금 액 Value	수 량 Quantity	금 액 Value	수 량 Quantity	금 액 Value	수 량 Quantity	금 액 Value	수 량 Quantity	금 액 Value				
—	—	—	—	—	—	—	—	—	—	—	—	851	55 253				
—	—	—	—	—	—	—	—	—	—	—	—	433	61 728				
37	3 812	43	433	—	—	—	—	—	—	—	—	387	47 713				
4	4 574	5	500	—	—	—	—	—	—	—	—	119	57 236				
—	—	—	—	—	—	—	—	—	—	—	—	253	37 626				
—	—	—	—	—	—	—	—	—	—	—	—	224	41 559				
2 022	53 155	209	17 077	—	—	—	—	—	—	—	—	3 006	129 081				
220	57 384	111	18 245	—	—	—	—	—	—	—	—	565	151 822				
2 823	120 350	8	800	—	—	—	—	—	—	—	—	2 616	124 559				
339	134 960	3	981	—	—	—	—	—	—	—	—	351	141 299				
262	26 922	1 407	75 725	25	1 011	—	—	16	447	—	—	3 690	291 912				
63	31 402	386	86 832	10	2 670	—	—	5	3 820	—	—	2 175	334 647				
856	53 065	317	9 364	—	—	—	—	—	—	—	—	3 214	247 619				
119	59 675	87	10 167	—	—	—	—	—	—	—	—	1 270	369 117				
6 171	370 995	20	750	47	1 464	—	—	—	—	—	—	6 527	381 104				
871	456 086	7	800	8	1 895	—	—	—	—	—	—	1 009	502 595				
12 171	628 299	2 094	104 149	71	2 474	—	—	16	447	—	—	21 798	1 314 856				
1 616	744 061	599	117 524	18	4 565	—	—	5	3 820	—	—	6 146	1 650 003				
aggregate																	
6	360	16	160	—	—	—	—	—	—	—	—	1 038	66 800				
1	450	3	288	—	—	—	—	—	—	—	—	536	75 235				
465	27 236	43	433	—	—	—	—	—	—	—	—	1 200	143 681				
46	72 726	5	500	—	—	—	—	—	—	—	—	431	218 328				
—	—	—	—	—	—	—	—	—	—	—	—	438	79 257				
—	—	—	—	—	—	—	—	—	—	—	—	389	91 726				
10 238	1 522 605	262	20 673	—	—	—	—	—	—	—	—	12 680	1 686 858				
1 644	1 803 178	122	22 423	—	—	—	—	—	—	—	—	2 511	2 093 278				
11 186	237 085	75	1 376	—	—	—	—	—	—	—	—	11 347	250 192				
1 764	264 383	20	2 167	—	—	—	—	—	—	—	—	1 894	284 233				
1 820	109 351	1 419	77 225	66	2 204	—	—	33	167	—	—	7 574	597 165				
330	126 030	389	88 332	24	7 760	—	—	11	8 820	—	—	3 852	737 588				
1 143	81 418	317	9 388	—	—	—	—	—	—	—	—	5 553	484 673				
168	97 270	88	10 229	—	—	—	—	—	—	—	—	2 130	792 363				
6 758	408 126	40	1 500	769	19 065	—	—	—	—	—	—	12 172	938 865				
948	505 780	13	1 600	126	28 269	—	—	—	—	—	—	2 492	1 250 454				
31 615	2 386 182	2 173	110 755	835	21 269	—	—	33	167	—	—	52 001	4 297 393				
4 901	2 869 848	641	125 568	150	36 029	—	—	11	8 820	—	—	14 246	5 453 199				

1961년 6월 분 종류

Unit: 1/4 1000원

(단위: 1/4 1,000원)

Processing by

지방별 Province	종류별 Species	본											
		소건품 Dried marine products		염건품 Salted and dried marine products		염신품 Salted marine products		염장품 Salted preserved marine products		저건품 Cooked marine products		통조림 Canned marine products	
		수량 Quantity	금액 Value	수량 Quantity	금액 Value	수량 Quantity	금액 Value	수량 Quantity	금액 Value	수량 Quantity	금액 Value	수량 Quantity	금액 Value
경기 Kyonggi	{원료 material 생산 products}	288	25 725	51	1 947	519	20 759	15	2 192	1	192	—	—
		116	27 224	10	2 347	545	24 911	14	1 905	—	320	—	—
충남 Chungnam	{원료 material 생산 products}	419	34 130	20	3 500	206	14 914	80	13 477	10	1 998	—	—
		126	44 369	6	4 550	206	19 387	48	17 490	3	2 597	—	—
전북 Chonbuk	{원료 material 생산 products}	4	611	—	64	131	7 776	180	31 484	—	—	—	—
		3	687	—	83	94	10 065	153	35 383	—	—	—	—
전남 Chonam	{원료 material 생산 products}	264	9 463	124	16 120	5	202	655	29 242	11	1 961	—	—
		49	11 375	38	19 344	5	243	404	32 270	3	2 558	—	—
제주 Cheju	{원료 material 생산 products}	—	—	—	—	—	—	—	—	4	128	58	4 173
		—	—	—	—	—	—	—	—	1	371	26	7 187
경남 Kyongnam	{원료 material 생산 products}	432	17 660	—	—	207	8 150	200	27 000	39	1 930	761	136 483
		90	25 632	—	—	307	10 510	300	31 000	11	3 400	543	208 624
경북 Kyongbuk	{원료 material 생산 products}	228	10 591	—	33	—	—	59	5 168	1	65	545	43 289
		49	12 667	—	39	—	—	48	6 210	—	97	291	82 609
강원 Kangwon	{원료 material 생산 products}	2 271	54 332	—	—	11	480	—	—	—	—	617	46 188
		420	71 870	—	—	5	820	—	—	—	—	348	99 424
합계 total	{원료 material 생산 products}	3 937	152 512	196	21 664	1 079	52 272	1 189	108 562	65	6 274	1 981	230 133
		917	193 824	55	26 363	1 161	65 935	966	124 249	18	9 343	1 208	397 845
												누	계
경기 Kyonggi	{원료 material 생산 products}	727	48 185	238	17 309	686	33 093	87	11 709	153	6 789	—	—
		246	51 974	150	20 594	681	38 931	66	10 384	73	9 290	—	—
충남 Chungnam	{원료 material 생산 products}	716	68 180	115	31 160	427	47 460	157	33 413	12	3 818	—	—
		213	85 209	40	37 742	427	64 244	87	41 414	3	4 886	—	—
전북 Chonbuk	{원료 material 생산 products}	325	57 024	21	2 455	131	7 776	277	51 937	—	—	—	—
		290	66 983	15	3 014	94	10 065	240	57 882	—	—	—	—
전남 Chonnam	{원료 material 생산 products}	1 867	94 588	246	30 166	231	10 590	676	31 283	179	29 686	40	4 254
		597	115 370	83	34 822	169	12 079	420	34 880	54	39 954	20	6 332
제주 Cheju	{원료 material 생산 products}	—	—	—	—	—	—	—	—	4	128	143	15 814
		—	—	—	—	—	—	—	—	1	371	46	24 867
경남 Kyongnam	{원료 material 생산 products}	883	47 560	109	7 653	1 012	50 100	270	47 150	236	4 676	3 363	441 527
		190	65 394	34	6 465	1 293	75 210	356	55 550	53	7 140	2 423	576 063
경북 Kyongbuk	{원료 material 생산 products}	711	34 314	—	33	—	—	77	7 188	1	65	4 137	411 411
		198	57 711	—	39	—	—	62	8 421	—	97	2 002	720 206
강원 Kangwon	{원료 material 생산 products}	5 859	525 637	38	5 640	108	12 909	—	—	15	649	1 486	116 339
		1 422	610 171	12	6 680	82	20 147	—	—	4	859	716	249 060
합계 total	{원료 material 생산 products}	11 088	875 488	767	94 416	2 595	161 927	1 544	182 680	598	45 810	9 168	989 345
		3 155	1 052 802	334	109 356	2 746	220 677	1 231	208 531	187	62 589	5 209	1 576 530

별 제 조 고

Species in June 1961

월 분 monthly													
식용해조제품 Edible sea weeds		비식용해조제품 Inedible sea weeds		어 유 비 Fertilizer (rotten fish)		냉 동 품 Frozen		기 타 식 료 품 Other provisions		기 타 Other		합 계 Total	
수 량 Quantity	금 액 Value	수 량 Quantity	금 액 Value	수 량 Quantity	금 액 Value	수 량 Quantity	금 액 Value	수 량 Quantity	금 액 Value	수 량 Quantity	금 액 Value	수 량 Quantity	금 액 Value
—	—	—	—	—	—	—	—	—	—	—	—	875	50 806
—	—	—	—	—	—	—	—	—	—	—	—	684	56 706
36	3 750	—	—	—	—	—	—	—	—	—	—	773	71 769
5	4 875	—	—	—	—	—	—	—	—	—	—	394	93 268
—	—	—	—	—	—	—	—	—	—	—	—	315	39 934
—	—	—	—	—	—	—	—	—	—	—	—	250	46 218
328	5 775	73	12 132	—	—	—	—	—	—	—	—	1 460	74 894
74	7 138	94	14 830	—	—	—	—	—	—	—	—	665	87 757
815	29 600	168	24 042	—	—	—	—	—	—	—	—	1 046	57 946
97	37 160	59	28 971	—	—	—	—	—	—	—	—	183	73 689
390	45 390	401	9 534	195	14 843	—	—	14	393	—	—	2 638	261 383
92	53 786	49	11 687	55	18 341	—	—	5	1 560	—	—	1 451	364 539
229	28 266	827	50 500	—	—	—	—	—	—	—	—	1 889	137 911
33	36 716	272	50 540	—	—	—	—	—	—	—	—	692	188 870
2 154	138 677	42	4 303	153	379	—	—	—	—	15	12	5 265	244 370
324	181 822	16	5 235	9	1 441	—	—	—	—	2	120	1 183	360 732
3 953	251 457	1 511	100 510	348	15 223	—	—	14	393	15	12	14 259	939 012
624	321 496	490	111 264	64	19 782	—	—	5	1 460	2	120	5 503	1 271 781
aggregate													
6	360	16	160	—	—	—	—	—	—	—	—	1 913	117 606
1	480	3	288	—	—	—	—	—	—	—	—	1 220	131 942
502	30 986	43	433	—	—	—	—	—	—	—	—	1 973	215 450
51	77 601	5	500	—	—	—	—	—	—	—	—	825	311 596
—	—	—	—	—	—	—	—	—	—	—	—	753	119 191
—	—	—	—	—	—	—	—	—	—	—	—	639	137 945
10 566	1 528 380	335	32 805	—	—	—	—	—	—	—	—	14 140	1 761 753
1 718	1 810 316	216	37 283	—	—	—	—	—	—	—	—	3 277	2 091 035
12 091	266 685	243	25 418	—	—	—	—	—	—	—	—	12 392	308 045
1 861	301 543	79	31 138	—	—	—	—	—	—	—	—	1 936	357 919
2 210	154 740	1 821	86 759	262	17 047	—	—	47	1 356	—	—	10 212	858 548
422	179 816	438	100 019	78	26 101	—	—	16	10 380	—	—	5 303	1 102 127
1 372	109 684	1 144	59 887	—	—	—	—	—	—	—	—	7 441	622 582
200	133 986	360	60 769	—	—	—	—	—	—	—	—	2 823	981 230
8 912	546 803	82	5 803	922	19 444	—	—	—	—	15	12	17 437	1 233 235
1 271	687 602	29	6 835	136	29 710	—	—	—	—	2	120	3 675	1 611 186
35 568	2 637 639	3 684	211 265	1 184	36 491	—	—	47	1 356	15	12	65 260	5 236 410
5 525	3 191 343	1 130	236 832	214	55 811	—	—	16	10 380	2	120	19 750	6 724 980

1961년 7월 분 종 류

Processing by

Unit: ₩ 1000원

(단위 : ₩ 1,000원)

지방별 Province	종류별 Species	본											
		소진품 Dried marine products		염진품 Salted and dried marine products		염신품 Salted marine products		염장품 Salted preserved marine products		저진품 Cooked marine products		통조림 Canned marine products	
		수량 Quantity	금액 Value	수량 Quantity	금액 Value	수량 Quantity	금액 Value	수량 Quantity	금액 Value	수량 Quantity	금액 Value	수량 Quantity	금액 Value
경기 Kyonggi	{ 원료 material 생산 products	396	29 110	145	4 350	25	2 043	1 504	25 348	—	—	—	—
		17	36 150	54	6 380	23	2 270	1 880	78 324	—	—	—	—
충남 Chungnam	{ 원료 material 생산 products	80	5 600	—	—	1 085	75 141	109	18 808	1	64	—	—
		25	7 280	—	—	1 085	102 845	65	24 450	—	83	—	—
전북 Chonbuk	{ 원료 material 생산 products	4	151	—	—	80	4 126	355	52 291	—	—	—	—
		3	181	—	—	56	5 400	306	57 967	—	—	—	—
전남 Chonnam	{ 원료 material 생산 products	227	9 933	—	—	613	41 424	482	29 732	506	24 587	98	11 200
		65	10 938	—	—	94	47 268	306	35 846	152	28 482	10	15 006
제주 Cheju	{ 원료 material 생산 products	—	—	—	—	34	1 365	—	—	6	415	95	7 506
		—	—	—	—	34	1 385	—	—	1	829	39	16 362
경남 Kyongnam	{ 원료 material 생산 products	34	1 723	—	—	—	—	790	73 000	1 661	199 474	430	40 000
		11	6 350	—	—	—	—	632	91 202	627	250 395	219	43 866
경북 Kyongbuk	{ 원료 material 생산 products	—	—	—	—	—	—	—	—	—	—	10	700
		—	—	—	—	—	—	—	—	—	—	5	1 300
강원 Kangwon	{ 원료 material 생산 products	7 787	192 202	—	—	2	500	—	—	—	—	5	832
		1 685	258 645	—	—	1	600	—	—	—	—	1	1 344
합계 total	{ 원료 material 생산 products	8 528	238 719	145	4 350	1 839	124 599	3 240	119 179	2 174	224 540	638	60 238
		1 805	319 545	54	6 380	1 711	159 768	3 190	287 789	780	279 789	274	77 878
누 계													
경기 Kyonggi	{ 원료 material 생산 products	1 123	77 295	383	21 660	711	35 136	1 591	37 057	153	6 789	—	—
		263	88 124	203	26 974	704	41 201	1 946	88 708	73	9 290	—	—
충남 Chungnam	{ 원료 material 생산 products	796	73 780	115	31 160	1 512	122 601	266	52 221	13	3 882	—	—
		238	92 489	40	37 742	1 512	167 039	152	65 864	3	4 970	—	—
전북 Chonbuk	{ 원료 material 생산 products	328	57 175	21	2 455	211	11 902	632	104 228	—	—	—	—
		293	67 164	15	3 014	150	15 465	546	115 849	—	—	—	—
전남 Chonnam	{ 원료 material 생산 products	2 094	104 521	246	30 166	844	52 014	1 158	61 015	685	54 273	137	15 454
		663	126 308	83	34 822	681	59 347	726	70 726	205	68 436	30	21 338
제주 Cheju	{ 원료 material 생산 products	—	—	—	—	34	1 365	—	—	10	523	238	23 320
		—	—	—	—	34	1 385	—	—	1	1 200	85	41 229
경남 Kyongnam	{ 원료 material 생산 products	917	49 283	109	7 653	1 012	50 100	1 060	120 150	1 896	204 149	3 793	481 527
		201	71 734	34	6 465	1 293	75 210	988	146 752	686	257 535	2 642	619 929
경북 Kyongbuk	{ 원료 material 생산 products	711	34 314	—	33	—	—	77	7 188	1	65	4 147	412 111
		198	57 711	—	39	—	—	62	8 421	—	97	2 007	721 507
강원 Kangwon	{ 원료 material 생산 products	13 646	717 839	38	5 640	110	13 409	—	—	15	649	1 491	117 171
		3 106	868 816	12	6 680	83	20 747	—	—	4	859	720	250 404
합계 total	{ 원료 material 생산 products	19 616	1 114 207	912	98 766	4 434	286 527	4 784	381 859	2 772	270 350	9 807	1 049 583
		4 961	1 372 347	387	115 736	4 457	380 445	4 420	496 319	967	342 387	5 484	1 654 408

별 제 조 고
Species in July 1961

월 분 monthly													
식용해조제품 Edible sea weeds		비식용해조제품 Inedible sea weeds		어 유 비 Fertilizer (rotten fish)		냉 동 품 Frozen		기 타 식 료 품 Other provisions		기 타 Other		합 계 Total	
수 량 Quantity	금 액 Value	수 량 Quantity	금 액 Value	수 량 Quantity	금 액 Value	수 량 Quantity	금 액 Value	수 량 Quantity	금 액 Value	수 량 Quantity	금 액 Value	수 량 Quantity	금 액 Value
—	—	—	—	—	—	132	8 523	—	—	—	—	2 291	69 374
—	—	—	—	—	—	25	9 966	—	—	—	—	1 998	133 069
45	6 750	49	1 090	—	—	—	—	—	—	—	—	1 369	107 453
5	8 100	29	1 348	—	—	—	—	—	—	—	—	1 210	144 107
—	—	—	—	—	—	—	—	—	—	—	—	439	56 567
—	—	—	—	—	—	—	—	—	—	—	—	365	63 548
121	11 090	238	17 025	—	—	—	—	—	—	—	—	2 285	144 981
23	12 664	99	18 658	—	—	—	—	—	—	—	—	1 166	168 862
244	5 896	96	4 131	—	—	—	—	—	—	—	—	476	19 313
30	11 140	31	5 263	—	—	—	—	—	—	—	—	135	34 979
309	39 030	1 034	60 880	401	20 642	—	—	7	812	—	—	4 665	435 562
102	42 205	263	68 930	136	30 804	—	—	2	1 620	—	—	1 992	535 372
67	5 225	645	34 201	—	—	13	9 338	—	—	—	—	736	49 465
10	6 531	211	53 768	—	—	8	15 400	—	—	—	—	233	76 999
—	—	1	30	82	96	—	—	—	—	—	—	7 877	193 659
—	—	—	54	8	956	—	—	—	—	—	—	1 695	261 599
785	67 981	2 063	117 358	483	20 738	145	17 861	7	812	—	—	20 047	1 076 376
170	80 640	632	148 021	144	31 760	33	25 366	2	1 620	—	—	8 755	1 418 555
aggregate													
6	360	16	160	—	—	132	8 523	—	—	—	—	4 114	186 980
1	460	3	288	—	—	25	9 966	—	—	—	—	3 213	265 030
547	37 736	92	1 523	—	—	—	—	—	—	—	—	3 342	322 903
55	85 701	35	1 848	—	—	—	—	—	—	—	—	2 035	455 703
—	—	—	—	—	—	—	—	—	—	—	—	1 192	175 759
—	—	—	—	—	—	—	—	—	—	—	—	1 004	201 492
10 687	1 539 460	573	49 830	—	—	—	—	—	—	—	—	16 425	1 906 734
1 741	1 822 980	315	55 941	—	—	—	—	—	—	—	—	4 443	2 259 897
12 245	272 581	340	29 550	—	—	—	—	—	—	—	—	12 868	327 358
1 891	312 683	110	36 401	—	—	—	—	—	—	—	—	2 122	392 899
2 518	193 770	2 855	147 639	663	37 690	—	—	54	2 148	—	—	14 676	1 294 110
524	222 020	701	168 949	214	55 905	—	—	18	12 000	—	—	7 295	1 637 499
1 438	114 909	1 789	94 089	—	—	13	9 338	—	—	—	—	8 177	672 046
210	140 517	571	114 537	—	—	8	15 400	—	—	—	—	3 056	1 058 229
8 912	546 803	82	5 833	1 005	19 540	—	—	—	—	15	12	25 314	1 426 895
1 271	687 602	29	6 889	144	30 666	—	—	—	—	2	120	5 371	1 872 785
36 353	2 705 620	5 748	328 622	1 667	57 229	145	17 861	54	2 148	15	12	56 597	6 312 785
5 694	3 271 963	1 762	384 853	358	87 571	33	25 366	18	12 000	2	120	26 545	8 143 535

1961년 8월 분 종 류

Processing by

Unit: ₩ 1000원

(단위 : ₩ 1,000원)

지 방 별 Province	종 류 별 Species	본												
		소 건 품 Dried marine products		염 건 품 Salted and dried marine products		염 신 품 Salted marine products		염 장 품 Salted preserved marine products		저 건 품 Cooked marine products		통 조 립 Canned marine products		
		수 량 Quantity	금 액 Value	수 량 Quantity	금 액 Value	수 량 Quantity	금 액 Value	수 량 Quantity	금 액 Value	수 량 Quantity	금 액 Value	수 량 Quantity	금 액 Value	
경기 Kyonggi	{원료 material 생산 products}	323 59	17 324 19 975	15 9	1 440 1 188	622 619	44 410 23 590	237 190	23 152 28 023	308 1	55 431 232	49 272	— —	— —
충남 Chungnam	{원료 material 생산 products}	— —	— —	— —	— —	209 209	13 501 18 452	129 77	29 324 38 120	2 —	1 600 2 080	— —	— —	— —
전북 Chonbuk	{원료 material 생산 products}	2 1	77 92	— —	— —	3 2	284 426	321 288	47 334 53 131	— —	— —	— —	— —	— —
전남 Chonnam	{원료 material 생산 products}	151 109	9 655 10 325	— —	— —	204 203	10 148 12 211	448 310	34 047 38 120	878 316	131 580 92 405	74 37	5 894 9 210	— —
제주 Cheju	{원료 material 생산 products}	— —	— —	— —	— —	8 8	4 500 4 500	— —	— —	5 2	3 584 3 464	248 27	15 705 35 110	— —
경남 Kyongnam	{원료 material 생산 products}	20 10	5 600 7 650	— —	— —	— —	— —	500 400	55 000 66 000	3 036 1 060	268 662 362 131	1 470 735	132 278 146 976	— —
경북 Kyongbuk	{원료 material 생산 products}	7 2	792 1 013	— —	— —	1 —	135 450	— —	— —	— —	— —	107 53	9 168 11 708	— —
강원 Kangwon	{원료 material 생산 products}	2 312 478	107 882 12 881	— —	— —	— —	— —	— —	— —	— —	— —	122 53	12 828 19 310	— —
합 계 total	{원료 material 생산 products}	2 814 660	141 330 51 936	15 9	1 440 1 041	1 046 59 629	72 978 72 978	1 636 1 265	188 857 223 395	4 230 2 610	460 889 509 351	2 021 904	175 873 222 313	— —
계														
경기 Kyonggi	{원료 material 생산 products}	1 446 322	94 619 108 099	399 213	23 100 28 162	1 332 1 323	79 546 64 791	1 828 2 136	60 210 116 731	461 1 305	62 220 58 562	— —	— —	— —
충남 Chungnam	{원료 material 생산 products}	796 238	73 780 92 489	115 40	31 160 37 742	1 722 1 722	136 102 185 541	395 229	81 545 103 985	15 3	5 482 7 050	— —	— —	— —
전북 Chonbuk	{원료 material 생산 products}	330 295	57 251 67 256	21 15	2 455 3 014	213 151	12 190 15 891	953 834	151 561 168 980	— —	— —	— —	— —	— —
전남 Chonnam	{원료 material 생산 products}	2 245 772	114 176 136 633	246 83	30 166 34 822	1 048 883	53 162 71 558	1 606 1 037	95 062 108 846	1 564 522	185 854 160 841	211 66	21 349 30 548	— —
제주 Cheju	{원료 material 생산 products}	— —	— —	— —	— —	42 42	5 865 5 885	— —	— —	16 3	4 127 4 664	487 112	39 024 76 339	— —
경남 Kyongnam	{원료 material 생산 products}	937 210	54 883 79 384	109 34	7 653 6 465	1 012 1 293	50 100 75 210	1 560 1 388	175 150 212 752	4 932 1 740	472 811 619 666	5 263 3 377	613 805 766 906	— —
경북 Kyongbuk	{원료 material 생산 products}	718 200	35 106 58 724	— —	33 39	1 —	135 450	77 62	7 188 8 421	1 —	65 4 254 97 2 060	421 279 733 214	— —	— —
강원 Kangwon	{원료 material 생산 products}	15 958 3 584	825 721 881 697	38 12	5 640 6 680	110 83	13 409 20 747	— —	— —	15 4	649 1 613 859 773	129 998 269 714	— —	— —
합 계 total	{원료 material 생산 products}	22 430 5 621	1 255 537 1 424 282	928 397	100 206 116 924	5 480 5 498	359 505 440 074	6 420 5 686	570 716 719 714	7 002 3 577	731 207 851 738	11 828 6 388	1 225 457 1 876 721	— —

별 제 조 고
Species in August 1961

월														월														monthly													
식용해조제품 Edible sea weeds				비식용해조제품 Inedible sea weeds				어 유 비 Fertilizer(rotten fish)				냉 동 품 Frozen				기 타 식 료 품 Other provisions				기 타 Other				합 계 Total																	
수 량	금 액	수 량	금 액	수 량	금 액	수 량	금 액	수 량	금 액	수 량	금 액	수 량	금 액	수 량	금 액	수 량	금 액	수 량	금 액	수 량	금 액	수 량	금 액	수 량	금 액	수 량	금 액														
Quantity	Value	Quantity	Value	Quantity	Value	Quantity	Value	Quantity	Value	Quantity	Value	Quantity	Value	Quantity	Value	Quantity	Value	Quantity	Value	Quantity	Value	Quantity	Value	Quantity	Value	Quantity	Value														
—	—	—	—	—	—	—	—	—	—	—	—	—	—	—	—	—	—	—	—	—	—	—	—	—	—	1 505	141 757														
—	—	—	—	—	—	—	—	—	—	—	—	—	—	—	—	—	—	—	—	—	—	—	—	—	—	2 109	122 048														
5	750	25	850	—	—	—	—	—	—	—	—	—	—	—	—	—	—	—	—	—	—	—	—	—	—	370	46 024														
1	975	3	1 104	—	—	—	—	—	—	—	—	—	—	—	—	—	—	—	—	—	—	—	—	—	—	290	60 732														
—	—	—	—	—	—	—	—	—	—	—	—	—	—	—	—	—	—	—	—	—	—	—	—	—	—	326	47 674														
—	—	—	—	—	—	—	—	—	—	—	—	—	—	—	—	—	—	—	—	—	—	—	—	—	—	292	53 649														
71	4 580	90	9 073	—	—	—	—	—	—	—	—	—	—	—	—	—	—	—	—	—	—	—	—	—	—	1 916	204 977														
16	5 855	23	9 762	—	—	—	—	—	—	—	—	—	—	—	—	—	—	—	—	—	—	—	—	—	—	1 014	177 887														
37	1 703	80	6 097	—	—	—	—	—	—	—	—	—	—	—	—	—	—	—	—	—	—	—	—	—	—	379	31 583														
4	1 888	23	7 185	—	—	—	—	—	—	—	—	—	—	—	—	—	—	—	—	—	—	—	—	—	—	63	52 147														
44	4 600	789	38 045	204	13 500	—	—	—	—	—	—	—	—	—	—	—	—	—	—	—	—	—	—	—	—	6 063	517 686														
11	6 580	203	44 378	56	27 000	—	—	—	—	—	—	—	—	—	—	—	—	—	—	—	—	—	—	—	—	2 475	660 715														
—	—	214	12 102	—	—	—	—	32	3 608	—	—	—	—	—	—	—	—	—	—	—	—	—	—	—	—	360	25 804														
—	—	61	19 311	—	—	—	—	8	5 420	—	—	—	—	—	—	—	—	—	—	—	—	—	—	—	—	124	37 902														
—	—	—	—	24	40	—	—	—	—	—	—	—	—	—	—	—	—	—	—	—	—	—	—	—	—	2 458	120 750														
—	—	—	—	2	398	—	—	—	—	—	—	—	—	—	—	—	—	—	—	—	—	—	—	—	—	533	32 588														
157	11 633	1 198	66 166	228	13 540	—	—	32	3 608	—	—	—	—	—	—	—	—	—	—	—	—	—	—	—	—	13 377	1 136 280														
32	15 298	312	81 740	59	27 398	—	—	8	5 420	—	—	—	—	—	—	—	—	—	—	—	—	—	—	—	—	6 900	1 198 668														
aggregate																																									
6	360	16	160	—	—	—	—	132	8 523	—	—	—	—	—	—	—	—	—	—	—	—	—	—	—	—	—	5 620	328 738													
1	480	3	288	—	—	—	—	25	9 966	—	—	—	—	—	—	—	—	—	—	—	—	—	—	—	—	—	5 327	387 079													
552	38 486	117	2 372	—	—	—	—	—	—	—	—	—	—	—	—	—	—	—	—	—	—	—	—	—	—	—	3 712	368 926													
56	86 676	38	2 952	—	—	—	—	—	—	—	—	—	—	—	—	—	—	—	—	—	—	—	—	—	—	—	2 325	516 435													
—	—	—	—	—	—	—	—	—	—	—	—	—	—	—	—	—	—	—	—	—	—	—	—	—	—	—	1 517	223 453													
—	—	—	—	—	—	—	—	—	—	—	—	—	—	—	—	—	—	—	—	—	—	—	—	—	—	—	1 295	255 141													
10 757	1 544 040	664	58 902	—	—	—	—	—	—	—	—	—	—	—	—	—	—	—	—	—	—	—	—	—	—	—	18 341	2 111 711													
1 757	1 828 835	337	65 703	—	—	—	—	—	—	—	—	—	—	—	—	—	—	—	—	—	—	—	—	—	—	—	5 457	2 437 784													
12 282	274 284	420	35 647	—	—	—	—	—	—	—	—	—	—	—	—	—	—	—	—	—	—	—	—	—	—	—	13 246	358 946													
1 895	314 571	133	43 586	—	—	—	—	—	—	—	—	—	—	—	—	—	—	—	—	—	—	—	—	—	—	—	2 186	445 045													
2 562	198 370	3 643	185 684	867	51 190	—	—	—	—	54	2 148	—	—	—	—	—	—	—	—	—	—	—	—	—	—	—	20 940	1 811 796													
535	228 601	904	213 327	270	83 904	—	—	—	—	18	12 000	—	—	—	—	—	—	—	—	—	—	—	—	—	—	—	9 769	2 298 214													
1 438	114 909	2 003	106 190	—	—	—	—	—	—	—	—	—	—	—	—	—	—	—	—	—	—	—	—	—	—	—	8 537	697 850													
210	140 517	632	133 848	—	—	—	—	—	—	—	—	—	—	—	—	—	—	—	—	—	—	—	—	—	—	—	3 180	1 096 131													
8 912	546 803	82	5 833	1 029	19 579	—	—	—	—	—	—	—	—	—	—	—	—	—	—	—	—	—	—	—	15	12	27 772	1 547 645													
1 271	687 602	29	6 889	146	31 064	—	—	—	—	—	—	—	—	—	—	—	—	—	—	—	—	—	—	—	2	120	5 904	1 905 373													
36 510	2 717 252	6 946	394 788	1 895	70 769	—	—	177	21 469	54	2 148	—	—	—	—	—	—	—	—	—	—	—	—	—	—	15	12	99 684	7 449 066												
5 726	3 287 281	2 075	466 593	417	114 969	—	—	41	30 786	18	12 000	—	—	—	—	—	—	—	—	—	—	—	—	—	—	2	120	35 445	9 341 202												

1961년 9월 분 종 류

Unit: 1/2 1000冊

Processing by

(단위 : 1/2 1,000환)

지 방 별 Province	종 류 별 Species	본											
		소 건 품 Dried marine products		염 건 품 Salted and dried marine products		염 신 품 Salted marine products		염 장 품 Salted preserved marine products		저 건 품 Cooked marine products		통 조 립 Canned marine products	
		수 량 Quantity	금 액 Value	수 량 Quantity	금 액 Value	수 량 Quantity	금 액 Value	수 량 Quantity	금 액 Value	수 량 Quantity	금 액 Value	수 량 Quantity	금 액 Value
경기 Kyonggi	{원료 material 생산 products}	244	7 745	299	14 791	—	—	747	31 005	—	—	—	—
	{원료 material 생산 products}	78	10 848	316	22 110	—	—	832	32 983	—	—	—	—
충남 Chungnam	{원료 material 생산 products}	—	—	—	—	325	22 778	69	13 912	—	—	—	—
	{원료 material 생산 products}	—	—	—	—	325	25 006	54	15 044	—	—	—	—
전북 Chonbuk	{원료 material 생산 products}	3	115	—	—	5	490	135	25 879	—	—	—	—
	{원료 material 생산 products}	2	138	—	—	4	980	121	29 593	—	—	—	—
전남 Chonnam	{원료 material 생산 products}	402	32 720	—	—	—	—	25	1 632	275	52 297	—	—
	{원료 material 생산 products}	129	46 543	—	—	—	—	21	2 400	153	55 736	—	—
제주 Cheju	{원료 material 생산 products}	—	—	—	—	685	40 150	—	—	—	—	137	5 290
	{원료 material 생산 products}	—	—	—	—	685	54 800	—	—	—	—	14	13 219
경북 Kyongnam	{원료 material 생산 products}	66	13 125	—	—	8	1 100	110	13 000	7 595	519 341	—	—
	{원료 material 생산 products}	44	15 880	—	—	8	1 300	88	16 200	2 274	715 352	—	—
경남 Kyongbuk	{원료 material 생산 products}	895	42 852	—	—	10	2 411	—	—	—	—	1	300
	{원료 material 생산 products}	253	51 190	—	—	9	4 560	—	—	—	—	—	600
강원 Kangwon	{원료 material 생산 products}	40 747	1 728 239	—	—	120	1 800	—	—	—	—	66	6 769
	{원료 material 생산 products}	10 628	2 294 294	—	—	96	5 760	—	—	—	—	35	12 957
합 계 total	{원료 material 생산 products}	42 356	1 824 797	299	14 791	1 153	69 729	1 086	85 490	7 870	571 628	203	12 356
	{원료 material 생산 products}	11 135	2 419 893	316	22 110	1 126	92 406	1 116	95 221	2 427	771 688	49	26 778
부 계													
경기 Kyonggi	{원료 material 생산 products}	1 690	102 364	697	37 891	1 332	79 546	2 575	91 276	461	62 220	—	—
	{원료 material 생산 products}	400	118 947	529	50 271	1 323	64 791	2 968	149 714	1 305	58 562	—	—
충남 Chungnam	{원료 material 생산 products}	796	73 780	115	31 160	2 047	158 880	464	95 457	15	5 482	—	—
	{원료 material 생산 products}	238	92 490	40	37 742	2 047	210 547	283	119 029	3	7 050	—	—
전북 Chonbuk	{원료 material 생산 products}	334	57 366	21	2 455	218	12 676	1 087	177 440	—	—	—	—
	{원료 material 생산 products}	297	67 394	13	3 014	155	16 871	955	198 573	—	—	—	—
전남 Chonnam	{원료 material 생산 products}	2 647	146 896	246	30 166	1 048	53 162	1 632	96 694	1 938	238 141	211	21 349
	{원료 material 생산 products}	901	183 176	83	34 822	883	71 558	1 057	111 246	675	216 577	66	30 548
제주 Cheju	{원료 material 생산 products}	—	—	—	—	727	46 015	—	—	16	4 127	624	44 314
	{원료 material 생산 products}	—	—	—	—	727	60 685	—	—	3	4 664	126	89 558
경남 Kyongnam	{원료 material 생산 products}	1 003	68 008	109	7 653	1 020	51 200	1 670	188 150	12 528	992 152	5 263	613 806
	{원료 material 생산 products}	254	95 264	34	6 465	1 300	76 510	1 476	228 952	4 013	1 335 017	3 337	766 905
경북 Kyongbuk	{원료 material 생산 products}	1 612	77 957	—	33	11	2 546	77	7 188	1	65	4 255	421 579
	{원료 material 생산 products}	453	109 914	—	39	9	5 010	62	8 421	—	97	2 060	733 814
강원 Kangwon	{원료 material 생산 products}	56 704	3 553 960	38	5 640	230	15 209	—	—	15	649	1 679	136 767
	{원료 material 생산 products}	14 212	2 175 992	12	6 680	179	26 507	—	—	4	859	808	282 671
합 계 total	{원료 material 생산 products}	64 786	3 080 333	1 226	114 997	6 633	428 233	7 506	656 205	14 872	1 302 835	12 031	1 237 815
	{원료 material 생산 products}	16 755	3 843 175	713	139 033	6 624	532 480	6 802	815 934	6 004	1 622 826	6 437	1 903 497

별 제 조 고
Species in September 1961

월		분 monthly												합 계 total	
식용해조제품 Edible Sea weeds		비식용해조제품 Inedible sea weeds		어 유 비 Fertilizer(rotten fish)		냉 동 품 Frozen		기 타 식 료 품 Other Provisions		기 타 Other					
수 량 Quantity	금 액 Value	수 량 Quantity	금 액 Value	수 량 Quantity	금 액 Value	수 량 Quantity	금 액 Value	수 량 Quantity	금 액 Value	수 량 Quantity	금 액 Value	수 량 Quantity	금 액 Value	수 량 Quantity	금 액 Value
6	645	—	—	—	—	—	—	—	—	—	—	1	296	53	748
3	160	—	—	—	—	—	—	—	—	—	—	1	230	66	101
—	—	20	1 224	—	—	—	—	—	—	—	—	415	37	914	
—	—	2	1 346	—	—	—	—	—	—	—	—	381	41	396	
—	—	—	—	—	—	—	—	—	—	—	—	143	26	483	
—	—	—	—	—	—	—	—	—	—	—	—	127	30	711	
6	167	73	5 687	—	—	—	—	—	—	—	—	782	92	494	
2	187	18	5 988	—	—	—	—	—	—	—	—	323	11	853	
13	600	12	1 284	—	—	—	—	—	—	—	—	646	47	324	
2	850	4	1 490	—	—	—	—	—	—	—	—	704	70	359	
—	—	547	37 041	135	12 000	—	—	—	—	—	—	8 460	595	607	
—	—	148	41 321	50	24 000	—	—	—	—	—	—	2 611	814	052	
—	—	150	3 966	—	—	—	—	—	—	—	—	1 055	49	528	
—	—	38	8 172	—	—	—	—	—	—	—	—	301	64	522	
—	—	—	—	1 551	4 571	—	—	—	—	—	—	42 483	1 741	379	
—	—	—	—	121	20 373	—	—	—	—	—	—	10 880	2 333	384	
25	913	801	49 203	1 686	16 571	—	—	—	—	—	—	55 480	2 644	477	
6	1 197	211	58 317	171	44 373	—	—	—	—	—	—	16 557	3 531	379	
aggregate										두 계					
12	505	16	160	—	—	132	8 523	—	—	—	—	6 915	382	486	
4	640	3	288	—	—	25	9 966	—	—	—	—	6 557	453	180	
552	38 486	138	3 596	—	—	—	—	—	—	—	—	4 127	406	840	
56	86 676	40	4 298	—	—	—	—	—	—	—	—	2 707	557	831	
—	—	—	—	—	—	—	—	—	—	—	—	1 660	249	937	
—	—	—	—	—	—	—	—	—	—	—	—	1 422	285	852	
10 763	1 544 208	737	64 590	—	—	—	—	—	—	—	—	19 123	2 224	205	
1 759	1 829 022	356	71 690	—	—	—	—	—	—	—	—	5 780	2 548	638	
12 294	274 884	431	36 931	—	—	—	—	—	—	—	—	14 092	406	270	
1 897	315 421	136	45 076	—	—	—	—	—	—	—	—	2 890	515	404	
2 562	198 370	4 190	222 725	1 001	63 190	—	—	54	2 148	—	—	29 400	2 407	403	
535	228 601	1 025	254 648	320	107 905	—	—	17	12 000	—	—	12 381	3 112	266	
1 438	114 909	2 192	110 156	—	—	45	12 946	—	—	—	—	1 592	747	379	
210	140 517	670	142 020	—	—	16	20 820	—	—	—	—	3 481	1 160	653	
8 912	546 803	82	5 833	2 580	24 150	—	—	—	—	15	12	70 255	3 209	023	
1 271	687 602	29	6 889	268	51 473	—	—	—	—	2	120	16 784	4 258	757	
36 535	2 718 165	7 747	443 991	3 581	87 340	177	21 469	54	2 148	15	12	155 164	10 093	543	
5 733	3 288 478	2 256	524 909	587	159 342	41	30 786	18	12 000	2	120	52 092	12 872	581	

1961년 10월 분 종 류

Processing by

Unit: ₩ 1000원

(단위 : ₩ 1,000원)

지방별 Province	종류별 Species	분											
		소 건 품 Dried marine products		염 건 품 Salted and dried marine products		염 신 품 Salted marine products		염 장 품 Salted preserved marine products		저 건 품 Cooked marine products		통 조 림 Canned marine products	
		수 량 Quantity	금 액 Value	수 량 Quantity	금 액 Value	수 량 Quantity	금 액 Value	수 량 Quantity	금 액 Value	수 량 Quantity	금 액 Value	수 량 Quantity	금 액 Value
경기 Kyonggi	{원료 material 생산 products}	182	7 497	—	—	270	13 632	1 673	53 830	—	—	—	—
		65	8 240	—	—	300	20 102	2 013	52 857	—	—	—	—
충남 Chungnam	{원료 material 생산 products}	—	—	—	—	172	12 061	55	11 470	—	—	—	—
		—	—	—	—	172	17 091	29	12 617	—	—	—	—
전북 Chonbuk	{원료 material 생산 products}	5	187	—	—	40	4 000	89	19 083	—	—	—	—
		5	224	—	—	28	7 000	80	21 373	—	—	—	—
전남 Chonnam	{원료 material 생산 products}	89	11 500	—	—	8	990	452	48 580	120	26 740	—	—
		26	12 800	—	—	8	2 000	362	51 913	—	29 090	—	—
제주 Cheju	{원료 material 생산 products}	—	—	—	—	28	1 500	—	—	—	—	7	288
		—	—	—	—	28	1 800	—	—	—	—	1	690
경남 Kyongnam	{원료 material 생산 products}	228	46 190	—	—	2	300	289	32 300	7 428	509 921	—	—
		170	58 060	—	—	2	400	230	40 200	2 263	758 887	—	—
경북 Kyongbuk	{원료 material 생산 products}	1 132	55 631	—	—	3	495	—	—	10	300	143	3 436
		346	63 992	—	—	1	580	—	—	3	400	69	5 638
강원 Kangwon	{원료 material 생산 products}	4 884	333 555	—	—	8	4 874	—	—	—	—	97	12 873
		1 015	438 428	—	—	7	5 803	—	—	—	—	64	18 957
합 계 total	{원료 material 생산 products}	6 521	454 560	—	—	531	37 852	2 557	165 263	7 558	536 961	208	16 597
		1 626	581 744	—	—	547	54 776	2 714	178 960	2 336	788 377	135	25 235
누 계													
경기 Kyonggi	{원료 material 생산 products}	1 872	109 861	697	37 891	1 602	93 178	4 248	145 106	461	62 220	—	—
		465	127 187	529	271 1 622	84 893	4 981	202 571	1 305	58 562	—	—	—
충남 Chungnam	{원료 material 생산 products}	796	73 780	115	31 160	2 819	170 941	519	106 927	15	5 482	—	—
		238	92 489	39	27 742	2 219	227 638	312	131 646	3	7 050	—	—
전북 Chonbuk	{원료 material 생산 products}	339	57 553	21	2 455	258	16 676	1 176	196 523	—	—	—	—
		302	67 618	14	3 014	183	23 871	1 035	219 946	—	—	—	—
전남 Chonnam	{원료 material 생산 products}	2 735	158 396	246	30 166	1 056	63 152	2 084	145 274	1 959	264 880	211	21 349
		927	195 975	83	34 822	891	73 558	1 420	163 159	745	245 667	66	30 548
제주 Cheju	{원료 material 생산 products}	—	—	—	—	755	47 515	—	—	16	4 127	631	44 602
		—	—	—	—	755	62 485	—	—	3	4 664	127	90 198
경남 Kyongnam	{원료 material 생산 products}	1 232	114 198	109	7 653	1 022	51 500	1 959	220 450	19 956	1 502 073	5 263	613 806
		424	153 324	34	6 465	1 302	76 910	1 706	269 152	6 276	2 093 904	3 377	766 905
경북 Kyongbuk	{원료 material 생산 products}	2 744	133 589	—	33	14	3 041	77	7 188	11	365	4 359	425 015
		799	173 906	—	39	11	5 590	62	8 421	3	497	2 130	739 453
강원 Kangwon	{원료 material 생산 products}	61 588	2 887 515	38	5 640	238	20 083	—	—	15	649	1 776	149 640
		15 227	3 614 420	12	6 680	186	32 310	—	—	4	859	872	301 628
합 계 total	{원료 material 생산 products}	71 306	3 534 894	1 226	114 997	7 164	466 085	10 064	821 467	22 431	1 839 796	12 239	1 254 411
		18 382	4 424 920	713	139 033	7 170	587 256	9 516	994 895	8 340	2 441 293	6 572	1 928 732

별 제 조 고
Species in October 1961

월														분 monthly													
식용해조제품 Edible sea weeds		비식용해조제품 Inedible sea weeds		어 유 비 Fertilizer(rotten fish)		빙 동 품 Frozen		기 타 식 료 품 Other provisions		기 타 Other		합 계 Total															
수 량 Quantity	금 액 Value	수 량 Quantity	금 액 Value	수 량 Quantity	금 액 Value	수 량 Quantity	금 액 Value	수 량 Quantity	금 액 Value	수 량 Quantity	금 액 Value	수 량 Quantity	금 액 Value														
—	—	—	—	—	—	—	—	—	—	—	—	2 125	74 959														
—	—	—	—	—	—	—	—	—	—	—	—	2 378	81 199														
—	—	—	—	—	—	—	—	—	—	—	—	267	23 531														
—	—	—	—	—	—	—	—	—	—	—	—	201	29 708														
—	—	—	—	—	—	—	—	—	—	—	—	134	23 270														
—	—	—	—	—	—	—	—	—	—	—	—	113	28 597														
—	—	3	600	—	—	—	—	—	—	—	—	672	88 410														
—	—	3	625	—	—	—	—	—	—	—	—	469	96 428														
—	—	1	130	—	—	—	—	—	—	—	—	37	1 918														
—	—	—	150	—	—	—	—	—	—	—	—	29	2 590														
—	—	50	3 599	45	4 000	—	—	—	—	—	—	8 043	596 310														
—	—	13	4 568	17	8 000	—	—	—	—	—	—	2 694	870 115														
—	—	4	458	—	—	—	—	—	—	—	—	1 253	60 319														
—	—	1	629	—	—	—	—	—	—	—	—	421	71 240														
—	—	—	—	200	1 120	11	2 121	—	—	—	—	5 199	354 543														
—	—	—	—	60	4 302	3	4 390	—	—	—	—	1 150	471 880														
—	—	58	4 787	245	5 120	11	2 121	—	—	—	—	17 690	1 223 260														
—	—	17	5 972	76	12 302	3	4 390	—	—	—	—	7 454	1 651 756														
aggregate																											
12	505	16	160	—	—	132	8 552	—	—	—	—	9 040	457 445														
4	640	3	288	—	—	25	9 966	—	—	—	—	8 935	534 379														
552	38 486	138	3 596	—	—	—	—	—	—	—	—	4 354	430 371														
56	86 676	40	4 298	—	—	—	—	—	—	—	—	2 908	587 539														
—	—	—	—	—	—	—	—	—	—	—	—	1 794	273 206														
—	—	—	—	—	—	—	—	—	—	—	—	1 535	314 449														
10 763	1 544 208	740	65 190	—	—	—	—	—	—	—	—	19 795	2 292 615														
1 759	1 829 022	358	72 315	—	—	—	—	—	—	—	—	6 249	2 645 066														
2 294	274 884	433	37 061	—	—	—	—	—	—	—	—	14 128	408 188														
1 897	315 421	137	45 226	—	—	—	—	—	—	—	—	2 919	517 994														
2 562	198 370	4 241	226 324	1 047	67 190	—	—	54	2 148	—	—	37 443	3 003 713														
535	228 601	1 065	259 216	336	115 905	—	—	18	12 000	—	—	15 074	3 982 380														
1 438	114 909	2 156	110 614	—	—	45	12 946	—	—	—	—	10 845	807 698														
210	140 517	671	142 650	—	—	16	20 820	—	—	—	—	3 902	1 231 892														
8 912	546 803	82	5 833	2 780	25 270	11	2 121	—	—	15	12	75 454	3 643 566														
1 271	687 602	29	6 889	327	55 739	3	4 390	—	—	2	120	17 934	4 710 637														
36 535	2 718 165	7 806	448 777	3 826	92 460	188	23 590	54	2 148	15	12	172 853	11 316 803														
5 733	3 288 478	2 303	530 881	664	171 644	45	35 175	18	12 000	1	120	59 456	14 524 337														

1961년 11월 분 중 류

Processing by

Unit: ₩ 1000원

(단위: ₩ 1,000원)

지방별 Province	종류별 Species	분											
		소 건 품 Dried marine products		염 건 품 Salted and dried marine products		염 신 품 Salted marine products		염 장 품 Salted preserved marine products		저 건 품 Cooked marine products		통 조 립 Canned marine products	
		수 량 Quantity	금 액 Value	수 량 Quantity	금 액 Value	수 량 Quantity	금 액 Value	수 량 Quantity	금 액 Value	수 량 Quantity	금 액 Value	수 량 Quantity	금 액 Value
경기 Kyonggi	원료 material 생산 products	—	—	—	—	2 796	172 429	16	2 919	19	606	—	—
		—	—	—	—	4 085	378 467	19	2 515	6	759	—	—
충남 Chungnam	원료 material 생산 products	—	—	—	—	28	2 217	10	2 080	—	—	—	—
		—	—	—	—	28	2 840	7	2 496	—	—	—	—
전북 Chonbuk	원료 material 생산 products	—	—	—	—	24	2 450	—	—	—	—	—	—
		—	—	—	—	23	3 015	—	—	—	—	—	—
전남 Chonnam	원료 material 생산 products	232	17 833	—	—	1	155	28	2 000	76	15 609	—	—
		71	25 528	—	—	—	201	22	2 060	49	18 080	—	—
제주 Cheju	원료 material 생산 products	—	—	—	—	—	—	2	234	—	—	11	450
		—	—	—	—	—	—	1	384	—	—	1	1 024
경남 Kyongnam	원료 material 생산 products	805	29 380	—	—	—	—	280	47 400	2 858	237 006	—	—
		304	56 380	—	—	—	—	238	61 880	952	302 166	—	—
경북 Kyongbuk	원료 material 생산 products	38	2 640	—	—	—	—	—	—	3	71	32	3 450
		8	3 000	—	—	—	—	—	—	1	87	23	7 800
강원 Kangwon	원료 material 생산 products	363	75 050	—	—	10	5 952	38	540	—	—	—	—
		99	89 720	—	—	8	7 762	11	1 080	—	—	—	—
합 계 total	원료 material 생산 products	1 438	124 958	—	—	2 859	183 203	323	55 373	2 956	253 292	43	3 900
		481	174 628	—	—	4 145	392 285	298	70 415	1 007	321 083	24	8 824
누 계													
경기 Kyonggi	원료 material 생산 products	1 872	109 861	697	37 891	4 399	265 608	4 263	148 025	480	62 826	—	—
		465	127 187	529	50 271	5 708	463 360	5 000	205 086	1 311	59 321	—	—
충남 Chungnam	원료 material 생산 products	796	73 780	115	31 160	2 247	173 158	529	109 007	15	5 482	—	—
		238	92 489	40	37 742	2 247	230 479	319	134 142	3	7 050	—	—
전북 Chonbuk	원료 material 생산 products	339	57 553	21	2 455	283	19 126	1 176	196 523	—	—	—	—
		302	67 618	15	3 014	206	26 886	1 035	219 946	—	—	—	—
전남 Chonnam	원료 material 생산 products	2 967	176 284	246	30 166	1 056	63 307	2 112	147 274	2 035	280 489	211	21 349
		998	221 503	83	34 822	891	73 758	1 442	165 219	794	263 747	66	30 548
제주 Cheju	원료 material 생산 products	—	—	—	—	755	47 515	2	234	16	4 127	642	45 052
		—	—	—	—	755	62 485	1	384	3	4 664	128	91 222
경남 Kyongnam	원료 material 생산 products	2 037	143 578	109	7 653	1 022	51 500	2 239	268 050	22 814	1 739 079	5 263	613 806
		728	209 704	34	6 465	1 302	76 910	1 944	331 032	7 228	2 396 060	3 377	766 905
경북 Kyonbuk	원료 material 생산 products	2 782	136 229	—	33	14	3 041	77	7 188	13	436	4 390	428 465
		807	176 906	—	39	11	5 590	62	8 421	4	584	2 152	747 253
강원 Kangwon	원료 material 생산 products	61 951	2 962 565	38	5 640	247	26 035	38	540	15	649	1 776	149 640
		15 326	3 704 140	12	6 680	195	40 072	11	1 080	4	859	872	301 628
합 계 total	원료 material 생산 products	72 744	3 659 851	1 226	114 997	10 023	649 288	10 437	876 840	25 387	2 093 088	12 282	1 258 311
		18 852	4 599 547	713	139 033	11 315	979 542	9 814	1 065 310	9 347	2 732 285	6 595	1 937 556

별 제 조 보
Species in November 1961

월 분 monthly													
식용해초제품 Edible sea weeds		비식용해초제품 Inedible sea weeds		어 유 비 Fertilizer(rotten fish)		냉 동 품 Frozen		기 타 식 료 품 Other provisions		기 타 Other		합 계 Total	
수 량 Quantity	금 액 Value	수 량 Quantity	금 액 Value	수 량 Quantity	금 액 Value	수 량 Quantity	금 액 Value	수 량 Quantity	금 액 Value	수 량 Quantity	금 액 Value	수 량 Quantity	금 액 Value
												2 831	175 953
												4 110	381 741
20	985											58	5 232
2	1 182											37	6 518
												24	2 450
												23	3 015
2	380	3	600									341	36 631
	400	3	625									144	46 893
		9	1 200									23	1 884
		3	1 500									5	2 908
												3 944	313 986
												1 493	420 416
	60	50	447	9	450	25	5 563					156	12 682
	70	12	1 325	3	900	8	11 460					55	24 642
				60	3 351							471	84 893
				21	4 510							139	103 072
22	1 425	62	2 247	69	3 801	25	5 563					7 847	633 761
2	1 652	18	3 450	23	5 410	8	11 460					6 007	989 206
aggregate													
12	505	16	160			132	8 523					11 872	633 398
4	640	3	288			25	9 966					13 045	916 120
572	39 471	138	3 596									4 412	435 653
58	87 858	40	4 298									2 945	594 057
												1 818	275 656
												1 558	317 464
10 765	1 544 588	743	65 790									20 136	2 329 246
1 759	1 829 422	361	72 940									6 393	2 691 960
12 294	274 884	442	38 261									14 151	410 072
1 897	315 421	140	46 726									2 924	520 902
2 562	198 370	4 241	226 324	1 047	67 190			54	2 143			41 387	3 317 698
535	228 601	1 065	259 216	336	115 905			18	12 000			16 567	4 402 797
1 438	114 969	2 206	111 061	9	450	71	18 509					11 001	820 380
210	140 587	684	143 973	3	900	24	32 280					3 957	1 256 534
8 912	545 803	82	5 833	2 840	23 621	11	2 121			15	12	75 925	3 728 459
1 271	687 602	29	6 889	348	60 249	3	4 390			2	120	13 073	4 613 709
36 557	2 791 590	7 867	451 624	3 896	96 261	213	29 153	54	2 148	1	12	100 711	11 950 564
5 735	3 290 130	2 321	534 331	637	177 054	53	46 635	18	12 000	2	120	65 462	15 513 543

1961년 12월 분 종 류

Processing by

Unit: ₩ 1000₩

(단위 : ₩ 1,000원)

지 방 번 Province	종 류 별 Species	본											
		소 건 품 Dried marine products		염 건 품 Salted and dried marine products		염 신 품 Salted marine products		염 장 품 Salted preserved marine products		저 건 품 Cooked marine products		통 조 립 Canned marine products	
		수 량 Quantity	금 액 Value	수 량 Quantity	금 액 Value	수 량 Quantity	금 액 Value	수 량 Quantity	금 액 Value	수 량 Quantity	금 액 Value	수 량 Quantity	금 액 Value
경기 Kyonggi	{원료 material 생산 products}	—	—	—	—	1 010	80 722	43	4 290	—	—	—	—
	{원료 material 생산 products}	—	—	—	—	1 682	140 000	54	4 509	—	—	—	—
충남 Chungnam	{원료 material 생산 products}	—	—	—	—	30	6 000	—	—	—	—	—	—
	{원료 material 생산 products}	—	—	—	—	30	7 200	—	—	—	—	—	—
전북 Chonbuk	{원료 material 생산 products}	—	—	—	—	—	—	—	—	—	—	—	—
	{원료 material 생산 products}	—	—	—	—	—	—	—	—	—	—	—	—
전남 Chonnam	{원료 material 생산 products}	49	4 110	—	—	—	—	33	3 240	57	5 200	—	—
	{원료 material 생산 products}	12	4 735	—	—	—	—	26	3 624	12	8 650	—	—
제주 Cheju	{원료 material 생산 products}	—	—	—	—	—	—	—	—	—	—	7	270
	{원료 material 생산 products}	—	—	—	—	—	—	—	—	—	—	1	600
경남 Kyongnam	{원료 material 생산 products}	8	2 900	20	9 000	—	—	25	9 500	723	58 976	—	—
	{원료 material 생산 products}	3	2 950	12	9 900	—	—	20	11 900	221	70 082	—	—
경북 Kyongbuk	{원료 material 생산 products}	788	35 153	—	—	71	1 930	—	—	—	—	190	29 215
	{원료 material 생산 products}	238	45 073	—	—	71	4 900	—	—	—	—	120	42 465
강원 Kangwon	{원료 material 생산 products}	3 718	444 213	—	—	21	11 941	—	—	—	—	—	—
	{원료 material 생산 products}	1 066	543 440	—	—	18	14 237	—	—	—	—	—	—
합 계 total	{원료 material 생산 products}	4 563	486 376	20	9 000	1 131	100 593	101	17 030	780	64 176	197	29 485
	{원료 material 생산 products}	1 319	596 198	12	9 900	1 800	166 337	100	20 033	233	79 475	121	43 065
누 계													
경기 Kyonggi	{원료 material 생산 products}	1 872	109 861	697	37 891	5 408	346 330	4 806	152 315	480	62 826	—	—
	{원료 material 생산 products}	465	127 187	529	50 271	7 389	603 360	5 054	209 595	1 311	59 321	—	—
충남 Chungnam	{원료 material 생산 products}	796	73 780	115	31 160	2 277	179 158	529	109 008	15	5 482	—	—
	{원료 material 생산 products}	238	92 489	40	37 742	2 277	237 679	319	134 142	3	7 050	—	—
전북 Chonbuk	{원료 material 생산 products}	339	57 553	21	2 455	283	19 126	1 176	196 523	—	—	—	—
	{원료 material 생산 products}	302	67 618	15	3 014	206	26 886	1 035	219 956	—	—	—	—
전남 Chonnam	{원료 material 생산 products}	3 016	180 394	246	30 166	1 056	63 307	2 145	150 514	2 092	285 689	211	21 349
	{원료 material 생산 products}	1 010	226 238	83	34 822	891	73 758	1 468	168 843	806	272 397	66	30 548
제주 Cheju	{원료 material 생산 products}	—	—	—	—	755	47 515	2	234	16	4 127	648	45 322
	{원료 material 생산 products}	—	—	—	—	755	62 485	1	384	3	4 664	128	91 822
경남 Kyongnam	{원료 material 생산 products}	2 045	146 478	129	16 653	1 022	51 500	2 264	277 550	23 537	1 798 055	5 263	613 806
	{원료 material 생산 products}	731	212 654	46	16 365	1 302	76 910	1 964	342 932	7 449	2 466 884	3 377	766 905
경북 Kyongbuk	{원료 material 생산 products}	3 570	171 382	—	32	84	4 971	78	7 188	13	436	4 581	457 680
	{원료 material 생산 products}	1 145	221 979	—	39	81	10 490	62	8 421	4	584	2 272	789 718
강원 Kangwon	{원료 material 생산 products}	65 669	3 406 778	38	5 640	268	37 276	38	540	15	649	1 776	149 640
	{원료 material 생산 products}	16 392	4 247 580	12	6 680	213	54 309	11	1 080	4	859	872	301 628
합 계 Total	{원료 material 생산 products}	77 307	4 146 227	1 246	123 997	11 154	749 881	10 538	893 870	26 167	2 157 264	12 479	1 287 797
	{원료 material 생산 products}	20 182	5 195 745	725	148 934	13 116	1 145 878	9 914	1 085 343	9 580	2 811 760	6 716	1 980 621

별 제 조 고
Species in December 1961

월														분														monthly													
식용해초제품 Edible sea weeds		비식용해초제품 Inedible sea weeds		어 유 비 Fertilizer (rotten fish)		냉 동 품 Frozen		기 타 식 료 품 Other provisions		기 타 Other		합 계 Total																													
수 량 Quantity	금 액 Value	수 량 Quantity	금 액 Value	수 량 Quantity	금 액 Value	수 량 Quantity	금 액 Value	수 량 Quantity	금 액 Value	수 량 Quantity	금 액 Value	수 량 Quantity	금 액 Value																												
—	—	—	—	—	—	—	—	—	—	—	—	1 053	85 012																												
—	—	—	—	—	—	—	—	—	—	—	—	1 735	144 508																												
196	9 820	—	—	—	—	—	—	—	—	—	—	226	15 820																												
20	11 784	—	—	—	—	—	—	—	—	—	—	50	—																												
—	—	—	—	—	—	—	—	—	—	—	—	—	—																												
—	—	—	—	—	—	—	—	—	—	—	—	—	—																												
981	153 450	—	—	—	—	—	—	—	—	—	—	1 119	166 000																												
129	177 177	—	—	—	—	—	—	—	—	—	—	180	194 186																												
—	—	—	—	—	—	—	—	—	—	—	—	7	270																												
—	—	—	—	—	—	—	—	—	—	—	—	—	600																												
11	1 900	—	—	—	—	—	—	—	—	—	—	787	82 276																												
1	2 700	—	—	—	—	—	—	—	—	—	—	258	98 275																												
5	836	—	—	—	—	—	—	11	2 326	—	—	1 065	69 460																												
—	571	—	—	—	—	—	—	4	4 789	—	—	432	98 798																												
—	—	—	—	1 028	1 766	—	—	—	—	383	11 258	5 150	469 179																												
—	—	—	—	106	12 942	—	—	—	—	117	17 270	1 307	587 889																												
1 193	166 006	—	—	1 028	1 766	—	—	11	2 320	383	11 258	9 407	888 017																												
151	193 232	—	—	106	12 942	—	—	4	4 789	117	17 270	3 963	1 143 240																												
aggregate																																									
12	505	16	163	—	—	132	8 523	—	—	—	—	12 924	718 410																												
4	640	3	288	—	—	25	9 966	—	—	—	—	14 780	1 060 629																												
768	49 291	138	3 596	—	—	—	—	—	—	—	—	4 638	451 473																												
78	99 642	40	4 278	—	—	—	—	—	—	—	—	2 994	613 041																												
—	—	—	—	—	—	—	—	—	—	—	—	1 818	275 656																												
—	—	—	—	—	—	—	—	—	—	—	—	1 558	317 464																												
11 746	1 698 038	743	65 790	—	—	—	—	—	—	—	—	21 255	2 495 246																												
1 889	2 006 599	361	72 940	—	—	—	—	—	—	—	—	6 573	2 886 146																												
12 294	274 884	442	38 261	—	—	—	—	—	—	—	—	14 158	410 342																												
1 897	315 421	140	46 726	—	—	—	—	—	—	—	—	2 925	521 502																												
2 573	200 270	4 241	226 324	1 047	67 190	—	—	54	2 148	—	—	42 173	3 399 974																												
536	231 301	1 065	259 216	336	115 905	—	—	18	12 000	—	—	16 825	4 501 071																												
1 443	115 805	2 206	111 061	9	450	71	18 509	11	2 326	—	—	12 066	889 840																												
211	142 158	684	143 974	3	900	24	32 280	4	4 789	—	—	4 390	1 355 332																												
8 912	546 803	82	5 833	3 868	30 388	11	2 121	—	—	398	11 270	81 075	4 197 638																												
1 271	687 602	29	6 889	454	73 191	3	4 390	—	—	119	17 390	19 380	5 401 599																												
37 749	2 885 596	7 867	451 024	4 924	98 027	213	29 153	66	4 434	398	11 270	190 107	12 838 580																												
5 886	3 483 362	2 320	534 331	793	189 996	53	46 635	21	16 789	119	17 390	69 425	16 656 783																												

1961년 1월 분

Processing by

유별 Kind	번호 No.	지방별 Province	종류별 Species	경 기 Kyonggi		충 남 Chungnam		전 북 Chonbuk		전 남 Chonnam	
				수 량 Quantity	금 액 Value	수 량 Quantity	금 액 Value	수 량 Quantity	금 액 Value	수 량 Quantity	금 액 Value
소 건 품 Dried	(1)	오징어 Common squid	{원료 material 생산 products}	—	—	—	—	—	—	—	—
	(2)	멸치 Anchovy	{원료 material 생산 products}	—	—	—	—	—	—	—	—
	(3)	문어 Octopus	{원료 material 생산 products}	—	—	—	—	—	—	—	—
	(4)	명태 Alaska pollack	{원료 material 생산 products}	—	—	—	—	—	—	—	—
	(5)	양미리 Sand lance	{원료 material 생산 products}	—	—	—	—	—	—	—	—
	(6)	반지락 Shor necked-clam	{원료 material 생산 products}	1	180	—	—	—	—	—	—
	(7)	기타 other	{원료 material 생산 products}	—	—	—	—	—	—	398	23 279
	소계 Sub total	{원료 material 생산 products}	1	180	—	—	—	—	398	23 271	
			1	200	—	—	—	—	193	26 590	
(2) 염장품 Salted and Dried	(1)	해삼 Sea cucumber	{원료 material 생산 products}	—	—	—	—	—	—	—	—
	(2)	대구 Cod	{원료 material 생산 products}	—	—	—	—	—	—	—	—
	소계 Sub total	{원료 products 생산 material}	—	—	—	—	—	—	—	—	—
(3) 절임품 Pickled	(1)	해삼창 Sea cucumber guts	{원료 material 생산 products}	—	—	—	—	—	—	—	—
	(2)	명란 Pollack roe	{원료 material 생산 products}	—	—	—	—	—	—	6	2 300
	(3)	굴(어리굴) Oyster	{원료 material 생산 products}	—	—	50	6 000	—	—	—	—
	(4)	장란 Pollack roe	{원료 material 생산 products}	—	—	50	7 500	—	—	—	—
	소계 Sub total	{원료 material 생산 products}	—	—	50	6 000	—	—	—	6	2 300
			—	—	50	7 500	—	—	2	2 300	
(4) 냉장품 Salted and Stered	(1)	칼치 Hair tail	{원료 material 생산 products}	—	—	—	—	—	—	15	1 500
	(2)	병어 Pomfret	{원료 material 생산 products}	—	—	—	—	—	—	12	1 900
	(3)	조기 Yellow croaker	{원료 material 생산 products}	—	—	—	—	—	—	3	240
	(4)	대구 Cod	{원료 material 생산 products}	—	—	—	—	—	—	2	340
	소계 Sub total	{원료 material 생산 products}	—	—	—	—	—	—	—	18	1 740
			—	—	—	—	—	—	14	2 240	

지 방 별 제 조 고

Province in January 1961

Unit : ₮ 1000원
(단위 : ₮ 1000원)

제 주 Cheju		경 남 Kyongnam		경 북 Kyongbuk		강 원 Kangwon		합 계 total		누 계 Aggregate	
수 량 Quantity	금 액 Value	수 량 Quantity	금 액 Value	수 량 Quantity	금 액 Value	수 량 Quantity	금 액 Value	수 량 Quantity	금 액 Value	수 량 Quantity	금 액 Value
—	—	—	—	—	—	203	9 288	203	9 288	203	9 288
—	—	—	—	—	—	65	12 583	65	12 583	65	12 583
—	—	—	—	124	653	—	—	124	653	124	653
—	—	—	—	39	794	—	—	39	794	39	794
—	—	140	8 840	—	—	—	—	140	8 840	140	8 840
—	—	30	11 730	—	—	—	—	30	11 730	30	11 730
—	—	—	—	—	—	1 656	267 400	1 656	267 400	1 656	267 400
—	—	—	—	—	—	421	301 508	421	301 508	421	301 508
—	—	—	—	—	—	546	3 000	546	3 000	546	3 000
—	—	—	—	—	—	164	36 000	164	36 000	164	36 000
—	—	—	—	—	—	—	—	1	180	1	180
—	—	—	—	—	—	—	—	1	200	1	255
—	—	—	—	—	—	—	—	398	23 271	398	23 271
—	—	—	—	—	—	—	—	193	26 590	193	26 590
—	—	140	8 840	124	653	2 406	306 688	3 069	339 632	307	339 632
—	—	30	11 730	39	794	650	350 091	913	389 404	913	389 404
—	—	16	1 560	—	—	—	—	16	1 560	16	1 560
—	—	6	920	—	—	—	—	6	920	6	920
—	—	—	—	—	—	20	3 000	20	3 000	20	3 000
—	—	—	—	—	—	7	3 400	7	3 400	7	3 400
—	—	16	1 560	—	—	20	3 000	36	4 560	36	4 560
—	—	6	920	—	—	7	3 400	13	4 320	13	4 320
—	—	—	—	—	—	—	—	6	2 300	6	2 300
—	—	—	—	—	—	—	—	2	2 300	2	2 300
—	—	—	—	—	—	27	5 550	27	5 550	27	5 550
—	—	—	—	—	—	15	7 935	15	7 935	15	7 935
—	—	—	—	—	—	—	—	50	6 000	50	6 000
—	—	—	—	—	—	—	—	50	7 500	50	7 500
—	—	—	—	—	—	44	3 365	44	3 365	44	3 365
—	—	—	—	—	—	37	5 936	37	5 936	77	5 936
—	—	—	—	—	—	71	8 915	127	17 215	127	17 215
—	—	—	—	—	—	52	13 871	104	23 671	104	23 671
—	—	—	—	—	—	—	—	15	1 500	15	1 500
—	—	—	—	—	—	—	—	12	1 900	12	1 900
—	—	—	—	—	—	—	—	3	240	3	240
—	—	—	—	—	—	—	—	2	340	2	340
—	—	10	2 300	—	—	—	—	10	2 300	10	2 300
—	—	8	2 990	—	—	—	—	8	2 990	7	2 990
—	—	40	12 000	—	—	—	—	40	12 000	40	12 000
—	—	32	14 400	—	—	—	—	32	14 400	32	14 400
—	—	50	14 300	—	—	—	—	68	16 046	68	16 046
—	—	40	17 390	—	—	—	—	54	19 630	54	19 630

1961년 1월 분
Processing by

유별 Kind	종류별 번호 Species No.	지방별 Province	경 기 Kyonggi		충 남 Chungnam		전 북 Chonbuk		전 남 Chonnam	
			수 량 Quantity	금 액 Value	수 량 Quantity	금 액 Value	수 량 Quantity	금 액 Value	수 량 Quantity	금 액 Value
(5) 비린내없고 가공된 제품 Canned	(1) 소라고동 Common Spiny whell	{ 원료 material 생산 products	—	—	—	—	—	—	—	—
	(2) 전복 Abalone	{ 원료 material 생산 products	—	—	—	—	—	—	—	—
	(3) 꽁치 Saury	{ 원료 material 생산 products	—	—	—	—	—	—	—	—
	(4) 전갱이 Horse meckerel	{ 원료 material 생산 products	—	—	—	—	—	—	—	—
	소계 Sub total	{ 원료 material 생산 products	—	—	—	—	—	—	—	—
(6) 기타 Provisions	(1) 상이지레미	{ 원료 material 생산 products	—	—	—	—	—	—	—	—
	소계 Sud total	{ 원료 material 생산 products	—	—	—	—	—	—	—	—
(7) 식용 해조류 Edible sea weeds	(1) 김 Laver	{ 원료 material 생산 products	—	—	69 7	6 896 13	—	—	2 119 398	398 974 461 030
	(2) 말 Horse tail tang	{ 원료 material 생산 products	—	—	—	—	—	—	—	—
	(3) 파래 Dried green laver	{ 원료 material 생산 products	—	—	14 1	980 1 960	—	—	38 5	4 800 4 800
	소계 Sub total	{ 원료 material 생산 products	—	—	83 8	7 876 15 260	—	—	2 156 493	403 774 455 830
(8) 비식용 해조류 Non-edible sea weeds	(1) 뜰새모새모가시리	{ 원료 material 생산 products	—	—	—	—	—	—	—	—
	(2) 뜰새모새모가시리	{ 원료 material 생산 products	—	—	—	—	—	—	—	—
	(3) 세모풀가시리	{ 원료 material 생산 products	—	—	—	—	—	—	—	—
	(4) 불등풀가시리	{ 원료 material 생산 products	—	—	—	—	—	—	—	—
	(5) 앵초(진도박)	{ 원료 material 생산 products	—	—	—	—	—	—	—	—
	(6) 은행초(먹도박)	{ 원료 material 생산 products	—	—	—	—	—	—	—	—
	(7) 우무가시리 (천초) Jelly weed	{ 원료 material 생산 products	—	—	—	—	—	—	—	—
	(8) 비단풀(금조)	{ 원료 material 생산 products	—	—	—	—	—	—	—	—
기타 others	{ 원료 material 생산 products	—	—	—	—	—	—	—	—	
소계 Subtotal	{ 원료 material 생산 products	—	—	—	—	—	—	—	—	
합계 Grand tota	{ 원료 material 생산 products	1	180	133	13 876	—	—	2 578	431 085	
		1	200	58	22 760	—	—	612	496 960	

지 방 별 제 조 고
Province in January 1961

Unit : ₩ 1000원
(단위 : ₩ 1000원)

제 주 Cheju		경 남 Kyeongnam		경 북 Kyongbuk		강 원 Kangwon		합 계 total		누 계 Aggregate	
수 량 Quantity	금 액 Value	수 량 Quantity	금 액 Value	수 량 Quantity	금 액 Value	수 량 Quantity	금 액 Value	수 량 Quantity	금 액 Value	수 량 Quantity	금 액 Value
10	423	—	—	—	—	—	—	10	424	10	423
1	1 002	—	—	—	—	—	—	1	1 002	1	1 002
2	1 980	—	—	—	—	—	—	2	1 980	2	1 980
1	1 120	—	—	—	—	—	—	1	1 120	1	1 120
—	—	—	—	—	—	53	10 623	53	10 623	53	10 623
—	—	—	—	—	—	30	8 095	30	8 095	30	8 095
—	—	95	20 358	—	—	—	—	95	20 358	95	20 358
—	—	68	21 744	—	—	—	—	68	21 744	68	21 744
12	2 404	95	20 358	—	—	53	10 623	160	33 384	160	33 384
2	2 122	68	21 744	—	—	29	8 095	100	31 961	100	31 961
—	—	6	161	—	—	—	—	6	161	6	161
—	—	2	1 600	—	—	—	—	2	1 600	2	1 600
—	—	6	161	—	—	—	—	6	161	6	161
—	—	2	1 600	—	—	—	—	2	1 600	2	1 600
—	—	13	6 500	3	244	—	—	2 204	412 614	2 204	412 614
—	—	7	12 512	—	292	—	—	413	487 134	413	487 134
—	—	541	5 160	—	—	—	—	541	5 160	541	5 160
—	—	86	6 110	—	—	—	—	86	6 110	86	6 110
—	—	2	100	—	—	—	—	54	5 880	54	5 880
—	—	1	140	—	—	—	—	7	6 900	7	6 900
—	—	556	11 760	3	244	—	—	2 798	423 654	2 798	423 654
—	—	93	18 762	1	416	—	—	506	500 144	506	500 144
—	—	—	—	—	—	—	—	—	—	—	—
—	—	—	—	—	—	—	—	—	—	—	—
—	—	—	—	—	—	—	—	—	—	—	—
—	—	—	—	—	—	—	—	—	—	—	—
—	—	—	—	—	—	—	—	—	—	—	—
—	—	—	—	—	—	—	—	—	—	—	—
—	—	—	—	—	—	—	—	—	—	—	—
—	—	—	—	—	—	—	—	—	—	—	—
—	—	—	—	—	—	—	—	—	—	—	—
—	—	—	—	—	—	—	—	—	—	—	—
—	—	—	—	—	—	—	—	—	—	—	—
—	—	—	—	—	—	—	—	—	—	—	—
—	—	—	—	—	—	—	—	—	—	—	—
—	—	—	—	—	—	—	—	—	—	—	—
—	—	—	—	—	—	—	—	—	—	—	—
—	—	—	—	—	—	—	—	—	—	—	—
—	—	—	—	—	—	—	—	—	—	—	—
—	—	—	—	—	—	—	—	—	—	—	—
—	—	—	—	—	—	—	—	—	—	—	—
12	2 404	874	57 294	127	897	2 970	339 020	6 696	844 755	6 696	844 755
2	2 122	242	73 726	39	1 086	796	385 761	1 751	982 614	1 751	982 614

지방별 제조고

Province in February 1961

Unit: % 1000₩
(단위: % 1000환)

제주 Cheju		경남 Kyongnam		경북 Kyongbuk		강원 Kangwon		합계 total		누계 Aggregate	
수량 Quantity	금액 Value	수량 Quantity	금액 Value	수량 Quantity	금액 Value	수량 Quantity	금액 Value	수량 Quantity	금액 Value	수량 Quantity	금액 Value
—	—	—	—	—	—	4	120	4	120	207	9 408
—	—	—	—	—	—	1	200	1	200	66	12 783
—	—	—	—	—	—	—	—	—	—	124	653
—	—	—	—	—	—	—	—	—	—	39	794
—	—	—	—	—	—	—	—	60	13 067	60	13 067
—	—	—	—	—	—	—	—	42	16 259	42	16 259
—	—	—	110	8 000	—	—	—	1	8 120	251	16 960
—	—	—	23	10 600	—	—	—	24	10 720	53	22 450
—	—	—	—	—	—	1 099	152 670	1 0	152 610	2 756	420 070
—	—	—	—	—	—	267	174 564	299	104 564	688	467 072
—	—	—	—	—	—	—	—	—	—	—	—
—	—	—	—	—	—	—	—	—	—	164	36 090
—	—	—	—	—	—	—	—	—	—	1	180
—	—	—	—	—	—	—	—	—	—	1	200
—	—	—	—	—	—	—	—	2	58	656	39 053
—	—	—	—	—	—	—	—	92	15 782	285	42 372
—	—	110	8 000	—	—	1 103	152 790	1 5	189 759	4 602	529 391
—	—	23	10 600	—	—	268	174 764	25	217 525	1 338	606 929
—	—	15	1 484	—	—	—	—	15	1 480	30	3 040
—	—	5	700	—	—	—	—	5	740	11	1 660
—	—	—	—	—	—	11	1 800	11	1 800	31	4 800
—	—	—	—	—	—	3	2 200	3	2 200	10	5 600
—	—	—	—	—	—	—	—	15	325	15	352
—	—	—	—	—	—	—	—	6	325	6	325
—	—	15	1 480	—	—	11	1 800	41	3 605	76	8 165
—	—	5	740	—	—	3	2 200	15	3 265	27	7 585
—	—	—	—	—	—	—	—	—	—	6	2 300
—	—	—	—	—	—	—	—	—	—	2	2 300
—	—	—	—	—	—	2	1 125	2	1 125	29	6 675
—	—	—	—	—	—	2	1 320	2	1 320	17	9 255
—	—	—	—	—	—	—	—	1	95	1	95
—	—	—	—	—	—	—	—	1	105	1	105
—	—	—	—	—	—	—	—	37	7 426	87	13 426
—	—	—	—	—	—	—	—	37	11 139	87	18 639
—	—	—	—	—	—	22	2 164	22	2 164	66	5 529
—	—	—	—	—	—	22	3 776	22	3 776	58	9 712
—	—	—	—	—	—	24	3 289	62	10 810	189	28 025
—	—	—	—	—	—	23	5 096	61	16 340	165	40 011
—	—	—	—	—	—	—	—	—	—	—	—
—	—	—	—	—	—	—	—	—	—	—	—
—	—	—	—	—	—	—	—	—	—	15	1 500
—	—	—	—	—	—	—	—	—	—	12	1 900
—	—	—	—	—	—	—	—	—	—	3	240
—	—	—	—	—	—	—	—	—	—	2	340
—	—	10	3 000	—	—	—	—	10	3 000	20	5 300
—	—	8	3 600	—	—	—	—	8	3 600	16	6 590

1961년 2월 분
Processing by

유별 Kind	번호 No	지방별 Province 종류별 Species	경 기 Kyorggi		충 남 Chungnam		전 북 Chonbuk		전 남 Chonnam	
			수 량 Quantity	금 액 Value	수 량 Quantity	금 액 Value	수 량 Quantity	금 액 Value	수 량 Quantity	금 액 Value
	(5)	내 구	—	—	—	—	—	—	—	—
		소 계	—	—	—	—	—	—	—	—
		합	—	—	—	—	—	—	—	—
조식제품 Cooked	(1)	홍합	—	—	—	—	—	—	27	990
		소 계	—	—	—	—	—	—	20	990
통조림 Canned	(1)	소라고동	—	—	—	—	—	—	—	—
		소 계	—	—	—	—	—	—	—	—
	(2)	게	—	—	—	—	—	—	—	—
	(3)	전복	—	—	—	—	—	—	—	—
	(4)	꿩치	—	—	—	—	—	—	—	—
기타조식제품 Other Provisions	(5)	전갱이	—	—	—	—	—	—	—	—
		소 계	—	—	—	—	—	—	—	—
식용조식제품 Edible Sea weeds	(1)	김	—	—	162	8 125	—	—	2 394	396 701
		소 계	—	—	16	26 907	—	—	596	452 390
	(2)	말	—	—	—	—	—	—	—	—
유비료 Fertilizer	(3)	뽕	—	—	—	—	—	—	—	—
	(4)	미역	—	—	—	—	—	—	15	1 986
		소 계	—	—	—	—	—	—	9	1 986
	(5)	파래	—	—	37	749	—	—	—	—
		소 계	—	—	3	2 623	—	—	—	—
	(6)	기타	—	—	—	—	—	—	—	—
		소 계	—	—	200	8 874	—	—	2 410	398 368
			—	—	20	29 530	—	—	605	454 267
	(2)	상어간유	—	—	—	—	—	—	—	—
	(3)	명태간유	—	—	—	—	—	—	—	—
	(4)	오징어	—	—	—	—	—	—	—	—
		소 계	—	—	—	—	—	—	—	—
			—	—	—	—	—	—	—	
			1	95	237	16 300	60	13 067	2 710	415 904
			1	105	57	40 669	42	16 259	725	471 593

지 방 별 제 조 교

Province in February 1961

Unit : % 1000원
(단위 : % 1000원)

계 주 Cheju		경 남 Kyongnam		경 북 Kyongbuk		강 원 Kangwon		합 계 total		누 계 Aggregate	
수 량 Quantity	금 액 Value	수 량 Quantity	금 액 Value	수 량 Quantity	금 액 Value	수 량 Quantity	금 액 Value	수 량 Quantity	금 액 Value	수 량 Quantity	금 액 Value
—	—	—	—	—	—	—	—	—	—	40	12 000
—	—	—	—	—	—	—	—	—	—	32	14 400
—	—	10	3 000	—	—	—	—	10	3 000	78	19 040
—	—	8	3 600	—	—	—	—	8	3 600	62	23 200
—	—	—	—	—	—	—	—	27	990	27	990
—	—	—	—	—	—	—	—	20	990	20	990
—	—	—	—	—	—	—	—	27	990	27	990
—	—	—	—	—	—	—	—	20	990	20	990
3	134	—	—	—	—	—	—	3	134	13	558
—	296	—	—	—	—	—	—	—	296	2	1 298
—	—	—	—	22	3 786	42	1 315	65	5 101	65	5 101
—	—	—	—	9	5 250	2	3 424	10	8 675	10	8 675
—	—	—	—	—	—	—	—	—	—	2	1 980
—	—	—	—	—	—	—	—	—	—	1	1 12
—	—	—	—	—	—	—	—	—	—	53	10 623
—	—	—	—	—	—	—	—	—	—	30	8 095
—	—	—	—	—	—	—	—	—	—	95	20 358
—	—	—	—	—	—	—	—	—	—	68	21 744
3	134	—	—	22	3 786	42	1 315	68	5 236	228	38 620
—	296	—	—	9	5 250	2	3 424	11	8 970	111	40 932
—	—	6	172	—	—	—	—	6	172	12	333
—	—	2	1 700	—	—	—	—	2	1 700	4	3 309
—	—	6	172	—	—	—	—	6	172	12	333
—	—	2	17 000	—	—	—	—	2	17 000	4	3 300
5	150	16	6 050	7	1 234	—	—	2 584	412 560	4 788	824 877
1	480	8	12 720	1	1 756	—	—	621	494 253	1 034	981 384
1 060	3 000	475	4 300	—	—	—	—	1 535	7 300	2 076	12 460
160	3 470	72	5 050	—	—	—	—	232	8 520	318	14 600
2 292	14 304	—	—	—	—	—	—	2 292	14 304	—	—
420	15 729	—	—	—	—	—	—	420	15 729	—	—
—	—	—	—	—	—	—	—	15	1 986	15	1 986
—	—	—	—	—	—	—	—	10	1 986	10	1 986
—	—	5	250	—	—	—	—	42	999	96	6 879
—	—	2	400	—	—	—	—	5	3 023	12	9 923
4	100	—	—	—	—	—	—	4	100	4	100
—	100	—	—	—	—	—	—	—	100	—	100
3 360	17 554	496	10 600	7	1 234	—	—	6 472	436 940	9 271	860 603
581	19 779	81	18 170	1	1 756	—	—	1 289	523 612	1 794	1 023 756
—	—	12	337	—	—	—	—	12	337	23	652
—	—	4	1 700	—	—	—	—	4	1 700	8	3 280
—	—	—	—	—	—	196	5 521	196	5 521	560	15 002
—	—	—	—	—	—	46	11 516	46	11 516	99	21 264
—	—	—	—	—	—	12	90	12	90	68	402
—	—	—	—	—	—	1	150	1	150	5	705
—	—	12	337	—	—	208	5 611	220	5 948	651	16 057
—	—	4	1 700	—	—	47	11 666	51	13 366	112	25 249
336	17 688	649	23 589	29	5 020	1 388	164 805	8 438	656 468	15 133	1 501 223
582	20 075	123	36 510	9	7 006	344	197 150	1 852	789 368	3 633	1 771 982

지방별 제조고

Province in March 1961

Unit: 千 1000冊
(단위: 千 1000환)

제주 Cheju		경남 Kyongnam		경북 Kyongbuk		강원 Kangwon		합계 total		누계 Aggregate	
수량 Quantity	금액 Value	수량 Quantity	금액 Value	수량 Quantity	금액 Value	수량 Quantity	금액 Value	수량 Quantity	금액 Value	수량 Quantity	금액 Value
—	—	—	—	—	—	—	—	—	—	207	9 498
—	—	—	—	—	—	—	—	—	—	66	12 783
—	—	—	—	—	—	—	—	—	—	124	653
—	—	—	—	—	—	—	—	—	—	39	794
—	—	—	—	—	—	—	—	35	10 603	96	23 670
—	—	—	—	—	—	—	—	25	13 784	67	30 043
—	—	60	4 500	—	—	—	—	61	5 275	314	22 235
—	—	13	6 050	—	—	—	—	16	6 750	69	29 200
—	—	—	—	19	2 269	61	9 304	79	11 573	2 835	431 643
—	—	—	—	5	2 930	18	10 355	23	13 285	711	489 357
—	—	—	—	—	—	—	—	—	—	546	30 300
—	—	—	—	—	—	—	—	—	—	164	36 000
—	—	—	—	—	—	—	—	—	—	1	180
—	—	—	—	—	—	—	—	—	—	1	200
—	—	—	—	—	—	—	—	17	650	17	650
—	—	—	—	—	—	—	—	3	753	3	753
—	—	2	500	—	—	—	—	2	500	2	500
—	—	—	550	—	—	—	—	—	550	—	550
—	—	—	—	—	—	—	—	396	20 120	1 052	59 173
—	—	—	—	—	—	—	—	132	22 756	416	65 128
—	—	62	5 000	19	2 269	61	9 304	590	48 721	5 192	578 113
—	—	13	6 600	5	2 930	18	10 355	199	57 877	1 537	664 807
—	—	10	2 850	—	—	—	—	10	2 850	10	2 850
—	—	8	3 530	—	—	—	—	8	3 560	8	3 560
—	—	12	1 200	—	—	—	—	12	1 200	42	4 240
—	—	4	400	—	—	—	—	4	400	15	2 060
—	—	—	—	—	—	7	840	7	840	38	5 640
—	—	—	—	—	—	2	1 080	2	1 080	12	6 680
—	—	—	—	—	—	—	—	29	611	35	936
—	—	—	—	—	—	—	—	10	732	16	1 057
—	—	22	4 050	—	—	7	840	49	5 501	125	13 666
—	—	12	3 960	—	—	2	1 080	24	5 772	51	13 357
—	—	—	—	—	—	—	—	—	—	6	2 300
—	—	—	—	—	—	—	—	—	—	7	2 300
—	—	—	—	—	—	—	105	—	105	29	6 780
—	—	—	—	—	—	—	180	—	180	17	9 435
—	—	—	—	—	—	—	—	8	1 600	9	1 695
—	—	—	—	—	—	—	—	8	1 920	9	2 025
—	—	—	—	—	—	—	—	81	2 898	81	2 898
—	—	—	—	—	—	—	—	80	3 134	80	3 134
—	—	—	—	—	—	—	—	90	16 200	177	29 626
—	—	—	—	—	—	—	—	90	22 680	177	41 319
—	—	—	—	—	—	1	80	1	80	67	5 609
—	—	—	—	—	—	1	120	1	120	59	9 632
—	—	—	—	—	—	1	185	180	20 883	369	48 908
—	—	—	—	—	—	1	300	179	28 034	344	68 046
—	—	—	—	—	—	—	—	—	—	15	1 500
—	—	—	—	—	—	—	—	—	—	12	1 900
—	—	—	—	—	—	—	—	—	—	3	240
—	—	—	—	—	—	—	—	—	—	2	340
—	—	10	2 850	—	—	—	—	10	2 850	33	8 150
—	—	8	3 560	—	—	—	—	8	3 560	24	10 150
—	—	—	—	—	—	—	—	—	—	40	12 000
—	—	—	—	—	—	—	—	—	—	32	14 400
—	—	10	2 850	—	—	—	—	10	2 850	83	21 890
—	—	8	3 360	—	—	—	—	8	3 560	70	26 790

1961년 3월 분
Fish Catches by

유별 Kind	번호 No.	종유별 Species	지방별 province		경 기 Kyonggi		충 남 Chungnam		전 북 Chonbuk		진 남 Chonnam	
			수 Quantity	금 Value	수 Quantity	금 Value	수 Chonbuk	금 Value	수 Quantity	금 Value		
저장류 Cooked	(1)	해삼 sea cucumber	원료 material	—	—	—	302	—	—	—	—	—
			생산 products	—	—	—	302	—	—	—	—	—
	(2)	홍합(합자) Sea mussell	원료 material	—	—	—	—	—	—	—	2	225
		생산 products	—	—	—	—	—	—	—	—	247	
	(3)	대하 Prawn Shrimp	원료 material	—	—	—	—	—	—	—	1	175
			생산 products	—	—	—	—	—	—	—	—	190
		소계 Subtotal	원료 material	—	—	—	260	—	—	—	2	400
		생산 products	—	—	—	302	—	—	—	—	437	
부식재료 Canned	(1)	소라고동 Common spiny whell	원료 material	—	—	—	—	—	—	—	—	—
			생산 products	—	—	—	—	—	—	—	—	—
	(2)	게 Crab	원료 material	—	—	—	—	—	—	—	—	—
		생산 products	—	—	—	—	—	—	—	—	—	
	(3)	진복 Abalone	원료 material	—	—	—	—	—	—	—	—	—
			생산 products	—	—	—	—	—	—	—	—	—
	(4)	꽂치 Saury	원료 material	—	—	—	—	—	—	—	40	4 254
		생산 products	—	—	—	—	—	—	—	20	6 332	
기타 Other Provisions	(5)	고등어 Meckerel	원료 material	—	—	—	—	—	—	—	—	—
			생산 products	—	—	—	—	—	—	—	—	—
	(6)	전갱이 Horse meckerel	원료 material	—	—	—	—	—	—	—	—	—
		생산 products	—	—	—	—	—	—	—	—	—	
식용재 Edible sea heads	(7)	기타 other	원료 material	—	—	—	—	—	—	—	—	—
			생산 products	—	—	—	—	—	—	—	—	—
		소계 Sub total	원료 material	—	—	—	—	—	—	—	40	4 254
		생산 products	—	—	—	—	—	—	—	20	6 332	
식용재 Infedible seaweeds	(1)	상어지케미 Sub total	원료 material	—	—	—	—	—	—	—	—	—
			생산 products	—	—	—	—	—	—	—	—	—
			원료 material	—	—	—	—	—	—	—	—	—
		생산 products	—	—	—	—	—	—	—	—	—	
식용재 Fertilizer & oil	(1)	김 Laver	원료 material	—	—	103	5 140	—	—	—	3 308	608 664
			생산 products	—	—	10	21 056	—	—	—	353	720 660
	(2)	말 Horse tail tang	원료 material	—	—	—	—	—	—	—	36	150
		생산 products	—	—	—	—	—	—	—	9	226	
	(3)	뽕 Dried fusiforme	원료 material	—	—	—	—	—	—	—	17	1 020
			생산 products	—	—	—	—	—	—	—	5	1 080
	(4)	미역 Mee-Yuk	원료 material	—	—	—	—	—	—	—	17	2 120
		생산 products	—	—	—	—	—	—	—	3	2 382	
	(5)	파래 material	원료 material	—	—	16	318	—	—	—	60	4 282
			생산 products	—	—	2	968	—	—	—	6	41 790
	(6)	돌김 material	원료 material	—	—	—	—	—	—	—	12	14 530
		생산 products	—	—	—	—	—	—	—	1	14 950	
	(7)	기타 other	원료 material	—	—	—	—	—	—	—	—	—
			생산 products	—	—	—	—	—	—	—	—	—
		소계 Sub total	원료 material	—	—	119	5 458	—	—	—	3 449	630 771
		생산 products	—	—	12	22 024	—	—	—	376	781 088	
식용재 Fertilizer & oil	(1)	유무가사리 Jelly weed	원료 material	—	—	—	—	—	—	—	14	1 110
			생산 products	—	—	—	—	—	—	—	3	1 325
		소계 Sub total	원료 material	—	—	—	—	—	—	—	—	—
		생산 products	—	—	—	—	—	—	—	—	—	
합	(1)	상어간유	원료 material	—	—	—	—	—	—	—	—	—
			생산 products	—	—	—	—	—	—	—	—	—
	(2)	명태간유	원료 material	—	—	—	—	—	—	—	—	—
		생산 products	—	—	—	—	—	—	—	—	—	
		원료 material	—	—	—	—	—	—	—	—	—	
		생산 products	—	—	—	—	—	—	—	—	—	
		소계 Sub total	원료 material	—	—	—	—	—	—	—	—	—
		생산 products	—	—	—	—	—	—	—	—	—	
합		계	원료 material	75	2 444	223	23 972	35	10 603	3 938	658 692	
		Total	생산 products	74	2 590	116	47 470	25	13 784	548	814 123	

지방별 제조고

Province and Species in March 1961

Unit : 1000冊
(단위 : 1000환)

제주 Cheju		경남 Kyongnam		경북 Kyongbuk		강원 Kangwon		합계 total		누계 Aggregate	
수량 Quantity	금액 Value	수량 Quantity	금액 Value	수량 Quantity	금액 Value	수량 Quantity	금액 Value	수량 Quantity	금액 Value	수량 Quantity	금액 Value
—	—	—	—	—	—	—	—	—	260	—	260
—	—	—	—	—	—	—	—	—	302	—	302
—	—	—	—	—	—	—	—	2	225	28	1 215
—	—	—	—	—	—	—	—	—	247	21	1 237
—	—	—	—	—	—	—	—	1	175	1	175
—	—	—	—	—	—	—	—	—	190	—	190
—	—	—	—	—	—	—	—	2	660	29	1 650
—	—	—	—	—	—	—	—	—	739	21	1 729
11	497	—	—	—	—	—	—	11	497	24	1 055
1	—	—	—	—	—	—	—	1	976	3	2 274
—	—	—	—	188	—	57	—	245	22 885	310	27 986
—	—	—	—	45	—	8	—	52	44 282	63	52 907
2	—	—	—	—	—	—	—	2	1 404	4	3 384
1	—	—	—	—	—	—	—	1	1 574	2	2 694
—	—	49 724	53 535	—	—	106	11 390	643	69 179	696	79 802
—	—	249	71 380	—	—	53	16 952	322	94 664	352	102 760
—	—	—	—	293	31 494	—	—	293	31 494	293	31 494
—	—	—	—	146	46 874	—	—	146	46 874	146	46 874
—	—	—	—	—	—	—	—	—	—	96	27 358
—	—	—	—	—	—	—	—	—	—	68	21 744
—	—	—	—	76	6 825	—	—	76	6 825	79	6 825
—	—	—	—	33	9 250	—	—	33	9 250	33	9 250
13	1 901	498	53 535	557	56 945	160	15 649	1 270	132 284	1 498	170 904
1	2 550	249	71 380	224	83 727	61	33 582	555	197 570	656	238 502
—	—	—	—	—	—	—	—	—	—	12	333
—	—	—	—	—	—	—	—	—	—	3	2 300
—	—	—	—	—	—	—	—	—	—	12	333
—	—	—	—	—	—	—	—	—	—	4	3 320
—	—	12	2 949	9	680	—	—	3 431	617 433	8 219	1 442 307
—	—	5	6 056	1	720	—	—	370	748 492	1 494	1 729 879
660	1 590	68	480	—	—	—	—	794	2 227	2 847	14 680
156	1 900	7	480	—	—	—	—	172	2 606	489	17 236
1 995	10 776	3	150	—	—	—	—	2 015	11 946	4 307	26 259
316	11 539	—	180	—	—	—	—	321	12 799	741	28 528
49	4 300	—	—	14	1 500	50	3 900	130	11 820	145	13 806
6	4 650	—	—	2	1 500	8	4 672	19	13 204	29	15 190
—	—	—	—	—	—	—	—	76	4 675	172	11 484
—	—	—	—	—	—	—	—	8	42 758	21	52 681
—	—	—	—	—	—	—	—	12	14 530	12	14 530
—	—	—	—	—	—	—	—	1	14 950	1	14 950
—	—	—	—	—	—	—	—	—	—	4	100
—	—	—	—	—	—	—	—	—	—	—	100
2 704	16 666	82	3 579	23	2 180	53	3 900	6 247	662 554	15 698	1 523 157
478	18 089	13	6 716	3	2 220	8	4 672	890	834 679	2 634	1 858 565
—	—	—	—	—	—	—	—	14	1 110	14	1 110
—	—	—	—	—	—	—	—	3	1 325	3	1 325
—	—	—	—	—	—	—	—	14	1 110	14	1 110
—	—	—	—	—	—	—	—	3	1 325	3	1 325
—	—	9	288	—	—	—	—	9	288	33	940
—	—	3	670	—	—	—	—	3	970	11	4 250
—	—	—	—	—	—	55	1 012	55	1 012	615	16 014
—	—	—	—	—	—	7	2 880	7	2 880	107	24 149
—	—	—	—	—	—	—	—	—	—	67	402
—	—	—	—	—	—	—	—	—	—	5	705
—	—	9	288	—	—	55	1 012	65	1 300	716	17 357
—	—	2	970	—	—	7	2 885	11	3 855	122	29 104
2 717	18 567	685	69 302	599	61 394	337	30 889	8 607	875 864	23 741	2 377 087
480	20 639	298	93 186	231	88 877	98	52 873	1 870	1 133 542	5 503	2 905 524

1961년 4월 분
Processing by

유별 Kind	번호 No	종류별 Species	지방별 Province		경 기 Kyonggi		충 남 Chungnam		전 북 Chonbuk		전 남 Chonnam	
			수 Quantity	금 액 Value	수 Quantity	금 액 Value	수 Quantity	금 액 Value	수 Quantity	금 액 Value		
소 건 품 Dried	(1)	오징어 Common Squid	{원료 생산}	material products	—	—	—	—	—	—	—	—
	(2)	멸치 Anchovy	{원료 생산}	material products	—	—	—	—	—	—	—	—
	(3)	조기 Yellow croaker	{원료 생산}	material products	—	—	—	—	48 53	12 306 13 673	—	—
	(4)	문어(낙지) Octopus	{원료 생산}	material products	—	—	—	—	—	—	2 1	259 315
	(5)	명태 Ataska pollack	{원료 생산}	material products	—	—	—	—	—	—	—	—
	(6)	복장어 Puffer	{원료 생산}	material products	—	—	1 1	200 240	—	—	—	—
	(7)	양미리 Sand lance	{원료 생산}	material products	—	—	—	—	—	—	—	—
	(8)	실치 Sil-chi	{원료 생산}	material products	3 1	520 578	12 4	1 200 1 420	—	—	—	—
	(14)	반지락 Short necked-clam	{원료 생산}	material products	—	—	—	—	—	—	—	—
	(9)	저대 Tongue fish	{원료 생산}	material products	—	—	36 9	5 040 6 048	36 40	4 964 5 560	—	—
	(10)	새우 Shrimp	{원료 생산}	material products	43 9	2 615 3 057	—	—	—	—	38 6	1 232 1 355
	(11)	붕장어 Sea eel	{원료 생산}	material products	—	—	—	—	—	—	—	—
	(12)	반지 Ban-chi	{원료 생산}	material products	—	—	29 8	2 900 3 480	—	—	—	—
(13)	기타 Other	{원료 생산}	material products	—	—	—	—	—	—	103 34	8 705 15 700	
소계 Sub total		{원료 생산}	material products	46 9	3 135 3 635	78 21	9 340 11 188	84 93	17 270 19 233	143 40	10 190 17 376	
소 건 품 Salted	(1)	조기 Yellow croaker	{원료 생산}	material products	—	—	74 26	23 680 28 416	—	—	—	—
	(2)	저대 Tongue fish	{원료 생산}	material products	—	—	—	—	5 4	622 809	—	—
	(3)	해삼 Sea cucumber	{원료 생산}	material products	—	—	—	—	—	—	—	—
	(4)	대구 Cod	{원료 생산}	material products	—	—	—	—	—	—	—	—
	(5)	새우 Shrimp	{원료 생산}	material products	—	—	—	—	—	—	—	—
	(6)	기타 other	{원료 생산}	material products	—	—	—	—	—	69 82	—	—
소계 Sub total		{원료 생산}	material products	—	—	74 26	23 680 28 416	6 5	691 891	—	—	

지방별 제조고

Province in April 1961

Unit: ₮ 1000₩
(단위: ₮ 1000원)

제주 Cheju		경남 Kyongnam		경북 Kyongbuk		강원 Kangwon		합지 total		누계 Aggregate	
수량 Quantity	금액 Value	수량 Quantity	금액 Value	수량 Quantity	금액 Value	수량 Quantity	금액 Value	수량 Quantity	금액 Value	수량 Quantity	금액 Value
—	—	—	—	—	—	—	—	—	—	207	9 498
—	—	—	—	—	—	—	—	—	—	66	12 783
—	—	—	—	—	—	—	—	—	—	124	653
—	—	—	—	—	—	—	—	—	—	39	794
—	—	—	—	—	—	—	—	48	12 306	143	35 976
—	—	—	—	—	—	—	—	53	13 673	120	43 716
—	—	50	2 500	—	—	—	—	52	2 759	364	24 994
—	—	10	3 250	—	—	—	—	11	3 565	89	32 769
—	—	—	—	227	9 418	7	1 200	234	10 618	3 069	442 261
—	—	—	—	63	26 561	2	1 400	65	27 961	776	517 318
—	—	—	—	—	—	—	—	1	200	1	200
—	—	—	—	—	—	—	—	1	240	1	240
—	—	—	—	—	—	—	—	—	—	546	30 000
—	—	—	—	—	—	—	—	—	—	164	36 000
—	—	—	—	—	—	—	—	15	1 720	15	1 720
—	—	—	—	—	—	—	—	4	1 998	4	1 998
—	—	—	—	—	—	—	—	—	—	1	180
—	—	—	—	—	—	—	—	—	—	1	200
—	—	—	—	—	—	—	—	72	10 004	72	10 004
—	—	—	—	—	—	—	—	49	11 608	49	11 608
—	—	—	—	—	—	—	—	81	3 847	78	4 497
—	—	—	—	—	—	—	—	15	4 412	18	5 165
—	—	2	250	—	—	—	—	2	250	4	759
—	—	—	300	—	—	—	—	—	300	—	850
—	—	—	—	—	—	—	—	29	2 900	29	2 900
—	—	—	—	—	—	—	—	8	3 480	8	3 480
—	—	—	—	—	—	—	—	103	8 705	1 155	67 878
—	—	—	—	—	—	—	—	34	15 700	450	80 828
—	—	52	2 750	227	9 418	7	1 200	637	53 309	5 829	631 421
—	—	10	3 550	63	26 561	2	1 400	239	82 937	1 776	747 744
—	—	—	—	—	—	—	—	74	23 680	84	26 580
—	—	—	—	—	—	—	—	26	28 416	34	31 976
—	—	—	—	—	—	—	—	5	622	5	622
—	—	—	—	—	—	—	—	4	809	4	809
—	—	—	—	—	—	—	—	—	—	42	4 240
—	—	—	—	—	—	—	—	—	—	15	2 060
—	—	—	—	—	—	—	—	—	—	37	5 640
—	—	—	—	—	—	—	—	—	—	12	6 980
—	—	—	—	—	—	—	—	—	—	35	936
—	—	—	—	—	—	—	—	—	—	16	1 057
—	—	—	—	—	—	—	—	—	69	—	69
—	—	—	—	—	—	—	—	—	82	—	82
—	—	—	—	—	—	—	—	80	24 371	205	38 037
—	—	—	—	—	—	—	—	30	29 307	82	42 664

지 방 별 재 조 고

Province in April 1961

Unit: ₩ 1000원
(단위 : ₩ 1000원)

제 주 Cheju		경 남 Kyongnam		경 북 Kyongbuk		강 원 Kangwon		합 계 total		누 계 Aggregate	
수 량 Quantity	금 액 Value	수 량 Quantity	금 액 Value	수 량 Quantity	금 액 Value	수 량 Quantity	금 액 Value	수 량 Quantity	금 액 Value	수 량 Quantity	금 액 Value
—	—	—	—	—	—	—	—	3	384	9	2 684
—	—	—	—	—	—	—	—	1	426	3	2 726
—	—	—	—	—	—	—	—	—	—	—	—
—	—	—	—	—	—	—	—	—	—	—	—
—	—	—	—	—	—	1	40	1	40	29	6 820
—	—	—	—	—	—	1	60	1	60	18	9 495
—	—	—	—	—	—	—	—	18	3 930	26	5 625
—	—	—	—	—	—	—	—	17	4 429	26	6 454
—	—	—	—	—	—	—	—	29	855	109	3 753
—	—	—	—	—	—	—	—	43	1 225	125	4 360
—	—	203	10 200	—	—	—	—	233	11 700	233	11 700
—	—	184	20 300	—	—	—	—	214	22 170	214	22 170
—	—	—	—	—	—	—	—	4	42	181	29 668
—	—	—	—	—	—	—	—	4	53	181	41 372
—	—	—	—	—	—	—	—	—	—	67	5 609
—	—	—	—	—	—	—	—	—	—	59	9 832
—	—	203	1 290	—	—	1	40	286	16 951	655	65 859
—	—	184	20 300	—	—	1	60	278	29 364	623	96 410
—	—	—	—	—	—	—	—	1	136	16	1 636
—	—	—	—	—	—	—	—	1	150	13	2 050
—	—	—	—	—	—	—	—	—	—	3	240
—	—	—	—	—	—	—	—	—	—	2	340
—	—	—	—	—	—	—	—	17	5 440	47	13 590
—	—	—	—	—	—	—	—	19	6 528	34	16 678
—	—	—	—	—	—	—	—	10	1 372	10	1 372
—	—	—	—	—	—	—	—	6	1 646	6	1 646
—	—	—	—	—	—	—	—	—	—	40	12 000
—	—	—	—	—	—	—	—	—	—	32	14 400
—	—	—	—	—	—	—	—	—	—	—	—
—	—	—	—	—	—	—	—	—	—	—	—
—	—	—	—	—	—	—	—	28	6 948	116	28 838
—	—	—	—	—	—	—	—	17	8 324	87	35 114
—	—	—	—	—	—	—	—	—	—	—	—
—	—	—	—	—	—	—	—	—	—	—	—
—	—	—	—	—	—	—	—	—	—	—	—
—	—	—	—	—	—	—	—	1	400	1	660
—	—	—	—	—	—	—	—	—	595	—	897
—	—	—	—	—	—	5	250	30	1 384	30	1 384
—	—	—	—	—	—	1	372	9	1 722	9	1 722
—	—	—	—	—	—	—	—	—	—	—	—
—	—	—	—	—	—	—	—	—	—	—	—
—	—	175	1 750	—	—	—	—	177	2 073	205	3 287
—	—	35	2 280	—	—	—	—	35	2 635	56	3 871

1961년 4월 분

Processing by

지방별 province			경 기 Kyonggi		충 남 Chungnam		전 북 Chonbuk		전 남 Chonnam	
유별 Kind	번호 No	종류별 Species	수 량 Quantity	금 액 Value	수 량 Quantity	금 액 Value	수 량 Quantity	금 액 Value	수 량 Quantity	금 액 Value
저 건 품 Cooked	(7)	실 치 Sil-chi	{	원료 material	—	—	—	—	—	—
			}	생산 products	—	—	—	—	—	—
	(8)	전 지 Bay-scallop	{	원료 material	—	—	—	—	—	—
			}	생산 products	—	—	—	—	—	—
	(9)	대 하 Shrimp	{	원료 material	—	—	—	—	—	—
			}	생산 products	—	—	—	—	—	—
(10)	중 하 Shrimp(medium)	{	원료 material	—	—	—	—	—	—	
		}	생산 products	—	—	—	—	—	—	
(11)	피 조 개 Pi-cho-ge	{	원료 material	1	448	—	—	—	—	
		}	생산 products	—	860	—	—	—	—	
(12)	기 타 Other	{	원료 material	—	—	—	—	—	—	
		}	생산 products	—	—	—	—	—	—	
	소 라 Sub total	{	원료 material	26	1 573	1	400	—	—	
		}	생산 products	8	2 210	—	595	—	—	
가 나 품 Canned	(1)	소 라 고 등 Common Spiny whell	{	원료 material	—	—	—	—	—	—
			}	생산 products	—	—	—	—	—	—
	(2)	게 Crab	{	원료 material	—	—	—	—	—	—
			}	생산 products	—	—	—	—	—	—
	(3)	전 부 Abalone	{	원료 material	—	—	—	—	—	—
			}	생산 products	—	—	—	—	—	—
	(4)	꿩 치 Saury	{	원료 material	—	—	—	—	—	—
			}	생산 products	—	—	—	—	—	—
(5)	고 등 어 Meckerel	{	원료 material	—	—	—	—	—	—	
		}	생산 products	—	—	—	—	—	—	
(6)	전 경 이 Horse meckerel	{	원료 material	—	—	—	—	—	—	
		}	생산 products	—	—	—	—	—	—	
(7)	칼 치 Hair tail	{	원료 material	—	—	—	—	—	—	
		}	생산 products	—	—	—	—	—	—	
(8)	어 육 보 이 루	{	원료 material	—	—	—	—	—	—	
		}	생산 products	—	—	—	—	—	—	
	소 계 Sub total	{	원료 material	—	—	—	—	—	—	
		}	생산 products	—	—	—	—	—	—	
기 타 품 Other provisions	(1)	꽃 포	{	원료 material	—	—	—	—	—	
			}	생산 products	—	—	—	—	—	
	(2)	생 선 목	{	원료 material	—	—	—	—	—	
			}	생산 products	—	—	—	—	—	
	(3)	상 어 지 레 미	{	원료 material	—	—	—	—	—	
		}	생산 products	—	—	—	—	—		
(4)	튀 기	{	원료 material	—	—	—	—	—		
		}	생산 products	—	—	—	—	—		
	기 타 other	{	원료 material	—	—	—	—	—		
		}	생산 products	—	—	—	—	—		
	소 계 Sub total	{	원료 material	—	—	—	—	—		
		}	생산 products	—	—	—	—	—		

지방별 제조고

Province in April 1961

(단위: ₮ 1000환)
Unit: ₮ 1000₩

제주 Cheju		경남 Kyongnam		경북 Kyongbuk		강원 Kangwon		합계 total		누계 Aggregate	
수량 Quantity	금액 Value	수량 Quantity	금액 Value	수량 Quantity	금액 Value	수량 Quantity	금액 Value	수량 Quantity	금액 Value	수량 Quantity	금액 Value
—	—	—	—	—	—	—	—	—	—	—	—
—	—	—	—	—	—	—	—	—	—	—	—
—	—	—	—	—	—	—	—	—	—	—	—
—	—	—	—	—	—	—	—	—	—	1	175
—	—	—	—	—	—	—	—	—	—	—	190
—	—	—	—	—	—	—	—	—	—	—	—
—	—	—	—	—	—	—	—	—	—	—	—
—	—	—	—	—	—	—	—	1	448	1	448
—	—	—	—	—	—	—	—	—	860	—	860
—	—	—	—	—	—	—	—	—	—	—	—
—	—	—	—	—	—	—	—	—	—	—	—
—	—	175	1 750	—	—	5	259	209	4 305	238	5 954
—	—	35	2 280	—	—	1	372	45	5 812	65	7 540
21	778	—	—	—	—	—	—	21	778	45	1 834
3	2 638	—	—	—	—	—	—	3	2 638	3	4 912
—	—	—	—	30	2 572	27	2 979	57	5 551	367	33 537
—	—	—	—	12	3 858	4	7 754	16	11 612	78	64 519
—	—	—	—	—	—	—	—	—	—	4	3 384
—	—	—	—	—	—	—	—	—	—	2	2 694
—	—	653	64 686	316	33 285	315	33 403	1 284	131 473	1 930	211 275
—	—	593	100 886	158	63 172	158	55 146	909	219 204	1 261	321 964
—	—	—	—	—	—	—	—	—	—	293	31 494
—	—	—	—	—	—	—	—	—	—	461	46 874
—	—	144	17 277	—	—	—	—	144	17 277	239	37 635
—	—	103	17 483	—	—	—	—	103	17 483	171	39 227
6	3 014	—	—	—	—	—	—	6	3 014	82	9 839
2	4 716	—	—	—	—	—	—	2	4 716	35	13 966
—	—	—	—	757	99 647	—	—	757	99 647	757	99 647
—	—	—	—	303	199 294	—	—	303	199 294	303	199 294
27	3 793	797	81 963	1 173	135 604	342	36 381	2 269	257 741	3 767	42 645
6	7 354	696	118 369	403	266 324	161	62 900	1 336	454 947	2 002	698 449
—	—	—	—	—	—	—	—	—	—	—	—
—	—	—	—	—	—	—	—	—	—	—	—
—	—	—	—	—	—	—	—	—	—	—	—
—	—	5	162	—	—	—	—	5	162	17	495
—	—	2	1 700	—	—	—	—	2	1 700	6	5 000
—	—	—	—	—	—	—	—	—	—	—	—
—	—	—	—	—	—	—	—	—	—	—	—
—	—	—	—	—	—	—	—	—	—	—	—
—	—	—	—	—	—	—	—	—	—	—	—
—	—	5	162	—	—	—	—	5	162	17	465
—	—	2	1 700	—	—	—	—	2	1 700	6	5 000

1961년 4월 분

Processing by

유별 Kind	번호 No	종류명 Species	지방별 province									
			경 기 Kyonggi		충 남 Chungnam		전 북 Chonbuk		전 남 Chonnam			
			수 Quantity	금 액 Value	수 Quantity	금 액 Value	수 Quantity	금 액 Value	수 Quantity	금 액 Value		
식용 Edible Sea weeds	(1)	김 Laver	{원료 생산}	6 360	18 900	—	—	99	16 345	—	—	
			{원료 생산}	1 480	2 927	—	—	14	21 915	—	—	
	(2)	말 Horse tail tang	{원료 생산}	—	—	—	—	—	—	—	—	
			{원료 생산}	—	—	—	—	—	—	—	—	
	(3)	뚝 fusiforme	{원료 생산}	—	—	—	—	23	2 086	—	—	
			{원료 생산}	—	—	—	—	5	2 300	—	—	
	(4)	미 Dulse	{원료 생산}	—	—	—	—	44	4 795	—	—	
			{원료 생산}	—	—	—	—	12	6 560	—	—	
(5)	파 Dried green laver	{원료 생산}	—	—	8 316	—	—	20	4 562	—	—	
		{원료 생산}	—	—	1 411	—	—	6	5 175	—	—	
(6)	돌 Rock laver	{원료 생산}	—	—	—	—	—	14	8 430	—	—	
		{원료 생산}	—	—	—	—	—	1	8 550	—	—	
(7)	기 other	{원료 생산}	—	—	—	—	—	—	—	—	—	
		{원료 생산}	—	—	—	—	—	—	—	—	—	
	소 Sub total	{원료 생산}	6 1	360 480	26 3	1 216 1 338	—	—	201 39	36 218 44 500	—	—
바 Inedible sea weeds	(1)	돋 리	{원료 생산}	—	—	—	—	—	—	—	—	—
			{원료 생산}	—	—	—	—	—	—	—	—	—
	(2)	돋 리	{원료 생산}	—	—	—	—	—	—	—	—	—
			{원료 생산}	—	—	—	—	—	—	—	—	—
	(3)	돋 리	{원료 생산}	—	—	—	—	—	13	536	—	—
			{원료 생산}	—	—	—	—	—	2	584	—	—
	(4)	은 막도박	{원료 생산}	—	—	—	—	—	—	—	—	—
		{원료 생산}	—	—	—	—	—	—	—	—	—	
(5)	우 가사리	{원료 생산}	—	—	—	—	—	26	1 950	—	—	
		{원료 생산}	—	—	—	—	—	6	2 299	—	—	
(6)	줄 가사리	{원료 생산}	16 3	160 288	—	—	—	—	—	—	—	
		{원료 생산}	3	288	—	—	—	—	—	—	—	
	소 Sub total	{원료 생산}	16 3	160 288	—	—	—	—	40 8	2 486 2 882	—	—
우 비 Fertilizer	(1)	상 간유	{원료 생산}	—	—	—	—	—	—	—	—	—
			{원료 생산}	—	—	—	—	—	—	—	—	—
	(2)	명 간유	{원료 생산}	—	—	—	—	—	—	—	—	—
			{원료 생산}	—	—	—	—	—	—	—	—	—
	(3)	오 징어	{원료 생산}	—	—	—	—	—	—	—	—	—
		{원료 생산}	—	—	—	—	—	—	—	—	—	
(4)		{원료 생산}	—	—	—	—	—	—	—	—	—	
		{원료 생산}	—	—	—	—	—	—	—	—	—	
	소 Sub total	{원료 생산}	—	—	—	—	—	—	—	—	—	—
	합 Grand total	{원료 생산}	101 27	8 828 10 613	220 81	41 820 50 193	90 98	17 961 20 124	448 161	52 097 68 780	—	—

지 방 별 제 조 고

Province in April 1961

Unit: % 1000원
(단위: % 1000원)

제 주 Cheju		경 남 Kyongnam		경 북 Kyongbuk		강 원 Kangwon		합 계 total		누 계 Aggregate	
수 량 Quantity	금 액 Value	수 량 Quantity	금 액 Value	수 량 Quantity	금 액 Value	수 량 Quantity	금 액 Value	수 량 Quantity	금 액 Value	수 량 Quantity	금 액 Value
—	—	6	100	—	—	—	—	124	17 795	8 343	1 460 012
—	—	—	110	—	—	—	—	17	23 432	1 421	1 753 311
—	—	—	—	—	—	—	—	—	—	2 840	14 680
—	—	—	—	—	—	—	—	—	—	489	17 236
252	2 800	—	—	—	—	—	—	575	4 886	4 882	31 136
516	3 700	—	—	—	—	—	—	131	6 000	872	34 528
1 747	79 715	423	56 390	254	24 695	537	33 231	3 005	198 826	3 150	212 632
240	87 855	80	50 870	45	33 337	68	45 023	445	223 635	473	238 825
—	—	—	—	—	—	—	—	28	4 878	200	16 352
—	—	—	—	—	—	—	—	7	5 586	27	58 267
—	—	—	—	—	—	—	—	14	8 430	26	22 960
—	—	—	—	—	—	—	—	2	8 550	3	23 500
—	—	—	—	—	—	—	—	—	—	4	100
—	—	—	—	—	—	—	—	—	—	—	100
2 299	82 515	44	56 490	254	24 695	537	33 231	3 746	234 726	19 444	1 757 882
366	91 555	80	50 980	45	33 327	68	45 023	602	267 202	3 285	2 125 767
11	256	—	—	—	—	—	—	11	256	11	256
4	496	—	—	—	—	—	—	4	496	4	496
56	320	—	—	—	—	—	—	56	320	56	320
14	690	—	—	—	—	—	—	14	690	14	690
—	—	—	—	—	—	—	—	13	536	13	536
—	—	—	—	—	—	—	—	2	584	2	584
—	—	—	—	—	12	20	750	20	762	20	762
—	—	—	—	—	32	7	800	7	832	7	832
—	—	12	1 500	—	12	—	—	38	3 462	52	4 572
—	—	3	1 500	—	30	—	—	9	3 829	12	5 154
—	—	—	—	—	—	—	—	16	160	16	166
—	—	—	—	—	—	—	—	3	288	3	288
67	576	12	1 500	1	24	20	750	158	5 596	169	6 604
18	1 186	3	1 500	—	62	7	800	38	6 719	41	8 040
—	—	8	253	—	—	—	—	8	353	42	1 193
—	—	3	845	—	—	—	—	3	840	14	5 090
—	—	—	—	—	—	25	1 000	25	1 000	641	17 014
—	—	—	—	—	—	5	1 250	5	1 250	112	25 399
—	—	—	—	—	—	12	90	12	90	80	492
—	—	—	—	—	—	1	150	1	150	6	855
—	—	—	—	—	—	—	—	—	—	—	—
—	—	—	—	—	—	—	—	—	—	—	—
—	—	8	253	—	—	39	1 185	48	1 438	764	18 795
—	—	3	840	—	—	7	1 520	9	2 360	132	31 464
2 393	86 884	1 676	155 067	1 585	169 741	950	73 047	7 462	605 444	31 203	2 982 532
390	100 095	1 012	199 519	581	326 274	246	112 075	2 597	887 672	8 100	3 793 196

1961년 5월 분

Processing by

유년 Kind	번호 No	종류별 Species	지방별 province		경 기 Kyonggi		충 남 Chungnam		전 북 Chonbuk		전 남 Chonnam				
			수 량 Quantity	금 액 Value	수 량 Quantity	금 액 Value	수 량 Quantity	금 액 Value	수 량 Quantity	금 액 Value					
소	(1)	칼 치 Hair tail	{원료 생산}	—	—	—	—	—	—	—	—	—			
	(2)	오징어 Common squid	{원료 생산}	—	—	32	3 150	9	3 780	—	—	—			
	(3)	멸치 Anchovy	{원료 생산}	—	—	—	—	—	—	—	—	—			
	(4)	조기 yellow croaker	{원료 생산}	—	—	—	—	—	—	—	—	—			
	(5)	문어(낙지) Octopus	{원료 생산}	—	—	—	—	—	—	—	3	126			
	(6)	명태 Alaska pallack	{원료 생산}	—	—	—	—	—	—	—	1	489			
	(7)	부장어 puffer	{원료 생산}	—	—	26	4 420	8	5 304	—	—	—			
	(8)	양미리 Sand lance	{원료 생산}	—	—	—	—	—	—	—	—	—			
	(9)	실치 Sil-chi	{원료 생산}	25	2 273	5	2 525	92	9 200	28	11 040	—	—		
	(10)	반지락 Short necked-clam	{원료 생산}	—	—	—	—	—	—	—	—	—			
품	(11)	저태 Tongue fish	{원료 생산}	—	—	—	—	34	4 420	10	5 304	141	15 472		
	(12)	새우 Shrimp	{원료 생산}	314	14 259	97	15 255	—	—	—	—	321	9 615		
	(13)	붕장어 Sea eel	{원료 생산}	—	—	—	—	—	—	—	—	54	10 575		
	(14)	뺨지 Ban-chi	{원료 생산}	—	—	—	—	23	2 320	7	2 784	—	—		
	(15)	강달어 Kang-da-ri	{원료 생산}	52	2 614	17	3 135	—	—	—	—	—	—		
	(16)	기타 Other	{원료 생산}	—	—	—	—	12	1 200	4	1 440	—	—		
Dried	스계 Sub total	{원료 생산}	392	19 146	120	20 915	219	24 710	66	29 652	141	15 472	389	14 211	
												85	19 924		
염	(1)	조기 Yellow croaker	{원료 생산}	23	3 510	16	4 748	7	2 160	2	2 592	—	—	87	13 111
	(2)	저태 Tongue fish	{원료 생산}	—	—	—	—	14	1 820	5	2 184	—	—	—	—
	(3)	해삼 Sea cucumber	{원료 생산}	—	—	—	—	—	—	—	—	—	—	—	—
	(4)	대구 Cod	{원료 생산}	—	—	—	—	—	—	—	—	—	—	—	—
	(5)	새우 Shrimp	{원료 생산}	164	11 853	124	13 499	—	—	—	—	—	—	—	—
	(6)	기타 other	{원료 생산}	—	—	—	—	—	—	—	14	1 700	10	2 040	—
Salted and Dried	소계 Sub total	{원료 생산}	187	15 363	140	18 247	21	3 980	7	4 776	14	1 700	87	13 110	
												29	14 421		

지 방 별 제 조 고

Province in May 1961

Unit: ₩ 1000원
(단위 : ₩ 1000환)

제 주 Cheju		경 남 Kyongnam		경 북 Kyongbuk		강 원 Kargwon		합 계 total		누 계 Aggregate	
수 량 Quantity	금 액 Value	수 량 Quantity	금 액 Value	수 량 Quantity	금 액 Value	수 량 Quantity	금 액 Value	수 량 Quantity	금 액 Value	수 량 Quantity	금 액 Value
—	—	60	3 700	—	—	—	—	60	3 700	60	3 700
—	—	15	4 500	—	—	—	—	15	4 500	15	4 500
—	—	—	—	—	—	—	—	32	3 150	239	12 558
—	—	—	—	—	—	—	—	9	3 780	75	16 563
—	—	27	1 610	—	—	—	—	27	1 610	151	2 263
—	—	9	2 772	—	—	—	—	9	2 772	48	3 566
—	—	—	—	—	—	—	—	—	—	143	35 976
—	—	—	—	—	—	—	—	—	—	120	43 716
—	—	—	—	—	—	—	—	3	126	366	25 120
—	—	—	—	—	—	—	—	1	489	81	33 254
—	—	—	—	114	11 383	11	1 323	125	12 706	3 194	454 967
—	—	—	—	43	14 759	3	1 692	46	16 451	822	533 769
—	—	—	—	—	—	—	—	26	4 420	27	4 620
—	—	—	—	—	—	—	—	8	5 304	8	5 544
—	—	—	—	—	—	—	—	—	—	546	30 000
—	—	—	—	—	—	—	—	—	—	164	36 000
—	—	—	—	—	—	—	—	117	11 473	132	13 193
—	—	—	—	—	—	—	—	33	13 565	37	15 563
—	—	—	—	—	—	—	—	—	—	1	180
—	—	—	—	—	—	—	—	—	—	1	200
—	—	—	—	—	—	—	—	175	19 892	248	29 896
—	—	—	—	—	—	—	—	137	22 324	187	33 932
—	—	—	—	—	—	—	—	635	23 874	733	28 371
—	—	—	—	—	—	—	—	152	25 830	170	30 995
—	—	—	—	—	—	—	—	—	—	—	750
—	—	—	—	—	—	—	—	—	—	—	850
—	—	—	—	—	—	23	2 320	—	—	52	5 220
—	—	—	—	—	—	7	2 784	—	—	15	6 264
—	—	—	—	—	—	52	2 614	—	—	52	2 614
—	—	—	—	—	—	17	3 135	—	—	17	3 135
—	—	—	—	—	—	—	—	78	5 670	1 233	73 548
—	—	—	—	—	—	—	—	33	10 300	483	91 128
—	—	87	5 310	114	11 383	11	1 323	1 353	91 555	7 182	722 976
—	—	24	7 272	43	14 759	3	1 692	467	111 234	2 243	858 978
—	—	—	—	—	—	—	—	117	18 780	201	45 310
—	—	—	—	—	—	—	—	47	21 761	81	53 737
—	—	—	—	—	—	—	—	14	1 820	19	2 442
—	—	—	—	—	—	—	—	5	2 184	9	2 993
—	—	56	563	—	—	—	—	56	563	99	4 803
—	—	11	845	—	—	—	—	11	845	26	2 905
—	—	—	—	—	—	—	—	—	—	38	5 640
—	—	—	—	—	—	—	—	—	—	12	6 680
—	—	—	—	—	—	—	—	164	11 853	119	12 789
—	—	—	—	—	—	—	—	124	13 499	140	14 556
—	—	—	—	—	—	—	—	14	1 700	15	1 769
—	—	—	—	—	—	—	—	10	2 040	10	2 123
—	—	56	563	—	—	—	—	366	34 716	571	72 753
—	—	11	845	—	—	—	—	198	40 328	279	82 992

1961년 5월 분
Processing by

유별 Kind	번호 No	종류별 Species	지방별 province		경 기 Kyonggi		충 남 Chungnam		전 북 Chonbuk		전 남 Chonnam	
			수 Quantity	금 액 Value	수 Quantity	금 액 Value	수 Quantity	금 액 Value	수 Quantity	금 액 Value		
면 산 품	(1)	해삼창 Sea cucumber guts	{원료 생산	—	—	—	—	—	—	—	—	—
	(2)	명란 Pollack roe	{원료 생산	—	—	—	—	—	—	—	—	—
	(3)	반지락 Short-necked-clam	{원료 생산	24 22	3 083 3 426	12 12	464 557	—	—	—	—	—
	(4)	새우 Shrimp	{원료 생산	61 34	3 120 3 900	—	—	—	—	—	140 70	4 209 4 629
	(5)	멸치 Anchovy	{원료 생산	—	—	—	—	—	—	—	19 19	1 140 1 394
	(6)	굴(어리굴) Oyster	{원료 생산	—	—	3 3	30 36	—	—	—	—	—
	(7)	창란 Clam	{원료 생산	—	—	—	—	—	—	—	—	—
	소계 Sub total	{원료 생산	85 56	6 203 7 326	15 15	494 593	—	—	—	159 89	5 349 6 014	
면 장 품	(1)	칼치 Hair tail	{원료 생산	—	—	19 11	3 824 4 589	1 1	301 331	—	—	—
	(2)	병어 Pomfret	{원료 생산	—	—	—	—	—	—	—	—	—
	(3)	전갱이(매가리) Horse meckrel	{원료 생산	—	—	—	—	—	—	—	2 1	166 220
	(4)	조기 Yellow croaker	{원료 생산	72 53	9 517 8 480	31 11	9 300 11 160	96 86	20 152 22 167	—	—	—
	(5)	방어 Yellow tail	{원료 생산	—	—	—	—	—	—	—	—	—
	(6)	서태 Tongue fish	{원료 생산	—	—	—	—	—	—	—	—	—
	(7)	대구 Cod	{원료 생산	—	—	—	—	—	—	—	—	—
	(8)	소계 Sub total	{원료 생산	72 53	9 517 8 480	50 22	13 124 15 749	97 87	20 453 22 499	2 1	166 220	—
저 건 품	(1)	해삼 Sea cucumber	{원료 생산	—	—	1	1 160 1 392	—	—	—	—	—
	(2)	양미리 Sand lance	{원료 생산	120 63	4 800 6 480	—	—	—	—	—	—	—
	(3)	홍합(합자) Sea mussel	{원료 생산	—	—	—	—	—	—	—	2	300 315
	(4)	멸치 Anchovy	{원료 생산	—	—	—	—	—	—	—	48 20	19 080 24 300
	(5)	굴 Oyster	{원료 생산	—	—	—	—	—	—	—	88 9	6 633 11 000
	(6)	새우 Shrimp	{원료 생산	—	—	—	—	—	—	—	—	—
	(7)	피조개 Clam	{원료 생산	6 2	224 280	—	—	—	—	—	—	—
	소계 Sub total	{원료 생산	126 65	5 024 6 760	1	1 160 1 392	—	—	—	137 29	26 013 35 615	

지방별 제조고

Province in May 1961

Unit: ₩ 1000₩
(단위: ₩ 1000₩)

제주 Cheju		경남 Kyongnam		경북 Kyongbuk		강원Kangwon		합계 total		누계 Aggregate		
수량 Quantity	금액 Value	수량 Quantity	금액 Value	수량 Quantity	금액 Value	수량 Quantity	금액 Value	수량 Quantity	금액 Value	수량 Quantity	금액 Value	
—	—	—	—	—	—	—	—	—	—	9	2 684	
—	—	—	—	—	—	—	—	—	—	3	2 726	
—	—	—	—	—	—	—	—	—	—	30	6 820	
—	—	—	—	—	—	—	—	—	—	18	9 495	
—	—	—	—	—	—	—	—	36	3 547	62	9 172	
—	—	—	—	—	—	—	—	33	3 983	59	10 437	
—	—	—	—	—	—	—	—	201	7 329	310	11 082	
—	—	—	—	—	—	—	—	104	8 529	227	12 889	
—	—	602	31 750	—	—	—	—	621	32 890	854	44 590	
—	—	803	44 400	—	—	—	—	822	45 784	1 035	67 954	
—	—	—	—	—	—	—	—	3	30	184	29 698	
—	—	—	—	—	—	—	—	3	36	184	41 408	
—	—	—	—	—	—	—	—	—	—	67	5 609	
—	—	—	—	—	—	—	—	—	—	59	9 832	
—	—	602	31 750	—	—	—	—	861	43 796	1 516	109 655	
—	—	803	44 400	—	—	—	—	962	58 332	1 585	154 742	
—	—	—	—	—	—	—	—	20	4 125	36	5 761	
—	—	—	—	—	—	—	—	12	4 920	26	6 970	
—	—	—	—	—	—	—	—	—	—	3	240	
—	—	—	—	—	—	—	—	—	—	2	340	
—	—	—	—	—	—	—	—	2	166	2	166	
—	—	—	—	—	—	—	—	1	220	1	220	
—	—	—	—	—	—	—	—	199	38 969	246	52 559	
—	—	—	—	—	—	—	—	150	41 807	184	58 485	
—	—	—	—	18	2 020	—	—	18	2 020	18	2 020	
—	—	—	—	14	2 220	—	—	14	2 220	14	2 220	
—	—	—	—	—	—	—	—	—	—	10	1 372	
—	—	—	—	—	—	—	—	—	—	6	1 646	
—	—	—	—	—	—	—	—	—	—	40	1 200	
—	—	—	—	—	—	—	—	—	—	32	14 400	
—	—	—	—	18	2 020	—	—	239	45 280	354	74 118	
—	—	—	—	14	2 220	—	—	178	49 167	265	84 282	
—	—	—	—	—	—	—	—	1	1 160	2	1 820	
—	—	—	—	—	—	—	—	—	1 392	—	2 289	
—	—	—	—	—	—	—	10	390	130	5 190	160	6 574
—	—	—	—	—	—	—	2	487	65	6 967	74	8 689
—	—	—	—	—	—	—	—	2	300	207	3 587	
—	—	—	—	—	—	—	—	—	315	57	4 186	
—	—	22	995	—	—	—	—	70	20 075	70	20 075	
—	—	7	1 460	—	—	—	—	26	25 760	26	25 760	
—	—	—	—	—	—	—	—	88	6 633	88	6 633	
—	—	—	—	—	—	—	—	9	11 000	9	11 000	
—	—	—	—	—	—	—	—	—	—	1	175	
—	—	—	—	—	—	—	—	—	—	—	190	
—	—	—	—	—	—	—	—	6	224	7	672	
—	—	—	—	—	—	—	—	2	280	2	1 140	
—	—	22	995	—	—	10	390	296	33 582	534	39 536	
—	—	7	1 460	—	—	2	487	104	45 714	169	53 255	

1961년 5월 분

Processing by

유형 Kind	번호 No	종류별 Species	지방별 province							
			경 기 Kyonggi		충 남 Chungnam		전 북 Chonbuk		전 남 Chonnam	
			수 량 Quantity	금 액 Value	수 량 Quantity	금 액 Value	수 량 Quantity	금 액 Value	수 량 Quantity	금 액 Value
통조림 Canned	(1)	소라 고 등 Common Spiny whalk	{원료 생산}	material products	—	—	—	—	—	—
	(2)	게 Crab	{원료 생산}	material products	—	—	—	—	—	—
	(3)	진 북 Abalone	{원료 생산}	material products	—	—	—	—	—	—
	(4)	꽂 치 Saury	{원료 생산}	material products	—	—	—	—	—	—
	(5)	고 등 어 Mackerel	{원료 생산}	material products	—	—	—	—	—	—
	(6)	전 경 이 Horse mackerel	{원료 생산}	material products	—	—	—	—	—	—
	(7)	칼 치 Hair tair	{원료 생산}	material products	—	—	—	—	—	—
	(8)	어 룯 브 이 루 Sub total	{원료 생산}	material products	—	—	—	—	—	—
기 타 식 양 료 Other provisions	(1)	꽃 로 {원료 생산}	material products	—	—	—	—	—	—	
	(2)	생 선 료 {원료 생산}	material products	—	—	—	—	—	—	
	(3)	상 어 지 레 미 {원료 생산}	material products	—	—	—	—	—	—	
	(4)	기 타 Other	{원료 생산}	material products	—	—	—	—	—	
	소 계 Sub total	{원료 생산}	material products	—	—	—	—	—	—	
식 양 료 조 료 Edible sea weeds	(1)	김 Laver	{원료 생산}	material products	—	—	—	—	1 903 190	38 060 41 200
	(2)	말 Horse tail tang	{원료 생산}	material products	—	—	—	—	—	—
	(3)	룻 Dried fusiforme	{원료 생산}	material products	—	—	—	—	41 9	3 995 4 130
	(4)	미 역 Dulse	{원료 생산}	material products	—	—	14 1	272 326	—	73 10 144
	(5)	파 래 Dried green laver	{원료 생산}	material products	—	—	—	—	—	—
	(6)	다 시 마 kelp(Tangle)	{원료 생산}	material products	—	—	—	—	—	2 150
	(7)	돌 김 Rock Laver	{원료 생산}	material products	—	—	24 2	3 540 4 248	—	3 1 760
	(8)	기 타 other	{원료 생산}	material products	—	—	—	—	—	—
	소 계 Sub total	{원료 생산}	material products	—	—	37 4	3 812 4 574	—	2 022 220	53 155 57 384

지방별 제조고

Province in May 1961

Unit: 1000원
(단위: 1000원)

제주 Cheju		경남 Kyongnam		경북 Kyongbuk		강원 Kangwon		합계 total		누계 Aggregate	
수량 Quantity	금액 Value	수량 Quantity	금액 Value	수량 Quantity	금액 Value	수량 Quantity	금액 Value	수량 Quantity	금액 Value	수량 Quantity	금액 Value
12	465	—	—	—	—	—	—	12	465	57	2 299
1	1 180	—	—	—	—	—	—	1	1 180	7	6 092
—	—	—	—	4	392	—	—	4	392	371	33 929
—	—	—	—	2	539	—	—	2	539	80	65 058
—	—	—	—	—	—	—	—	—	—	4	3 384
—	—	—	—	—	—	—	—	—	—	2	2 694
—	—	1 213	149 189	513	46 170	269	6 182	1 995	271 541	3 974	412 817
—	—	866	155 947	270	75 590	117	41 635	1 254	273 171	2 514	595 135
—	—	—	—	—	—	—	—	—	—	293	31 494
—	—	—	—	—	—	—	—	—	—	146	46 874
15	1 050	—	—	—	—	—	—	15	1 050	254	38 685
9	1 900	—	—	—	—	—	—	9	1 900	179	41 127
4	1 893	—	—	—	—	—	—	4	1 893	65	11 733
—	2 278	—	—	—	—	—	—	—	2 278	36	16 244
—	—	—	—	1 391	125 226	—	—	1 391	125 226	2 149	224 873
—	—	—	—	735	206 167	—	—	735	206 167	1 037	405 461
30	3 409	1 213	149 189	1 909	171 787	269	6 182	3 421	330 567	7 187	759 218
10	5 353	866	155 947	1 006	282 296	117	41 635	2 000	485 236	4 002	1 178 684
—	—	—	—	—	—	—	—	—	—	—	—
—	—	—	—	—	—	—	—	—	—	—	—
—	—	—	—	—	—	—	—	—	—	—	—
—	—	16	447	—	—	—	—	16	447	33	943
—	—	5	3 820	—	—	—	—	5	3 820	11	8 820
—	—	—	—	—	—	—	—	—	—	—	—
—	—	—	—	—	—	—	—	—	—	—	—
—	—	16	447	—	—	—	—	16	447	33	943
—	—	5	3 820	—	—	—	—	5	3 820	11	8 820
—	—	—	—	—	—	—	—	1 933	38 063	10 246	1 498 072
—	—	—	—	—	—	—	—	190	41 200	1 611	1 794 511
—	—	—	—	—	—	—	—	—	—	2 840	14 683
—	—	—	—	—	—	—	—	—	—	469	17 236
—	—	—	—	—	—	—	—	41	3 995	4 923	35 131
—	—	—	—	—	—	—	—	9	4 130	861	38 658
2 823	120 350	262	26 922	856	53 065	6 171	370 995	10 199	581 054	13 349	793 637
389	134 960	63	31 402	119	59 675	871	459 086	1 413	692 593	1 887	931 418
—	—	—	—	—	—	—	—	—	—	200	16 362
—	—	—	—	—	—	—	—	—	—	27	58 267
—	—	—	—	—	—	—	—	2	100	2	100
—	—	—	—	—	—	—	—	—	150	—	150
—	—	—	—	—	—	—	—	27	5 140	53	28 100
—	—	—	—	—	—	—	—	3	6 058	5	29 508
—	—	—	—	—	—	—	—	—	—	4	100
—	—	—	—	—	—	—	—	—	—	—	100
2 823	120 350	262	26 922	856	53 065	6 171	370 995	12 171	638 299	31 615	2 386 182
339	134 960	63	31 402	119	59 675	871	456 086	1 616	744 081	4 901	2 869 848

1961년 5월 분

Processing by

유별 Kind	번호 No	종류별 Species	지방별 province		경 기 Kyonggi		충 남 Chungnam		전 북 Chonbuk		전 남 Chonnam	
			수 량 Quantity	금 액 Value	수 량 Quantity	금 액 Value	수 량 Quantity	금 액 Value	수 량 Quantity	금 액 Value		
식 용 래 조 제 품 edible Sea weeds	(1)	뜬세모가사리 원료 material 생산 products	—	—	—	—	—	—	—	—	—	—
	(2)	뜬불동풀가사리 원료 material 생산 products	—	—	—	—	—	—	—	—	—	—
	(3)	세모풀가사리 원료 material 생산 products	—	—	19	193	—	—	—	—	6	180
	(4)	불동풀가사리 원료 material 생산 products	—	—	2	232	—	—	—	—	1	216
	(5)	앙초(진도박) 원료 material 생산 products	—	—	24	240	—	—	—	—	72	1 513
	(6)	은행초(먹도박) 원료 material 생산 products	—	—	3	268	—	—	—	—	16	1 548
	(7)	우무가사리 원료 material 생산 products	—	—	—	—	—	—	—	—	22	2 024
	(8)	비단풀(금초) 원료 material 생산 products	—	—	—	—	—	—	—	—	2	2 241
	(9)	풀가사리 원료 material 생산 products	—	—	—	—	—	—	—	—	5	450
	(10)	꼬시래기 원료 material 생산 products	—	—	—	—	—	—	—	—	—	495
기 타 스 계 Other Sub total		원료 material 생산 products	—	—	—	—	—	—	—	—	—	—
		원료 material 생산 products	—	—	—	—	—	—	—	—	—	—
		원료 material 생산 products	—	—	43	433	—	—	—	—	209	17 077
		원료 material 생산 products	—	—	5	500	—	—	—	—	111	18 245
유 리 제 품 fertilizer	(1)	고래기름 원료 material 생산 products	—	—	—	—	—	—	—	—	—	—
	(2)	상어간유 원료 material 생산 products	—	—	—	—	—	—	—	—	—	—
	(3)	명배간유 원료 material 생산 products	—	—	—	—	—	—	—	—	—	—
	(4)	오징어 원료 material 생산 products	—	—	—	—	—	—	—	—	—	—
	(5)	물치간유 원료 material 생산 products	—	—	—	—	—	—	—	—	—	—
	(6)	원료 material 생산 products	—	—	—	—	—	—	—	—	—	—
	(7)	원료 material 생산 products	—	—	—	—	—	—	—	—	—	—
	(8)	원료 material 생산 products	—	—	—	—	—	—	—	—	—	—
	(9)	기 타 원료 material 생산 products	—	—	—	—	—	—	—	—	—	—
	소 계 원료 material 생산 products	—	—	—	—	—	—	—	—	—	—	
합 계 grand total		원료 material 생산 products	861	55 253	387	47 713	253	37 626	3 006	129 081	433	61 728
		원료 material 생산 products	—	—	119	57 236	224	41 559	565	151 822	—	—

지 방 별 제 조 고

Province in May 1961

Unit: ₩ 1000₩
(단위 : ₩ 1000환)

제 주 Cheju		경 남 Kyongnam		경 북 Kyongbuk		강 원 Kangwon		합 계 total		루 계 Aggregate	
수 량 Quantity	금 액 Value	수 량 Quantity	금 액 Value	수 량 Quantity	금 액 Value	수 량 Quantity	금 액 Value	수 량 Quantity	금 액 Value	수 량 Quantity	금 액 Value
—	—	—	—	—	—	—	—	—	—	11	256
—	—	—	—	—	—	—	—	—	—	4	496
—	—	—	—	—	—	—	—	—	—	56	320
—	—	—	—	—	—	—	—	—	—	14	690
—	—	8	75	—	—	—	—	33	448	33	448
—	—	2	98	—	—	—	—	5	545	5	545
—	—	75	750	—	—	—	—	171	2 503	185	3 039
—	—	19	975	—	—	—	—	38	2 791	40	3 375
2	90	61	1 460	—	1	—	—	85	3 575	85	3 575
1	96	16	1 975	—	1	—	—	19	4 313	19	4 313
1	70	858	35 100	297	9 044	20	750	1 181	45 414	1 201	46 176
—	75	234	40 350	81	9 847	7	800	322	51 567	329	52 399
5	640	338	37 150	19	319	—	—	433	45 884	485	50 456
2	810	97	41 990	7	319	—	—	133	51 115	145	56 269
—	—	18	800	—	—	—	—	50	5 800	5	5 800
—	—	6	800	—	—	—	—	69	6 400	69	6 400
—	—	—	—	—	—	—	—	—	—	16	160
—	—	—	—	—	—	—	—	—	—	3	288
—	—	—	—	—	—	—	—	2	135	2	135
—	—	—	—	—	—	—	—	—	149	—	149
—	—	50	390	—	—	—	—	50	390	50	390
—	—	13	645	—	—	—	—	13	645	13	645
8	800	1 407	75 725	317	9 364	20	750	2 004	104 149	2 173	110 755
3	981	386	86 832	87	10 167	7	800	599	117 524	641	125 568
—	—	—	—	—	—	—	—	—	—	—	—
—	—	—	—	—	—	—	—	—	—	—	—
—	—	22	611	—	—	—	—	22	611	63	1 804
—	—	7	2 220	—	—	—	—	7	2 220	21	7 310
—	—	—	—	—	—	33	1 300	33	1 300	673	18 314
—	—	—	—	—	—	7	1 625	7	1 625	118	27 024
—	—	—	—	—	—	12	90	12	90	92	582
—	—	—	—	—	—	1	150	1	150	7	1 005
—	—	3	400	—	—	—	—	3	400	5	495
—	—	2	450	—	—	—	—	2	450	3	570
—	—	—	—	—	—	—	—	—	—	—	—
—	—	—	—	—	—	—	—	—	—	—	—
—	—	—	—	—	—	—	—	—	—	—	—
—	—	—	—	—	—	—	—	—	—	—	—
—	—	—	—	—	—	—	—	—	—	—	—
—	—	—	—	—	—	2	74	2	74	2	74
—	—	—	—	—	—	1	120	1	120	1	120
—	—	25	1 011	—	—	47	1 464	71	2 474	835	21 269
—	—	01	2 670	—	—	8	1 895	18	4 565	150	36 029
2 862	124 559	3 690	291 912	3 214	247 619	6 527	381 104	20 798	1 314 866	52 001	4 297 398
351	141 299	2 175	334 647	1 270	369 117	1 009	502 595	6 146	1 660 002	14 246	5 453 199

1961년 6월 분

Processing by Province

유별 Kind	번호 No	종류 Species	지 방 별 Province		경 기Kyonggi		충 남 Chungnam		전 북 Chonbuk		진 남 Chonnam	
			수 량 Quantity	금 액 Value	수 량 Quantity	금 액 Value	수 량 Quantity	금 액 Value	수 량 Quantity	금 액 Value		
소 건 품 Dried	(1)	칼 치 Hair tail	{원료 생산}	material products	—	—	—	—	1	284	—	—
			{원료 생산}	material products	—	—	—	—	1	327	—	—
	(2)	오 징 어 Common squid	{원료 생산}	material products	—	—	—	—	—	—	—	—
			{원료 생산}	material products	—	—	—	—	—	—	—	—
	(3)	멸 치 Anchovy	{원료 생산}	material products	—	—	—	—	—	—	20	918
			{원료 생산}	material products	—	—	—	—	—	—	6	1 010
	(4)	상 어 Sharks	{원료 생산}	material products	—	—	2	340	—	—	—	—
			{원료 생산}	material products	—	—	1	442	—	—	—	—
	(5)	조 기 Yellow croaker	{원료 생산}	material products	—	—	—	—	—	—	—	—
			{원료 생산}	material products	—	—	—	—	—	—	—	—
	(6)	문 어(낙지) Octopus	{원료 생산}	material products	—	—	—	—	—	—	—	—
			{원료 생산}	material products	—	—	—	—	—	—	—	—
	(7)	명 태 Alaska Pollack	{원료 생산}	material products	—	—	—	—	—	—	—	—
			{원료 생산}	material products	—	—	—	—	—	—	—	—
	(8)	복 장 어 Puffer	{원료 생산}	material products	—	—	2	240	—	—	—	—
			{원료 생산}	material products	—	—	1	312	—	—	—	—
	(9)	양 비 리 Sand lance	{원료 생산}	material products	—	—	—	—	—	—	—	—
		{원료 생산}	material products	—	—	—	—	—	—	—	—	
(10)	실 치 Sil-chi	{원료 생산}	material products	—	—	400	32 000	—	—	—	—	
		{원료 생산}	material products	—	—	120	41 600	—	—	—	—	
(11)	반 지 락 Short necked-clam	{원료 생산}	material products	—	—	—	—	—	—	—	—	
		{원료 생산}	material products	—	—	—	—	—	—	—	—	
(12)	서 대 Tongue fish	{원료 생산}	material products	—	—	10	1 200	3	328	—	—	
		{원료 생산}	material products	—	—	3	1 560	2	360	—	—	
(13)	새 우 Shrimp	{원료 생산}	material products	226	22 615	—	—	—	—	219	7 095	
		{원료 생산}	material products	95	23 700	—	—	—	—	38	7 465	
(14)	붕 장 어 Sea eel	{원료 생산}	material products	—	—	—	—	—	—	—	—	
		{원료 생산}	material products	—	—	—	—	—	—	—	—	
(15)	반 지 Ban-chi	{원료 생산}	material products	—	—	5	350	—	—	—	—	
		{원료 생산}	material products	—	—	2	455	—	—	—	—	
(16)	강 달 어 Kangdari	{원료 생산}	material products	62	3 110	—	—	—	—	—	—	
		{원료 생산}	material products	21	3 524	—	—	—	—	—	—	
(17)	기 타 Others	{원료 생산}	material products	—	—	—	—	—	—	25	1 450	
		{원료 생산}	material products	—	—	—	—	—	—	5	2 900	
	소 Sub total	{원료 생산}	material products	288	25 725	419	34 130	4	611	264	9 463	
		{원료 생산}	material products	116	27 224	126	44 369	3	687	49	11 375	
염 건 품	(1)	조 기 Yellow croaker	{원료 생산}	material products	—	—	10	2 500	—	—	—	—
			{원료 생산}	material products	—	—	4	3 250	—	—	—	—
	(2)	서 대 Tongue fish	{원료 생산}	material products	—	—	—	—	—	64	—	—
			{원료 생산}	material products	—	—	—	—	—	83	—	—
	(3)	해 삼 Sea cucumber	{원료 생산}	material products	—	—	—	—	—	—	—	—
		{원료 생산}	material products	—	—	—	—	—	—	—	—	
(4)	대 구 Cod	{원료 생산}	material products	—	—	—	—	—	—	—	—	
		{원료 생산}	material products	—	—	—	—	—	—	—	—	
(5)	새 우 Shrimp	{원료 생산}	material products	50	1 785	—	—	—	—	—	—	
		{원료 생산}	material products	10	2 167	—	—	—	—	—	—	

지방별 제조고

in June 1961

Unit : ₩ 1000원
(단위 : ₩ 1000원)

제주 Cheju		경남 Kyongnam		경북 Kyongbuk		강원 Kangwon		합계 Total		누계 Aggregate	
수량 Quantity	금액 Value	수량 Quantity	금액 Value	수량 Quantity	금액 Value	수량 Quantity	금액 Value	수량 Quantity	금액 Value	수량 Quantity	금액 Value
—	—	400	16 000	—	—	—	—	401	16 284	461	19 984
—	—	80	22 800	—	—	—	—	81	23 126	96	27 626
—	—	—	—	215	9 091	2 269	54 039	2 484	63 130	2 723	75 688
—	—	—	—	41	10 867	480	71 500	521	82 367	596	98 930
—	—	27	1 610	—	—	—	—	47	2 528	198	4 791
—	—	9	2 772	—	—	—	—	15	3 782	63	7 347
—	—	5	50	—	—	—	—	7	390	—	—
—	—	5	60	—	—	—	—	1	502	1	502
—	—	—	—	—	—	—	—	—	—	143	35 976
—	—	—	—	—	—	—	—	—	—	120	43 716
—	—	—	—	—	—	—	—	—	—	366	25 120
—	—	—	—	—	—	—	—	—	—	81	33 254
—	—	—	—	13	1 500	3	293	15	1 793	3 209	456 760
—	—	—	—	8	1 800	1	370	8	170	831	535 939
—	—	—	—	—	—	—	—	2	240	29	4 860
—	—	—	—	—	—	—	—	1	312	9	5 856
—	—	—	—	—	—	—	—	—	—	546	30 000
—	—	—	—	—	—	—	—	—	—	164	35 000
—	—	—	—	—	—	—	—	400	32 000	532	45 193
—	—	—	—	—	—	—	—	120	41 600	157	57 163
—	—	—	—	—	—	—	—	—	—	1	180
—	—	—	—	—	—	—	—	—	—	1	200
—	—	—	—	—	—	—	—	13	1 528	260	31 424
—	—	—	—	—	—	—	—	5	1 920	192	35 852
—	—	—	—	—	—	—	—	445	29 710	1 178	58 081
—	—	—	—	—	—	—	—	133	31 165	302	62 160
—	—	—	—	—	—	—	—	—	—	4	750
—	—	—	—	—	—	—	—	—	—	—	850
—	—	—	—	—	—	—	—	5	350	57	5 570
—	—	—	—	—	—	—	—	2	455	17	6 719
—	—	—	—	—	—	—	—	62	3 11	114	5 724
—	—	—	—	—	—	—	—	231	3 524	38	6 659
—	—	—	—	—	—	—	—	25	1 450	1 258	74 998
—	—	—	—	—	—	—	—	5	2 900	488	94 028
—	—	432	17 650	228	10 591	2 271	54 332	3 907	152 512	11 088	875 488
—	—	90	25 632	49	12 667	480	71 870	912	193 824	3 155	1 052 892
—	—	—	—	—	—	—	—	10	250	211	47 810
—	—	—	—	—	—	—	—	4	3 250	85	56 987
—	—	—	—	—	—	—	—	—	64	20	2 506
—	—	—	—	—	—	—	—	—	83	9	3 076
—	—	—	—	—	—	—	—	—	—	99	4 803
—	—	—	—	—	—	—	—	—	—	26	2 905
—	—	—	—	—	33	—	—	—	33	38	5 673
—	—	—	—	—	39	—	—	—	39	12	6 719
—	—	—	—	—	—	—	—	50	1 785	249	14 574
—	—	—	—	—	—	—	—	10	2 167	150	16 723

지방별 제조고

in June 1961

Unit : % 1000원
(단위 : % 1000원)

제주 Cheju		경남 Kyongnam		경북 Kyongbuk		강원 Kangwon		합계 total		누계 Aggregate	
수량 Quantity	금액 Value	수량 Quantity	금액 Value	수량 Quantity	금액 Value	수량 Quantity	금액 Value	수량 Quantity	금액 Value	수량 Quantity	금액 Value
—	—	—	—	—	—	—	—	2	162	2	162
—	—	—	—	—	—	—	—	—	180	—	180
—	—	—	—	—	—	—	—	124	16 120	124	16 120
—	—	—	—	—	—	—	—	38	19 344	38	19 344
—	—	—	—	—	—	—	—	10	1 000	25	2 769
—	—	—	—	—	—	—	—	3	1 300	13	3 423
—	—	—	—	—	33	—	—	195	21 664	767	94 416
—	—	—	—	—	39	—	—	55	26 363	334	109 356
—	—	—	—	—	—	—	—	—	16	—	16
—	—	—	—	—	—	—	—	—	19	—	19
—	—	—	—	—	—	—	—	—	—	9	2 686
—	—	—	—	—	—	—	—	—	—	3	2 724
—	—	—	—	—	—	—	—	—	—	30	6 820
—	—	—	—	—	—	—	—	—	—	18	9 495
—	—	—	—	—	—	—	—	28	4 200	90	13 372
—	—	—	—	—	—	—	—	28	5 460	87	15 897
—	—	—	—	—	—	—	—	719	32 955	1 029	44 077
—	—	—	—	—	—	—	—	738	40 829	965	53 718
—	—	204	7 350	—	—	—	—	209	7 553	1 063	52 143
—	—	304	9 550	—	—	—	—	309	9 793	1 344	77 747
—	—	3	800	—	—	11	480	14	1 280	14	1 280
—	—	3	960	—	—	5	820	8	1 780	8	1 780
—	—	—	—	—	—	—	—	—	—	184	29 698
—	—	—	—	—	—	—	—	—	—	184	41 408
—	—	—	—	—	—	—	—	43	2 008	43	2 008
—	—	—	—	—	—	—	—	30	2 653	30	2 653
—	—	—	—	—	—	—	—	—	—	67	5 609
—	—	—	—	—	—	—	—	—	—	59	9 832
—	—	—	—	—	—	—	—	23	1 408	23	1 408
—	—	—	—	—	—	—	—	16	1 830	16	1 830
—	—	—	—	—	—	—	—	44	2 813	44	2 813
—	—	—	—	—	—	—	—	32	3 571	32	3 571
—	—	207	8 150	—	—	11	480	1 079	52 272	2 595	161 927
—	—	307	10 510	—	—	5	820	1 161	65 935	2 746	220 677
—	—	—	—	—	—	—	—	451	13 530	451	13 530
—	—	—	—	—	—	—	—	271	14 883	271	14 833
—	—	—	—	—	—	—	—	82	14 833	118	20 595
—	—	—	—	—	—	—	—	67	16 371	93	23 341
—	—	—	—	—	—	—	—	28	4 275	31	4 515
—	—	—	—	—	—	—	—	25	4 637	27	4 977
—	—	200	27 000	—	—	—	—	210	28 262	212	28 428
—	—	300	31 000	—	—	—	—	356	32 629	307	32 849
—	—	—	—	—	—	—	—	111	21 651	355	74 210
—	—	—	—	—	—	—	—	87	25 567	271	84 053
—	—	—	—	59	5 168	—	—	59	5 168	77	7 188
—	—	—	—	48	6 201	—	—	48	6 201	70	8 421

지방별 제조고

in June 1961

Unit : 1000원
(단위 : 1000원)

제주 Cheju		경남 Kyongnam		경북 Kyongbuk		강원 Kangwon		합계 total		누계 Aggregate	
수	금	수	금	수	금	수	금	수	금	수	금
량	액	량	액	량	액	량	액	량	액	량	액
Quantity	Value	Quantity	Value	Quantity	Value	Quantity	Value	Quantity	Value	Quantity	Value
—	—	—	—	—	—	—	—	—	—	10	1 372
—	—	—	—	—	—	—	—	—	—	6	1 646
—	—	—	—	—	—	—	—	349	20 653	249	20 653
—	—	—	—	—	—	—	—	162	23 751	162	23 751
—	—	—	—	—	—	—	—	—	—	40	12 000
—	—	—	—	—	—	—	—	—	—	32	14 400
—	—	—	—	—	—	—	—	1	190	1	190
—	—	—	—	—	—	—	—	1	209	1	209
—	—	—	—	—	—	—	—	—	—	—	—
—	—	—	—	—	—	—	—	—	—	—	—
—	—	200	27 000	59	5 168	—	—	1 190	103 562	1 544	182 681
—	—	300	31 000	48	6 201	—	—	966	124 349	1 231	208 531
94	64	—	—	—	—	—	—	94	64	—	64
—	32	—	—	—	—	—	—	—	32	—	32
—	—	—	—	—	—	—	—	2	1 323	4	3 143
—	—	—	—	—	—	—	—	—	1 777	1	4 056
—	—	—	—	—	—	—	—	—	—	160	6 574
—	—	—	—	—	—	—	—	—	—	74	8 689
—	—	—	—	—	—	—	—	1	192	1	192
—	—	—	—	—	—	—	—	—	320	—	320
—	—	—	—	—	—	—	—	—	—	—	—
—	—	—	—	—	—	—	—	—	—	—	—
4	64	—	—	—	—	—	—	4	64	212	3 651
1	339	—	—	—	—	—	—	1	339	57	4 525
—	—	39	1 930	1	65	—	—	57	4 631	127	24 706
—	—	11	3 400	—	97	—	—	17	6 875	43	32 635
—	—	—	—	—	—	—	—	—	—	86	6 633
—	—	—	—	—	—	—	—	—	—	9	11 000
—	—	—	—	—	—	—	—	—	—	1	175
—	—	—	—	—	—	—	—	—	—	—	190
—	—	—	—	—	—	—	—	—	—	7	672
—	—	—	—	—	—	—	—	—	—	2	1 140
—	—	—	—	—	—	—	—	—	—	—	—
—	—	—	—	—	—	—	—	—	—	—	—
4	128	39	1 930	1	65	—	—	65	6 274	598	45 810
1	371	11	3 400	—	97	—	—	18	9 343	187	62 598
13	539	—	—	—	—	—	—	13	539	70	2 838
1	1 240	—	—	—	—	—	—	1	1 240	9	7 332
—	—	—	—	—	—	—	—	—	—	371	33 929
—	—	—	—	—	—	—	—	—	—	80	65 058
—	—	—	—	—	—	—	—	—	—	4	3 384
—	—	—	—	—	—	—	—	—	—	2	2 694
—	—	761	136 483	404	30 619	617	46 188	1 782	213 290	5 757	626 106
—	—	543	208 624	212	54 734	348	99 424	1 104	362 783	3 618	957 918
—	—	—	—	—	—	—	—	—	—	293	31 494
—	—	—	—	—	—	—	—	—	—	146	46 874

1961년 6월 분
Processing by Province

유별 Kind	번호 No	종류 Species	지 방 별 Province		경 기 Kyonggi		충 남 Chungnam		전 북 Chonbuk		전 남 Chonnam	
			수 량 Quantity	금 액 Value	수 량 Quantity	금 액 Value	수 량 Quantity	금 액 Value	수 량 Quantity	금 액 Value		
포 주 포 Canned	(6)	전갱이 Horse mackerel	{원료 생산}	material productr	—	—	—	—	—	—	—	—
	(7)	칼치 hair tail	{원료 생산}	material products	—	—	—	—	—	—	—	—
	(8)	어육보이류 Boild fish	{원료 생산}	material products	—	—	—	—	—	—	—	—
		소계 Sub total	{원료 생산}	material products	—	—	—	—	—	—	—	—
기 타 기 타 기 타 Other Provisions	(1)	상어지느러미 Shark fin	{원료 생산}	material productr	—	—	—	—	—	—	—	—
	(2)	기타 Other	{원료 생산}	material products	—	—	—	—	—	—	—	—
		소계 Sub total	{원료 생산}	material products	—	—	—	—	—	—	—	—
식 용 조 식 Edible sea weeds	(1)	김 Laver	{원료 생산}	material products	—	—	—	—	—	—	—	—
	(2)	말 Horse tail tang	{원료 생산}	material products	—	—	—	—	—	—	7 3	670 737
	(3)	뚝 Dried fusiforme	{원료 생산}	material products	—	—	—	—	—	—	303 7	2 275 2 503
	(4)	미역 Duise	{원료 생산}	material products	—	—	38 5	3 750 4 875	—	—	19 10	2 830 3 898
	(5)	파래 Dried green laver	{원료 생산}	material products	—	—	—	—	—	—	—	—
	(6)	다시마 kelp(Tengle)	{원료 생산}	material products	—	—	—	—	—	—	—	—
	(7)	넙작 Seatrumpet	{원료 생산}	material products	—	—	—	—	—	—	—	—
	(8)	돌김 Rock Laver	{원료 생산}	material products	—	—	—	—	—	—	—	—
		기타 Other	{원료 생산}	material products	—	—	—	—	—	—	—	—
	소계 Sub total	{원료 생산}	material products	—	—	38 —	3 750 328	—	—	—	—	
비 식 용	(1)	뜬세모가사리	{원료 생산}	material products	—	—	—	—	—	—	—	—
	(2)	뜬볼등풀가사리	{원료 생산}	material products	—	—	—	—	—	—	—	—
	(3)	세모풀가사리	{원료 생산}	material products	—	—	—	—	—	—	5 1	675 709
	(4)	볼등풀가사리	{원료 생산}	material products	—	—	—	—	—	—	3 1	92 100
	(5)	앵초 (진도박)	{원료 생산}	material products	—	—	—	—	—	—	4 1	380 418

지방별제조고

in June 1961

Unit : ₩ 1000₩
(단위 : ₩ 1000환)

제주 Cheju		경남 Kyongnam		경북 Kyouguk		강원 Kangwon		합계 total		누계 Aggregate	
수량 Quantity	금액 Value	수량 Quantity	금액 Value	수량 Quantity	금액 Value	수량 Quantity	금액 Value	수량 Quantity	금액 Value	수량 Quantity	금액 Value
44	2 940	—	—	—	—	—	—	44	2 940	298	41 625
25	5 145	—	—	—	—	—	—	25	5 145	204	46 272
1	694	—	—	—	—	—	—	1	694	86	12 427
—	802	—	—	—	—	—	—	—	803	36	17 047
—	—	—	—	141	12 670	—	—	141	12 670	2 289	237 543
—	—	—	—	78	27 875	—	—	78	27 875	1 116	433 336
58	4 173	761	136 483	545	43 289	617	46 188	1 981	230 133	9 168	989 345
26	7 187	543	208 624	291	82 609	348	99 424	1 208	397 845	5 210	1 570 530
—	—	14	393	—	—	—	—	14	393	47	1 336
—	—	5	1 560	—	—	—	—	5	1 560	16	10 380
—	—	—	—	—	—	—	—	—	—	—	—
—	—	—	—	—	—	—	—	—	—	—	—
—	—	14	393	—	—	—	—	14	393	47	1 336
—	—	5	1 560	—	—	—	—	5	1 560	16	10 380
—	—	—	—	—	—	—	—	—	—	10 246	1 498 072
—	—	—	—	—	—	—	—	—	—	1 611	1 794 511
—	—	—	—	—	—	—	—	7	670	2 846	15 350
—	—	—	—	—	—	—	—	3	737	493	17 973
—	—	—	—	—	—	—	—	303	2 275	5 225	37 406
—	—	—	—	—	—	—	—	61	2 503	941	41 161
803	29 120	390	45 389	229	28 266	2 151	138 227	3 628	247 582	16 978	1 041 219
96	36 660	92	53 786	33	36 716	323	181 292	558	317 226	2 445	1 248 644
—	—	—	—	—	—	—	—	—	—	200	16 362
—	—	—	—	—	—	—	—	—	—	27	58 267
—	—	—	—	—	—	4	450	4	450	5	550
—	—	—	—	—	—	1	530	1	530	1	680
12	480	—	—	—	—	—	—	12	480	12	480
1	500	—	—	—	—	—	—	1	500	1	500
—	—	—	—	—	—	—	—	—	—	53	28 100
—	—	—	—	—	—	—	—	—	—	5	29 508
—	—	—	—	—	—	—	—	—	—	4	100
—	—	—	—	—	—	—	—	—	—	—	100
815	29 600	390	45 389	229	28 266	2 154	138 677	3 953	251 457	35 568	2 637 639
97	37 160	92	53 786	33	36 716	324	181 822	624	321 496	5 525	3 191 343
4	42	—	—	—	—	—	—	4	42	15	298
1	90	—	—	—	—	—	—	1	90	4	586
—	—	—	—	—	—	—	—	—	—	56	320
—	—	—	—	—	—	—	—	—	—	14	690
—	—	93	930	—	—	—	—	98	1 605	130	2 053
—	—	19	1 210	—	—	—	—	20	1 919	25	2 464
—	—	59	594	—	—	—	—	62	686	246	3 725
—	—	2	772	—	—	—	—	2	872	42	4 247
2	90	—	—	5	149	—	—	11	619	96	4 194
1	96	—	—	1	190	—	—	2	704	21	5 017

1961년 6월 분
Processing by Province

유별 Kind	번호 No.	종 류 별 Species	지 방 별 Province		경 기 Kyonggi		충 남 Chungnam		전 북 Chonbuk		전 남 Chonnam		
			수 량 Quantity	금 액 Value	수 량 Quantity	금 액 Value	수 량 Quantity	금 액 Value	수 량 Quantity	금 액 Value			
해 조 제 품 Edible seaweeds	(6)	은행초(떡도박) Irish moss	{원료 material {생산 products	—	—	—	—	—	—	—	—	—	
	(7)	우무가사리 Jelly weed	{원료 material {생산 products	—	—	—	—	—	—	—	50	5 985	
	(8)	비 단 풀 Silk fabric	{원료 material {생산 products	—	—	—	—	—	—	—	12	5 000	
	(9)	풀가사리	{원료 material {생산 products	—	—	—	—	—	—	—	63	5 600	
	(10)	꼬시래기 Buddahseor	{원료 material {생산 products	—	—	—	—	—	—	—	—	—	
	(11)	석 목 Suk-mook	{원료 material {생산 products	—	—	—	—	—	—	—	—	—	
	(12)	기 타 Others	{원료 material {생산 products	—	—	—	—	—	—	—	—	—	
		소 계 Sub total	{원료 material {생산 products	—	—	—	—	—	—	—	73	12 132	
				—	—	—	—	—	—	—	94	14 830	
	어 유 비 Fertilizer & oil	(1)	고래기름	{원료 material {생산 products	—	—	—	—	—	—	—	—	—
		(2)	상어 간유 Shark liver oil	{원료 material {생산 products	—	—	—	—	—	—	—	—	—
		(3)	명태 간유 Pollack liver oil	{원료 material {생산 products	—	—	—	—	—	—	—	—	—
(4)		오징어 Squid	{원료 material {생산 products	—	—	—	—	—	—	—	—	—	
(5)		물치 간유	{원료 material {생산 products	—	—	—	—	—	—	—	—	—	
(6)		전갱이유	{원료 material {생산 products	—	—	—	—	—	—	—	—	—	
(7)		기 타 Other	{원료 material {생산 products	—	—	—	—	—	—	—	—	—	
	소 계 Subtotal	{원료 material {생산 products	—	—	—	—	—	—	—	—	—		
(12) 기 타 Others	(1)	퐁 치 Soury Pipe	{원료 material {생산 products	—	—	—	—	—	—	—	—	—	
	(2)	기 타 Other	{원료 material {생산 products	—	—	—	—	—	—	—	—	—	
		소 계 Sub total	{원료 material {생산 products	—	—	—	—	—	—	—	—	—	
	합 계 grand total	{원료 material {생산 products	878	50 806	773	71 769	315	39 934	1 460	74 895	684	56 706	
			684	56 706	394	93 268	250	46 218	665	87 757			

지방별 제조고

in June 1961

Unit : ₩ 1000册
(단위 : ₩ 1000환)

제주 Cheju			경남 Kyongnam			경북 Kyongbuk			강원 Kangwon			합계 total		누계 Aggregate			
수	량	금	수	량	금	수	량	금	수	량	금	수	량	금	수	량	금
Quantity		Value	Quantity		Value	Quantity		Value	Quantity		Value	Quantity		Value	Quantity		Value
1		70	22		1 100	653		26 406	20		700	696		28 276	1 898		74 451
—		75	6		1 350	245		26 406	7		750	228		28 581	557		80 978
159		23 600	60		6 100	169		23 945	22		3 603	459		62 233	944		113 688
57		28 350	14		7 330	56		23 945	9		4 485	164		72 113	309		128 382
2		240	17		510	—		—	—		—	31		5 750	81		11 550
1		360	4		645	—		—	—		—	68		6 605	137		13 005
—		—	—		—	—		—	—		—	—		—	16		160
—		—	—		—	—		—	—		—	—		—	3		288
—		—	—		—	—		—	—		—	—		—	2		135
—		—	—		—	—		—	—		—	—		—	—		149
—		—	150		300	—		—	—		—	150		300	150		300
—		—	4		380	—		—	—		—	4		380	4		380
—		—	—		—	—		—	—		—	—		—	50		390
—		—	—		—	—		—	—		—	—		—	13		645
168		24 042	401		9 534	827		50 500	42		4 303	1 511		100 510	3 684		211 644
59		28 971	49		11 687	272		50 541	16		5 235	490		111 264	1 130		236 832
—		—	166		14 000	—		—	—		—	166		14 000	166		14 000
—		—	44		14 980	—		—	—		—	44		14 980	44		14 980
—		—	20		564	—		—	—		—	20		564	84		2 368
—		—	7		2 374	—		—	—		—	7		2 374	28		9 684
—		—	—		—	—		—	109		328	109		328	783		18 642
—		—	—		—	—		—	5		931	5		931	123		27 955
—		—	—		—	—		—	44		51	44		51	136		633
—		—	—		—	—		—	4		510	4		510	11		1 515
—		—	2		150	—		—	—		—	2		150	7		645
—		—	1		200	—		—	—		—	1		200	4		770
—		—	8		129	—		—	—		—	8		129	8		129
—		—	3		787	—		—	—		—	3		787	3		787
—		—	—		—	—		—	—		—	—		—	2		74
—		—	—		—	—		—	—		—	—		—	1		120
—		—	195		14 843	—		—	153		379	348		15 223	1 184		36 491
—		—	55		18 341	—		—	10		1 441	64		19 782	214		55 911
—		—	—		—	—		—	15		12	15		12	15		12
—		—	—		—	—		—	2		120	2		120	2		120
—		—	—		—	—		—	—		—	—		—	—		—
—		—	—		—	—		—	—		—	—		—	—		—
—		—	—		—	—		—	15		12	15		12	15		12
—		—	—		—	—		—	15		120	2		120	2		120
1 046		57 943	2 638		261 383	1 889		137 911	5 265		244 370	14 259		939 012	66 260		5 236 410
183		73 689	1 451		364 539	692		188 870	1 183		360 732	5 543		271 781	19 750		6 724 960

1961년 7월 분 저

Processing by Province

유별 Kind	번호 No.	종류별 Species	경 기 Kyonggi		충 남 Chungnam		전 북 Chonbuk		전 남 Chonnam			
			수 량 Quantity	금 액 Value	수 량 Quantity	금 액 Value	수 량 Quantity	금 액 Value	수 량 Quantity	금 액 Value		
염 건 매 Salied	(3)	해 산 Tea cucumber	{원료 생산}	material Products	--	--	--	--	--	--		
	(4)	대 구 Cod	{원료 생산}	material products	--	--	--	--	--	--		
	(5)	새 우 Shrimp	{원료 생산}	material products	145	4 35	--	--	--	--		
	(6)	실 치 Sil chi	{원료 생산}	material products	--	--	--	--	--	--		
	(7)	갯 장 어 Sharp toothed eel	{원료 생산}	material products	--	--	--	--	--	--		
	(8)	기 타 Others	{원료 생산}	material products	--	--	--	--	--	--		
		소 계 Sub total	{원료 생산}	material products	--	4 350	--	--	--	--		
					54	6 330	--	--	--	--		
염 신 취 Pickled	(1)	곤 쟁 이 {원료 생산}	material products	--	--	--	--	--	--	--		
	(2)	해 삼 창 {원료 생산}	material products	--	--	--	--	--	--	--		
	(3)	명 란 pollack roe	{원료 생산}	material products	--	--	--	--	--	--		
	(4)	반 지 락 Short necked-clam	{원료 생산}	material products	12 11	1 233 1 37	28 28	1 120 1 456	--	--		
	(5)	새 우 Shrimp	{원료 생산}	material products	12 11	810 900	1 057 1 057	74 021 101 389	9 7	690 897	15 8	450 585
	(6)	멸 치 Anchovy	{원료 생산}	material products	--	--	--	--	--	274 180	28 014 29 835	
	(7)	성 게 Sea-urchin	{원료 생산}	material products	--	--	--	--	--	--	--	
	(8)	굴 Oyster	{원료 생산}	material products	--	--	--	--	--	--	--	
	(9)	강 달 어 Kang dari	{원료 생산}	material products	--	--	--	--	60 42	2 851 3 748	324 324	12 960 16 848
	(10)	창 란 {원료 생산}	material products	--	--	--	--	--	--	--	--	
	(11)	고 너 리 Ko-no-ri	{원료 생산}	material products	--	--	--	--	9 6	525 682	--	--
	(12)	기 타 Others	{원료 생산}	material products	--	--	--	--	--	60 72	--	--
	소 계 Sub total	{원료 생산}	material products	25 23	2 043 2 270	1 085 1 085	75 141 102 845	80 56	4 126 5 400	613 512	41 424 47 264	
(1)	새 우 Shrimp	{원료 생산}	material products	1 503 1 880	25 348 78 323	--	--	--	--	--	--	
(2)	칼 치 Hair tail	{원료 생산}	material products	--	--	62 37	10 574 13 746	163 147	29 229 32 152	7 6	490 494	

방 별 제 조 고

in July 1961

Unit: 1000HW
(단위: 1000환)

계 주 Cheju		경 남 Kyongnam		경 북 Kyongbuk		강 원 Kangwon		합 계 total		누 계 Aggregate	
수 량 Quantity	금 액 Value	수 량 Quantity	금 액 Value	수 량 Quantity	금 액 Value	수 량 Quantity	금 액 Value	수 량 Quantity	금 액 Value	수 량 Quantity	금 액 Value
—	—	—	—	—	—	—	—	—	—	98	—
—	—	—	—	—	—	—	—	—	—	—	—
—	—	—	—	—	—	—	—	—	—	—	—
—	—	—	—	—	—	—	—	145	4 350	394	18 924
—	—	—	—	—	—	—	—	54	6 380	203	23 103
—	—	—	—	—	—	—	—	—	—	2	162
—	—	—	—	—	—	—	—	—	—	—	180
—	—	—	—	—	—	—	—	—	—	124	16 120
—	—	—	—	—	—	—	—	—	—	38	19 344
—	—	—	—	—	—	—	—	—	—	25	2 769
—	—	—	—	—	—	—	—	—	—	13	3 423
—	—	—	—	—	—	—	—	145	4 350	912	98 766
—	—	—	—	—	—	—	—	54	6 380	387	115 736
—	—	—	—	—	—	—	—	—	—	—	19
—	—	—	—	—	—	—	—	—	—	—	—
—	—	—	—	—	—	—	—	—	—	9	2 684
—	—	—	—	—	—	—	—	—	—	3	2 726
—	—	—	—	—	—	—	—	—	—	30	6 820
—	—	—	—	—	—	—	—	—	—	18	9 495
—	—	—	—	—	—	—	—	40	2 353	130	15 725
—	—	—	—	—	—	—	—	39	2 826	126	18 723
—	—	—	—	—	—	—	—	1 094	75 971	2 124	12 048
—	—	—	—	—	—	—	—	1 083	103 771	2 048	157 489
34	1 365	—	—	—	—	—	—	338	29 379	1 371	81 522
34	1 385	—	—	—	—	—	—	214	31 220	1 558	108 967
—	—	—	—	—	—	2	500	2	500	16	1 780
—	—	—	—	—	—	1	600	1	600	9	2 380
—	—	—	—	—	—	—	—	—	—	184	29 698
—	—	—	—	—	—	—	—	—	—	184	41 408
—	—	—	—	—	—	—	—	384	15 811	427	17 819
—	—	—	—	—	—	—	—	366	20 596	397	23 249
—	—	—	—	—	—	—	—	—	—	67	5 602
—	—	—	—	—	—	—	—	—	—	59	9 839
—	—	—	—	—	—	—	—	9	525	32	1 936
—	—	—	—	—	—	—	—	—	683	22	2 513
—	—	—	—	—	—	—	—	1	60	44	2 873
—	—	—	—	—	—	—	—	—	72	33	3 643
34	1 365	—	—	—	—	2	500	1 839	124 599	4 434	286 527
34	1 385	—	—	—	—	1	600	1 711	159 768	4 457	380 445
—	—	—	—	—	—	—	—	1 504	25 348	1 955	6 878
—	—	—	—	—	—	—	—	1 880	78 324	2 15	93 207
—	—	—	—	—	—	—	—	232	40 292	350	60 888
—	—	—	—	—	—	—	—	190	46 393	283	69 734

방 별 제 조 고

in July 1961

unit : $\frac{1}{100}$ 1000원
(단위 : $\frac{1}{100}$ 1000원)

제 주 Cheju		경 남 Kyongnam		경 북 Kyongbuk		강 원 Kangwon		합 계 total		누 계 Aggregate	
수 량 Quantity	금 액 Value	수 량 Quantity	금 액 Value	수 량 Quantity	금 액 Value	수 량 Quantity	금 액 Value	수 량 Quantity	금 액 Value	수 량 Quantity	금 액 Value
—	—	—	—	—	—	—	—	71	7 637	102	12 151
—	—	—	—	—	—	—	—	62	8 525	89	13 504
—	—	790	73 000	—	—	—	—	790	73 000	790	73 000
—	—	632	91 202	—	—	—	—	632	91 202	632	91 202
—	—	—	—	—	—	—	—	430	29 041	641	57 468
—	—	—	—	—	—	—	—	266	34 489	573	67 338
—	—	—	—	—	—	—	—	97	17 145	453	91 355
—	—	—	—	—	—	—	—	77	20 497	348	104 550
—	—	—	—	—	—	—	—	—	—	77	7 188
—	—	—	—	—	—	—	—	—	—	62	8 421
—	—	—	—	—	—	—	—	—	—	10	1 372
—	—	—	—	—	—	—	—	—	—	6	1 646
—	—	—	—	—	—	—	—	16	6 715	365	27 368
—	—	—	—	—	—	—	—	182	8 358	244	32 109
—	—	—	—	—	—	—	—	—	—	40	12 000
—	—	—	—	—	—	—	—	—	—	32	14 400
—	—	—	—	—	—	—	—	—	—	1	190
—	—	—	—	—	—	—	—	—	—	1	200
—	—	790	73 000	—	—	—	—	3 239	199 179	4 784	381 859
—	—	632	91 202	—	—	—	—	3 190	287 789	4 420	496 319
—	—	—	—	—	—	—	—	—	—	—	64
—	—	—	—	—	—	—	—	—	—	—	32
—	—	—	—	—	—	—	—	3	944	7	4 088
—	—	—	—	—	—	—	—	1	1 354	1	5 429
—	—	—	—	—	—	—	—	1	64	160	6 638
—	—	—	—	—	—	—	—	—	83	74	8 773
—	—	—	—	—	—	—	—	—	—	1	192
—	—	—	—	—	—	—	—	—	—	—	320
7	414	—	—	—	—	—	—	6	415	218	4 066
1	829	—	—	—	—	—	—	1	829	58	5 354
—	—	1 661	199 474	—	—	—	—	2 164	223 117	2 291	247 823
—	—	627	250 395	—	—	—	—	778	277 513	822	310 149
—	—	—	—	—	—	—	—	—	—	88	6 633
—	—	—	—	—	—	—	—	—	—	9	11 000
—	—	—	—	—	—	—	—	—	—	1	175
—	—	—	—	—	—	—	—	—	—	—	190
—	—	—	—	—	—	—	—	—	—	7	672
—	—	—	—	—	—	—	—	—	—	2	1 140
6	415	1 661	199 474	—	—	—	—	2 174	224 540	2 772	270 350
1	829	627	250 395	—	—	—	—	780	279 789	967	342 387
42	3 660	—	—	—	—	—	—	42	3 659	112	6 497
9	9 864	—	—	—	—	—	—	9	9 865	18	197
—	—	—	—	—	—	—	—	—	—	37	33 929
—	—	—	—	—	—	—	—	—	—	80	65 058

방 별 제 조 고

In July 1961

unit : ₩ 1000₩
(단위 : ₩ 1000환)

제 주 Cheju		경 남 Kyongnam		경 북 Kyongbuk		강 원 Kangwon		합 계 total		누 계 Aggregate	
수 량 Quantity	금 액 Value	수 량 Quantity	금 액 Value	수 량 Quantity	금 액 Value	수 량 Quantity	금 액 Value	수 량 Quantity	금 액 Value	수 량 Quantity	금 액 Value
—	—	—	—	10	700	—	—	10	700	5 767	626 806
—	—	—	—	5	1 300	—	—	5	1 300	3 622	959 218
—	—	—	—	—	—	—	—	—	—	293	31 494
—	—	—	—	—	—	—	—	—	—	146	46 874
52	3 460	—	—	—	—	—	—	150	14 66	448	56 285
30	6 050	—	—	—	—	—	—	39	21 056	244	67 323
1	386	—	—	—	—	5	832	6	1 218	92	13 645
—	447	—	—	—	—	2	1 344	2	1 791	38	18 839
—	—	430	40 000	—	—	—	—	430	40 000	2 719	277 543
—	—	219	43 866	—	—	—	—	219	43 866	1 335	477 232
95	7 506	430	40 000	10	700	5	832	638	60 238	9 807	1 049 583
39	16 362	219	43 866	5	1 300	2	1 344	274	77 878	5 484	1 654 408
—	—	—	—	13	9 338	—	—	145	17 861	145	17 861
—	—	—	—	8	15 400	—	—	33	25 366	33	24 366
—	—	—	—	13	9 338	—	—	145	17 861	145	17 861
—	—	—	—	8	15 400	—	—	33	25 366	33	25 366
—	—	7	812	—	—	—	—	7	812	54	2 148
—	—	2	1 620	—	—	—	—	2	1 620	16	12 000
—	—	7	812	—	—	—	—	7	812	54	2 148
—	—	2	1 620	—	—	—	—	2	1 620	17	12 000
—	—	—	—	—	—	—	—	—	—	10 246	1 498
—	—	—	—	—	—	—	—	—	—	1 611	1 794 511
—	—	—	—	—	—	—	—	—	—	2 846	15 350
—	—	—	—	—	—	—	—	—	—	493	17 973
—	—	60	540	—	—	—	—	100	1 220	5 325	38 626
—	—	36	110	—	—	—	—	46	1 365	987	42 525
74	3 519	229	38 350	66	6 200	—	—	460	61 966	14 457	1 103 185
10	4 140	62	41 435	10	6 500	—	—	98	69 384	2 542	1 318 328
—	—	—	—	1	6	—	—	1	6	200	16 367
—	—	—	—	—	—	—	—	—	—	27	58 272
—	—	—	—	—	—	—	—	—	—	5	550
—	—	—	—	—	—	—	—	—	—	1	680
—	—	20	140	—	—	—	—	20	160	20	160
—	—	4	160	—	—	—	—	40	185	4	185
170	2 380	—	—	—	—	—	—	170	2 380	182	2 850
20	7 000	—	—	—	—	—	—	20	7 000	21	7 500
—	—	—	—	—	—	—	—	15	2 250	68	30 350
—	—	—	—	—	—	—	—	2	2 700	7	32 208
—	—	—	—	—	—	—	—	—	—	4	100
—	—	—	—	—	—	—	—	—	—	—	100
244	5 896	339	39 030	67	5 225	—	—	785	67 981	36 353	2 795 620
30	11 140	101	42 215	10	6 531	—	—	170	80 640	5 694	3 271 983
2	51	—	—	—	—	—	—	2	51	17	349
1	68	—	—	—	—	—	—	1	68	5	654

1961년 7월 분 지

Processine by Province

유번 Kind	번호 No.	종류별 Species	지 방 별 Province		경 기 Kyonggi		충 남 Chungnam		전 북 Chonbuk		전 남 Chonnam	
			수 Quantity	금 액 Value	수 Quantity	금 액 Value	수 Quantity	금 액 Value	수 Quantity	금 액 Value		
비 식 해 용 조 류 Inedible sea weeds	(2)	든불등풀가사리 원료 material { 생산 products	—	—	—	—	—	—	—	—	—	—
	(3)	새모플가사리 원료 material { 생산 products	—	—	—	—	—	—	—	—	16	1 19
	(4)	불등가사리 Fureata 원료 material { 생산 products	—	—	26	290	—	—	—	—	—	—
	(5)	앵 초 Irish-moss 원료 material { 생산 products	—	—	—	—	—	—	—	—	25	2 470
	(6)	은 행 초 Buddhaser 원료 material { 생산 products	—	—	—	—	—	—	—	—	45	4 50
	(7)	우무가사리 Agar-agar 원료 material { 생산 products	—	—	20	800	—	—	—	—	80	8 315
	(8)	비 단 풀 Silk fabric 원료 material { 생산 products	—	—	—	—	—	—	—	—	72	560
	(9)	풀 가사리 원료 materi { 생산 products	—	—	—	—	—	—	—	—	—	—
	(10)	꼬시 레기 원료 material { 생산 products	—	—	—	—	—	—	—	—	—	—
	(11)	기 타 Others 원료 material { 생산 products	—	—	—	—	—	—	—	—	—	—
		소 계 Subt otal	원료 material { 생산 products	—	—	49	1 090	—	—	—	—	288
		원료 material { 생산 products	—	—	29	1 348	—	—	—	—	94	18 658
유 비 비 Fertilizas & oil	(1)	고래 기름 원료 material { 생산 products	—	—	—	—	—	—	—	—	—	—
	(2)	상어 간유 원료 material { 생산 products	—	—	—	—	—	—	—	—	—	—
	(3)	형태 간유 원료 material { 생산 products	—	—	—	—	—	—	—	—	—	—
	(4)	호 증 이 원료 material { 생산 products	—	—	—	—	—	—	—	—	—	—
	(5)	물치 간유 원료 material { 생산 products	—	—	—	—	—	—	—	—	—	—
	(6)	진갱 이유 원료 material { 생산 products	—	—	—	—	—	—	—	—	—	—
	(7)	기 타 Others 원료 material { 생산 products	—	—	—	—	—	—	—	—	—	—
	소 계 Sub total	원료 material { 생산 products	—	—	—	—	—	—	—	—	—	—
기 타 Others	(1)	풍 치 Saury 원료 material { 생산 products	—	—	—	—	—	—	—	—	—	—
		소 계 Subtotal	원료 material { 생산 products	—	—	—	—	—	—	—	—	—
	합 계 Grand total	원료 material { 생산 products	2 201	69 374	1 369	107 453	439	56 567	2 285	144 981	1 998	133 089
		원료 material { 생산 products	1 998	133 089	1 210	144 107	365	63 548	1 166	168 862		

방 별 제 조 고
in July 1961

unit : 1/100 冊
(단위 : 1/100 畝)

제 주 Cheju		경 남 Kyongnam		경 북 Kyongbuk		강 원 Grand		합 계 total		누 계 Aggregate	
수 량 Quantity	금 액 Value	수 량 Quantity	금 액 Value	수 량 Quantity	금 액 Value	수 량 Quantity	금 액 Value	수 량 Quantity	금 액 Value	수 량 Quantity	금 액 Value
--	--	--	--	--	--	--	--	--	--	56	320
--	--	--	--	--	--	--	--	--	--	14	690
--		155	1 550	--	--	--	--	171	2 740	301	4 793
--	--	31	2 015	--	--	--	--	36	3 235	61	5 699
--	--	130	1 300	--	--	--	--	159	1 590	405	5 315
--	--	26	1 690	--	--	--	--	45	2 038	86	6 285
11	112	41	1 500	--	--	--	--	77	4 082	173	8 279
3	155	12	1 700	--	--	--	--	19	4 572	41	9 586
49	830	300	8 740	366	5 178	--	--	765	19 438	7 765	94 198
12	1 232	79	10 040	122	8 347	--	--	227	24 809	786	106 108
33	3 117	363	47 000	279	29 023	1	30	776	88 285	1 720	201 973
15	3 770	101	52 480	88	45 421	--	54	233	111 876	543	240 258
2	22	10	300	--	--	--	--	84	822	165	12 372
1	38	3	375	--	--	--	--	66	973	203	13 987
--	--	--	--	--	--	--	--	--	--	16	160
--	--	--	--	--	--	--	--	--	--	3	288
--	--	--	--	--	--	--	--	--	--	2	135
--	--	--	--	--	--	--	--	--	--	--	149
--	--	27	350	--	--	1	--	27	350	77	740
--	--	9	450	--	--	--	--	9	450	22	1 095
96	4 132	1 034	60 880	645	34 201	1	30	2 063	117 358	5 745	328 622
31	5 26	263	62 930	211	53 768	--	54	632	148 021	1 762	384 853
--	--	276	12 580	--	--	--	--	276	12 580	441	26 580
--	--	93	20 550	--	--	--	--	93	20 550	137	35 530
--	--	15	962	--	--	--	--	15	962	99	3 331
--	--	5	1 454	--	--	--	--	5	1 454	32	11 138
--	--	--	--	--	--	--	--	--	--	783	18 642
--	--	--	--	--	--	--	--	--	--	123	27 955
--	--	--	--	--	--	82	96	82	96	218	729
--	--	--	--	--	--	8	956	8	956	20	2 471
--	--	15	1 300	--	--	--	--	15	1 300	22	1 945
--	--	10	1 600	--	--	--	--	10	1 600	14	2 370
--	--	95	5 800	--	--	--	--	95	5 800	103	5 929
--	--	29	7 200	--	--	--	--	29	7 200	31	7 987
--	--	--	--	--	--	--	--	--	--	2	74
--	--	--	--	--	--	--	--	--	--	1	120
--	--	401	20 642	--	--	82	96	483	20 738	1 667	57 229
--	--	136	30 804	--	--	8	956	144	31 760	358	87 571
--	--	--	--	--	--	--	--	--	--	15	12
--	--	--	--	--	--	--	--	--	--	2	120
--	--	--	--	--	--	--	--	--	--	15	10
--	--	--	--	--	--	--	--	--	--	2	120
476	19 313	4 665	435 562	736	49 465	7 877	193 659	20 047	1 076 376	86 307	6 312 785
135	34 979	1 992	535 372	233	76 999	1 696	261 599	8 795	1 418 555	28 545	8 143 535

방 별 제 조 고
Province in August 1961

Unit: ₩ 1000원
(단위: ₩ 1000원)

제 주 Cheju		경 남 Kyongnam		경 북 Kyongbuk		강 원 Kangwon		합 계 total		유 계 Aggregate	
수 량 Quantity	금 액 Value	수 량 Quantity	금 액 Value	수 량 Quantity	금 액 Value	수 량 Quantity	금 액 Value	수 량 Quantity	금 액 Value	수 량 Quantity	금 액 Value
—	—	—	—	—	—	—	—	2	77	467	20 211
—	—	—	—	—	—	—	—	1	92	100	27 899
—	—	—	—	—	—	2 312	107 882	2 311	107 882	12 821	375 772
—	—	—	—	—	—	478	12 881	478	12 881	2 754	370 456
—	—	—	—	3	357	—	—	3	352	290	5 143
—	—	—	—	1	485	—	—	1	485	64	7 832
—	—	—	—	—	—	—	—	—	—	23	363
—	—	—	—	—	—	—	—	—	—	8	4 950
2	—	150	—	—	—	—	—	2	150	11	600
—	—	200	—	—	—	—	—	—	200	1	802
—	—	—	—	—	—	—	—	—	—	143	35 976
—	—	—	—	—	—	—	—	—	—	123	43 716
—	—	18	5 450	—	—	—	—	91	14 535	470	42 360
—	—	9	7 450	—	—	—	—	51	17 185	136	53 297
—	—	—	—	—	—	—	—	196	6 873	196	6 873
—	—	—	—	—	—	—	—	39	8 641	39	8 640
—	—	—	—	—	—	—	—	—	—	3 239	456 760
—	—	—	—	—	—	—	—	—	—	831	535 939
—	—	—	—	—	—	—	—	—	—	29	4 860
—	—	—	—	—	—	—	—	—	—	9	5 856
—	—	—	—	—	—	—	—	—	—	546	30 000
—	—	—	—	—	—	—	—	—	—	134	36 000
—	—	—	—	—	—	—	—	—	—	612	50 793
—	—	—	—	—	—	—	—	—	—	192	64 443
—	—	—	—	4	440	—	—	4	440	4	440
—	—	—	—	1	528	—	—	1	528	1	528
—	—	—	—	—	—	—	—	—	—	1	180
—	—	—	—	—	—	—	—	—	—	1	290
—	—	—	—	—	—	—	—	—	—	260	31 424
—	—	—	—	—	—	—	—	—	—	192	35 852
—	—	—	—	—	—	—	—	19	632	1 611	88 551
—	—	—	—	—	—	—	—	4	915	326	99 806
—	—	—	—	—	—	—	—	—	—	4	750
—	—	—	—	—	—	—	—	—	—	—	850
—	—	—	—	—	—	—	—	—	—	57	5 570
—	—	—	—	—	—	—	—	—	—	17	6 719
—	—	—	—	—	—	—	—	—	—	314	13 724
—	—	—	—	—	—	—	—	—	—	98	15 459
—	—	—	—	—	—	—	—	185	10 189	1 443	85 187
—	—	—	—	—	—	—	—	84	11 010	572	105 038
—	—	20	5 600	7	792	2 312	107 882	2 814	141 330	22 430	1 255 536
—	—	10	7 650	2	1 013	478	12 881	660	51 936	5 621	1 424 282
—	—	—	—	—	—	—	—	—	—	211	47 810
—	—	—	—	—	—	—	—	—	—	85	56 987
—	—	—	—	—	—	—	—	15	1 350	15	1 350
—	—	—	—	—	—	—	—	9	1 080	9	1 080

방 별 제 조 고
Province in August 1961

Unit: ₩ 1000원
(단위: ₩ 1000원)

제 주 Cheju		경 남 Kyongnam		경 북 Kyongbuk		강 원 Kangwon		합 계 total		누 계 Aggregate	
수 Quantity	금 액 Value	수 Quantity	금 액 Value	수 Quantity	금 액 Value	수 Quantity	금 액 Value	수 Quantity	금 액 Value	수 Quantity	금 액 Value
—	—	—	—	—	—	—	—	—	—	20	2 506
—	—	—	—	—	—	—	—	—	—	9	3 076
—	—	—	—	—	—	—	—	—	90	99	4 803
—	—	—	—	—	—	—	—	—	108	26	3 013
—	—	—	—	—	—	—	—	—	—	37	5 673
—	—	—	—	—	—	—	—	—	—	12	6 719
—	—	—	—	—	—	—	—	—	—	394	18 924
—	—	—	—	—	—	—	—	—	—	203	23 103
—	—	—	—	—	—	—	—	—	—	2	162
—	—	—	—	—	—	—	—	—	—	—	—
—	—	—	—	—	—	—	—	—	—	124	16 120
—	—	—	—	—	—	—	—	—	—	38	19 344
—	—	—	—	—	—	—	—	—	—	25	2 769
—	—	—	—	—	—	—	—	—	—	13	3 423
—	—	—	—	—	—	—	—	15	1 440	928	100 206
—	—	—	—	—	—	—	—	9	1 188	397	116 424
—	—	—	—	—	—	—	—	—	—	—	16
—	—	—	—	—	—	—	—	—	—	—	19
—	—	—	—	—	—	—	—	—	—	9	2 684
—	—	—	—	—	—	—	—	—	—	3	2 726
—	—	—	—	—	—	—	—	—	—	30	6 820
—	—	—	—	—	—	—	—	—	—	18	9 495
—	—	—	—	—	—	—	—	83	1 524	168	17 249
—	—	—	—	—	—	—	—	38	1 982	164	20 705
—	—	—	—	—	—	—	—	795	56 487	2 919	176 535
—	—	—	—	—	—	—	—	791	40 180	2 839	197 669
8	4 500	—	—	—	—	—	—	149	11 523	1 520	93 045
8	4 500	—	—	—	—	—	—	149	12 961	1 707	121 928
—	—	—	—	1	135	—	—	1	135	17	1 915
—	—	—	—	—	450	—	—	—	—	9	2 830
—	—	—	—	—	—	—	—	—	—	183	29 698
—	—	—	—	—	—	—	—	—	—	184	41 409
—	—	—	—	—	—	—	—	61	3 025	487	20 844
—	—	—	—	—	—	—	—	61	3 020	457	26 879
—	—	—	—	—	—	—	—	—	—	67	5 609
—	—	—	—	—	—	—	—	—	—	59	9 832
—	—	—	—	—	—	—	—	—	—	32	1 933
—	—	—	—	—	—	—	—	—	—	22	2 513
—	—	—	—	—	—	—	—	3	284	47	3 157
—	—	—	—	—	—	—	—	1	426	34	4 069
8	4 500	—	—	1	135	—	—	1 046	72 978	5 480	359 505
8	4 500	—	—	—	450	—	—	1 041	59 629	5 498	440 074
—	—	—	—	—	—	—	—	—	—	1 955	38 878
—	—	—	—	—	—	—	—	—	—	2 210	93 207

1961년 8월 분 지
Processing by

유별 Kind	번호 No.	종류별 Species	지방별 Province							
			경 기 Kyonggi		충 남 Chungnam		진 북 Chonbuk		전 남 Chonnam	
			수 Quantity	금 액 Value	수 Quantity	금 액 Value	수 Quantity	금 액 Value	수 Quantity	금 액 Value
연	(2)	칼 치 Hair tail	{원료 생산	64 4 634	{원료 생산	55 11 080	{원료 생산	128 19 232	{원료 생산	10 560
				61 4 417		33 14 404		115 21 539		8 640
	(3)	병 이 Pomfret	{원료 생산	-- 78	{원료 생산	-- --	{원료 생산	69 10 391	{원료 생산	33 3 952
				-- 65		-- --		62 11 653		26 4 024
	(4)	고 등 어 Mackerel	{원료 생산	-- --	{원료 생산	-- --	{원료 생산	-- --	{원료 생산	39 2 850
			-- --		-- --		-- --		19 3 115	
장	(5)	참 치 Bluefin tuna	{원료 생산	-- --	{원료 생산	-- --	{원료 생산	-- --	{원료 생산	-- --
	(6)	전갱이 (태가리) Horse mackerel	{원료 생산	2 191	{원료 생산	14 2 872	{원료 생산	13 2 374	{원료 생산	284 19 880
				1 167		9 3 734		12 2 694		170 21 868
합	(7)	조 기 yellow croaker	{원료 생산	138 17 425	{원료 생산	55 14 972	{원료 생산	90 14 141	{원료 생산	8 400
				93 22 665		33 19 463		80 15 839		6 422
합	(8)	방 어 Yellow tail	{원료 생산	-- --	{원료 생산	-- --	{원료 생산	-- --	{원료 생산	-- --
				-- --		-- --		-- --		-- --
합	(9)	홍 어 Skat ray	{원료 생산	3 150	{원료 생산	-- --	{원료 생산	-- --	{원료 생산	-- --
				3 125		-- --		-- --		-- --
합	(10)	서 태 Tongue fish	{원료 생산	-- --	{원료 생산	-- --	{원료 생산	-- --	{원료 생산	-- --
				-- --		-- --		-- --		-- --
Salted and Stored	(11)	강 달 어 Kang dari	{원료 생산	-- --	{원료 생산	4 400	{원료 생산	21 1 197	{원료 생산	-- --
				-- --		2 520		18 1 356		-- --
합	(12)	해 파 리 Jelly fish	{원료 생산	-- --	{원료 생산	-- --	{원료 생산	-- --	{원료 생산	75 6 705
				-- --		-- --		-- --		75 8 050
합	(13)	대 구 Cod	{원료 생산	-- --	{원료 생산	-- --	{원료 생산	-- --	{원료 생산	-- --
				-- --		-- --		-- --		-- --
합	(14)	준 치 Season fish	{원료 생산	-- --	{원료 생산	-- --	{원료 생산	-- --	{원료 생산	-- --
				-- --		-- --		-- --		-- --
합		기 타 Other	{원료 생산	31 674	{원료 생산	-- --	{원료 생산	-- --	{원료 생산	-- --
				26 583		-- --		-- --		-- --
합		소 계 Sub total	{원료 생산	237 23 152	{원료 생산	129 29 324	{원료 생산	321 47 334	{원료 생산	448 34 047
				189 28 023		77 38 121		288 53 131		310 38 120
지	(1)	전 북 Abalone	{원료 생산	-- --	{원료 생산	-- --	{원료 생산	-- --	{원료 생산	-- --
				-- --		-- --		-- --		-- --
합	(2)	해 삼 Sea cucumber	{원료 생산	-- --	{원료 생산	2 1 600	{원료 생산	-- --	{원료 생산	1 317
				-- --		-- 2 080		-- --		-- 453
합	(3)	양 미 리 Sand lance	{원료 생산	308 55 431	{원료 생산	-- --	{원료 생산	-- --	{원료 생산	-- --
				1 232 49 272		-- --		-- --		-- --
합	(4)	새 우 Shrimp	{원료 생산	-- --	{원료 생산	-- --	{원료 생산	-- --	{원료 생산	-- --
				-- --		-- --		-- --		-- --
합	(5)	홍합(합자) Sea mussel	{원료 생산	-- --	{원료 생산	-- --	{원료 생산	-- --	{원료 생산	-- --
				-- --		-- --		-- --		-- --
합	(6)	멸 치 Anchovy	{원료 생산	-- --	{원료 생산	-- --	{원료 생산	-- --	{원료 생산	877 131 172
				-- --		-- --		-- --		316 91 824
합	(7)	굴 Oyster	{원료 생산	-- --	{원료 생산	-- --	{원료 생산	-- --	{원료 생산	-- --
				-- --		-- --		-- --		-- --
합	(8)	대 하 Prawn	{원료 생산	-- --	{원료 생산	-- --	{원료 생산	-- --	{원료 생산	-- --
				-- --		-- --		-- --		-- --

방 별 제 조 고

Province in August 1961

Unit: 1000원
(단위: 1000원)

제 주 Cheju		경 남 Kyongnam		경 북 Kyongbuk		강 원 Kangwon		합 계 total		누 계 Aggregate	
수 량 Quantity	금 액 Value	수 량 Quantity	금 액 Value	수 량 Quantity	금 액 Value	수 량 Quantity	금 액 Value	수 량 Quantity	금 액 Value	수 량 Quantity	금 액 Value
—	—	—	—	—	—	—	—	—	—	54	2 148
—	—	—	—	—	—	—	—	—	—	18	12 000
—	—	—	—	—	—	—	—	—	—	10 246	1 498 072
—	—	—	—	—	—	—	—	—	—	1 611	1 794 511
—	—	—	—	—	—	—	—	—	—	2 846	15 350
—	—	—	—	—	—	—	—	—	—	463	17 673
—	—	—	—	—	—	—	—	40	680	5 365	36 306
—	—	—	—	—	—	—	—	10	755	657	43 231
30	1 353	44	4 600	—	—	—	—	106	10 603	17 567	1 113 738
3	1 527	11	6 580	—	—	—	—	21	14 182	2 564	1 332
—	—	—	—	—	—	—	—	—	—	200	16 357
—	—	—	—	—	—	—	—	—	—	27	58 273
—	—	—	—	—	—	—	—	—	—	5	550
—	—	—	—	—	—	—	—	—	—	1	680
—	—	—	—	—	—	—	—	—	—	20	150
—	—	—	—	—	—	—	—	—	—	4	185
7	350	—	—	—	—	—	—	7	350	189	3 210
1	362	—	—	—	—	—	—	1	362	23	7 861
—	—	—	—	—	—	—	—	—	—	68	30 350
—	—	—	—	—	—	—	—	—	—	7	32 208
—	—	—	—	—	—	—	—	—	—	4	100
—	—	—	—	—	—	—	—	—	—	—	100
37	1 703	44	4 600	—	—	—	—	157	11 633	36 510	2 717 252
4	1 888	11	6 580	—	—	—	—	32	15 298	5 726	3 287 282
—	—	—	—	—	—	—	—	—	—	17	349
—	—	—	—	—	—	—	—	—	—	5	654
—	—	—	—	—	—	—	—	—	—	56	320
—	—	—	—	—	—	—	—	—	—	14	690
—	—	16	155	—	—	—	—	27	855	330	5 643
—	—	3	202	—	—	—	—	7	972	67	6 671
—	—	65	650	—	—	—	—	75	750	460	6 065
—	—	13	845	—	—	—	—	14	975	100	7 260
6	127	43	1 240	—	—	—	—	67	3 107	240	11 383
1	149	12	1 670	—	—	—	—	17	3 733	58	13 322
20	358	366	10 110	124	2 577	—	—	522	13 820	3 180	107 570
3	520	95	12 510	31	0 466	—	—	131	18 259	911	123 867
47	5 492	226	25 120	90	9 525	—	—	423	46 551	2 144	248 524
17	6 366	62	27 776	30	14 945	—	—	123	56 065	666	296 222
6	120	—	—	—	—	—	—	6	120	172	12 492
2	150	—	—	—	—	—	—	2	150	205	14 128
—	—	—	—	—	—	—	—	—	—	16	160
—	—	—	—	—	—	—	—	—	—	3	288
—	—	—	—	—	—	—	—	2	192	4	327
—	—	—	—	—	—	—	—	—	211	1	360

1961년 8월 분 지

Processing by

유별 Kind	번호 No.	종류별 Species	지 방 별 Province		경 기 Kyonggi		충 남 Chungnam		진 북 Chonbuk		전 남 Chonnam	
			수 량 Quantity	금 액 Value	수 량 Quantity	금 액 Value	수 량 Quantity	금 액 Value	수 량 Quantity	금 액 Value		
	(11)	식 목 Suck mook	{원료 생산}	material products	—	—	—	—	—	—	—	—
	(12)	기 타 Others	{원료 생산}	material products	—	—	—	—	—	—	—	—
	소 계 Sub total	{원료 생산}	material products	—	—	25 3	849 1 104	—	—	90 23	9 073 9 732	—
어 유 타 Fertilizer	(1)	고래 기름 Whale oil	{원료 생산}	material products	—	—	—	—	—	—	—	—
	(2)	상어 간유 Sharp liver oil	{원료 생산}	material products	—	—	—	—	—	—	—	—
	(3)	명태 간유 Pollack liver oil	{원료 생산}	material products	—	—	—	—	—	—	—	—
	(4)	오징어 Cuffle fish	{원료 생산}	material products	—	—	—	—	—	—	—	—
	(5)	물치 간유 Fish oil	{원료 생산}	material products	—	—	—	—	—	—	—	—
	(6)	진경이유	{원료 생산}	material products	—	—	—	—	—	—	—	—
	(7)	기 타 Other	{원료 생산}	material products	—	—	—	—	—	—	—	—
	소 계 Sub total	{원료 생산}	material products	—	—	—	—	—	—	—	—	—
기 타 Others	(1)	패구(貝劍)	{원료 생산}	material products	—	—	—	—	—	—	—	—
	(2)	옥도(沃度)	{원료 생산}	material products	—	—	—	—	—	—	—	—
	(3)	해송(海松)	{원료 생산}	material products	—	—	—	—	—	—	—	—
	(4)	어린박(魚鱗箔)	{원료 생산}	material products	—	—	—	—	—	—	—	—
	(5)	경골(鯨骨)	{원료 생산}	material products	—	—	—	—	—	—	—	—
	(6)	풍치간	{원료 생산}	material products	—	—	—	—	—	—	—	—
	(7)		{원료 생산}	material products	—	—	—	—	—	—	—	—
	(8)	기 타 Others	{원료 생산}	material products	—	—	—	—	—	—	—	—
	소 계 Sub total	{원료 생산}	material products	—	—	—	—	—	—	—	—	—
합 Grand total	계	{원료 생산}	material products	1 505 2 109	141 757 122 048	370 290	46 024 60 732	326 292	47 994 53 649	1 916 1 014	204 977 177 887	—

방 별 제 조 고

Province in August 1961

Unit: 冊 1000冊
 (단위: 元 1000元)

제 주 Cheju		경 남 Kyongnam		경 북 Kyongbuk		강 원 Kangwon		합 계 total		누 계 Aggregate	
수 량 Quantity	금 액 Value	수 량 Quantity	금 액 Value	수 량 Quantity	금 액 Value	수 량 Quantity	금 액 Value	수 량 Quantity	금 액 Value	수 량 Quantity	금 액 Value
—	—	—	—	—	—	—	—	—	—	157	440
—	—	—	—	—	—	—	—	—	—	6	560
—	—	73	770	—	—	—	—	73	770	150	1 510
—	—	18	1 375	—	—	—	—	18	1 375	40	2 470
80	6 097	789	38 045	214	12 102	—	—	1 198	66 166	6 946	394 788
23	7 185	203	44 378	61	19 311	—	—	312	81 740	2 075	466 593
—	—	204	13 500	—	—	—	—	204	13 500	645	40 080
—	—	56	27 000	—	—	—	—	56	27 000	193	62 530
—	—	—	—	—	—	—	—	—	—	99	3 331
—	—	—	—	—	—	—	—	—	—	32	11 138
—	—	—	—	—	—	—	—	—	—	783	18 642
—	—	—	—	—	—	—	—	—	—	123	27 955
—	—	—	—	—	—	24	40	24	40	2	768
—	—	—	—	—	—	2	398	2	398	22	2 869
—	—	—	—	—	—	—	—	—	—	22	1 945
—	—	—	—	—	—	—	—	—	—	14	2 370
—	—	—	—	—	—	—	—	—	—	103	5 929
—	—	—	—	—	—	—	—	—	—	31	7 987
—	—	—	—	—	—	—	—	—	—	2	74
—	—	—	—	—	—	—	—	—	—	1	120
—	—	204	13 500	—	—	24	40	228	13 540	1 895	70 769
—	—	56	27 000	—	—	2	398	59	27 398	417	114 969
—	—	—	—	—	—	—	—	—	—	—	—
—	—	—	—	—	—	—	—	—	—	—	—
—	—	—	—	—	—	—	—	—	—	—	—
—	—	—	—	—	—	—	—	—	—	—	—
—	—	—	—	—	—	—	—	—	—	—	—
—	—	—	—	—	—	—	—	—	—	—	—
—	—	—	—	—	—	—	—	—	—	—	—
—	—	—	—	—	—	—	—	—	—	—	—
—	—	—	—	—	—	—	—	—	—	—	—
—	—	—	—	—	—	—	—	—	—	—	—
—	—	—	—	—	—	—	—	—	—	—	—
—	—	—	—	—	—	—	—	—	—	—	—
—	—	—	—	—	—	—	—	—	—	—	—
—	—	—	—	—	—	—	—	—	—	—	—
—	—	—	—	—	—	—	—	—	—	15	12
—	—	—	—	—	—	—	—	—	—	2	120
—	—	—	—	—	—	—	—	—	—	—	—
—	—	—	—	—	—	—	—	—	—	—	—
—	—	—	—	—	—	—	—	—	—	—	—
—	—	—	—	—	—	—	—	—	—	—	—
—	—	—	—	—	—	—	—	—	—	—	—
—	—	—	—	—	—	—	—	—	—	15	12
—	—	—	—	—	—	—	—	—	—	2	120
379	31 588	6 063	517 686	360	25 804	2 458	120 750	13 377	1 136 280	99 684	7 449 066
63	52 147	2 475	660 715	124	37 902	533	32 588	6 900	1 197 667	35 445	9 341 202

1961년 9월 분 지
Processing by Province

유별 Kind	번호 No.	종류별 Species	지 방 별 Province		경 기 Kyonggi		충 남 Chungnam		전 북 Chonbuk		전 남 Chonnam	
			수 Quantity	금 Value	수 Quantity	금 Value	수 Quantity	금 Value	수 Quantity	금 Value		
건 품 Salted	(3)	서 Tongue fish	{원료 material}	—	—	—	—	—	—	—	—	—
			{생산 products}	—	—	—	—	—	—	—	—	—
	(4)	해 Sea cucumber	{원료 material}	—	—	—	—	—	—	—	—	—
			{생산 products}	—	—	—	—	—	—	—	—	—
	(5)	대 Cod	{원료 material}	—	—	—	—	—	—	—	—	—
			{생산 products}	—	—	—	—	—	—	—	—	—
	(6)	새 Shrimp	{원료 material}	283	11 686	—	—	—	—	—	—	—
			{생산 products}	301	18 700	—	—	—	—	—	—	—
	(7)	실 Sil chi	{원료 material}	16	3 105	—	—	—	—	—	—	—
		{생산 products}	15	3 416	—	—	—	—	—	—	—	
(8)	켓 Sharped sea eel	{원료 material}	—	—	—	—	—	—	—	—	—	
		{생산 products}	—	—	—	—	—	—	—	—	—	
(9)	기 Other	{원료 material}	—	—	—	—	—	—	—	—	—	
		{생산 products}	—	—	—	—	—	—	—	—	—	
	소 Sub total	{원료 material}	299	14 791	—	—	—	—	—	—	—	
		{생산 products}	316	22 110	—	—	—	—	—	—	—	
건 품 Pickled	(1)	곤 Pollack roe	{원료 material}	—	—	—	—	—	—	—	—	—
			{생산 products}	—	—	—	—	—	—	—	—	—
	(2)	해 Sea cucumber guts	{원료 material}	—	—	—	—	—	—	—	—	—
			{생산 products}	—	—	—	—	—	—	—	—	—
	(3)	명 Pollack roe	{원료 material}	—	—	—	—	—	—	—	—	—
			{생산 products}	—	—	—	—	—	—	—	—	—
	(4)	조 Yellow cracker	{원료 material}	—	—	—	—	—	—	—	—	—
			{생산 products}	—	—	—	—	—	—	—	—	—
	(5)	반 Short naked-clam	{원료 material}	—	—	—	—	—	—	—	—	—
			{생산 products}	—	—	—	—	—	—	—	—	—
	(6)	새 Shrimp	{원료 material}	—	—	325	22 778	—	—	—	—	—
			{생산 products}	—	—	325	25 006	—	—	—	—	—
	(7)	멸 Anchovy	{원료 material}	—	—	—	—	—	—	—	—	—
			{생산 products}	—	—	—	—	—	—	—	—	—
(8)	성 Sea-urchin	{원료 material}	—	—	—	—	—	—	—	—	—	
		{생산 products}	—	—	—	—	—	—	—	—	—	
(9)	굴 Oyster	{원료 material}	—	—	—	—	—	—	—	—	—	
		{생산 products}	—	—	—	—	—	—	—	—	—	
(10)	오 Cuttle fish	{원료 material}	—	—	—	—	—	—	—	—	—	
		{생산 products}	—	—	—	—	—	—	—	—	—	
(11)	강 Kang dari	{원료 material}	—	—	—	—	—	—	—	—	—	
		{생산 products}	—	—	—	—	—	—	—	—	—	
(12)	창 Anchovy	{원료 material}	—	—	—	—	—	—	—	—	—	
		{생산 products}	—	—	—	—	—	—	—	—	—	
(13)	꼬 Ko-no-ri	{원료 material}	—	—	—	—	—	—	—	—	—	
		{생산 products}	—	—	—	—	—	—	—	—	—	
(14)	기 Other	{원료 material}	—	—	—	—	—	5	490	—	—	
		{생산 products}	—	—	—	—	—	4	900	—	—	
	소 Sub total	{원료 material}	—	—	325	2 277	5	490	—	—	—	
		{생산 products}	—	—	325	25 006	4	980	—	—	—	

방 별 제 조 고
in September 1961

unit : ㄹ 1000冊
(단위 : ㄹ 1000환)

제 주 Cheju		경 남 Kyongnam		경 북 Kyonbuk		강 원 Kangwon		합 계 total		누 계 Aggrate	
수 량 Quantity	금 액 Value	수 량 Quantity	금 액 Value	수 량 Quantity	금 액 Value	수 량 Quantity	금 액 Value	수 량 Quantity	금 액 Value	수 량 Quantity	금 액 Value
—	—	—	—	—	—	—	—	—	—	20	2 506
—	—	—	—	—	—	—	—	—	—	9	3 076
—	—	—	—	—	—	—	—	—	—	99	4 803
—	—	—	—	—	—	—	—	—	—	26	3 013
—	—	—	—	—	—	—	—	—	—	38	5 673
—	—	—	—	—	—	—	—	—	—	12	6 719
—	—	—	—	—	—	—	—	283	11 686	677	30 700
—	—	—	—	—	—	—	—	301	18 700	505	41 803
—	—	—	—	—	—	—	—	—	—	18	3 267
—	—	—	—	—	—	—	—	—	—	15	3 590
—	—	—	—	—	—	—	—	—	—	124	16 123
—	—	—	—	—	—	—	—	—	—	38	19 344
—	—	—	—	—	—	—	—	—	—	25	2 769
—	—	—	—	—	—	—	—	—	—	13	3 423
—	—	—	—	—	—	—	—	299	14 791	1 226	114 997
—	—	—	—	—	—	—	—	316	22 110	1 773	139 033
—	—	—	—	—	—	—	—	—	—	—	16
—	—	—	—	—	—	—	—	—	—	—	19
—	—	—	—	—	—	—	—	—	—	9	2 684
—	—	—	—	—	—	—	—	—	—	3	2 726
—	—	—	—	—	—	—	—	—	—	30	6 820
—	—	—	—	—	—	—	—	—	—	18	9 485
—	—	—	—	—	—	—	—	—	—	—	—
—	—	—	—	—	—	—	—	—	—	—	—
—	—	—	—	—	—	—	—	—	—	168	17 249
—	—	—	—	—	—	—	—	—	—	164	20 705
—	—	—	—	—	—	—	—	325	22 778	3 244	199 313
—	—	—	—	—	—	—	—	325	25 006	3 165	222 675
685	40 150	—	—	3	411	—	—	688	40 561	2 207	133 605
685	54 800	—	—	1	560	—	—	696	55 360	2 393	177 288
—	—	8	1 100	8	2 000	—	—	15	3 100	32	5 015
—	—	8	1 300	8	4 000	—	—	15	5 300	24	8 130
—	—	—	—	—	—	—	—	—	—	184	29 698
—	—	—	—	—	—	—	—	—	—	184	41 408
—	—	—	—	—	—	120	1 800	120	1 800	120	1 800
—	—	—	—	—	—	96	5 760	96	5 760	96	5 760
—	—	—	—	—	—	—	—	—	—	488	20 844
—	—	—	—	—	—	—	—	—	—	457	26 879
—	—	—	—	—	—	—	—	—	—	67	5 609
—	—	—	—	—	—	—	—	—	—	59	9 832
—	—	—	—	—	—	—	—	—	—	32	1 933
—	—	—	—	—	—	—	—	—	—	22	2 513
—	—	—	—	—	—	—	—	5	490	52	3 647
—	—	—	—	—	—	—	—	4	930	38	5 057
685	40 150	8	1 100	10	2 411	120	1 800	1 153	68 729	6 633	428 233
685	54 800	8	1 300	9	4 560	96	5 760	1 126	92 466	6 624	532 480

방 별 제 조 고
in September 1961

unit : ₩ 1000원
(단위 : ₩ 1000원)

제 주 Chaju		경 남 Kyongnam		경 북 Kyongbuk		강 원 Kangwon		합 계 total		누 계 Aggregate	
수 량 Quantity	금 액 Value	수 량 Quantity	금 액 Value	수 량 Quantity	금 액 Value	수 량 Quantity	금 액 Value	수 량 Quantity	금 액 Value	수 량 Quantity	금 액 Value
---	---	---	---	---	---	---	---	673	9 798	2 558	43 676
---	---	---	---	---	---	---	---	718	12 798	2 868	106 004
---	---	---	---	---	---	---	---	220	36 405	827	132 534
---	---	---	---	---	---	---	---	184	36 883	684	147 618
---	---	---	---	---	---	---	---	19	3 020	223	29 292
---	---	---	---	---	---	---	---	17	3 280	195	32 525
---	---	---	---	---	---	---	---	---	---	39	2 850
---	---	---	---	---	---	---	---	---	---	25	3 115
---	---	---	---	---	---	---	---	---	---	790	73 000
---	---	---	---	---	---	---	---	---	---	632	91 232
---	---	110	13 000	---	---	---	---	113 639	12 494	1 568	151 279
---	---	88	16 200	---	---	---	---	91	16 774	1 257	178 576
---	---	---	---	---	---	---	---	117	21 815	661	190 108
---	---	---	---	---	---	---	---	94	25 450	661	188 438
---	---	---	---	---	---	---	---	---	---	77	7 188
---	---	---	---	---	---	---	---	---	---	62	8 421
---	---	---	---	---	---	---	---	---	---	3	150
---	---	---	---	---	---	---	---	---	---	3	125
---	---	---	---	---	---	---	---	---	---	10	1 372
---	---	---	---	---	---	---	---	---	---	6	1 646
---	---	---	---	---	---	---	---	4	352	394	29 317
---	---	---	---	---	---	---	---	4	394	269	34 379
---	---	---	---	---	---	---	---	---	---	75	6 705
---	---	---	---	---	---	---	---	---	---	75	8 050
---	---	---	---	---	---	---	---	---	---	40	12 000
---	---	---	---	---	---	---	---	---	---	32	14 400
---	---	---	---	---	---	---	---	---	---	1	190
---	---	---	---	---	---	---	---	---	---	1	209
---	---	---	---	---	---	---	---	10	869	40	1 544
---	---	---	---	---	---	---	---	8	642	34	1 225
---	---	110	13 000	---	---	---	---	1 086	8 549	7 536	656 235
---	---	88	16 200	---	---	---	---	1 116	96 221	6 802	915 934
---	---	---	---	---	---	---	---	---	---	5	3 648
---	---	---	---	---	---	---	---	---	---	2	3 416
---	---	---	---	---	---	---	---	---	---	10	6 005
---	---	---	---	---	---	---	---	---	---	2	7 962
---	---	---	---	---	---	---	---	---	---	468	62 070
---	---	---	---	---	---	---	---	---	---	1 306	58 045
---	---	---	---	---	---	---	---	---	---	1	192
---	---	---	---	---	---	---	---	---	---	---	320
---	---	7 525	519 341	---	---	---	---	7 601	519 701	7 819	523 767
---	---	2 274	715 352	---	---	---	---	2 275	715 952	2 333	721 306
---	---	---	---	---	---	---	---	131	25 750	6 336	673 407
---	---	---	---	---	---	---	---	75	27 227	2 272	791 330
---	---	---	---	---	---	---	---	---	---	88	6 633
---	---	---	---	---	---	---	---	---	---	9	11 000

방 별 제 조 고

in September 1961

unit : % 1000원
(단위 : % 1000원)

제 주 Cheju		경 남 Kyongnam		경 북 Kyongbuk		강 원 Kangwon		합 계 total		누 계 Aggregate	
수 량	금 액	수 량	금 액	수 량	금 액	수 량	금 액	수 량	금 액	수 량	금 액
Quantity	Value	Quantity	Value	Quantity	Value	Quantity	Value	Quantity	Value	Quantity	Value
—	—	—	—	—	—	—	—	—	—	1	175
—	—	—	—	—	—	—	—	—	—	—	190
—	—	—	—	—	—	—	—	138	26 176	145	26 848
—	—	—	—	—	—	—	—	77	27 909	79	29 049
—	—	—	—	—	—	—	—	—	—	1	91
—	—	—	—	—	—	—	—	—	—	—	128
—	—	7 595	519 341	—	—	—	—	7 870	571 628	14 872	1 302 825
—	—	2 274	715 352	—	—	—	—	2 427	771 088	6 004	1 622 826
137	5 990	—	—	—	—	—	—	137	5 290	489	23 823
14	13 219	—	—	—	—	—	—	14	13 219	56	60 441
—	—	—	—	—	—	—	—	—	—	371	33 929
—	—	—	—	—	—	—	—	—	—	80	65 058
—	—	—	—	—	—	—	—	—	—	26	8 296
—	—	—	—	—	—	—	—	—	—	8	10 634
—	—	—	—	—	—	—	—	—	—	5 831	531 890
—	—	—	—	—	—	—	—	—	—	3 649	965 786
—	—	—	—	—	—	22	1 755	22	1 755	315	33 249
—	—	—	—	—	—	12	3 674	12	3 674	159	50 548
—	—	—	—	—	—	42	5 000	42	5 000	1 395	243 836
—	—	—	—	—	—	21	9 000	21	9 000	717	175 007
—	—	—	—	—	—	1	14	1	14	1	14
—	—	—	—	—	—	1	283	1	283	1	283
—	—	—	—	1	300	—	—	1	300	792	71 489
—	—	—	—	—	600	—	—	—	600	396	79 699
—	—	—	—	—	—	—	—	—	—	92	13 645
—	—	—	—	—	—	—	—	—	—	38	18 838
—	—	—	—	—	—	—	—	—	—	2 719	277 543
—	—	—	—	—	—	—	—	—	—	1 335	477 202
137	5 290	—	—	1	300	66	6 769	203	12 358	12 031	1 237 815
14	13 219	—	—	—	600	35	12 957	49	26 776	6 437	1 903 497
—	—	—	—	—	—	—	—	—	—	177	21 469
—	—	—	—	—	—	—	—	—	—	41	30 786
—	—	—	—	—	—	—	—	—	—	177	21 469
—	—	—	—	—	—	—	—	—	—	41	30 786
—	—	—	—	—	—	—	—	—	—	—	—
—	—	—	—	—	—	—	—	—	—	—	—
—	—	—	—	—	—	—	—	—	—	—	—
—	—	—	—	—	—	—	—	—	—	—	—
—	—	—	—	—	—	—	—	—	—	54	2 148
—	—	—	—	—	—	—	—	—	—	18	12 000
—	—	—	—	—	—	—	—	—	—	54	2 148
—	—	—	—	—	—	—	—	—	—	18	12 000
—	—	—	—	—	—	—	—	—	—	10 246	1 498 072
—	—	—	—	—	—	—	—	—	—	1 611	1 794 517
—	—	—	—	—	—	—	—	—	—	2 846	15 350
—	—	—	—	—	—	—	—	—	—	493	17 973
—	—	—	—	—	—	—	—	—	—	5 365	39 306
—	—	—	—	—	—	—	—	—	—	997	43 281
—	—	—	—	—	—	—	—	—	—	17 563	1 113 788
—	—	—	—	—	—	—	—	—	—	2 564	1 332 210
—	—	—	—	—	—	—	—	—	—	200	16 367
—	—	—	—	—	—	—	—	—	—	27	58 273
—	—	—	—	—	—	—	—	—	—	5	550
—	—	—	—	—	—	—	—	—	—	1	680
—	—	—	—	—	—	—	—	6	167	26	327
—	—	—	—	—	—	—	—	2	187	6	372

1961년 9월 분 지

Processing by Province

유별 Kind	번호 No.	종류별 Species	지 방 별 Province		경 기 Kyonggi		충 남 Chungnam		전 북 Chonbuk		전 남 Chonnam	
			수 량 Quantity	금 액 Value	수 량 Quantity	금 액 Value	수 량 Quantity	금 액 Value	수 량 Quantity	금 액 Value		
	(8)	넙 작 Seatrumpet	{ 원료 material	---	---	---	---	---	---	---	---	---
			{ 생산 products	---	---	---	---	---	---	---	---	---
	(9)	기 타 Other	{ 원료 material	6	145	---	---	---	---	---	---	---
			{ 생산 products	3	160	---	---	---	---	---	---	---
		소 계 Sub total	{ 원료 material	9	145	---	---	---	---	---	6	167
			{ 생산 products	3	150	---	---	---	---	---	2	187
	(1)	뜯새모새모가사리	{ 원료 material	---	---	---	---	---	---	---	---	---
			{ 생산 products	---	---	---	---	---	---	---	---	---
	(2)	뜯불등물가사리	{ 원료 material	---	---	---	---	---	---	---	---	---
			{ 생산 products	---	---	---	---	---	---	---	---	---
	(3)	새모물가사리	{ 원료 material	---	---	---	---	---	---	---	---	---
			{ 생산 products	---	---	---	---	---	---	---	---	---
	(4)	불등물가사리	{ 원료 material	---	---	---	---	---	---	---	---	---
			{ 생산 products	---	---	---	---	---	---	---	---	---
비 식 용	(5)	앵초(진도박) Irish-moss	{ 원료 material	---	---	---	---	---	---	---	---	---
			{ 생산 products	---	---	---	---	---	---	---	---	---
해 조	(6)	은행초(먹도박) mok-do-bak	{ 원료 material	---	---	---	---	---	---	---	---	---
			{ 생산 products	---	---	---	---	---	---	---	---	---
제 품	(7)	우무가사리 Jelly weed	{ 원료 material	---	---	20	1 224	---	---	---	73	5 689
			{ 생산 products	---	---	2	1 346	---	---	---	18	5 988
Inedible sea weeds	(8)	비단풀(금조) Silk-fabric	{ 원료 material	---	---	---	---	---	---	---	---	---
			{ 생산 products	---	---	---	---	---	---	---	---	---
	(9)	풀 가 사 리	{ 원료 material	---	---	---	---	---	---	---	---	---
			{ 생산 products	---	---	---	---	---	---	---	---	---
	(10)	꼬 시 래 기	{ 원료 material	---	---	---	---	---	---	---	---	---
			{ 생산 products	---	---	---	---	---	---	---	---	---
	(11)	기 타 Other	{ 원료 material	---	---	---	---	---	---	---	---	---
			{ 생산 products	---	---	---	---	---	---	---	---	---
		소 계 Sub total	{ 원료 material	---	---	20	1 224	---	---	---	73	5 988
			{ 생산 products	---	---	2	1 346	---	---	---	18	5 988
	(1)	고래 기름 Whale oil	{ 원료 material	---	---	---	---	---	---	---	---	---
			{ 생산 products	---	---	---	---	---	---	---	---	---
	(2)	상 어 간 유 Shark Liver oil	{ 원료 material	---	---	---	---	---	---	---	---	---
			{ 생산 products	---	---	---	---	---	---	---	---	---
어 유	(3)	명 태 간 유 Cod liver oil	{ 원료 material	---	---	---	---	---	---	---	---	---
			{ 생산 products	---	---	---	---	---	---	---	---	---
	(4)	오 증 어 Cuttle fish	{ 원료 material	---	---	---	---	---	---	---	---	---
			{ 생산 products	---	---	---	---	---	---	---	---	---
	(5)	물 치 간 유	{ 원료 material	---	---	---	---	---	---	---	---	---
			{ 생산 products	---	---	---	---	---	---	---	---	---
비 Fertilizer	(6)	전 경 이 유	{ 원료 material	---	---	---	---	---	---	---	---	---
			{ 생산 products	---	---	---	---	---	---	---	---	---
		기 타 Other	{ 원료 material	---	---	---	---	---	---	---	---	
		소 계 Sub total	{ 원료 material	---	---	---	---	---	---	---	---	---
			{ 생산 products	---	---	---	---	---	---	---	---	
기 타 Others	(1)	공 치 Sub total	{ 원료 material	---	---	---	---	---	---	---	---	---
			{ 생산 products	---	---	---	---	---	---	---	---	---
		소 계 Sub total	{ 원료 material	---	---	---	---	---	---	---	---	
			{ 생산 products	---	---	---	---	---	---	---	---	
		합 계 Grnd total	{ 원료 material	1 296	53 748	415	37 914	143	26 483	782	92 484	
			{ 생산 products	1 230	66 101	381	41 396	127	30 711	323	110 853	

방 별 제 조 교
in September 1961

unit : ₩ 1000원
(단위 : ₩ 1000원)

제주 Cheju		경 남 Kyongnam		경 북 Kyongbuk		강 원 Kangwon		합 계 total		누 계 Aggregate		
수 량 Quantity	금 액 Value	수 량 Quantity	금 액 Value	수 량 Quantity	금 액 Value	수 량 Quantity	금 액 Value	수 량 Quantity	금 액 Value	수 량 Quantity	금 액 Value	
—	—	—	—	—	—	—	—	13	600	202	3 809	
—	—	—	—	—	—	—	—	2	850	24	8 712	
17	600	—	—	—	—	—	—	—	—	68	30 350	
2	860	—	—	—	—	—	—	—	—	7	32 208	
—	—	—	—	—	—	—	—	6	145	10	245	
—	—	—	—	—	—	—	—	3	160	4	260	
13	600	—	—	—	—	—	—	25	913	36 535	2 718 165	
2	850	—	—	—	—	—	—	7	1 197	5 733	3 288 478	
—	—	—	—	—	—	—	—	—	—	17	349	
—	—	—	—	—	—	—	—	—	—	5	654	
—	—	—	—	—	—	—	—	—	—	56	320	
—	—	—	—	—	—	—	—	—	—	13	690	
—	—	—	—	—	—	—	—	—	—	330	5 648	
—	—	—	—	—	—	—	—	—	—	67	6 671	
—	—	—	—	—	—	—	—	—	—	480	6 065	
—	—	—	—	—	—	—	—	—	—	100	7 260	
1	32	35	1 214	—	—	—	—	36	1 246	276	12 629	
—	35	10	1 297	—	—	—	—	10	1 332	68	14 655	
1	30	190	5 562	134	2 535	—	—	325	8 126	3 505	116 696	
—	32	53	6 092	34	5 523	—	—	87	11 647	998	135 515	
9	1 222	292	29 963	15	1 431	—	—	410	39 528	2 554	288 052	
3	1 423	78	33 554	5	2 649	—	—	106	44 960	772	341 282	
—	—	—	—	—	—	—	—	—	—	172	12 492	
—	—	—	—	—	—	—	—	—	—	205	14 128	
—	—	—	—	—	—	—	—	—	—	16	16	
—	—	—	—	—	—	—	—	—	—	3	280	
—	—	—	—	—	—	—	—	—	—	4	328	
—	—	—	—	—	—	—	—	—	—	1	767	
—	—	—	—	—	—	—	—	—	—	0	0	
—	—	—	—	—	—	—	—	—	—	157	440	
—	—	—	—	—	—	—	—	—	—	6	560	
—	—	30	302	—	—	—	—	30	320	180	1 812	
—	—	8	378	—	—	—	—	8	378	47	2 848	
12	1 284	547	37 041	153	1 966	—	—	801	49 203	7 747	443 991	
4	1 490	348	41 321	38	8 172	—	—	211	58 317	2 286	524 960	
—	—	135	12 000	—	—	—	—	135	12 000	781	52 080	
—	—	50	24 000	—	—	—	—	50	24 000	243	86 530	
—	—	—	—	—	—	—	—	—	—	99	3 331	
—	—	—	—	—	—	—	—	—	—	33	11 138	
—	—	—	—	—	—	—	—	—	—	783	18 642	
—	—	—	—	—	—	—	—	—	—	123	27 955	
—	—	—	—	—	—	—	1 551	4 571	1 551	4 571	1 793	5 339
—	—	—	—	—	—	—	121	20 373	121	20 373	143	23 242
—	—	—	—	—	—	—	—	—	—	22	1 945	
—	—	—	—	—	—	—	—	—	—	14	2 370	
—	—	—	—	—	—	—	—	—	—	103	5 929	
—	—	—	—	—	—	—	—	—	—	31	7 987	
—	—	—	—	—	—	—	—	—	—	2	74	
—	—	—	—	—	—	—	—	—	—	1	120	
—	—	135	12 000	—	—	1 551	4 571	1 686	16 571	3 581	87 340	
—	—	50	24 000	—	—	121	20 373	171	44 373	587	159 342	
—	—	—	—	—	—	—	—	—	—	15	12	
—	—	—	—	—	—	—	—	—	—	2	120	
—	—	—	—	—	—	—	—	—	—	15	12	
—	—	—	—	—	—	—	—	—	—	1	120	
846	47 324	8 460	595 607	1 055	49 528	42 483	1 741 379	55 480	2 644 477	155 164	10 093 543	
704	70 359	2 611	814 059	301	64 522	1 0878	2 333 384	16 557	3 531 379	52 002	12 872 581	

1961년 10월 분
Processing by

유별 Kind	번호 No.	종류별 Species	지방별 Province		경 기 Kyonggi		충 남 Chungnam		전 북 Chonbuk		전 남 Chonnam	
			수 Quantity	금 액 Value	수 Quantity	금 액 Value	수 Quantity	금 액 Value	수 Quantity	금 액 Value		
건 燻 Saffed and Dried	(3)	서 대 Tongue fish	{원료 생산	material products	—	—	—	—	—	—	—	—
	(4)	해 삼 Sea cucumber	{원료 생산	material products	—	—	—	—	—	—	—	—
	(5)	대 구 Cod	{원료 생산	material products	—	—	—	—	—	—	—	—
	(6)	새 우 Shrimp	{원료 생산	material products	—	—	—	—	—	—	—	—
	(7)	실 치 Sil chi	{원료 생산	material products	—	—	—	—	—	—	—	—
	(8)	갯 장 어 Sharploodee	{원료 생산	material products	—	—	—	—	—	—	—	—
	(9)	기 타 Other	{원료 생산	material products	—	—	—	—	—	—	—	—
	소 계 Sub total	{원료 생산	material products	—	—	—	—	—	—	—	—	
염 신 燻 Pickled	(1)	곤 쟁 이 Sea cucumber guts	{원료 생산	material products	—	—	—	—	—	—	—	—
	(2)	명 란 Pollack roe	{원료 생산	material products	—	—	—	—	—	—	—	—
	(4)	반 지 락 Short necked-clam	{원료 생산	material products	2	342	—	—	—	—	—	—
			{원료 생산	material products	2	380	—	—	—	—	—	—
	(5)	새 우 Shrimp	{원료 생산	material products	268	13 290	172	12 061	—	—	—	—
			{원료 생산	material products	27	19 722	172	17 091	—	—	—	—
	(6)	멸 치 Anchory	{원료 생산	material products	—	—	—	—	—	—	—	—
	(7)	성 게 Sea-urchin	{원료 생산	material products	—	—	—	—	—	—	—	—
	(8)	굴 Oyster	{원료 생산	material products	—	—	—	—	—	—	—	—
	(9)	오 증 어 Cuttle fish	{원료 생산	material products	—	—	—	—	—	—	—	—
	(10)	강 달 어 Kang dari	{원료 생산	material products	—	—	—	—	—	—	—	—
	(11)	창 란 Others	{원료 생산	material products	—	—	—	—	—	—	—	—
	(12)	벤 랑 이 Others	{원료 생산	material products	—	—	—	—	40	4 000	—	—
		{원료 생산	material products	—	—	—	—	28	7 000	—	—	
(13)	기 타 Others	{원료 생산	material products	—	—	—	—	—	—	—	—	
	소 계 Sub total	{원료 생산	material products	270	13 632	172	12 061	40	4 000	8	990	
		{원료 생산	material products	300	20 102	172	17 091	28	7 000	8	2 000	
(1)	새 우 Shrimp	{원료 생산	material products	1 540	31 933	—	—	—	—	—	—	
		{원료 생산	material products	1 925	32 923	—	—	—	—	—	—	

지방별 제조고

Province in October 1961

Unit: ₩ 1000원
(단위: ₩ 1000원)

제주 Cheju		경남 Kyongnam		경북 Kyongbuk		강원 Kangwon		합계 total		누계 Aggregate	
수량	금액	수량	금액	수량	금액	수량	금액	수량	금액	수량	금액
Quantity	Value	Quantity	Value	Quantity	Value	Quantity	Value	Quantity	Value	Quantity	Value
—	—	—	—	—	—	—	—	—	—	20	2 506
—	—	—	—	—	—	—	—	—	—	9	3 076
—	—	—	—	—	—	—	—	—	—	99	4 803
—	—	—	—	—	—	—	—	—	—	26	3 513
—	—	—	—	—	—	—	—	—	—	33	5 673
—	—	—	—	—	—	—	—	—	—	12	6 719
—	—	—	—	—	—	—	—	—	—	677	30 700
—	—	—	—	—	—	—	—	—	—	595	41 803
—	—	—	—	—	—	—	—	—	—	18	3 357
—	—	—	—	—	—	—	—	—	—	5	3 590
—	—	—	—	—	—	—	—	—	—	124	16 120
—	—	—	—	—	—	—	—	—	—	63	19 344
—	—	—	—	—	—	—	—	—	—	25	2 769
—	—	—	—	—	—	—	—	—	—	13	3 423
—	—	—	—	—	—	—	—	—	—	1 226	114 997
—	—	—	—	—	—	—	—	—	—	713	139 033
—	—	—	—	—	—	—	—	—	—	—	16
—	—	—	—	—	—	—	—	—	—	—	19
—	—	—	—	—	—	—	—	—	—	9	2 684
—	—	—	—	—	—	—	—	—	—	3	2 726
—	—	—	—	—	—	5	4 790	5	4 790	35	11 610
—	—	—	—	—	—	5	5 738	5	5 738	23	15 233
—	—	—	—	—	—	—	—	2	342	170	17 591
—	—	—	—	—	—	—	—	2	380	166	21 085
28	1 500	—	—	—	—	—	—	468	26 851	3 713	226 164
28	1 800	—	—	—	—	—	—	227	38 613	3 663	264 180
—	—	2	300	3	495	—	—	13	1 785	2 220	135 480
—	—	2	400	1	580	—	—	11	2 980	2 404	177 288
—	—	—	—	—	—	—	—	—	—	32	5 015
—	—	—	—	—	—	—	—	—	—	24	8 130
—	—	—	—	—	—	—	—	—	—	184	29 698
—	—	—	—	—	—	—	—	—	—	184	41 408
—	—	—	—	—	—	—	—	—	—	120	1 800
—	—	—	—	—	—	—	—	—	—	96	5 760
—	—	—	—	—	—	—	—	—	—	488	20 844
—	—	—	—	—	—	—	—	—	—	457	26 879
—	—	—	—	—	—	2	84	2	84	69	5 603
—	—	—	—	—	—	2	145	2	145	62	9 977
—	—	—	—	—	—	—	—	40	4 000	72	5 933
—	—	—	—	—	—	—	—	28	7 000	50	9 513
—	—	—	—	—	—	—	—	—	—	52	3 647
—	—	—	—	—	—	—	—	—	—	38	5 057
28	1 500	2	300	3	495	8	4 074	531	37 852	7 164	466 085
28	1 800	2	400	1	580	7	5 893	546	54 776	7 170	587 256
—	—	—	—	—	—	—	—	1 540	31 933	4 098	80 927
—	—	—	—	—	—	—	—	1 925	32 923	4 793	138 609

1961년 10월 분

Processing by

유별 Kind	번호 No.	종류명 Species	지방별 Province		경 기 Kyonggi		충 남 Chungnam		전 북 Chonbuk		전 남 Chonnam	
			원료 생산	material products	수 량 Quantity	금 액 Value	수 량 Quantity	금 액 Value	수 량 Quantity	금 액 Value	수 량 Quantity	금 액 Value
염	(2)	칼 치 Hair tail	{		31	5 877	49	9 760	72	14 444	180	17 900
			}		26	4 895	25	10 736	65	16 178	143	18 668
	(3)	병 어 Pomfret	{		—	—	—	—	10	2 591	26	1 600
			}		—	—	—	—	9	2 902	22	2 823
	(4)	고 등 어 Mackerel	{		—	—	—	—	—	—	—	—
		}		—	—	—	—	—	—	—	—	
장	(5)	참 치 Bluefin tuna	{		—	—	—	—	—	—	110	12 500
			}		—	—	—	—	—	88	13 540	
	(6)	전갱이 Horse mackerel	{		4	488	—	—	1	372	—	—
		}		3	525	—	—	1	417	—	—	
냉 Salted and Stored	(7)	조 기 Yellow croaker	{		74	13 294	6	1 710	4	1 475	110	12 500
			}		44	4 956	3	1 887	4	1 652	83	13 540
	(8)	상 어 Sharks	{		19	1 670	—	—	—	—	—	—
			}		11	2 244	—	—	—	—	—	—
	(9)	방 어 Yellow tail	{		—	—	—	—	—	—	—	—
			}		—	—	—	—	—	—	—	—
	(10)	민 어 Yellow tail	{		—	—	—	—	—	—	19	2 300
			}		—	—	—	—	—	—	15	2 502
	(11)	홍 어 Skat ray	{		—	—	—	—	—	—	—	—
			}		—	—	—	—	—	—	—	—
	(12)	서 대 Tongue fish	{		—	—	—	—	—	—	—	—
			}		—	—	—	—	—	—	—	—
	(13)	강 달 어 Kang dari	{		—	—	—	—	1	201	—	—
			}		—	—	—	—	1	225	—	—
	(14)	해 파 리 Jelly fish	{		—	—	—	—	—	—	—	—
			}		—	—	—	—	—	—	—	—
	(15)	멸 치 Anchovy	{		—	—	—	—	—	—	—	—
		}		—	—	—	—	—	—	—	—	
(16)	대 구 Cod	{		—	—	—	—	—	—	—	—	
		}		—	—	—	—	—	—	—	—	
(17)	기 타 Other	{		6	378	—	—	—	—	7	780	
		}		5	315	—	—	—	—	6	810	
	소 계 Sub total	{		1 673	53 830	55	11 470	89	19 083	452	48 580	
		}		2 013	52 857	29	12 617	80	21 373	362	51 913	
저	(1)	전 복 Abalone	{		—	—	—	—	—	—	—	—
			}		—	—	—	—	—	—	—	—
	(2)	해 삼 Sea cucumber	{		—	—	—	—	—	—	—	—
			}		—	—	—	—	—	—	—	—
	(3)	양 미 리 Sand lance	{		—	—	—	—	—	—	—	—
			}		—	—	—	—	—	—	—	—
(4)	새 우 Shrimp	{		—	—	—	—	—	—	—	—	
		}		—	—	—	—	—	—	—	—	
(5)	홍 합 Sea mushel	{		—	—	—	—	—	—	—	—	
		}		—	—	—	—	—	—	—	—	
(6)	멸 치 Anchovy	{		—	—	—	—	—	—	120	26 740	
		}		—	—	—	—	—	—	70	29 090	

지방별 제조고

Province in October 1961

Unit: ₩ 1000원
(단위: ₩ 1000원)

제주 Cheju		경남 Kyongnam		경북 Kyongbuk		강원 Kangwon		합계 total		누계 Aggregate	
수량 Quantity	금액 Value	수량 Quantity	금액 Value	수량 Quantity	금액 Value	수량 Quantity	금액 Value	수량 Quantity	금액 Value	수량 Quantity	금액 Value
—	—	—	—	—	—	—	—	332	47 981	1 158	180 566
—	—	—	—	—	—	—	—	259	50 476	912	198 094
—	—	—	—	—	—	—	—	36	4 191	258	33 483
—	—	—	—	—	—	—	—	30	5 724	220	38 241
—	—	—	—	—	—	—	—	—	—	39	2 850
—	—	—	—	—	—	—	—	—	—	25	3 115
—	—	—	—	—	—	—	—	110	12 500	900	85 500
—	—	—	—	—	—	—	—	88	13 540	220	105 342
—	—	289	32 300	—	—	—	—	294	33 159	1 863	184 488
—	—	270	40 200	—	—	—	—	274	41 142	1 530	219 214
—	—	—	—	—	—	—	—	194	28 969	1 054	189 988
—	—	—	—	—	—	—	—	135	29 035	795	217 409
—	—	—	—	—	—	—	—	19	1 870	19	1 870
—	—	—	—	—	—	—	—	11	2 244	11	2 244
—	—	—	—	—	—	—	—	—	—	77	7 188
—	—	—	—	—	—	—	—	—	—	62	8 421
—	—	—	—	—	—	—	—	19	2 300	19	2 300
—	—	—	—	—	—	—	—	15	2 502	15	2 502
—	—	—	—	—	—	—	—	—	—	3	150
—	—	—	—	—	—	—	—	—	—	3	125
—	—	—	—	—	—	—	—	—	—	10	1 372
—	—	—	—	—	—	—	—	—	—	6	1 646
—	—	—	—	—	—	—	—	1	201	396	29 518
—	—	—	—	—	—	—	—	1	225	271	34 604
—	—	—	—	—	—	—	—	—	—	75	6 705
—	—	—	—	—	—	—	—	—	—	75	8 050
—	—	—	—	—	—	—	—	—	—	40	12 000
—	—	—	—	—	—	—	—	—	—	32	14 400
—	—	—	—	—	—	—	—	—	—	1	190
—	—	—	—	—	—	—	—	—	—	1	209
—	—	—	—	—	—	—	—	13	1 158	54	2 702
—	—	—	—	—	—	—	—	11	1 125	45	2 350
—	—	289	32 300	—	—	—	—	2 557	165 263	10 064	821 467
—	—	230	40 200	—	—	—	—	2 714	178 960	9 516	994 895
—	—	—	—	—	—	—	—	—	—	5	3 648
—	—	—	—	—	—	—	—	—	—	2	3 496
—	—	—	—	—	—	—	—	—	—	10	6 005
—	—	—	—	—	—	—	—	—	—	2	7 962
—	—	—	—	—	—	—	—	—	—	468	62 068
—	—	—	—	—	—	—	—	—	—	1 306	58 044
—	—	—	—	—	—	—	—	—	—	1	192
—	—	—	—	—	—	—	—	—	—	—	320
—	—	—	—	—	—	—	—	—	—	7 819	523 767
—	—	—	—	—	—	—	—	—	—	2 333	721 306
—	—	7 428	509 921	—	—	—	—	7 428	536 661	13 884	1 210 068
—	—	2 263	758 887	—	—	—	—	2 333	787 977	4 682	1 607 261

지 방 별 재 조 고

Province in October 1961

Unit: 1000원
(단위: 1000원)

제 주 Cheju		경 남 Kyongnam		경 북 Kyongbuk		강 원 Kangwon		합 계 total		누 계 Aggregate	
수 량 Quantity	금 액 Value	수 량 Quantity	금 액 Value	수 량 Quantity	금 액 Value	수 량 Quantity	금 액 Value	수 량 Quantity	금 액 Value	수 량 Quantity	금 액 Value
--	--	--	--	--	--	--	--	--	--	--	--
--	--	--	--	--	--	--	--	--	--	54	2 148
--	--	--	--	--	--	--	--	--	--	18	12 090
--	--	--	--	--	--	--	--	--	--	--	--
--	--	--	--	--	--	--	--	--	--	--	--
--	--	--	--	--	--	--	--	--	--	54	2 148
--	--	--	--	--	--	--	--	--	--	18	12 090
--	--	--	--	--	--	--	--	--	--	--	--
--	--	--	--	--	--	--	--	--	--	10 246	1 498 072
--	--	--	--	--	--	--	--	--	--	1 611	1 794 511
--	--	--	--	--	--	--	--	--	--	2 846	15 350
--	--	--	--	--	--	--	--	--	--	493	17 973
--	--	--	--	--	--	--	--	--	--	5 365	39 306
--	--	--	--	--	--	--	--	--	--	997	43 281
--	--	--	--	--	--	--	--	--	--	17 567	1 113 788
--	--	--	--	--	--	--	--	--	--	2 564	1 332 210
--	--	--	--	--	--	--	--	--	--	200	16 367
--	--	--	--	--	--	--	--	--	--	27	53 273
--	--	--	--	--	--	--	--	--	--	5	550
--	--	--	--	--	--	--	--	--	--	1	680
--	--	--	--	--	--	--	--	--	--	26	327
--	--	--	--	--	--	--	--	--	--	6	373
--	--	--	--	--	--	--	--	--	--	202	3 810
--	--	--	--	--	--	--	--	--	--	24	8 712
--	--	--	--	--	--	--	--	--	--	68	30 350
--	--	--	--	--	--	--	--	--	--	7	32 298
--	--	--	--	--	--	--	--	--	--	10	245
--	--	--	--	--	--	--	--	--	--	4	250
--	--	--	--	--	--	--	--	--	--	36 535	2 718 165
--	--	--	--	--	--	--	--	--	--	5 733	3 288 478
--	--	--	--	--	--	--	--	--	--	17	349
--	--	--	--	--	--	--	--	--	--	5	654
--	--	--	--	--	--	--	--	--	--	56	320
--	--	--	--	--	--	--	--	--	--	14	690
--	--	--	--	--	--	--	--	--	--	330	5 648
--	--	--	--	--	--	--	--	--	--	67	6 671
--	--	--	--	--	--	--	--	--	--	480	6 065
--	--	--	--	--	--	--	--	--	--	109	7 260
--	--	4	85	--	--	--	--	4	85	280	12 714
--	--	1	102	--	--	--	--	1	102	68	14 751
--	--	2	260	--	--	--	--	2	260	3 508	115 950
--	--	1	265	--	--	--	--	5	265	998	135 780
1	130	40	3 220	4	458	--	--	48	438	2 602	292 460
--	150	10	4 150	1	629	--	--	14	5 554	787	346 836

1961년 10월 분

Processing by

유별 Kind	번호 No.	종류별 Species	지방법 Province		경 기 Kyonggi		충 남 Chungnam		전 북 Chonbuk		전 남 Chonnam		
			수 량 Quantity	금 액 Value	수 량 Quantity	금 액 Value	수 량 Quantity	금 액 Value	수 량 Quantity	금 액 Value			
Inedible Sea weeds	(8)	비 단 물 Silk fabric	{ 원료 생산	material products	—	—	—	—	—	—	—	—	
	(9)	풀 가 사 리	{ 원료 생산	material products	—	—	—	—	—	—	—	—	
	(10)	고 치 태 기	{ 원료 생산	material products	—	—	—	—	—	—	—	—	
	(11)	석 목 Suckmrook	{ 원료 생산	material products	—	—	—	—	—	—	—	—	
	(12)	기 타 Others	{ 원료 생산	material products	—	—	—	—	—	—	—	—	
	소 계 Sub total	{ 원료 생산	material products	—	—	—	—	—	—	3	600	3	625
여 유 비 Fertilizer	(1)	크 레 기 림	{ 원료 생산	material products	—	—	—	—	—	—	—	—	
	(2)	상 어 간 유	{ 원료 생산	material products	—	—	—	—	—	—	—	—	
	(3)	명 태 간 유	{ 원료 생산	material products	—	—	—	—	—	—	—	—	
	(4)	오 킵 어 Squid	{ 원료 생산	material products	—	—	—	—	—	—	—	—	
	(5)	물 처 간 유	{ 원료 생산	material products	—	—	—	—	—	—	—	—	
	(6)	전 경 이 유	{ 원료 생산	material products	—	—	—	—	—	—	—	—	
	(7)	기 타 Others	{ 원료 생산	material products	—	—	—	—	—	—	—	—	
	소 계 Sub total	{ 원료 생산	material products	—	—	—	—	—	—	—	—	—	
기 타 Other	(1)	패 구	{ 원료 생산	material products	—	—	—	—	—	—	—	—	
	(2)	옥 도	{ 원료 생산	material products	—	—	—	—	—	—	—	—	
	(3)	해 송	{ 원료 생산	material products	—	—	—	—	—	—	—	—	
	(4)	어 리 박	{ 원료 생산	material products	—	—	—	—	—	—	—	—	
	(5)	경 굴	{ 원료 생산	material products	—	—	—	—	—	—	—	—	
	소 계 Sub total	{ 원료 생산	material products	—	—	—	—	—	—	—	—	—	
	합 계 Grand total	{ 원료 생산	material products	2 125	74 959	227	23 531	134	23 270	672	88 410	2 378	81 199
		{ 원료 생산	material products	2 378	81 199	201	29 708	113	28 597	469	96 428		

지방별 제조고

Province in October 1961

Unit: % 1000원
(단위: % 1000원)

제주 Cheju		경남 Kyongnam		경북 Kyongbuk		강원 Kangwon		합계 total		누계 Aggregate	
수량 Quantity	금액 Value	수량 Quantity	금액 Value	수량 Quantity	금액 Value	수량 Quantity	금액 Value	수량 Quantity	금액 Value	수량 Quantity	금액 Value
—	—	—	—	—	—	—	—	—	—	172	12 498
—	—	—	—	—	—	—	—	—	—	275	14 122
—	—	—	—	—	—	—	—	—	—	16	150
—	—	—	—	—	—	—	—	—	—	3	283
—	—	—	—	—	—	—	—	—	—	4	327
—	—	—	—	—	—	—	—	—	—	1	350
—	—	—	—	—	—	—	—	—	—	157	440
—	—	—	—	—	—	—	—	—	—	6	570
—	—	4	34	—	—	—	—	4	34	184	1 846
—	—	1	51	—	—	—	—	1	51	48	2 889
1	130	50	7 599	4	458	—	—	58	4 787	7 876	448 777
—	150	13	4 568	1	629	—	—	17	5 972	2 303	530 881
—	—	45	4 000	—	—	—	—	45	4 000	826	56 080
—	—	17	8 000	—	—	—	—	17	8 000	259	94 530
—	—	—	—	—	—	—	—	—	—	99	3 331
—	—	—	—	—	—	—	—	—	—	32	11 138
—	—	—	—	—	—	28	101	28	101	811	18 743
—	—	—	—	—	—	8	1 012	8	1 012	132	28 967
—	—	—	—	—	—	172	1 019	172	1 019	1 965	6 353
—	—	—	—	—	—	52	3 290	52	3 290	195	26 532
—	—	—	—	—	—	—	—	—	—	22	1 945
—	—	—	—	—	—	—	—	—	—	14	2 370
—	—	—	—	—	—	—	—	—	—	103	5 929
—	—	—	—	—	—	—	—	—	—	31	7 987
—	—	—	—	—	—	—	—	—	—	2	74
—	—	—	—	—	—	—	—	—	—	1	120
—	—	45	4 000	—	—	200	1 120	245	5 120	3 826	92 460
—	—	17	8 000	—	—	60	4 302	76	12 302	664	171 644
—	—	—	—	—	—	—	—	—	—	—	—
—	—	—	—	—	—	—	—	—	—	—	—
—	—	—	—	—	—	—	—	—	—	—	—
—	—	—	—	—	—	—	—	—	—	—	—
—	—	—	—	—	—	—	—	—	—	—	—
—	—	—	—	—	—	—	—	—	—	—	—
—	—	—	—	—	—	—	—	—	—	—	—
—	—	—	—	—	—	—	—	—	—	—	—
—	—	—	—	—	—	—	—	—	—	—	—
—	—	—	—	—	—	—	—	—	—	15	12
—	—	—	—	—	—	—	—	—	—	2	120
—	—	—	—	—	—	—	—	—	—	15	12
—	—	—	—	—	—	—	—	—	—	2	120
37	1 918	8 043	596 310	1 253	67 319	5 199	354 543	690	1 223 260	172 853	11 316 803
29	2 590	2 694	870 115	421	71 240	1 150	471 879	7 454	1 651 756	59 456	14 524 337

지방별제조고

Province in November 1961

Unit: 千 1000원
(단위: 千 1000원)

제주 Cheju		경남 Kyongnam		경북 Kyongbuk		강원 Kangwon		합계		누계 Aggregate	
수량 Quantity	금액 Value	수량 Quantity	금액 Value	수량 Quantity	금액 Value	수량 Quantity	금액 Value	수량 Quantity	금액 Value	수량 Quantity	금액 Value
—	—	—	—	—	—	—	—	—	—	20	2 506
—	—	—	—	—	—	—	—	—	—	9	3 076
—	—	—	—	—	—	—	—	—	—	99	4 803
—	—	—	—	—	—	—	—	—	—	26	3 013
—	—	—	—	—	—	—	—	—	—	38	5 613
—	—	—	—	—	—	—	—	—	—	12	6 719
—	—	—	—	—	—	—	—	—	—	677	30 700
—	—	—	—	—	—	—	—	—	—	505	41 803
—	—	—	—	—	—	—	—	—	—	18	3 357
—	—	—	—	—	—	—	—	—	—	15	3 590
—	—	—	—	—	—	—	—	—	—	124	16 123
—	—	—	—	—	—	—	—	—	—	38	19 344
—	—	—	—	—	—	—	—	—	—	25	2 769
—	—	—	—	—	—	—	—	—	—	13	3 423
—	—	—	—	—	—	—	—	—	—	1 225	114 997
—	—	—	—	—	—	—	—	—	—	713	139 034
—	—	—	—	—	—	—	—	—	—	—	16
—	—	—	—	—	—	—	—	—	—	—	19
—	—	—	—	—	—	—	—	—	127	9	2 810
—	—	—	—	—	—	—	—	—	141	3	2 866
—	—	—	—	—	—	6	5 840	6	5 840	42	17 450
—	—	—	—	—	—	6	7 607	6	7 607	29	72 840
—	—	—	—	—	—	—	—	1	141	171	17 733
—	—	—	—	—	—	—	—	1	157	167	21 242
—	—	—	—	—	—	—	—	2 819	173 930	6 531	400 096
—	—	—	—	—	—	—	—	4 108	389 190	7 771	644 431
—	—	—	—	—	—	—	—	—	3	2 220	135 483
—	—	—	—	—	—	—	—	—	60	2 404	177 348
—	—	—	—	—	—	—	—	—	—	32	5 015
—	—	—	—	—	—	—	—	—	—	24	8 130
—	—	—	—	—	—	—	—	5	600	189	30 298
—	—	—	—	—	—	—	—	5	900	159	42 308
—	—	—	—	—	—	—	—	—	—	120	1 800
—	—	—	—	—	—	—	—	—	—	96	5 760
—	—	—	—	—	—	—	—	—	—	488	20 844
—	—	—	—	—	—	—	—	—	—	457	26 879
—	—	—	—	—	—	3	1	3	2	77	5 715
—	—	—	—	—	—	2	15	4	112	64	10 132
—	—	—	—	—	—	—	—	24	2 450	96	8 383
—	—	—	—	—	—	—	—	23	3 015	74	12 528
—	—	—	—	—	—	—	—	—	—	52	3 647
—	—	—	—	—	—	—	—	—	—	38	5 057
—	—	—	—	—	—	10	5 952	2 859	183 203	10 023	649 288
—	—	—	—	—	—	9	7 762	4 145	392 285	11 315	979 541
—	—	—	—	—	—	—	—	—	—	4 098	80 609
—	—	—	—	—	—	—	—	—	—	4 793	138 927

지방별제조고

Province in November 1961

Unit: ₩ 1000원

(단위: ₩ 1000원)

제주 Cheju		경남 Kyongnam		경북 Kyongbuk		강원 Kangwon		합계 Grand total		누계 Aggregate	
수량 Quantity	금액 Value	수량 Quantity	금액 Value	수량 Quantity	금액 Value	수량 Quantity	금액 Value	수량 Quantity	금액 Value	수량 Quantity	금액 Value
—	—	—	—	—	—	—	—	47	6 092	1 296	186 657
—	—	—	—	—	—	—	—	37	6 264	951	104 358
—	—	—	—	—	—	—	—	3	250	261	33 733
—	—	—	—	—	—	—	—	2	260	227	38 501
1	144	—	—	—	—	—	—	1	144	40	2 994
1	234	—	—	—	—	—	—	1	234	26	3 349
—	—	—	—	—	—	—	—	—	—	900	85 530
—	—	—	—	—	—	—	—	—	—	729	105 342
1	90	224	32 600	—	—	—	—	225	32 690	2 088	218 128
1	150	190	42 380	—	—	—	—	191	42 530	1 721	261 786
—	—	57	15 000	—	—	—	—	60	15 678	1 114	204 734
—	—	48	19 500	—	—	—	—	50	20 005	845	237 414
—	—	—	—	—	—	—	—	—	—	19	1 870
—	—	—	—	—	—	—	—	—	—	11	2 244
—	—	—	—	—	—	—	—	—	—	77	7 188
—	—	—	—	—	—	—	—	—	—	62	8 421
—	—	—	—	—	—	—	—	—	—	15	2 300
—	—	—	—	—	—	—	—	—	—	15	2 502
—	—	—	—	—	—	—	—	—	—	3	150
—	—	—	—	—	—	—	—	—	—	3	125
—	—	—	—	—	—	—	—	—	—	10	1 372
—	—	—	—	—	—	—	—	—	—	6	1 646
—	—	—	—	—	—	—	—	—	—	396	29 518
—	—	—	—	—	—	—	—	—	—	271	34 604
—	—	—	—	—	—	—	—	—	—	75	6 705
—	—	—	—	—	—	—	—	—	—	75	8 050
—	—	—	—	—	—	38	540	38	540	78	12 540
—	—	—	—	—	—	11	1 080	11	1 080	43	15 480
—	—	—	—	—	—	—	—	—	—	1	190
—	—	—	—	—	—	—	—	—	—	1	209
—	—	—	—	—	—	—	—	—	—	54	2 702
—	—	—	—	—	—	—	—	—	—	45	2 350
2	234	280	47 600	—	—	38	540	373	55 373	10 437	876 840
1	384	238	61 880	—	—	11	1 080	298	70 415	9 814	1 065 310
—	—	—	—	—	—	—	—	—	—	5	3 648
—	—	—	—	—	—	—	—	—	—	2	3 496
—	—	—	—	—	—	—	—	1	536	11	6 511
—	—	—	—	—	—	—	—	—	723	2	8 686
—	—	—	—	—	—	—	—	—	—	468	62 069
—	—	—	—	—	—	—	—	—	—	1 306	58 045
—	—	—	—	—	—	—	—	4	276	5 468	468
—	—	—	—	—	—	—	—	2	331	2	651
—	—	972	62 694	—	—	—	—	972	62 694	8 791	588 461
—	—	324	104 490	—	—	—	—	324	104 490	2 657	825 796
—	—	1 886	174 312	3	71	—	—	1 964	189 485	15 848	1 399 554
—	—	628	197 666	1	87	—	—	677	215 110	5 359	1 822 326

1961년 11월 분

Processing by

유형 Kind	번호 No.	종류명 Species	지방명 province	경 기 Kyonggi		충 남 Chungnam		전 북 Chonbuk		전 남 Chonnam	
				수 량 Quantity	금 액 Value	수 량 Quantity	금 액 Value	수 량 Quantity	금 액 Value	수 량 Quantity	금 액 Value
가열 Cooked	(9)	굴 Oyster	원료 material	—	—	—	—	—	—	—	—
			생산 products	—	—	—	—	—	—	—	—
	(8)	대하 Prawn shrimp	원료 material	—	—	—	—	—	—	—	—
			생산 products	—	—	—	—	—	—	—	—
	(9)	피조개 Others	원료 material	—	—	—	—	—	—	—	—
			생산 products	—	—	—	—	—	—	—	—
		기타 Others	원료 material	15	330	—	—	—	—	—	—
			생산 products	4	428	—	—	—	—	—	—
		소계 Sub total	원료 material	19	696	—	—	—	—	76	15 639
			생산 products	6	739	—	—	—	—	48	18 080
냉장 Canned	(1)	소라고등 Common Spiny	원료 material	—	—	—	—	—	—	—	—
			생산 products	—	—	—	—	—	—	—	—
	(2)	게 Crab	원료 material	—	—	—	—	—	—	—	—
			생산 products	—	—	—	—	—	—	—	—
	(3)	전복 Abalone	원료 material	—	—	—	—	—	—	—	—
			생산 products	—	—	—	—	—	—	—	—
	(4)	붕치 Saury	원료 material	—	—	—	—	—	—	—	—
			생산 products	—	—	—	—	—	—	—	—
	(5)	고등어 Mackerel	원료 material	—	—	—	—	—	—	—	—
			생산 products	—	—	—	—	—	—	—	—
	(6)	전갱이 Horse mackerel	원료 material	—	—	—	—	—	—	—	—
		생산 products	—	—	—	—	—	—	—	—	
		(7) 다랑어 Blue pin tuna	원료 material	—	—	—	—	—	—	—	—
			생산 products	—	—	—	—	—	—	—	
		(8) 오징어 Cuttle fish	원료 material	—	—	—	—	—	—	—	—
			생산 products	—	—	—	—	—	—	—	
		(9) 생선묵(어단) Fish selly	원료 material	—	—	—	—	—	—	—	—
			생산 products	—	—	—	—	—	—	—	
		(10) 칼치 Hair tail	원료 material	—	—	—	—	—	—	—	—
			생산 products	—	—	—	—	—	—	—	
		(11) 기타 Others	원료 material	—	—	—	—	—	—	—	—
			생산 products	—	—	—	—	—	—	—	
		소계 Sub total	원료 material	—	—	—	—	—	—	—	—
			생산 products	—	—	—	—	—	—	—	
냉동 Frozen	(1)	새우 Shrimp	원료 material	—	—	—	—	—	—	—	—
			생산 products	—	—	—	—	—	—	—	—
		소계 Sub total	원료 material	—	—	—	—	—	—	—	—
			생산 products	—	—	—	—	—	—	—	
기타 Other Provisions	(1)	상어치레미 Horse tail tang	원료 material	—	—	—	—	—	—	—	—
			생산 products	—	—	—	—	—	—	—	
		소계 Sub total	원료 material	—	—	—	—	—	—	—	
			생산 products	—	—	—	—	—	—	—	
식용 Food	(1)	김 Laver	원료 material	—	—	20	985	—	—	2	380
			생산 products	—	—	2	1 182	—	—	—	400
	(2)	말 Horsetailturg	원료 material	—	—	—	—	—	—	—	—
			생산 products	—	—	—	—	—	—	—	
		(3) 붓 Fusiforme	원료 material	—	—	—	—	—	—	—	
			생산 products	—	—	—	—	—	—	—	
관찰 Specimen	(4)	미역 Dulse	원료 material	—	—	—	—	—	—	—	—
			생산 products	—	—	—	—	—	—	—	
	(5)	파래 Greenlaver	원료 material	—	—	—	—	—	—	—	
			생산 products	—	—	—	—	—	—		
		(6) 다시마 Kelp	원료 material	—	—	—	—	—	—	—	
			생산 products	—	—	—	—	—	—		
물류 Lulu	(7)	정각 God ium	원료 material	—	—	—	—	—	—	—	—
			생산 products	—	—	—	—	—	—	—	
		(8) 뿔각 Sea trumpet	원료 material	—	—	—	—	—	—	—	
			생산 products	—	—	—	—	—	—	—	

지방별 제조고

Province in November 1961

Unit: ₩ 1000원
(단위: ₩ 1000원)

제주 Cheju		경남 Kyongnam		경북 Kyongbuk		강원 Kangwon		합계 Grand total		누계 Aggregate	
수량 Quantity	금액 Value	수량 Quantity	금액 Value	수량 Quantity	금액 Value	수량 Quantity	금액 Value	수량 Quantity	금액 Value	수량 Quantity	금액 Value
---	---	---	---	---	---	---	---	---	---	88	6 633
---	---	---	---	---	---	---	---	---	---	9	11 000
---	---	---	---	---	---	---	---	---	---	1	175
---	---	---	---	---	---	---	---	---	---	---	190
---	---	---	---	---	---	---	---	---	---	145	26 848
---	---	---	---	---	---	---	---	---	---	2	1 140
---	---	---	---	---	---	---	---	15	330	26	721
---	---	---	---	---	---	---	---	5	428	8	956
---	---	2 858	237 006	3	71	---	---	2 956	253 292	25 387	2 093 088
---	---	952	302 156	1	87	---	---	1 057	322 083	9 347	2 752 285
11	450	---	---	---	---	---	---	11	450	508	24 551
1	1 024	---	---	---	---	---	---	1	1 024	57	62 105
---	---	---	---	---	---	---	---	---	---	371	33 929
---	---	---	---	---	---	---	---	---	---	89	65 058
---	---	---	---	---	---	---	---	---	---	25	8 396
---	---	---	---	---	---	---	---	---	---	8	10 634
---	---	---	---	---	---	---	---	---	---	5 831	531 893
---	---	---	---	---	---	---	---	---	---	3 649	965 786
---	---	---	---	---	---	---	---	---	---	400	44 564
---	---	---	---	---	---	---	---	---	---	216	67 283
---	---	---	---	---	---	---	---	---	---	1 407	245 404
---	---	---	---	---	---	---	---	---	---	725	177 232
---	---	---	---	32	3 450	---	---	32	3 450	125	4 159
---	---	---	---	23	7 800	---	---	23	7 800	85	9 871
---	---	---	---	---	---	---	---	---	---	5	480
---	---	---	---	---	---	---	---	---	---	4	1 175
---	---	---	---	---	---	---	---	---	---	792	71 459
---	---	---	---	---	---	---	---	---	---	396	79 699
---	---	---	---	---	---	---	---	---	---	99	15 895
---	---	---	---	---	---	---	---	---	---	41	21 513
---	---	---	---	---	---	---	---	---	---	2 719	277 543
---	---	---	---	---	---	---	---	---	---	1 335	477 202
11	450	---	---	32	3 450	---	---	43	3 900	12 282	1 258 311
1	1 024	---	---	23	7 800	---	---	24	8 824	6 595	1 937 556
---	---	---	---	25	5 563	---	---	25	5 563	213	29 153
---	---	---	---	8	11	---	---	460	11 460	53	46 635
---	---	---	---	25	5 563	---	---	25	5 563	213	29 153
---	---	---	---	8	11 460	---	---	8	11 460	53	46 635
---	---	---	---	---	---	---	---	---	---	54	2 148
---	---	---	---	---	---	---	---	---	---	19	12 000
---	---	---	---	---	---	---	---	---	---	54	2 148
---	---	---	---	---	---	---	---	---	---	18	12 000
---	---	---	---	---	---	---	---	22	1 365	10 267	1 499 437
---	---	---	---	---	---	---	---	2	1 582	1 613	1 796 093
---	---	---	---	---	---	---	---	---	---	2 846	15 350
---	---	---	---	---	---	---	---	---	---	493	17 973
---	---	---	---	---	---	---	---	---	---	5 365	39 306
---	---	---	---	---	---	---	---	---	---	997	43 281
---	---	---	---	---	---	---	---	---	---	17 567	1 113 788
---	---	---	---	---	---	---	---	---	---	2 564	1 332 210
---	---	---	---	---	---	---	---	---	---	200	16 367
---	---	---	---	---	---	---	---	---	---	27	58 273
---	---	---	---	---	---	---	---	---	---	6	550
---	---	---	---	---	---	---	---	---	---	1	680
---	---	---	---	---	---	---	---	---	---	26	327
---	---	---	---	---	---	---	---	---	---	6	372
---	---	---	---	---	---	---	---	---	---	202	3 810
---	---	---	---	---	---	---	---	---	---	24	8 712

1961년 11월 분
Processing by

유형 Kind	번호 No.	종류명 Species	지 방 별 province		경 기 Kyonggi		충 남 Chungnam		전 북 Chonbuk		전 남 Chonnam	
			수 량 Quantity	금 액 Value	수 량 Quantity	금 액 Value	수 량 Quantity	금 액 Value	수 량 Quantity	금 액 Value		
sea-weeds		돌 김 Rock laver	원료 material	생산 products	—	—	—	—	—	—	—	—
		기 타 Other	원료 material	생산 products	—	—	—	—	—	—	—	—
		소 계 Sub total	원료 material	생산 products	—	—	27	985	—	—	2	390
			원료 material	생산 products	—	—	2	1 182	—	—	—	490
비 식 용 해 조 제 품 medicinal sea-weeds	(1)	뜯세세모가사리	원료 material	생산 products	—	—	—	—	—	—	—	—
	(2)	뜯불등불가사리	원료 material	생산 products	—	—	—	—	—	—	—	—
	(3)	새모불가사리	원료 material	생산 products	—	—	—	—	—	—	—	—
	(4)	불등불가사리 Fwreata	원료 material	생산 products	—	—	—	—	—	—	—	—
	(5)	앵 조(전도박) Irish moss	원료 material	생산 products	—	—	—	—	—	—	—	—
	(6)	은황조(력도박) Buddhasear	원료 material	생산 products	—	—	—	—	—	—	—	—
	(7)	우무가사리 Agar-agar	원료 material	생산 products	—	—	—	—	—	—	3	600
	(8)	비단불(급조) Silk fabric	원료 material	생산 products	—	—	—	—	—	—	3	625
	(9)	돌 가 사 리	원료 material	생산 products	—	—	—	—	—	—	—	—
	(10)	꼬시 려 기	원료 material	생산 products	—	—	—	—	—	—	—	—
	(11)	식 락 Suck mook	원료 material	생산 products	—	—	—	—	—	—	—	—
인 수 라 기 타 Fertilizers		기 타 Other	원료 material	생산 products	—	—	—	—	—	—	—	—
		소 계 Sub total	원료 material	생산 products	—	—	—	—	—	—	3	600
			원료 material	생산 products	—	—	—	—	—	—	3	625
	(1)	고 래 기 림	원료 material	생산 products	—	—	—	—	—	—	—	—
	(2)	상 어 간 유	원료 material	생산 products	—	—	—	—	—	—	—	—
	(3)	명 태 간 유	원료 material	생산 products	—	—	—	—	—	—	—	—
	(4)	오 증 어 Squid	원료 material	생산 products	—	—	—	—	—	—	—	—
	(5)	전 경 이 이 유 Other	원료 material	생산 products	—	—	—	—	—	—	—	—
	(6)	기 타 Sub total	원료 material	생산 products	—	—	—	—	—	—	—	—
		소 계 Others	원료 material	생산 products	—	—	—	—	—	—	—	—
	(2)	옥 도(沃度)	원료 material	생산 products	—	—	—	—	—	—	—	—
(3)	해 송(海松)	원료 material	생산 products	—	—	—	—	—	—	—	—	
기 타 Others		기 타 Other	원료 material	생산 products	—	—	—	—	—	—	—	—
		소 계 Sub total	원료 material	생산 products	—	—	—	—	—	—	—	—
	합 계 Grand total	원료 material	생산 products	2 831	175 953	58	5 292	24	2 450	341	36 631	
		원료 material	생산 products	4 110	381 741	37	6 518	23	3 015	144	46 893	

지방별 제조고

Province in November 1961

Unit: ₩ 1000원
(단위: ₩ 1000원)

제주 Cheju		경남 Kyongnam		경북 Kyongbuk		강원 Kangwon		합계 total		누계 Aggregate	
수량 Quantity	금액 Value	수량 Quantity	금액 Value	수량 Quantity	금액 Value	수량 Quantity	금액 Value	수량 Quantity	금액 Value	수량 Quantity	금액 Value
—	—	—	—	—	60	—	—	—	60	68	30 410
—	—	—	—	—	70	—	—	—	70	7	32 278
—	—	—	—	—	—	—	—	—	—	10	245
—	—	—	—	—	—	—	—	—	—	4	260
—	—	—	—	—	60	—	—	22	1 425	36 557	2 719 590
—	—	—	—	—	70	—	—	2	1 652	5 735	3 290 130
—	—	—	—	—	—	—	—	—	—	17	349
—	—	—	—	—	—	—	—	—	—	5	654
—	—	—	—	—	—	—	—	—	—	56	320
—	—	—	—	—	—	—	—	—	—	14	690
—	—	—	—	—	—	—	—	—	—	330	5 648
—	—	—	—	—	—	—	—	—	—	67	6 671
—	—	—	—	—	—	—	—	—	—	480	6 065
—	—	—	—	—	—	—	—	—	—	100	7 260
—	—	—	—	—	—	—	—	—	—	280	12 714
—	—	—	—	—	—	—	—	—	—	68	14 756
—	—	—	—	50	447	—	—	50	447	3 558	116 403
—	—	—	—	12	1 325	—	—	12	1 325	1 011	137 104
9	1 200	—	—	—	—	—	—	12	1 800	2 614	294 260
3	1 500	—	—	—	—	—	—	6	2 125	793	348 961
—	—	—	—	—	—	—	—	—	—	172	12 492
—	—	—	—	—	—	—	—	—	—	205	14 128
—	—	—	—	—	—	—	—	—	—	16	160
—	—	—	—	—	—	—	—	—	—	3	288
—	—	—	—	—	—	—	—	—	—	4	327
—	—	—	—	—	—	—	—	—	—	1	360
—	—	—	—	—	—	—	—	—	—	157	440
—	—	—	—	—	—	—	—	—	—	6	560
—	—	—	—	—	—	—	—	—	—	184	1 846
—	—	—	—	—	—	—	—	—	—	48	2 899
9	1 200	—	—	50	447	—	—	62	2 247	7 867	451 024
3	1 500	—	—	12	1 325	—	—	18	3 450	2 320	534 331
—	—	—	—	—	—	—	—	—	—	826	56 880
—	—	—	—	—	—	—	—	—	—	259	94 530
—	—	—	—	—	—	—	—	—	—	99	3 331
—	—	—	—	—	—	—	—	—	—	32	11 138
—	—	—	—	—	—	60	3 351	60	3 351	871	22 094
—	—	—	—	—	—	29	4 510	21	4 510	152	33 477
—	—	—	—	9	450	—	—	9	4 500	1 974	6 808
—	—	—	—	3	900	—	—	3	600	197	27 432
—	—	—	—	—	—	—	—	—	—	22	1 945
—	—	—	—	—	—	—	—	—	—	14	2 370
—	—	—	—	—	—	—	—	—	—	103	5 929
—	—	—	—	—	—	—	—	—	—	31	7 987
—	—	—	—	9	450	60	3 351	69	3 801	3 896	96 261
—	—	—	—	3	900	21	4 510	23	5 410	687	177 054
—	—	—	—	—	—	—	—	—	—	2	174
—	—	—	—	—	—	—	—	—	—	1	20
—	—	—	—	—	—	—	—	—	—	—	—
—	—	—	—	—	—	—	—	—	—	—	—
—	—	—	—	—	—	—	—	—	—	15	12
—	—	—	—	—	—	—	—	—	—	2	120
—	—	—	—	—	—	—	—	—	—	15	12
—	—	—	—	—	—	—	—	—	—	2	120
23	1 884	3 944	313 986	155	12 682	471	84 893	7 847	633 761	180 701	11 950 564
6	2 908	1 493	420 416	55	24 642	139	103 072	6 007	989 206	65 463	15 513 543

지 방 별 제 조 고

in December 1961

Unit : 1000원
단위 : 1000원)

제 주 Cheju		경 남 Kyongnam		경 북 Kyongbuk		강 원 Kangwon		합 계 Grandtotal		누 계 Aggate	
수 량 Quantity	금 액 Value	수 량 Quantity	금 액 Value	수 량 Quantity	금 액 Value	수 량 Quantity	금 액 Value	수 량 Quantity	금 액 Value	수 량 Quantity	금 액 Value
—	—	4	300	—	—	—	—	4	300	484	21 013
—	—	1	350	—	—	—	—	1	350	109	28 912
—	—	—	—	200	11 485	3 023	333 680	3 223	345 165	63 410	2 798 322
—	—	—	—	62	14 040	874	400 830	936	414 870	15 844	3 541 837
—	—	—	—	567	21 094	276	4 383	888	29 377	2 766	146 751
—	—	—	—	170	27 686	83	5 560	265	37 764	951	214 328
—	—	—	—	—	—	—	—	—	—	28	363
—	—	—	—	—	—	—	—	—	—	8	4 950
—	—	—	—	—	—	—	—	—	—	12	625
—	—	—	—	—	—	—	—	—	—	1	632
—	—	—	—	—	—	—	—	—	—	143	35 976
—	—	—	—	—	—	—	—	—	—	120	43 716
—	—	4	2 600	—	—	—	—	7	2 810	726	92 130
—	—	2	2 600	—	—	—	—	3	2 835	287	110 872
—	—	—	—	—	—	—	—	—	—	254	10 898
—	—	—	—	—	—	—	—	—	—	54	14 401
—	—	—	—	22	2 574	418	106 150	440	108 724	4 280	721 994
—	—	—	—	5	3 347	109	137 050	114	140 397	1 126	855 348
—	—	—	—	—	—	—	—	—	—	29	4 860
—	—	—	—	—	—	—	—	—	—	9	5 856
—	—	—	—	—	—	—	—	—	—	546	30 000
—	—	—	—	—	—	—	—	—	—	164	36 000
—	—	—	—	—	—	—	—	—	—	612	50 793
—	—	—	—	—	—	—	—	—	—	182	64 443
—	—	—	—	—	—	—	—	—	—	14	886
—	—	—	—	—	—	—	—	—	—	5	1 019
—	—	—	—	—	—	—	—	—	—	1	180
—	—	—	—	—	—	—	—	—	—	1	200
—	—	—	—	—	—	—	—	—	—	260	31 424
—	—	—	—	—	—	—	—	—	—	192	35 852
—	—	—	—	—	—	—	—	—	—	1 611	88 551
—	—	—	—	—	—	—	—	—	—	327	99 806
—	—	—	—	—	—	—	—	—	—	4	750
—	—	—	—	—	—	—	—	—	—	—	850
—	—	—	—	—	—	—	—	—	—	57	5 570
—	—	—	—	—	—	—	—	—	—	17	6 719
—	—	—	—	—	—	—	—	—	—	314	13 724
—	—	—	—	—	—	—	—	—	—	98	15 459
—	—	—	—	—	—	—	—	—	—	755	91 417
—	—	—	—	—	—	—	—	—	—	687	114 376
—	—	8	2 900	788	35 153	3 718	444 213	4 563	486 376	77 307	4 146 227
—	—	3	2 950	238	45 073	1 066	543 440	1 319	596 198	20 182	5 195 745
—	—	—	—	—	—	—	—	—	—	211	47 810
—	—	—	—	—	—	—	—	—	—	85	56 987
—	—	—	—	—	—	—	—	—	—	15	1 350
—	—	—	—	—	—	—	—	—	—	9	1 080
—	—	—	—	—	—	—	—	—	—	20	2 506
—	—	—	—	—	—	—	—	—	—	9	3 076
—	—	—	—	—	—	—	—	—	—	99	4 803
—	—	—	—	—	—	—	—	—	—	26	3 013
—	—	20	9 000	—	—	—	—	20	9 000	58	14 673
—	—	12	9 900	—	—	—	—	12	9 900	24	16 619
—	—	—	—	—	—	—	—	—	—	677	30 700
—	—	—	—	—	—	—	—	—	—	505	41 803

지 방 별 제 조 고

in December 1961

Unit : 圓 1000圓
(단위 : 圓 1000圓)

제 주 Cheju		경 남 Kyongnam		경 북 Kyongbuk		강 원 Kangwon		합 계 Grand total		누 계 Aggregate	
수 량 Quantity	금 액 Value	수 량 Quantity	금 액 Value	수 량 Quantity	금 액 Value	수 량 Quantity	금 액 Value	수 량 Quantity	금 액 Value	수 량 Quantity	금 액 Value
—	—	—	—	—	—	—	—	—	—	18	3 357
—	—	—	—	—	—	—	—	—	—	15	5 210
—	—	—	—	—	—	—	—	—	—	124	16 120
—	—	—	—	—	—	—	—	—	—	38	19 344
—	—	—	—	—	—	—	—	—	—	25	2 767
—	—	—	—	—	—	—	—	—	—	13	3 423
—	—	20	9 000	—	—	—	—	20	9 000	1 246	123 997
—	—	12	9 900	—	—	—	—	12	9 900	725	148 433
—	—	—	—	—	—	—	—	—	—	—	16
—	—	—	—	—	—	—	—	—	—	—	19
—	—	—	—	—	—	—	—	—	—	9	2 813
—	—	—	—	—	—	—	—	—	—	3	2 867
—	—	—	—	—	—	—	—	—	—	—	—
—	—	—	—	—	—	13	11 640	13	11 640	55	29 093
—	—	—	—	—	—	12	13 707	12	13 707	40	35 547
—	—	—	—	—	—	—	—	—	—	171	17 733
—	—	—	—	—	—	—	—	—	—	167	21 242
—	—	—	—	—	—	—	—	1 040	89 722	7 571	485 779
—	—	—	—	—	—	—	—	1 712	147 200	9 482	791 631
—	—	—	—	71	1 930	—	—	71	1 930	2 291	137 452
—	—	—	—	71	4 900	—	—	71	4 900	2 475	162 248
—	—	—	—	—	—	—	—	—	—	—	—
—	—	—	—	—	—	—	—	—	—	32	5 015
—	—	—	—	—	—	—	—	—	—	24	8 130
—	—	—	—	—	—	—	—	—	—	189	30 293
—	—	—	—	—	—	—	—	—	—	189	42 338
—	—	—	—	—	—	—	—	—	—	—	—
—	—	—	—	—	—	—	—	—	—	120	1 800
—	—	—	—	—	—	—	—	—	—	96	5 760
—	—	—	—	—	—	—	—	—	—	488	20 844
—	—	—	—	—	—	—	—	—	—	457	25 879
—	—	—	—	—	—	—	—	—	—	—	—
—	—	—	—	—	—	8	301	8	301	80	6 016
—	—	—	—	—	—	7	530	7	530	71	10 662
—	—	—	—	—	—	—	—	—	—	96	8 383
—	—	—	—	—	—	—	—	—	—	74	12 523
—	—	—	—	—	—	—	—	—	—	—	—
—	—	—	—	—	—	—	—	—	—	52	3 647
—	—	—	—	—	—	—	—	—	—	38	5 057
—	—	—	—	71	1 930	21	11 941	1 131	100 593	11 154	749 881
—	—	—	—	71	4 900	19	14 237	1 801	165 337	13 116	1 145 876
—	—	—	—	—	—	—	—	—	—	—	—
—	—	—	—	—	—	—	—	43	4 270	4 141	64 399
—	—	—	—	—	—	—	—	54	4 509	4 847	143 436
—	—	—	—	—	—	—	—	30	3 000	1 236	189 657
—	—	—	—	—	—	—	—	24	3 350	1 004	207 718
—	—	—	—	—	—	—	—	—	—	—	—
—	—	—	—	—	—	—	—	3	240	264	33 973
—	—	—	—	—	—	—	—	2	264	229	38 773
—	—	—	—	—	—	—	—	—	—	40	2 994
—	—	—	—	—	—	—	—	—	—	26	3 349
—	—	—	—	—	—	—	—	—	—	—	—
—	—	—	—	—	—	—	—	—	—	900	85 500
—	—	—	—	—	—	—	—	—	—	720	175 342
—	—	—	—	—	—	—	—	—	—	2 088	218 128
—	—	—	—	—	—	—	—	—	—	1 721	262 248
—	—	25	9 500	—	—	—	—	25	9 500	1 139	214 234
—	—	20	11 900	—	—	—	—	20	11 900	865	245 030
—	—	—	—	—	—	—	—	—	—	19	1 870
—	—	—	—	—	—	—	—	—	—	11	2 244
—	—	—	—	—	—	—	—	—	—	—	—
—	—	—	—	—	—	—	—	—	—	77	7 188
—	—	—	—	—	—	—	—	—	—	62	8 423
—	—	—	—	—	—	—	—	—	—	19	2 300
—	—	—	—	—	—	—	—	—	—	15	2 502

1961년 12월 분

Processing by Province

지방별 Province			경 기 Kyonggi		충 남 Chungnam		전 북 Chonbuk		전 남 Chonnam	
유형 Kind	번호 No.	종류명 Species	수 량 Quantity	금 액 Value	수 량 Quantity	금 액 Value	수 량 Quantity	금 액 Value	수 량 Quantity	금 액 Value
Salteed and stored	(11)	홍 어 Skat ray	원료 material	—	—	—	—	—	—	—
			생산 products	—	—	—	—	—	—	—
	(12)	서 대 Tongue fish	원료 material	—	—	—	—	—	—	—
			생산 products	—	—	—	—	—	—	—
	(13)	강 달 어 Kang dari	원료 material	—	—	—	—	—	—	—
			생산 products	—	—	—	—	—	—	—
	(14)	해 파 리 haif elly	원료 material	—	—	—	—	—	—	—
		생산 products	—	—	—	—	—	—	—	
	(15)	대구 Cod	원료 material	—	—	—	—	—	—	—
		생산 products	—	—	—	—	—	—	—	
	(16)	준 치 Season fish	원료 material	—	—	—	—	—	—	—
		생산 products	—	—	—	—	—	—	—	
	(17)	기 타 Other	원료 material	—	—	—	—	—	—	—
		생산 products	—	—	—	—	—	—	—	
		소 계 Sub total	원료 material	43	4 290	—	—	—	33	3 240
		생산 products	54	4 599	—	—	—	—	26	3 624
저 장	(1)	전 복 Abalone	원료 material	—	—	—	—	—	—	—
			생산 products	—	—	—	—	—	—	—
	(2)	해 산 Sea cucumber	원료 material	—	—	—	—	—	—	—
			생산 products	—	—	—	—	—	—	—
	(3)	양 미 리 Sand lance	원료 material	—	—	—	—	—	—	—
			생산 products	—	—	—	—	—	—	—
	(4)	새 우 Shrimp	원료 material	—	—	—	—	—	34	3 150
			생산 products	—	—	—	—	—	5	3 600
	(5)	홍 환 sea mussell	원료 material	—	—	—	—	—	—	—
			생산 products	—	—	—	—	—	—	—
부 가 Cooked	(6)	멸 치 Auchovy	원료 material	—	—	—	—	—	23	2 050
			생산 products	—	—	—	—	—	6	5 050
	(7)	굴 Oyster	원료 material	—	—	—	—	—	—	—
			생산 products	—	—	—	—	—	—	—
	(8)	대 하 Prawn shrimp	원료 material	—	—	—	—	—	—	—
			생산 products	—	—	—	—	—	—	—
	(9)	과 조 개	원료 material	—	—	—	—	—	—	—
			생산 products	—	—	—	—	—	—	—
	(10)	기 타 Other	원료 material	—	—	—	—	—	—	—
			생산 products	—	—	—	—	—	—	—
		소 계 sub total	원료 material	—	—	—	—	—	57	5 200
		생산 products	—	—	—	—	—	—	12	8 650
부 가된 및 캔 Canned	(1)	소라 고동 Common Spiny	원료 material	—	—	—	—	—	—	—
			생산 products	—	—	—	—	—	—	—
	(2)	게 Crab	원료 material	—	—	—	—	—	—	—
			생산 products	—	—	—	—	—	—	—
	(3)	전 복 Abalone	원료 material	—	—	—	—	—	—	—
			생산 products	—	—	—	—	—	—	—
	(4)	꽂 Saury pike	원료 material	—	—	—	—	—	—	—
			생산 products	—	—	—	—	—	—	—
(5)	고 등 어 Mackerel	원료 material	—	—	—	—	—	—	—	
		생산 products	—	—	—	—	—	—	—	
(6)	전갱이 Horse mackerel	원료 material	—	—	—	—	—	—	—	
		생산 products	—	—	—	—	—	—	—	
(7)	다랑어 Bluefin tuna	원료 material	—	—	—	—	—	—	—	
		생산 products	—	—	—	—	—	—	—	
(8)	오징어 squid	원료 material	—	—	—	—	—	—	—	
		생산 products	—	—	—	—	—	—	—	

1961년 12월 분 Processings by Province

유별 Kind	지방별 Province		경 기 Kyonggi		충 남 Chungnam		진 북 Chonbuk		진 남 Chonnam	
	번호 No.	종 류 별 Species	수 량 Quantity	금 액 Value	수 량 Quantity	금 액 Value	수 량 Quantity	금 액 Value	수 량 Quantity	금 액 Value
비 식 용 학 조 제 비 Inedible sea weeds	(3)	새 뜰가사리 { 원료 material 생산 products	—	—	—	—	—	—	—	—
	(4)	불 등 뜰가사리 { 원료 material 생산 products	—	—	—	—	—	—	—	—
	(5)	앵 초 { 원료 material 생산 products	—	—	—	—	—	—	—	—
	(6)	은 령 초 { 원료 material 생산 products	—	—	—	—	—	—	—	—
	(7)	우 무가사리 { 원료 material 생산 products	—	—	—	—	—	—	—	—
	(8)	비 단 풀 { 원료 material 생산 products	—	—	—	—	—	—	—	—
	(9)	줄 가사리 { 원료 material 생산 products	—	—	—	—	—	—	—	—
	(10)	꼬 시 락 기 { 원료 material 생산 products	—	—	—	—	—	—	—	—
	(11)	삭 목 Suckmook { 원료 material 생산 products	—	—	—	—	—	—	—	—
	(12)	기 타 { 원료 material 생산 products	—	—	—	—	—	—	—	—
		소 계 { 원료 material 생산 products	—	—	—	—	—	—	—	—
	어 유 비 Fertilizer	(1)	고래 기름 { 원료 material 생산 products	—	—	—	—	—	—	—
(2)		상어 간유 { 원료 material 생산 products	—	—	—	—	—	—	—	—
(3)		명태 간유 { 원료 material 생산 products	—	—	—	—	—	—	—	—
(4)		오징어 { 원료 material 생산 products	—	—	—	—	—	—	—	—
(5)		물치 간유 원료 material 생산 products	—	—	—	—	—	—	—	—
(6)		전갱이유 { 원료 material 생산 products	—	—	—	—	—	—	—	—
(7)		기 타 Others { 원료 material 생산 products	—	—	—	—	—	—	—	—
	소 계 Sub total { 원료 material 생산 products	—	—	—	—	—	—	—	—	
기 타 Others	간 유 { 원료 material 생산 products	—	—	—	—	—	—	—	—	
	소 계 Sub total { 원료 material 생산 products	—	—	—	—	—	—	—	—	
	합 계 Total { 원료 material 생산 products	1 053	85 062	226	15 621	—	—	1 119	166 000	
		1 735	144 539	50	18 984	—	—	160	194 186	

지 방 별 제 조 고

in December 1961

Unit : % 1000원
(단위 : % 1000원)

제 주 Cheju		경 남 Kyongnan		경 북 Kyongbuk		강 원 Kangwon		합 계 Grand total		누 계 Aggregate	
수 량 Quantity	금 액 Value	수 량 Quantity	금 액 Value	수 량 Quantity	금 액 Value	수 량 Quantity	금 액 Value	수 량 Quantity	금 액 Value	수 량 Quantity	금 액 Value
—	—	—	—	—	—	—	—	—	—	330	5 648
—	—	—	—	—	—	—	—	—	—	67	6 671
—	—	—	—	—	—	—	—	—	—	480	6 065
—	—	—	—	—	—	—	—	—	—	100	7 260
—	—	—	—	—	—	—	—	—	—	280	12 714
—	—	—	—	—	—	—	—	—	—	68	14 756
—	—	—	—	—	—	—	—	—	—	3 558	116 403
—	—	—	—	—	—	—	—	—	—	1 011	137 104
—	—	—	—	—	—	—	—	—	—	2 614	294 260
—	—	—	—	—	—	—	—	—	—	792	348 961
—	—	—	—	—	—	—	—	—	—	172	12 492
—	—	—	—	—	—	—	—	—	—	205	14 128
—	—	—	—	—	—	—	—	—	—	16	160
—	—	—	—	—	—	—	—	—	—	3	288
—	—	—	—	—	—	—	—	—	—	4	327
—	—	—	—	—	—	—	—	—	—	1	360
—	—	—	—	—	—	—	—	—	—	157	440
—	—	—	—	—	—	—	—	—	—	6	560
—	—	—	—	—	—	—	—	—	—	184	1 846
—	—	—	—	—	—	—	—	—	—	48	2 899
—	—	—	—	—	—	—	—	—	—	7 867	451 024
—	—	—	—	—	—	—	—	—	—	2 320	534 332
—	—	—	—	—	—	—	—	—	—	826	56 08
—	—	—	—	—	—	—	—	—	—	259	93 530
—	—	—	—	—	—	—	—	—	—	99	3 331
—	—	—	—	—	—	—	—	—	—	32	11 138
—	—	—	—	—	—	137	772	137	772	1 008	22 866
—	—	—	—	—	—	15	4 220	15	3 220	167	37 697
—	—	—	—	—	—	888	989	888	989	2 862	7 798
—	—	—	—	—	—	90	8 662	90	8 662	288	36 094
—	—	—	—	—	—	—	—	—	—	22	1 935
—	—	—	—	—	—	—	—	—	—	14	2 370
—	—	—	—	—	—	—	—	—	—	103	5 929
—	—	—	—	—	—	—	—	—	—	31	7 987
—	—	—	—	—	—	3	6	3	6	5	79
—	—	—	—	—	—	—	60	—	60	1	180
—	—	—	—	—	—	1 028	1 766	1 028	1 766	3 923	98 027
—	—	—	—	—	—	106	12 942	106	12 942	793	189 995
—	—	—	—	—	—	383	11 258	383	11 258	398	11 270
—	—	—	—	—	—	117	17 270	117	17 270	119	17 390
—	—	—	—	—	—	383	11 258	383	11 258	398	11 270
—	—	—	—	—	—	117	17 20	117	17 270	119	17 390
7	270	787	82 276	1 065	69 460	5 150	469 179	9 407	888 017	190 107	12 838 580
1	600	258	98 275	432	93 798	1 308	587 889	3 963	1 143 240	69 425	16 655 763

여백

IV. 委 託 販 賣 高 編

Consignment Sale

1961년 지방별 종류 Fishery Consignment Sale by Species

지방별 Province	어 류 Fish		패 류 Shellfish		해 조 류 Sea weeds		기타수산물 Miscellaneous		소 건 품 Dried marine products		염 건 품 Salted & dried marine products	
	수 량 Quantity	금 액 Value	수 량 Quantity	금 액 Value	수 량 Quantity	금 액 Value	수 량 Quantity	금 액 Value	수 량 Quantity	금 액 Value	수 량 Quantity	금 액 Value
1 월 분												
경 기 Kyonggi	18	1 847	40	4 733	—	—	—	—	—	—	—	—
충 남 Chungnam	—	—	—	—	—	—	—	—	—	—	—	—
전 북 Chonbuk	313	54 898	—	—	—	—	—	—	—	—	—	—
전 남 Chonnam	1 808	306 732	220	25 723	—	—	59	6 141	—	—	—	—
제 주 Cheju	50	11 312	9	5 140	—	—	—	—	—	—	—	—
경 남 Kyongnam	7 394	795 541	14	1 525	—	—	218	26 234	—	—	—	—
경 북 Kyongbuk	1 046	98 446	—	—	—	—	236	23 131	—	—	—	—
강 원 Kangwon	5 335	624 941	—	—	1	200	1 000	97 340	164	21 998	—	—
합 계 Total	15 664	1893717	283	37 253	1	200	1 513	152 846	164	21 999	—	—
누 계												
경 기 Kyonggi	—	—	—	—	—	—	—	—	—	—	—	—
충 남 Chungnam	—	—	—	—	—	—	—	—	—	—	—	—
전 북 Chonbuk	—	—	—	—	—	—	—	—	—	—	—	—
전 남 Chonnam	—	—	—	—	—	—	—	—	—	—	—	—
제 주 Cheju	—	—	—	—	—	—	—	—	—	—	—	—
경 북 Kyongbuk	—	—	—	—	—	—	—	—	—	—	—	—
경 남 Kyongnam	—	—	—	—	—	—	—	—	—	—	—	—
강 원 Kangwon	—	—	—	—	—	—	—	—	—	—	—	—
합 계 Total	—	—	—	—	—	—	—	—	—	—	—	—
2 월 분												
경 기 Kyonggi	27	3 521	52	5 429	—	—	—	—	—	—	—	—
충 남 Chungnam	—	—	1	440	—	—	—	—	—	—	—	—
전 북 Chonbuk	440	75 220	—	—	—	—	—	55	—	—	—	—
전 남 Chonnam	1 326	206 319	139	13 296	5	1 889	83	1 260	—	—	—	—
제 주 Cheju	19	5 225	9	5 400	—	155	3	681	—	—	—	—
경 남 Kyongnam	5 640	754 342	6	2 631	5	7 000	119	18 354	—	—	—	—
경 북 Kyongbuk	659	84 841	—	—	—	—	217	23 296	—	—	—	—
강 원 Kangwon	3 926	491 125	—	—	—	—	46	6 645	70	15 506	—	—
합 계	12 038	1620853	297	27 186	11	9 044	472	63 290	70	15 506	—	—
누 계												
경 기 Kyonggi	45	5 368	92	10 166	—	—	—	—	—	—	—	—
충 남 Chungnam	—	—	1	440	—	—	—	—	—	—	—	—
전 북 Chonbuk	753	130 179	—	—	—	—	—	55	—	—	—	—
전 남 Chonnam	3 134	513 251	359	39 018	6	1 889	146	20 401	—	—	—	—
제 주 Cheju	69	16 537	13	10 530	—	155	3	681	—	—	—	—
경 남 Kyongnam	13 034	1549883	20	4 234	5	7 000	333	44 538	—	—	—	—
경 북 Kyongbuk	1 705	183 288	—	—	—	—	452	46 427	—	—	—	—
강 원 Kangwon	8 961	1116066	—	—	1	200	1 045	103 984	234	37 505	—	—
합 계	27 701	3514571	491	64 439	12	9 244	1 985	216 136	234	37 505	—	—

별 위 타 판 매 고

and Province in 1961

Unit : 1000원
(단위 : 1000원)

자 건 품 Cooked marine products		염 장 품 Salted preserved marine products		염 간 품		식 용 해 조 품 Edible sea weeds		비 식 용 해 조 품 Inedible sea weeds		합 계 total		누 계 Aggregate	
수 량 Quantity	금 액 Value	수 량 Quantity	금 액 Value	수 량 Quantity	금 액 Value	수 량 Quantity	금 액 Value	수 량 Quantity	금 액 Value	수 량 Quantity	금 액 Value	수 량 Quantity	금 액 Value
January													
—	—	—	—	—	—	—	—	—	—	58	6 854	—	—
—	—	—	—	—	—	—	—	—	—	—	—	—	—
—	—	—	—	—	—	—	—	—	—	313	54 898	—	—
—	—	—	—	—	—	31	76 240	—	—	2 118	414 872	—	—
—	—	—	—	—	—	—	—	—	—	59	16 452	—	—
—	—	—	—	—	—	—	—	—	—	7 627	823 427	—	—
—	—	—	—	—	—	—	—	—	—	1 282	121 577	—	—
—	—	—	—	—	—	—	—	—	—	6 200	744 480	—	—
—	—	—	—	—	—	—	—	—	—	17 658	2182 255	—	—
Aggregate													
—	—	—	—	—	—	—	—	—	—	—	—	—	—
—	—	—	—	—	—	—	—	—	—	—	—	—	—
—	—	—	—	—	—	—	—	—	—	—	—	—	—
—	—	—	—	—	—	—	—	—	—	—	—	—	—
—	—	—	—	—	—	—	—	—	—	—	—	—	—
—	—	—	—	—	—	—	—	—	—	—	—	—	—
—	—	—	—	—	—	—	—	—	—	—	—	—	—
—	—	—	—	—	—	—	—	—	—	—	—	—	—
—	—	—	—	—	—	—	—	—	—	—	—	—	—
February													
—	—	—	—	—	—	—	—	—	—	79	8 950	—	—
—	—	—	—	—	—	—	—	—	—	1	440	—	—
—	—	—	—	—	—	—	—	—	—	440	75 335	—	—
—	—	—	—	—	—	46	111 970	—	—	1 604	347 933	—	—
—	—	—	—	—	—	—	—	—	—	31	11 451	—	—
—	—	—	—	—	—	—	—	—	—	5 770	782 327	—	—
—	—	—	—	—	—	—	—	—	—	875	108 138	—	—
—	—	—	—	—	—	—	—	—	—	4 042	513 276	—	—
—	—	—	—	—	—	—	—	—	—	—	—	—	—
—	—	—	—	—	—	46	111 970	—	—	12 844	1847250	—	—
Aggregate													
—	—	—	—	—	—	—	—	—	—	—	—	137	15 534
—	—	—	—	—	—	—	—	—	—	—	—	1	440
—	—	—	—	—	—	—	—	—	—	—	—	754	130 233
—	—	—	—	—	—	77	188 210	—	—	—	—	3 722	762 770
—	—	—	—	—	—	—	—	—	—	—	—	90	27 903
—	—	—	—	—	—	—	—	—	—	—	—	13 397	1605754
—	—	—	—	—	—	—	—	—	—	—	—	2 157	229 715
—	—	—	—	—	—	—	—	—	—	—	—	10 242	1257755
—	—	—	—	—	—	—	—	—	—	—	—	—	—
—	—	—	—	—	—	77	188 210	—	—	—	—	39 500	4030105

1961년 지방별 종류 Fishery Consignment Sale by Species

지방별 Province	종류별 Species		어 Fish		패 Shellfish		해 조 류 Sea weeds		기 타 수 산 물 Miscellaneous		소 건 품 Dried marine products		염 건 품 Salted & dried marine products	
	수 량 Quantity	금 액 Value	수 량 Quantity	금 액 Value	수 량 Quantity	금 액 Value	수 량 Quantity	금 액 Value	수 량 Quantity	금 액 Value	수 량 Quantity	금 액 Value	수 량 Quantity	금 액 Value
3 월 분														
경 기 Kyonggi	39	4 321	56	2 990	—	—	—	—	—	—	—	—	—	—
충 남 Chungnam	9	1 382	—	—	—	—	—	—	—	6	—	—	—	—
전 북 Chonbuk	353	69 863	—	25	—	—	—	—	1	233	—	—	—	—
전 남 Chonnam	1 734	280 670	—	1	5	128	19	4 616	—	145	—	—	—	—
제 주 Cheju	16	2 042	21	10 727	85	2 868	7	1 867	—	—	—	—	—	—
경 남 Kyongnam	6 207	728 470	82	5 058	1	1 504	220	27 738	—	—	—	—	—	—
경 북 Kyongbuk	1 819	189 267	—	9	—	—	332	33 994	—	—	—	—	—	—
강 원 Kangwon	2 226	268 616	—	—	—	15	164	19 320	41	13 938	—	—	—	—
합 계 Total	12 403	1544129	158	18 810	91	4 515	743	87 773	41	14 083	—	—	—	—
누 계														
경 기 Kyonggi	84	9 639	148	13 157	—	—	—	—	—	—	—	—	—	—
충 남 Chungnam	9	1 382	1	440	—	—	—	6	—	—	—	—	—	—
전 북 Chonbuk	1 106	200 042	—	25	—	—	1	287	—	—	—	—	—	—
전 남 Chonnam	4 868	793 921	319	39 019	11	2 017	165	25 017	—	145	—	—	—	—
제 주 Cheju	85	18 579	39	21 258	85	3 023	9	2 548	—	—	—	—	—	—
경 남 Kyongnam	19 240	2278353	102	9 342	6	8 504	558	72 326	—	—	—	—	—	—
경 북 Kyongbuk	3 524	372 553	—	9	—	—	784	80 421	—	—	—	—	—	—
강 원 Kangwon	11 147	1383681	—	—	1	216	1 210	123 304	275	51 444	—	—	—	—
합 계 Total	40 104	5059200	649	83 249	103	13 760	2 728	303 909	275	51 589	—	—	—	—
4 월 분														
경 기 Kyonggi	230	22 469	344	17 879	—	—	12	2 284	1	578	—	—	—	—
충 남 Chungnam	144	21 581	—	—	—	—	20	3 191	—	—	—	—	—	—
전 북 Chonbuk	754	71 002	—	—	—	—	37	4 651	—	—	—	—	—	—
전 남 Chonnam	2 232	291 083	66	11 518	6	270	137	11 516	—	—	—	—	—	—
제 주 Cheju	6	841	13	6 399	169	27 915	4	1 232	—	—	—	—	—	—
경 북 Kyongbuk	7 753	919 221	74	5 241	1	1 449	134	11 186	—	—	—	—	—	—
경 남 Kyongnam	3 119	296 109	—	—	—	—	206	18 016	—	—	—	—	—	—
강 원 Kangwon	3 073	323 024	—	—	—	—	103	11 719	17	4 742	—	—	—	—
합 계 Total	17 309	1950329	498	41 037	175	29 634	653	63 796	18	5 320	—	—	—	—
누 계														
경 기 Kyonggi	313	32 157	492	31 035	—	—	12	2 284	1	578	—	—	—	—
충 남 Chungnam	153	22 963	1	440	—	—	20	3 197	—	—	—	—	—	—
전 북 Chonbuk	1 860	271 044	—	25	—	—	38	4 940	—	—	—	—	—	—
전 남 Chonnam	7 100	1085004	425	50 537	16	2 286	302	36 534	—	145	—	—	—	—
제 주 Cheju	91	19 419	52	27 657	254	30 937	14	3 780	—	—	—	—	—	—
경 북 Kyongbuk	26 994	3197573	176	14 583	8	9 953	691	83 512	—	—	—	—	—	—
경 남 Kyongnam	6 643	668 663	—	9	—	—	990	98 437	—	—	—	—	—	—
강 원 Kangwon	14 259	1712705	—	—	1	216	1 313	135 023	292	56 185	—	—	—	—
합 계 Total	57 414	7009529	1 147	124 286	278	43 393	3 381	367 705	293	56 908	—	—	—	—

별 위 탁 판 매 고

and Province in 1961

Unit : % 1000원
(단위 : % 1000원)

자 건 품 Cooked marine products		염 장 품 Salted preserved marine products		염 간 품		식 용 해 조 품 Edible sea weeds		비 식 용 해 조 품 Inedible sea weeds		염 신 품 Pickled marine products		합 계 Total	
수 량 Quantity	금 액 Value	수 량 Quantity	금 액 Value	수 량	금 액	수 량	금 액	수 량	금 액	수 량	금 액	수 량	금 액
March													
—	—	—	—	—	—	—	—	—	—	—	—	94	7 311
—	—	—	—	—	—	—	—	—	—	58	3 781	67	5 169
—	—	—	—	—	—	—	—	—	—	—	—	354	70 121
—	—	—	—	—	—	100	252 999	—	—	—	—	1 857	538 558
—	—	—	—	—	—	—	—	—	—	1	400	130	17 904
—	—	—	—	—	—	—	—	—	—	—	—	6 510	762 770
—	—	—	—	—	—	—	—	—	—	—	—	2 152	223 268
—	—	—	—	—	—	—	—	—	—	—	—	2 430	301 890
—	—	—	—	—	—	—	—	—	—	—	—	—	—
—	—	—	—	—	—	100	252 999	—	—	59	4 181	13 595	1926992
Aggregate													
—	—	—	—	—	—	—	—	—	—	—	—	232	22 845
—	—	—	—	—	—	—	—	—	—	58	3 781	68	5 609
—	—	—	—	—	—	—	—	—	—	—	—	1 108	200 355
—	—	—	—	—	—	177	441 209	—	—	—	—	5 580	1301328
—	—	—	—	—	—	—	—	—	—	1	400	220	45 807
—	—	—	—	—	—	—	—	—	—	—	—	19 907	2368525
—	—	—	—	—	—	—	—	—	—	—	—	4 309	452 983
—	—	—	—	—	—	—	—	—	—	—	—	12 672	1559645
—	—	—	—	—	—	177	441 209	—	—	59	4 181	44 095	5957097
April													
—	—	6	3 776	—	—	—	—	—	—	—	—	593	46 985
—	—	—	—	—	—	—	—	—	—	—	—	164	24 772
—	—	—	—	—	—	—	—	—	—	—	—	790	75 653
—	—	—	—	—	—	15	22 170	—	—	—	—	2 456	336 558
—	—	—	—	—	—	—	—	—	—	—	—	191	36 387
—	—	—	—	—	—	—	—	—	—	—	—	7 962	937 069
—	—	—	—	—	—	—	—	—	—	—	—	3 325	314 125
—	—	—	—	—	—	—	—	—	—	—	—	3 193	344 484
—	—	6	3 776	—	—	15	22 170	—	—	—	—	18 673	2116061
Aggregate													
—	—	6	3 776	—	—	58	3781	—	—	—	—	824	69 830
—	—	—	—	—	—	—	—	—	—	—	—	232	30 381
—	—	—	—	—	—	—	—	—	—	—	—	1 898	276 098
—	—	—	—	—	—	—	—	192	463 379	—	—	8 035	1637886
—	—	—	—	—	—	1	824	—	—	—	—	412	82 194
—	—	—	—	—	—	—	—	—	—	—	—	27 869	3305621
—	—	—	—	—	—	—	—	—	—	—	—	7 633	767 109
—	—	—	—	—	—	—	—	—	—	—	—	15 865	1904127
—	—	6	3 776	—	—	59	4 181	192	463 379	—	—	62 769	8073158

1961년 지방별 종류

Fishery Consignment Sale by Species

지방별 Province	종류별 Species		어 Fish		패 Shell fish		해 조 류 Seaweeds		기 타 수 산 물 Miscellaneous		조 건 품 Dried marine products		염 건 품 Salted & dried marine products	
	수 량 Quantity	금 액 Value	수 량 Quantity	금 액 Value	수 량 Quantity	금 액 Value	수 량 Quantity	금 액 Value	수 량 Quantity	금 액 Value	수 량 Quantity	금 액 Value	수 량 Quantity	금 액 Value
5 월 분														
경 기 Kyonggi	2 221	484 142	306	16 412	—	—	—	—	42	4 079	9	3 151	—	—
충 남 Chungnam	612	92 184	—	—	—	—	—	—	123	13 274	—	—	—	—
전 북 Chonbuk	1 067	162 856	—	—	—	—	—	—	67	8 142	—	—	—	—
전 남 Chonnam	1 730	231 278	224	19 782	—	—	—	—	42	4 889	—	—	—	—
제 주 Cheju	20	1 371	7	4 280	309	97 597	—	—	2	1 544	—	—	—	—
경 북 Kyongbuk	13 392	919 815	95	4 264	10	6 294	—	—	120	13 461	—	—	—	—
경 남 Kyongnam	3 165	225 850	—	—	—	—	—	—	70	6 378	—	—	—	—
강 원 Kangwon	6 482	348 878	—	—	—	—	—	—	8	1 259	27	8 427	—	—
합 계 Total	28 689	2466373	632	44 738	318	103 891	475	53 026	36	11 578	—	—	—	—
누 계														
경 기 Kyonggi	2 534	516 299	798	47 447	—	—	—	—	54	6 363	10	3 729	—	—
충 남 Chungnam	765	115 147	1	440	—	—	—	—	143	16 471	—	—	—	—
전 북 Chonbuk	2 928	433 900	—	24	—	—	—	—	105	13 081	—	—	—	—
전 남 Chonnam	8 830	1316282	649	70 319	16	2 287	—	—	344	41 422	—	145	—	—
제 주 Cheju	111	20 790	58	31 937	562	128 535	—	—	16	5 324	—	—	—	—
경 북 Kyongbuk	40 386	4117388	271	18 847	17	16 247	—	—	812	96 973	—	—	—	—
경 남 Kyongnam	9 808	894 512	—	9	—	—	—	—	1 059	104 815	—	—	—	—
강 원 Kangwon	20 741	2061583	—	—	1	216	—	—	1 322	136 282	319	64 612	—	—
합 계 Total	86 103	9475901	1 779	169 023	597	147 285	3 856	420 731	329	68 486	—	—	—	—
6 월 분														
경 기 Kyonggi	881	82 932	179	7 496	—	—	—	—	56	934	2	527	—	68
충 남 Chungnam	281	39 340	—	—	—	—	—	—	142	7 346	15	8 256	—	—
전 북 Chonbuk	580	80 398	—	—	—	—	—	—	43	4 213	—	—	—	—
전 남 Chonnam	919	99 762	74	7 677	—	—	—	—	33	6 287	6	6 874	27	4 535
제 주 Cheju	10	1 038	1	1 225	117	34 236	—	—	—	—	—	—	—	—
경 북 Kyongbuk	7 435	694 273	61	3 171	120	28 547	—	—	415	43 364	—	—	—	—
경 남 Kyongnam	753	52 265	—	—	—	—	—	—	346	21 933	—	—	—	—
강 원 Kangwon	4 669	237 778	—	—	—	—	—	—	150	4 969	—	—	—	—
합 계 Total	15 519	1287785	316	19 570	237	62 783	1 185	89 047	506	144 091	27	4 604	—	—
누 계														
경 기 Kyonggi	3 415	599 231	578	54 943	—	—	—	—	111	7 297	12	4 255	—	68
충 남 Chungnam	1 046	154 487	1	440	—	—	—	—	285	23 817	15	8 256	—	—
전 북 Chonbuk	3 507	514 298	—	25	—	—	—	—	148	17 294	—	—	—	—
전 남 Chonnam	9 749	1416044	724	77 996	16	2 287	—	—	377	47 710	7	7 019	27	4 535
제 주 Cheju	121	21 808	60	33 162	679	162 771	—	—	16	5 324	—	—	—	—
경 북 Kyongbuk	47 821	4811661	332	22 018	137	44 794	—	—	1 227	140 337	—	—	—	—
경 남 Kyongnam	10 562	946 777	—	9	—	—	—	—	1 405	126 748	—	—	—	—
강 원 Kangwon	25 401	2299361	—	—	1	215	—	—	1 471	141 252	801	193 046	—	—
합 계 Total	101 622	10763686	2 095	188 594	833	210 067	5 041	579 779	835	212 577	27	4 604	—	—

별 위 타 판 매 고
and Province in 1961

Unit : 1/1000 冊
(단위 : 1/1000 冊)

자 진 품 Cooked marine products		염 장 품 Salted preserved marine products		염 간 품		식 용 해 조 품 Edible sea weeds		비 식 용 해 조 품 Inedible sea weeds		염 신 품 Pickled marine products		합 계 Total	
수 량 Quantity	금 액 Value	수 량 Quantity	금 액 Value	수 량 Quantity	금 액 Value	수 량 Quantity	금 액 Value	수 량 Quantity	금 액 Value	수 량 Quantity	금 액 Value	수 량 Quantity	금 액 Value
May													
—	—	74	12 159	—	—	—	—	—	—	64	6 644	2 716	526 615
—	—	—	—	—	—	—	—	—	—	—	—	735	105 458
—	—	97	20 453	5	1 459	—	—	—	—	—	—	1 236	192 911
20	23 569	—	—	—	—	40	59 966	10	1 117	—	—	2 067	340 601
—	—	—	—	—	—	—	—	—	—	—	—	338	104 792
—	—	—	—	—	—	—	—	—	—	—	—	13 617	943 835
—	—	—	—	—	—	—	—	—	—	—	—	3 234	232 226
—	—	—	—	—	—	—	—	—	—	—	—	6 517	358 564
29	23 569	171	32 642	5	1 460	40	59 966	10	1 117	64	6 644	30 461	2805003
Aggregate													
—	—	80	15 965	—	—	—	—	—	—	64	6 644	3 540	596 446
—	—	—	—	—	—	—	—	—	—	58	3 781	967	135 839
—	—	97	20 453	5	1 460	231	523 345	10	1 117	—	—	3 134	468 919
20	23 569	—	—	—	—	—	—	—	—	—	—	10 102	1976497
—	—	—	—	—	—	—	—	—	—	—	—	749	136 986
—	—	—	—	—	—	—	—	—	—	1	400	41 486	4249456
—	—	—	—	—	—	—	—	—	—	—	—	10 863	999 336
—	—	—	—	—	—	—	—	—	—	—	—	22 383	2262592
29	23 569	177	36 418	5	1 460	231	523 343	10	1 117	123	1 825	93 233	1087816
June													
9	8 421	1	2 203	—	—	—	—	—	—	—	—	1 133	102 582
—	—	—	—	—	—	—	—	—	—	—	—	438	54 942
—	—	121	24 094	—	—	—	—	—	—	1	263	744	108 963
1	1 233	—	—	—	—	—	—	—	—	391	20 040	1 451	146 409
—	—	—	—	—	—	—	—	—	—	—	—	123	36 499
—	—	—	—	—	—	—	—	—	—	—	—	8 032	769 354
—	—	—	—	—	—	—	—	—	—	—	—	1 100	74 198
—	—	—	—	—	—	—	—	—	—	—	—	5 292	317 182
10	9 654	122	26 297	—	—	—	—	—	—	392	20 303	18 315	1654134
Aggregate													
9	8 421	51	18 168	—	—	—	—	—	—	64	6 644	4 670	699 027
—	—	—	—	—	—	—	—	—	—	58	3 781	1 405	190 781
—	—	213	44 547	5	1 460	—	—	—	—	1	263	3 879	577 857
12	24 802	—	—	—	—	231	523 344	10	1 117	391	20 040	11 554	2124595
—	—	—	—	—	—	—	—	—	—	1	400	878	223 485
—	—	—	—	—	—	—	—	—	—	—	—	49 518	5018810
—	—	—	—	—	—	—	—	—	—	—	—	11 967	1073534
—	—	—	—	—	—	—	—	—	—	—	—	27 674	2633875
31	33 223	299	62 715	5	1 460	231	523 345	10	1 117	515	31 128	111 545	12542295

1961년 지방별 종류 Fishery Consignment Sle by Species

지방별 Province	어 류 Fish		패 류 Shellfish		해 조 류 Sea weeds		기 타 수 산 물 Miscellaneous		소 건 품 Dried marine products		연 건 품 Salted & dried marine products	
	수 량 Quantity	금 액 Value	수 량 Quantity	금 액 Value	수 량 Quantity	금 액 Value	수 량 Quantity	금 액 Value	수 량 Quantity	금 액 Value	수 량 Quantity	금 액 Value
7 월 분												
경 기 Kyonggi	458	76 707	201	9 575	—	—	10	4 903	14	1 166	6	870
충 남 Chungnam	73	11 258	—	—	—	—	45	4 524	99	9 920	—	—
전 북 Chonbuk	410	58 577	—	—	—	—	6	539	—	—	—	—
전 남 Chonnam	957	90 167	106	6 679	5	1 000	20	3 337	—	—	—	—
제 주 Cheju	29	2 967	7	948	328	28 921	—	269	—	—	—	—
경 북 Kyongbuk	9 403	819 731	35	2 206	43	7 774	129	14 174	—	—	—	—
경 남 Kyongnam	47	3 713	—	—	—	—	132	11 440	—	—	—	—
강 원 Kangwon	226	10 930	—	—	—	450	204	5 903	1 644	325 571	—	—
합 계 Total	11 604	1074050	349	19 409	377	38 145	546	45 090	1 758	336 658	6	870
누 계												
경 기 Kyonggi	3 873	675 938	1 178	64 519	—	—	121	12 201	26	5 422	6	938
충 남 Chungnam	1 119	165 744	1	440	—	—	330	28 342	114	18 177	—	—
전 북 Chonbuk	3 918	572 875	—	25	—	—	154	17 833	—	—	—	—
전 남 Chonnam	10 706	1506210	830	84 675	21	3 287	397	51 047	7	7 019	27	4 535
제 주 Cheju	150	24 795	67	34 110	1 007	191 700	16	5 592	—	—	—	—
경 북 Kyongbuk	57 225	5631392	367	24 224	180	52 568	1 356	154 511	—	—	—	—
경 남 Kyongnam	10 609	950 490	—	9	—	—	1 538	138 188	—	—	—	—
강 원 Kangwon	25 626	2310292	—	—	2	666	1 675	147 154	2 445	518 617	—	—
합 계 Total	113 226	11837736	2 444	208 003	1 210	248 213	5 587	554 869	2 593	549 235	33	5 473
8 월 분												
경 기 Kyonggi	31	3 860	332	18 887	—	—	1	43	4	2 606	98	23 273
충 남 Chungnam	52	9 219	—	—	—	—	—	—	—	—	—	—
전 북 Chonbuk	462	64 956	—	—	—	—	4	199	—	—	—	—
전 남 Chonnam	1 769	151 027	101	3 882	5	1 200	17	5 131	65	7 092	—	—
제 주 Cheju	70	5 312	—	4	65	22 324	—	—	—	—	—	—
경 북 Kyongbuk	8 928	820 512	62	3 166	25	4 005	242	13 192	—	—	—	—
경 남 Kyongnam	70	5 175	—	—	4	428	78	8 836	—	—	—	—
강 원 Kangwon	27	3 515	—	—	—	—	50	1 240	424	100 733	—	—
합 계 Total	11 409	1063575	464	25 880	99	27 957	391	28 642	493	110 431	98	23 273
누 계												
경 기 Kyonggi	3 905	679 798	1 510	83 346	—	—	122	12 244	30	8 028	104	24 211
충 남 Chungnam	1 171	174 963	1	440	—	—	330	28 342	114	18 177	—	—
전 북 Chonbuk	4 380	637 831	—	25	—	—	158	18 032	—	—	—	—
전 남 Chonnam	12 475	1657237	931	88 557	26	4 487	414	56 178	72	14 111	27	4 535
제 주 Cheju	220	30 107	67	34 114	1 073	214 016	16	5 593	—	—	—	—
경 북 Kyongk	66 153	6451904	429	27 390	206	56 574	1 598	167 704	—	—	—	—
경 남 Kyongbu	10 678	955 665	—	9	3	428	1 615	147 038	—	—	—	—
강 원 Kangwon	25 653	2313806	—	—	1	666	1 725	148 395	2 869	619 350	—	—
합 계 Total	124 635	12901311	2 938	233 882	1 309	276 170	5 979	583 511	3 086	659 666	131	28 746

별 위 탁 판 매 고
and Province in 1961

Unit : $\frac{1}{100}$ 1000원
(단위 : $\frac{1}{100}$ 1000원)

자 건 품 Cooked marine products		염 장 품 Salted preserved marine products		업 간 품		식 용 해 조 품 Edible sea weeds		비 식 용 해 조 품 Inedible sea weeds		염 신 품		합 계 Total	
수 량 Quantity	금 액 Value	수 량 Quantity	금 액 Value	수 량 Quantity	금 액 Value	수 량 Quantity	금 액 Value	수 량 Quantity	금 액 Value	수 량 Quantity	금 액 Value	수 량 Quantity	금 액 Value
July													
—	—	—	—	—	—	—	—	—	—	42	4 226	699	93 221
—	—	14	4 171	—	—	—	—	—	—	—	—	274	34 100
—	—	—	—	—	—	—	—	—	—	—	—	416	59 116
—	—	80	5 765	—	—	—	—	—	—	—	—	1 169	106 947
—	—	—	—	—	—	—	—	—	—	—	—	364	33 105
—	—	—	—	—	—	—	—	—	—	—	—	9 614	843 886
—	—	—	—	—	—	—	—	—	—	—	—	179	15 123
—	—	—	—	—	—	—	—	—	54	—	—	2 075	342 908
—	—	96	9 936	—	—	—	—	—	54	42	4 226	14 777	1528438
Aggregate													
9	8 421	81	18 168	—	—	—	—	—	—	64	6 644	5 359	792 249
—	—	14	4 171	—	—	—	—	—	—	100	8 007	1 679	224 881
—	—	218	44 547	5	1 460	—	—	—	—	1	263	4 295	637 003
22	24 802	80	5 765	—	—	231	523 345	10	1 117	291	20 040	12 722	2231843
—	—	—	—	—	—	—	—	—	—	—	—	1 242	256 590
—	—	—	—	—	—	—	—	—	—	1	400	59 128	5862696
—	—	—	—	—	—	—	—	—	54	—	—	12 146	1089688
—	—	—	—	—	—	—	—	—	—	—	—	29 749	2976782
31	33 223	393	72 651	5	1 460	231	523 345	10	1 171	558	35 354	126 321	14070733
August													
90	16 110	3	356	—	—	—	—	—	—	—	—	559	65 076
—	—	27	4 922	—	—	—	29	—	—	129	7 736	208	21 906
—	—	—	—	—	—	—	—	—	—	—	—	466	65 155
17	1 044	112	11 265	—	—	—	—	—	—	4	1 621	2 089	182 263
—	—	—	—	—	—	—	—	—	—	28	836	164	28 476
—	—	—	—	—	—	—	—	—	—	—	—	9 256	840 875
—	—	—	—	—	—	—	—	—	—	—	—	151	14 439
—	—	—	—	—	—	—	—	—	—	—	—	501	105 488
107	17 154	142	16 542	—	—	—	29	—	—	161	10 193	13 394	1323676
Aggregate													
89	25 531	84	18 524	—	—	—	29	—	—	64	6 643	5 918	857 325
—	—	41	9 093	—	—	—	—	—	—	229	15 743	1 887	246 787
—	—	218	44 547	5	1 460	—	—	—	—	1	263	4 762	702 159
39	25 846	192	17 030	—	—	231	523 345	10	1 117	395	21 662	14 811	2414 106
—	—	—	—	—	—	—	—	—	—	28	836	1 406	285 066
—	—	—	—	—	—	—	—	—	—	1	400	68 385	6703571
—	—	—	—	—	—	—	—	—	54	—	—	12 297	1103125
—	—	—	—	—	—	—	—	—	—	—	—	30 249	3082270
137	50 377	535	89 193	5	1 460	232	523 374	10	1 171	719	45 547	139 715	15394409

1961년 지방별 종류 Fishery Consignment Sale by Species

지방별 Province	종류별 Species		어 Fish		패 Shellfish		해 조 류 Sea weeds		기 타 수 산 품 Miscellaneous		소 건 품 Dried marine products		염 건 품 Salted & dried marine products	
	수 량 Quantity	금 액 Value	수 량 Quantity	금 액 Value	수 량 Quantity	금 액 Value	수 량 Quantity	금 액 Value	수 량 Quantity	금 액 Value	수 량 Quantity	금 액 Value	수 량 Quantity	금 액 Value
9 월 분														
경 기 Kyonggi	287	48 120	470	22 194	—	—	12	1 126	114	9 191	—	—	—	—
충 남 Chungnam	19	2 642	—	—	—	—	—	—	—	—	—	—	—	
전 북 Chonbuk	422	63 976	—	—	—	—	—	10	—	—	—	—	—	
전 남 Chonnam	625	72 665	166	6 175	—	—	34	3 961	—	—	—	—	—	
제 주 Cheju	26	1 719	—	—	38	12 774	—	—	—	—	—	—	—	
경 남 Kyongnam	6 609	822 576	46	2 929	17	2 523	669	63 310	—	—	—	—	—	
경 북 Kyongbuk	415	27 208	—	—	—	—	397	32 916	—	—	—	—	—	
강 원 Kangwon	528	63 509	—	—	—	—	1 079	30 197	3 733	1073772	—	—	—	
합 계 Total	8 930	1102415	663	31 298	55	15 297	2 192	131 519	3 847	1082962	—	—	—	
누 계														
경 기 Kyonggi	4 191	727 918	1 980	105 541	—	—	134	13 370	144	17 219	104	24 211	—	
충 남 Chungnam	1 190	177 606	1	440	—	—	330	28 342	114	18 177	—	—	—	
전 북 Chonbuk	4 802	701 807	—	25	—	—	158	18 043	—	—	—	—	—	
전 남 Chonnam	13 100	1729903	1 097	94 732	26	4 487	448	60 139	72	14 111	27	4 535	—	
제 주 Cheju	246	31 825	67	34 114	1 111	226 790	16	5 593	—	—	—	—	—	
경 남 Kyongnam	72 761	7274480	47	30 319	222	59 097	2 267	231 013	—	—	—	—	—	
경 북 Kyongbuk	11 093	982 873	—	9	3	428	2 012	179 940	—	—	—	—	—	
강 원 Kangwon	26 182	2377315	—	—	1	666	2 804	178 591	6 602	1693122	—	—	—	
합 계 Total	133 565	14903726	3 621	265 180	1 365	291 467	8 170	715 031	6 933	1742628	131	28 746	—	
1 0 월 분														
경 기 Kyonggi	474	73 784	230	33 629	—	—	69	6 083	42	6 203	—	—	—	
충 남 Chungnam	76	11 931	—	—	—	—	2	168	—	—	—	—	—	
전 북 Chonbuk	413	64 638	—	12	—	—	7	678	—	—	—	—	—	
전 남 Chonnam	1 625	251 139	265	13 701	—	—	41	4 579	—	—	—	—	—	
제 주 Cheju	213	5 857	—	—	3	1 120	—	—	—	—	—	—	—	
경 남 Kyongnam	6 346	859 110	17	1 647	21	10 204	428	43 044	—	—	—	—	—	
경 북 Kyongbuk	1 063	77 428	—	—	2	93	865	75 676	—	—	—	—	—	
강 원 Kangwon	1 489	237 411	—	—	—	—	145	5 363	3 168	918 971	—	—	—	
합 계 Total	11 648	1581289	511	49 016	26	11 417	1 557	135 593	3 210	925 174	—	—	—	
누 계														
경 기 Kyonggi	4 665	801 702	2 210	139 170	—	—	204	19 453	186	23 421	104	24 211	—	
충 남 Chungnam	1 266	189 537	1	440	—	—	332	28 510	114	18 177	—	—	—	
전 북 Chonbuk	5 214	766 445	—	37	—	—	164	18 721	—	—	—	—	—	
전 남 Chonnam	14 725	1981042	1 362	108 433	26	4 487	490	64 718	72	14 111	27	4 535	—	
제 주 Cheju	459	37 682	67	34 114	1 114	227 910	16	5 593	—	—	—	—	—	
경 남 Kyongnam	79 107	8133590	492	31 993	243	69 301	2 695	274 057	—	—	—	—	—	
경 북 Kyongbuk	12 156	1060301	—	9	6	521	2 877	255 616	—	—	—	—	—	
강 원 Kangwon	27 620	2614726	—	—	1	666	2 949	183 955	9 771	2612091	—	—	—	
합 계 Total	145 213	15585025	4 133	314 197	1 390	302 624	9 728	650 623	10 143	2667802	131	28 746	—	

별 위 탁 판 매 고

And Province in 1961

(Unit : $\frac{M}{\%}$ 1000Hw)
(단위 : $\frac{M}{\%}$ 1000환)

자 진 품 Cooked marine products		염 장 품 Salted preserved marine products		염 간 품		식 용 해 조 품 Edible sea weeds		비 식 용 해 조 품 Inedible sea weeds		염 신 품 Pickled marine products		합 계 Total	
수 량 Quantity	금 액 Value	수 량 Quantity	금 액 Value	수 량 Quantity	금 액 Value	수 량 Quantity	금 액 Value	수 량 Quantity	금 액 Value	수 량 Quantity	금 액 Value	수 량 Quantity	금 액 Value
September													
276	46 000	78	13 853	—	—	—	—	—	—	15	3 410	1 252	143 894
—	—	23	2 323	—	—	—	—	—	—	—	—	42	4 965
—	—	—	—	—	—	—	—	—	—	—	—	422	63 987
—	—	—	—	—	—	—	—	—	—	—	—	826	82 801
—	—	—	—	—	—	—	—	—	—	—	—	64	14 492
—	—	—	—	—	—	—	—	—	—	—	—	7 342	891 337
—	—	—	—	—	—	—	—	—	—	—	—	812	60 123
—	—	—	—	—	—	—	—	—	—	—	—	5 340	1167477
276	46 000	101	16 176	—	—	—	—	—	—	15	3 410	16 099	2 429 077
Aggregate													
374	70 530	162	32 376	—	—	—	29	—	—	79	10 053	7 170	1 001 219
—	—	64	11 415	—	—	—	—	—	—	229	15 743	1 929	251 752
—	—	218	44 547	5	1 430	—	—	—	—	1	263	5 183	766 145
39	25 846	192	17 030	—	—	231	523 345	10	1 117	395	21 662	15 633	2 496 907
—	—	—	—	—	—	—	—	—	—	28	836	1 470	299 558
—	—	—	—	—	—	—	—	—	—	1	400	75 726	7 594 909
—	—	—	—	—	—	—	—	—	54	—	—	13 169	1 163 249
—	—	—	—	—	—	—	—	—	—	—	—	35 590	4 249 748
413	96 377	636	105 369	5	1 460	232	523 374	10	1 171	734	48 956	155 815	17 823 435
October													
—	—	74	19 092	—	—	—	—	—	—	2	325	890	139 117
—	—	—	—	—	—	—	—	—	—	—	—	79	12 099
—	—	—	—	—	—	—	—	—	—	—	—	419	65 328
—	—	—	—	—	—	—	—	—	—	—	—	1 931	269 419
—	—	—	—	—	—	—	—	—	—	—	—	217	6 977
—	—	—	—	—	—	—	—	—	—	—	—	6 811	914 032
—	—	—	—	—	—	—	—	—	—	—	—	1 930	153 198
—	—	—	—	—	—	—	—	—	—	1	600	4 753	1 162 345
—	—	74	19 092	—	—	—	—	—	—	3	925	17 029	2 722 515
Aggregate													
374	70 531	236	51 468	—	—	—	29	—	—	81	10 379	8 060	1 140 335
—	—	64	11 416	—	—	—	—	—	—	229	15 743	2 007	263 851
—	—	218	44 547	5	1 460	—	—	—	—	1	263	5 603	831 473
39	25 846	192	17 029	—	—	231	523 345	10	1 117	395	21 662	17 568	2 766 326
—	—	—	—	—	—	—	—	—	—	28	836	1 686	306 535
—	—	—	—	—	—	—	—	—	—	1	400	82 537	8 508 941
—	—	—	—	—	—	—	—	—	54	—	—	15 039	1 316 446
—	—	—	—	—	—	—	—	—	—	1	600	40 343	5 412 093
413	96 377	710	124 461	5	1 460	232	523 374	10	1 171	737	49 882	172 844	20 546 001

1961년 지방별 종류 Fishery Consignment Sale by Species

지방별 Province	종류별 Species		어 류 Fish		패 류 Shellfish		해 조 류 Sea weeds		기 타 수 산 물 Miscellaneous		소 건 품 Dried marine		염 건 품 Salted & dried marine products	
	수 량 Quantity	금 액 Value	수 량 Quantity	금 액 Value	수 량 Quantity	금 액 Value	수 량 Quantity	금 액 Value	수 량 Quantity	금 액 Value	수 량 Quantity	금 액 Value	수 량 Quantity	금 액 Value
1 1 월 분														
경 기 Kyonggi	304	58 049	224	58 449	—	—	—	—	204	6 448	8	1 287	—	—
충 남 Chungnam	26	5 277	—	—	—	—	—	—	—	—	—	—	—	—
전 북 Chonbuk	310	53 891	—	—	—	—	—	—	10	1 130	—	—	—	—
전 남 Chonnam	1 730	270 637	379	33 519	—	—	—	—	56	9 364	—	—	—	—
제 주 Cheju	287	31 327	—	—	—	—	1	654	—	—	—	—	—	—
경 남 Kyongnam	7 868	1205404	20	2 168	67	8 311	140	26 886	—	—	—	—	—	—
경 북 Kyongbuk	1 897	233 846	—	—	14	1 949	201	36 808	—	—	—	—	—	—
강 원 Kangwon	2 231	417 151	—	—	—	—	208	37 980	—	—	—	—	—	—
합 계 Total	14 655	2275582	623	94 136	83	10 214	818	118 161	8	1 287	—	—	—	—
누 계														
경 기 Kyonggi	4 969	859 751	2 434	197 619	—	—	408	25 902	194	24 708	104	24 211	—	—
충 남 Chungnam	1 292	194 814	1	440	—	—	332	28 510	114	18 177	—	—	—	—
전 북 Chonbuk	5 525	820 335	—	37	—	—	174	19 852	—	—	—	—	—	—
전 남 Chonnam	16 455	2251679	1 741	141 952	26	4 487	545	74 082	72	14 111	27	4 535	—	—
제 주 Cheju	746	69 009	67	34 114	1 116	228 564	16	5 593	—	—	—	—	—	—
경 남 Kyongnam	86 976	9338994	512	34 161	310	77 611	2 835	300 943	—	—	—	—	—	—
경 북 Kyongbuk	14 053	1294147	—	9	19	2 469	3 078	292 424	—	—	—	—	—	—
강 원 Kangwon	29 851	3031877	—	—	1	666	3 157	221 935	9 771	2612092	—	—	—	—
합 계 Total	159 867	17860606	4 756	408 333	1 473	313 798	10 546	969 239	10 150	2669089	131	28 746	—	—
1 2 월 분														
경 기 Kyonggi	636	116 327	90	19 754	—	—	45	4 442	—	—	—	—	—	—
충 남 Chungnam	38	7 398	46	922	—	—	—	—	—	—	—	—	—	—
전 북 Chonbuk	278	44 186	—	—	—	—	7	675	—	—	—	—	—	—
전 남 Chonnam	1 829	273 882	32	4 488	5	60 843	29	5 454	—	—	—	—	—	—
제 주 Cheju	309	123 665	362	41 102	46	19 414	—	—	—	—	—	—	—	—
경 남 Kyongnam	9 011	1286352	27	6 405	180	91 833	580	79 208	—	—	—	—	—	—
경 북 Kyongbuk	2 005	177 315	—	—	—	—	199	25 526	—	—	—	—	—	—
강 원 Kangwon	2 839	460 109	1 091	120 642	—	—	1 401	77 746	139	32 070	—	—	—	—
합 계 Total	16 946	2489234	1 648	193 314	230	172 090	2 260	193 052	139	32 070	—	—	—	—
누 계														
경 기 Kyonggi	5 606	976 078	2 524	217 373	—	—	452	30 343	194	24 708	104	24 211	—	—
충 남 Chungnam	1 330	202 212	48	1 362	—	—	332	26 510	114	18 177	—	—	—	—
전 북 Chonbuk	5 803	864 523	—	37	—	—	181	20 527	—	—	—	—	—	—
전 남 Chonnam	18 284	2525561	7 773	146 441	30	65 331	575	79 536	72	14 111	27	4 535	—	—
제 주 Cheju	1 055	192 674	429	75 217	1 162	247 978	16	5 593	—	—	—	—	—	—
경 남 Kyongnam	95 986	10625345	539	40 566	490	169 444	3 415	5 592	—	—	—	—	—	—
경 북 Kyongbuk	16 058	1471462	—	9	19	2 469	3 277	317 950	—	—	—	—	—	—
강 원 Kangwon	32 691	3491985	1 091	120 642	1	666	4 558	299 681	9 910	2644163	—	—	—	—
합 계 Total	176 813	20349840	6 403	601 647	1 704	485 888	12 806	1162291	10 290	2701159	131	28 746	—	—

별 위 타 판 매 고

And Province In 1961

(Unit : 1/1000Hw)
(단위 : 1/1000환)

자 건 품 Cooked marine products		염 장 품 Salted preserved marine products		염 간 품		식 용 해 조 품 Edible sea weeds		비 식 용 해 조 품 Inedible sea weeds		염 신 품 Pickled marine products		합 계 Total	
수 량 Quantity	금 액 Value	수 량 Quantity	금 액 Value	수 량 Quantity	금 액 Value	수 량 Quantity	금 액 Value	수 량 Quantity	금 액 Value	수 량 Quantity	금 액 Value	수 량 Quantity	금 액 Value
November													
—	—	64	4 036	—	—	—	—	—	—	1 411	135 857	2 215	264 126
—	—	5	2 000	—	—	—	—	—	—	—	—	31	7 277
—	—	1	57	—	—	—	—	—	—	—	—	321	55 078
—	—	—	—	—	—	—	—	—	—	—	—	2 165	313 520
—	—	—	—	—	—	—	—	—	—	—	—	269	31 281
—	—	—	—	—	—	—	—	—	—	—	—	8 095	1 242 768
—	—	—	—	—	—	—	—	—	—	—	—	2 111	272 603
—	—	—	—	—	—	—	—	—	—	—	—	2 439	455 131
—	—	70	6 093	—	—	—	—	—	—	1 411	135 857	17 668	2 642 485
Aggregate													
374	70 531	300	55 504	—	—	—	29	—	—	1 491	146 235	10 275	1 404 461
—	—	69	13 416	—	—	—	—	—	—	229	15 743	2 036	271 128
—	—	219	44 604	5	1 460	—	—	—	—	1	263	5 924	686 551
39	25 846	192	17 030	—	—	231	523 345	10	1 117	395	21 662	19 733	3 079 847
—	—	—	—	—	—	—	—	—	—	28	836	1 976	338 516
—	—	—	—	—	—	—	—	—	—	1	400	90 133	9 751 709
—	—	—	—	—	—	—	—	—	54	—	—	17 150	1 589 049
—	—	—	—	—	—	—	—	—	—	1	600	42 782	5 867 224
413	96 378	780	130 554	4	1 459	232	523 374	10	1 171	2 148	185 738	190 512	23188 486
December													
—	—	—	—	—	—	—	—	—	—	905	115 069	1 676	525 592
—	—	1	354	—	—	—	—	—	—	—	—	86	8 673
—	—	63	3 900	—	—	—	—	—	—	—	—	348	48 762
—	—	—	—	—	—	—	—	—	—	—	—	1 895	344 667
—	—	—	—	—	—	—	—	—	—	—	—	717	184 181
—	—	—	—	—	—	—	—	—	—	—	—	9 797	1 463 798
—	—	—	—	—	—	—	—	—	—	—	—	2 204	202 811
—	—	—	—	—	—	—	—	—	—	—	—	5 470	690 567
—	—	64	4 254	—	—	—	—	—	—	905	115 069	22 192	3 199 082
Aggregate													
374	70 531	360	55 504	—	—	—	29	—	—	2 396	261 304	11 951	1 66 053
—	—	70	13 770	—	—	—	—	—	—	229	15 743	2 124	279 802
—	—	282	48 504	5	1 460	—	—	—	—	1	263	6 272	935 314
39	25 846	192	17 230	—	—	231	523 345	10	1 117	395	21 662	21 629	3 424 513
—	—	—	—	—	—	—	—	—	—	28	836	2 692	522 698
—	—	—	—	—	—	—	—	—	—	1	400	100 430	11 215 507
—	—	—	—	—	—	—	—	—	54	—	—	19 354	1 791 890
—	—	—	—	—	—	—	—	—	—	1	600	48 252	6 557 793
413	96 377	844	134 808	5	1 460	232	523 374	10	1 171	3 052	300 807	212 704	26387 768

별 위 타 관 매 고

Province in January 1961

(Unit : 1/100, 1000Hw)
(단위 : 1/100, 1000환)

제주 Cheju		경남 Kyongnam		경북 Kyongbuk		강원 Kangwon		합계 Total		누계 Aggregate	
수량 Quantity	금액 Value	수량 Quantity	금액 Value	수량 Quantity	금액 Value	수량 Quantity	금액 Value	수량 Quantity	금액 Value	수량 Quantity	금액 Value
—	—	507	66 635	20	1 889	5	437	571	74 565	—	—
—	—	6	360	—	—	—	—	12	801	—	—
—	—	773	82 029	114	7 635	60	7 817	1 154	—	—	—
—	—	—	193	—	—	—	—	27	2 560	—	—
—	—	—	—	576	—	—	—	6	576	—	—
—	—	—	—	28	2 007	—	—	28	2 007	—	—
—	—	87	11 076	239	40 247	94	17 140	420	—	—	—
7	1 319	—	—	—	—	—	—	21	9 557	—	—
—	—	312	45 216	27	5 049	85	8 215	507	75 489	—	—
—	—	—	12	—	—	—	—	—	12	—	—
1	91	16	3 755	6	1 231	—	—	29	7 280	—	—
—	—	—	—	—	—	—	—	—	—	—	—
—	—	2	240	—	—	—	—	2	240	—	—
—	—	112	6 305	—	—	—	—	112	6 305	—	—
—	—	392	82 400	12	3 106	33	4 857	443	91 625	—	—
3	1 196	811	19 092	—	—	—	—	834	29 925	—	—
—	—	11	815	—	—	—	—	15	1 026	—	—
—	—	84	17 973	—	—	—	—	95	18 566	—	—
—	—	225	34 515	165	21 794	3 487	520 456	3 877	576 765	—	—
—	—	—	—	110	557	241	9 813	351	10 370	—	—
—	—	77	20 314	—	—	—	—	152	36 599	—	—
—	—	—	—	—	—	—	—	—	—	—	—
—	—	73	11 248	6	1 877	—	—	79	13 125	—	—
—	—	26	2 395	—	—	—	—	35	3 231	—	—
—	—	8	1 553	—	—	—	—	8	1 553	—	—
—	—	—	—	—	—	—	—	9	1 970	—	—
—	—	76	6 269	—	—	—	—	96	8 894	—	—
—	—	18	14	2 135	—	5	1 317	19	3 544	—	—
—	—	42	5 377	—	—	—	—	44	5 705	—	—
37	8 358	57	8 691	—	—	—	—	190	53 477	—	—
1	160	625	67 640	9	551	17	1 062	700	72 503	—	—
—	—	13	2 681	—	—	—	—	69	6 607	—	—
—	—	—	—	—	—	—	—	3	723	—	—
—	—	16	2 940	—	—	—	—	26	4 580	—	—
—	—	—	—	—	—	674	37 216	674	37 216	—	—
—	—	37	5 457	—	—	—	—	119	15 361	—	—
—	—	—	—	—	—	—	—	3	426	—	—
—	—	—	—	—	—	—	—	—	69	—	—
—	—	—	—	—	—	2	241	2	241	—	—
—	—	339	81 435	—	—	—	—	860	192 251	—	—
—	—	—	—	1	1 129	1	720	1	850	—	—
—	—	426	28 339	189	4 862	—	—	769	55 161	—	—
—	—	—	—	—	—	—	—	—	—	—	—
—	—	—	—	—	—	2	71	2	71	—	—
—	—	—	—	3	144	150	5 676	153	5 820	—	—
—	—	7	798	—	—	—	—	114	22 698	—	—
—	—	—	—	—	—	—	—	2	586	—	—
—	—	—	—	3	399	—	—	3	399	—	—
—	—	—	—	—	—	—	—	3	343	—	—
—	—	255	26 406	—	—	—	—	255	26 406	—	—

1961년 1월 분 지방

Fishery Consignment Sale by

지방별 Province			경 기 Kyonggi		충 남 Chungnam		전 북 Chonbuk		전 남 Chonnam	
			수 량 Quantity	금 액 Value	수 량 Quantity	금 액 Value	수 량 Quantity	금 액 Value	수 량 Quantity	금 액 Value
유 별 Kind	번 호 No	어 종 별 Species								
패 류	51	광 sole	1	147	—	—	—	—	—	—
	52	돔 Tot-dom	—	—	—	—	—	—	—	—
	53	반 Ban-o	—	—	—	—	—	—	1	39
		잡 어 Others	11	733	—	—	9	616	495	46 192
		소 계 Subtotal	18	1 847	—	—	313	44 898	1 808	306 731
	1	가 락 조 개 Corbicula	16	1 330	—	—	—	—	—	—
	2	고 락 Cockle	—	—	—	—	—	—	—	—
	3	굴 Oyster	16	3 138	—	—	—	—	39	9 388
	4	대 합 Hen clam	—	—	—	—	—	—	—	—
	5	반 맛 지 락 Strigle mussell	9	269	—	—	—	—	—	—
	6	반 지 락 Short nocked clam	—	—	—	—	—	—	5	439
7	소 라 고 동 Comman spiny whalk	—	—	—	—	—	—	24	2 261	
8	전 고 복 Abalone	—	—	—	—	—	—	5	4 471	
9	홍 합 Sea mussell	—	—	—	—	—	—	126	8 640	
10	죽 락 합 Solen	—	—	—	—	—	—	—	—	
11	귀 조 개 Ki-jo-ge	—	—	—	—	—	—	20	524	
	잡 패 Others	—	—	—	—	—	—	—	—	
	소 계 Sub total	40	4 738	—	—	—	—	220	25 723	
해 조 류		우무가사리 Agar-agar	—	—	—	—	—	—	—	—
		소 계 Sub. total	—	—	—	—	—	—	—	—
기 타 동 식 물	1	계 Crab	—	—	—	—	—	—	9	748
	2	고 래 Whale	—	—	—	—	—	—	—	—
	3	문 어 Octopus	—	—	—	—	—	—	3	499
	4	새 우 Shrimp	—	—	—	—	—	—	15	2 481
	5	새 살 오 증 어 Common quids	—	—	—	—	—	—	—	—
	6	새 성 계 Sea urchin	—	—	—	—	—	—	—	—
	7	해 살 Sea cucumber	—	—	—	—	—	—	28	1 296
	8	해 과 리 Jelly fish	—	—	—	—	—	—	—	—
	9	해 새 우 Prawn shrimp	—	—	—	—	—	—	9	1 058
	10	명 텅 구 리 Meong-tong-gu-ri	—	—	—	—	—	—	—	—
	11	곤 쟁 이 Other shrimps	—	—	—	—	—	—	—	—
	12	새 쟁 우 Shrimp(medium)	—	—	—	—	—	—	—	38
	13	새 팔 등 이 Other squids	—	—	—	—	—	—	—	22
	14	새 쪼 구 미 Other octopus	—	—	—	—	—	—	—	—
	기 타 Others	—	—	—	—	—	—	—	—	
	소 계 Sub total	—	—	—	—	—	—	—	—	
	합 계 Total	58	6 584	—	—	313	54 898	2 087	338 596	
가 공 품		소 건 품 Dried	—	—	—	—	—	—	31	76 240
		식 용 해 조 품 Edible sea weeds	—	—	—	—	—	—	—	—
	합 계 Total	—	—	—	—	—	—	31	76 240	
	총 계 Grand total	58	6 854	—	—	313	54 898	2 118	414 672	

별 위 탁 판 대 고
 province in January 1961

제주 Cheju		경남 Kyongnam		경북 Kyongbuk		강원 Kangwon		합계 Total		누계	
수량 Quantity	금액 Value	수량 Quantity	금액 Value	수량 Quantity	금액 Value	수량 Quantity	금액 Value	수량 Quantity	금액 Value	수량 Quantity	금액 Value
—	—	—	—	—	—	—	—	1	147	—	—
—	18	—	—	—	—	—	—	—	18	—	—
—	—	—	—	—	—	—	—	1	39	—	—
—	—	1 959	150 669	114	5 897	179	9 901	2 765	214 007	—	—
50	11 312	7 394	795 541	1 046	93 466	5 335	624 941	15 664	1 893 717	—	—
—	—	—	—	—	—	—	—	16	1 339	—	—
—	—	—	—	—	—	—	—	55	12 526	—	—
—	—	—	—	—	—	—	—	9	269	—	—
—	—	—	—	—	—	—	—	5	439	—	—
—	—	—	—	—	—	—	—	—	—	—	—
5	3 989	1	620	—	—	—	—	24	2 261	—	—
4	1 151	5	520	—	—	—	—	10	9 080	—	—
—	—	—	—	—	—	—	—	136	10 311	—	—
—	—	—	—	—	—	—	—	—	—	—	—
—	—	—	—	—	—	—	—	20	524	—	—
—	—	9	512	—	—	—	—	9	512	—	—
9	5 140	14	1 952	—	—	—	—	293	37 253	—	—
—	—	—	—	—	—	—	—	—	—	—	—
—	—	—	—	—	—	1	200	1	200	—	—
—	—	—	—	—	—	—	—	—	—	—	—
—	—	—	—	—	—	1	200	1	200	—	—
—	—	—	—	—	—	—	—	—	—	—	—
—	—	2	53	69	5 200	—	—	80	6 000	—	—
—	—	—	—	—	48	—	—	—	48	—	—
—	—	10	1 435	—	—	—	56	13	1 990	—	—
—	—	71	5 753	26	3 001	—	—	112	11 235	—	—
—	—	97	9 428	66	5 220	971	92 885	1 134	107 533	—	—
—	—	—	—	—	—	—	—	—	—	—	—
—	—	21	6 015	—	27	—	—	49	7 338	—	—
—	—	—	—	—	—	—	—	—	—	—	—
—	—	1	302	23	4 522	28	4 398	55	10 280	—	—
—	—	—	—	—	—	—	—	—	—	—	—
—	—	—	—	—	—	—	—	—	—	—	—
—	—	7	497	51	5 113	—	—	59	5 647	—	—
—	—	—	—	—	—	—	—	—	—	—	—
—	—	—	149	—	—	—	—	1	149	—	—
—	—	11	2 603	—	—	—	—	11	2 603	—	—
—	—	219	26 234	236	23 131	100	97 340	1 513	152 846	—	—
59	16 452	7 627	823 427	1 282	121 577	6 036	722 461	17 461	2 084 016	—	—
—	—	—	—	—	—	164	21 999	164	21 999	—	—
—	—	—	—	—	—	—	—	31	76 240	—	—
—	—	—	—	—	—	—	—	—	—	—	—
—	—	—	—	—	—	—	—	—	—	—	—
—	—	—	—	—	—	164	21 999	195	98 239	—	—
59	16 452	7 627	823 472	1 282	121 577	6 200	744 460	17 658	2 182 255	—	—

별 위 탁 판 매 고

Province in February 1961

Unit : 1/1000冊
(단위 : 1/1000환)

제주		경남		경북		강원		합계		누계	
수량	금액	수량	금액	수량	금액	수량	금액	수량	금액	수량	금액
Quantity	Value	Quantity	Value	Quantity	Value	Quantity	Value	Quantity	Value	Quantity	Value
—	—	604	76 439	27	2 331	13	1 370	720	87 253	1 273	161 317
—	—	4	240	—	—	—	—	23	1 769	35	2 570
—	—	915	98 532	181	14 515	70	10 450	1 360	150 934	2 514	232 329
1	158	—	100	—	—	—	—	1	258	28	2 818
—	—	5	475	—	—	—	—	9	987	14	1 563
—	—	—	—	—	—	—	—	1	142	29	2 219
—	—	57	6 769	229	41 827	—	—	285	48 596	705	117 059
7 031	1 847	—	—	—	—	—	—	9	2 115	30	11 611
—	—	308	40 963	30	5 514	75	7 732	477	64 129	984	139 617
—	—	1	300	—	—	—	—	3	389	3	401
3	776	11	2 137	—	—	—	—	16	3 250	44	10 530
—	—	—	—	—	—	—	—	2	89	2	90
—	—	3	350	—	—	—	—	3	350	5	590
—	—	52	4 325	—	—	—	—	52	4 325	164	10 630
—	—	49	7 443	7	2 120	—	—	69	12 032	512	103 658
2	981	87	23 735	—	—	—	—	119	35 124	953	65 049
—	—	8	624	—	—	—	—	8	677	23	1 702
—	—	2	442	—	—	—	—	10	913	105	19 479
—	—	—	—	—	—	—	—	—	—	—	—
—	—	130	24 856	102	13 103	3 425	445	3 672	484 690	7 549	1 061 445
—	—	—	—	—	—	—	—	1	99	352	10 469
—	—	—	5	—	—	—	—	—	5	—	5
—	—	125	38 596	—	—	—	—	196	58 361	348	94 259
—	—	—	—	—	—	—	—	—	—	—	—
—	—	42	9 133	—	—	—	—	42	9 133	121	22 258
—	—	—	—	—	—	—	—	—	—	—	—
—	—	28	2 821	—	—	—	—	28	2 821	63	6 052
—	—	1	306	—	—	—	—	1	306	9	1 860
—	—	1	246	—	—	—	—	31	4 619	40	6 590
—	—	64	4 243	—	—	—	—	85	6 051	181	14 945
2	327	12	1 609	—	—	17	2 540	33	4 903	52	8 447
—	—	23	2 879	—	—	—	—	31	3 273	75	8 978
4 159	1 095	8	1 890	—	—	—	—	72	18 611	262	72 089
—	—	497	76 290	5	441	2	1 229	559	88 070	1 259	160 574
—	—	30	7 734	—	—	—	—	83	13 878	151	20 485
—	—	—	—	—	—	—	—	3	143	6	866
—	—	—	63	—	—	—	—	3	592	29	5 173
—	—	—	—	—	—	56	1 229	56	1 229	731	38 445
—	—	33	4 454	—	—	—	—	71	7 993	189	23 353
109	17	—	—	—	—	—	—	—	17	3	444
—	—	—	—	1	96	—	—	4	673	5	742
—	—	—	—	—	—	—	—	—	—	2	241
—	—	283	82 857	—	—	—	—	656	175 579	1 515	367 829
—	—	—	—	1	466	—	—	1	466	3	2 316
—	—	136	9 853	—	—	—	—	256	19 280	1 025	74 441
—	—	—	—	—	—	6	366	5	396	7	437
—	—	—	—	4	251	161	10 143	166	10 394	319	16 214
—	—	6	660	—	—	—	—	211	34 792	325	57 490
—	—	1	180	—	—	—	—	23	4 392	25	4 978
—	—	—	—	—	3	—	—	—	3	3	402

1961년 2월 분 지방 Fishery Consignment Sale by

유별 Kind		번호 No.		어종 Species		지 방 별 Province		경 기 Kyonggi		충 남 Chungnam		전 북 Chonbuk		전 남 Chonnam	
						수 량 Quantity	금 액 Value	수 량 Quantity	금 액 Value	수 량 Quantity	금 액 Value	수 량 Quantity	금 액 Value		
		51		전 자 리	Jeon-ja-ri	—	—	—	—	—	—	5	354	—	—
		52		적 어	Red fish	—	—	—	—	—	—	—	—	—	—
		53		뱀 지	Dacumdari	—	—	—	—	—	—	—	—	—	—
		54		뱀 자	Grunter	—	—	—	—	—	—	—	—	—	—
		55		돔	Tot-Dom	—	—	—	—	—	—	—	—	—	—
		56		어	Sole	—	—	—	—	—	—	—	—	—	—
		57		잡 어	Others	2	205	—	—	—	—	10	787	289	17 333
				소 계	Subtotal	27	3 521	—	—	—	—	440	75 280	1 326	206 519
패 부 Shellfish		1		가막 조개	Corbicula	45	5 009	—	—	—	—	—	—	—	—
		2		굴	Oyster	6	1 352	1	440	—	—	—	—	16	1 467
		3		맛	Strigle mussel	—	34	—	—	—	—	—	—	—	—
		4		반 지 락	Short necked clam	—	—	—	—	—	—	—	—	—	—
		5		소라	Common spiny whalk	—	—	—	—	—	—	—	—	1	124
		6		전	Abalone	—	—	—	—	—	—	—	—	3	1 829
		7		홍	Sea mussell	—	—	—	—	—	—	—	—	69	2 724
		8		귀 조 개	Ki-jo-ge	—	—	—	—	—	—	—	—	49	7 152
					잡 패	Others	—	34	—	—	—	—	—	—	—
					소 계	Subtotal	52	5 429	1	440	—	—	—	—	139
해 조 류 Seaweeds		1		말	Horse tail-tang	—	—	—	—	—	—	—	—	6	1 889
		2		미	Dulse	—	—	—	—	—	—	—	—	—	—
		3		비 단	Celanium	—	—	—	—	—	—	—	—	—	—
		4		진 도 박	Jin-do-bak	—	—	—	—	—	—	—	—	—	—
		5		우 무 가 시 리	Agar-agar	—	—	—	—	—	—	—	—	—	—
		6		떡 도 박	Buddhas ear	—	—	—	—	—	—	—	—	—	—
류		7		김	Laver	—	—	—	—	—	—	—	—	—	—
				잡 조	Others	—	—	—	—	—	—	—	—	—	—
				소 계	Sub total	—	—	—	—	—	—	—	—	6	1 889
가 타 Others		1		게	Crab	—	—	—	—	—	—	—	—	3	524
		2		고 문 새	Whale	—	—	—	—	—	—	—	—	—	—
		3		어	Octopus	—	—	—	—	—	—	—	—	21	867
		4		새 우	Shrimp	—	—	—	—	—	—	—	—	4	735
식 물 Processing		5		살 오 등 어	Common squid	—	—	—	—	—	—	—	—	1	252
		6		성 게	Sea urchin	—	—	—	—	—	—	—	—	—	—
		7		해 삼	Sea Cucumber	—	—	—	—	—	—	—	—	55	9 356
		8		해 파 리	Jelly fish	—	—	—	—	—	—	—	—	—	—
		9		대 새 우	Prawn	—	—	—	—	—	—	—	55	2	2 201
		10		명 텅 구 리	Meong- tng-gu-ri	—	—	—	—	—	—	—	—	—	—
		11		곤 쟁 이	Other shrimps	—	—	—	—	—	—	—	—	—	—
	12		새 썩 우	Shrimp(medium)	—	—	—	—	—	—	—	—	—	1	325
	13		꼴 딱 이	Other squids	—	—	—	—	—	—	—	—	—	—	
	14		쫄 구 미	Other octopus	—	—	—	—	—	—	—	—	—	—	
				기 타	Others	—	—	—	—	—	—	—	—	—	
				소 계	Sub total	—	—	—	—	—	—	—	55	88	14 260
				합 계	Total	79	8 950	1	440	440	75 335	1 558	235 963		
가 리 Processing				소 건 품	Dried	—	—	—	—	—	—	—	—	46	119 970
				소 식 용 해 조	Edible sea weeds	—	—	—	—	—	—	—	—	—	—
				소 계	Sub total	—	—	—	—	—	—	—	—	46	111 970
				총 계	Grand Total	79	8 950	1	440	440	75 335	1 604	355 933		

별 위 탁 환 매 고
 Provinc in February 196

Unit : ₩ 1000원
 (단위 : ₩ 1000원)

제 주 Cheju		경 남 Kyongnam		경 북 Kyongbuk		강 원 Kangwon		합 계 Total		누 계	
수 량 Quantity	금 액 Value	수 량 Quantity	금 액 Value	수 량 Quantity	금 액 Value	수 량 Quantity	금 액 Value	수 량 Quantity	금 액 Value	수 량 Quantity	금 액 Value
—	—	—	—	—	—	—	—	5	354	8	698
—	—	205	28 019	—	—	—	—	205	280 019	460	54 425
—	—	—	—	—	—	—	—	—	—	1	147
—	—	—	—	—	—	—	—	—	—	—	18
—	—	—	—	—	—	—	—	—	—	1	39
—	—	—	—	—	—	—	—	—	8	—	8
—	24	1 918	194 773	73	4 175	101	11 113	2 392	288 410	5 158	442 417
19	5 225	5 640	754 324	659	84 814	3 926	491 125	12 038	1 620 853	27 701	3 514 571
—	—	—	—	—	—	—	—	45	4 809	61	5 340
—	—	—	—	—	—	—	—	23	3 258	78	15 784
—	—	—	—	—	—	—	—	—	34	9	305
—	—	—	—	—	—	—	—	—	—	5	439
—	—	—	—	—	—	—	—	1	124	25	2 386
—	4 465	1	650	—	—	—	—	10	6 944	20	16 424
3	925	3	250	—	—	—	—	75	3 899	211	14 210
—	—	—	—	—	—	—	—	49	7 152	69	7 677
—	—	3	1 731	—	—	—	—	3	1 745	12	2 277
9	5 391	6	2 631	—	—	—	—	207	27 186	490	64 438
—	57	—	—	—	—	—	—	6	1 949	6	1 946
—	—	—	—	—	—	—	—	—	—	—	—
—	—	—	—	—	—	—	—	—	—	—	—
—	—	—	—	—	—	—	—	—	—	1	200
—	—	5	7 000	—	—	—	—	5	7 000	5	7 000
—	98	—	—	—	—	—	—	—	98	—	98
—	155	5	7 000	—	—	—	—	11	9 044	12	9 244
—	—	1	38	115	9 177	2	129	120	9 867	200	15 868
—	—	—	—	1	533	—	—	—	534	2	581
—	—	15	2 192	—	40	2	169	38	3 268	51	826 5 258
—	—	31	2 771	38	4 640	—	—	73	8 146	185	19 380
—	—	32	3 401	—	—	14	1 298	48	4 951	1 182	112 484
2	681	21	6 202	—	—	—	—	79	16 239	128	23 575
—	—	—	—	—	—	—	—	—	—	—	—
—	—	1	428	15	3 682	28	5 048	46	11 414	101	21 694
—	—	—	—	—	—	—	—	—	—	—	—
—	—	6	406	46	5 222	—	—	53	5 952	112	11 601
—	—	5	540	—	—	—	—	5	540	4	562
—	—	—	63	—	—	—	—	—	—	1	213
—	—	8	2 315	—	—	—	—	8	2 315	18	4 917
2	681	119	18 354	217	23 296	46	6 645	472	63 290	1 985	216 135
31	11 451	5 770	782 327	875	108 138	3 972	497 769	12 728	1 720 374	30 189	3 804 390
—	—	—	—	—	—	70	15 506	70	15 506	—	—
—	—	—	—	—	—	—	—	46	119 970	—	—
—	—	—	—	—	—	70	15 506	116	127 476	311	225 715
31	11 451	5 770	782 327	875	108 138	4 042	513 275	12 844	1 847 850	30 500	4 030 105

1961년 3월 분 지방 Fishery Consignment Sale by

지방별 province			경 기		충 남		전 북		전 남		
			수 량	금 액	수 량	금 액	수 량	금 액	수 량	금 액	
유별 Kind	번호 No.	어 종 별 Species	Quantity	Value	Quantity	Value	Quantity	Value	Quantity	Value	
부	51	부 소	—	—	—	—	—	44	—	—	
	52	메 기	—	—	—	—	—	—	—	—	
	53	적 어	—	—	—	—	—	—	—	—	
	54	닷 지	—	—	—	—	—	—	—	—	
	55	별 자 리	—	—	—	—	—	—	—	—	
	56	광 어	2	275	—	—	—	—	—	—	
	57	반 어	—	—	—	—	—	—	—	27	
	58	잡 어	23	1 548	—	32	2	212	522	29 298	
		소 제	39	4 321	9	1 382	353	69 864	1 734	280 670	
	회	1	가막 조개	6	234	—	—	—	—	—	—
		2	굴	4	855	—	—	—	—	—	—
3		닷 지 락	31	1 468	—	—	—	—	—	—	
4		반 지 락	—	—	—	—	—	—	—	—	
5		소라 고등	—	—	—	—	—	—	—	—	
6		전 북	—	—	—	—	—	25	—	1	
7		홍키 합	—	—	—	—	—	—	—	—	
8		조 개	—	—	—	—	—	—	—	—	
9		잡 소	14	433	—	—	—	—	—	—	
		제 계	56	2 990	—	—	—	25	—	1	
해		1	말 락	—	—	—	—	—	—	5	128
	2	미 락	—	—	—	—	—	—	—	—	
	3	먹 도 박	—	—	—	—	—	—	—	—	
	4	김	—	—	—	—	—	—	—	—	
	5	뚝	—	—	—	—	—	—	—	—	
	6	꼬시 레기	—	—	—	—	—	—	—	—	
	7	잡 소	—	—	—	—	—	—	5	128	
	1	계	—	—	—	—	—	—	3	455	
	2	고 레	—	—	—	—	—	—	—	—	
	3	문 새	—	—	—	—	—	—	—	21	
	4	새 우	—	—	—	—	—	—	10	1 791	
타	5	살해 오징어	—	—	—	—	—	—	—	—	
	6	해 삼	—	—	—	—	—	—	—	1	
	7	대 새 우	—	—	—	—	—	105	4	1 881	
	8	새 우	—	—	—	—	1	28	—	—	
	9	풀 뚝	—	—	—	—	—	—	2	468	
	10	쫘 구 미	—	—	—	6	—	100	—	—	
	11	기 소	—	—	—	6	1	233	19	4 616	
		합 계	94	7 311	9	1 388	354	70 121	1 758	285 415	
	가	1	소 건 품	—	—	—	—	—	—	—	145
		2	염 선 품	—	—	8	3 781	—	—	—	—
		3	식 용 해 조	—	—	—	—	—	—	100	252 999
	총 계	94	7 311	66	5 168	354	70 121	1 857	538 558		

별 위 탁 관 매 고

province in March 1961

Unit : ₩ 1000원
(단위 : ₩ 1000원)

제주 Cheju		경남 Kyongnam		경북 Kyongbuk		강원 Kangwon		합계 Total		누계 Aggregata	
수량 Quantity	금액 Value	수량 Quantity	금액 Value	수량 Quantity	금액 Value	수량 Quantity	금액 Value	수량 Quantity	금액 Value	수량 Quantity	금액 Value
—	—	—	—	—	—	—	—	—	44	—	44
—	—	—	—	—	—	—	—	—	—	8	698
—	—	—	—	—	—	—	—	—	—	460	54 425
—	—	162	21 012	—	—	—	—	162	21 012	163	21 159
—	—	—	—	—	—	—	—	—	—	—	18
—	—	—	—	—	—	—	—	—	—	1	39
—	—	—	—	—	—	—	—	2	275	2	283
9	526	2 043	154 045	98	6 363	186	15 749	2 881	207 799	8 039	650 216
16	2 042	6 207	728 470	1 819	189 266	2 226	268 616	12 493	1 544 629	40 104	5 059 200
—	—	—	—	—	—	—	—	6	234	68	5 573
—	—	—	—	—	—	—	—	4	855	82	16 639
—	—	—	—	—	—	—	—	31	1 468	49	1 771
—	—	—	—	—	—	—	—	—	—	5	439
5	218	—	—	—	—	—	—	5	218	31	2 602
12	9 500	1	861	—	—	9	—	13	10 396	33	26 420
4	1 010	3	330	—	—	—	—	7	1 340	218	15 549
—	—	—	—	—	—	—	—	—	—	69	7 677
—	—	77	3 867	—	—	—	—	92	4 300	103	6 578
21	10 727	82	5 058	—	—	9	—	158	18 810	649	83 249
—	3	—	—	—	—	—	—	5	130	5	130
—	342	—	—	—	—	—	—	1	357	6	2 303
—	—	—	49	—	—	—	—	—	49	1	264
—	—	1	1 450	—	—	—	—	1	1 450	6	8 450
84	2 524	—	—	—	—	—	—	84	2 524	84	2 524
—	—	—	5	—	—	—	—	—	5	—	5
—	—	—	—	—	—	—	—	—	—	—	—
85	2 853	1	1 524	—	—	—	—	16	91	103	13 760
—	—	7	359	222	21 475	106	11 508	338	33 797	538	49 665
—	—	—	—	—	—	—	—	—	—	2	582
—	—	14	1 806	—	—	1	—	16	1 946	67	7 204
—	—	54	6 182	33	3 671	—	—	97	11 644	281	31 025
—	—	26	3 567	—	—	—	—	26	3 567	1 207	116 050
7	1 867	30	7 006	—	—	4	—	37	8 881	165	32 458
—	—	2	764	5	1 417	57	7 69 ²	67	11 858	167	33 553
—	—	10	1 376	72	7 425	—	—	83	8 829	195	20 430
—	—	16	1 616	—	—	—	—	19	2 084	23	2 646
—	—	1	369	—	—	—	—	2	475	3	687
—	—	60	4 692	—	—	—	—	60	4 692	78	9 610
7	1 867	220	27 738	332	33 994	164	19 320	743	87 773	2 728	303 909
—	—	—	762 770	2 152	223 268	2 390	287 951	13 396	1 655 728	43 585	5 460 118
—	—	—	—	—	—	41	13 938	41	14 083	275	51 589
1	400	—	—	—	—	—	—	59	4 181	59	4 181
—	—	—	—	—	—	—	—	100	252 999	177	441 209
130	17 904	6 563	762 770	2 152	223 268	2 430	431 890	13 594	1 926 992	44 095	5 957 069

별 위 탁 판 매 고
Province in April 1961

Unit : 1/100 Hw
(단위 : 1/100 환)

제 주 Cheju		경 남 Kyongnam		경 북 Kyongnam		강 원 Kangwon		합 total		누 계 agvgate	
수 량 Quantity	금 액 Value	수 량 Quantity	금 액 Value	수 량 Quantity	금 액 Value	수 량 Quantity	금 액 Value	수 량 Quantity	금 액 Value	수 량 Quantity	금 액 Value
—	2	562	73 973	15	1 530	29	2 633	676	91 146	2 867	376 465
—	—	—	—	—	—	—	—	121	12 019	185	16 779
—	—	738	75	131	8 195	23	2 302	1 083	108 654	4 755	521 282
—	—	10	2 092	—	—	—	—	12	2 492	40	5 508
—	—	3	418	—	—	—	—	3	461	24	2 935
—	—	—	—	—	—	—	—	—	—	29	2 219
—	—	318	51 033	2 533	254 042	2 572	282 413	5 424	587 483	8 628	1 024 651
—	—	—	—	—	—	—	—	23	3141	56	15 362
—	—	293	38 064	21	3 590	105	9 779	577	74 450	2 019	280 210
—	—	1	191	—	—	—	—	6	986	13	1 878
—	—	—	—	—	—	—	—	3	638	51	11 899
—	14	—	—	—	—	—	—	—	75	3	227
—	—	—	—	—	—	—	—	—	—	6	815
—	—	25	1 828	—	—	—	—	25	1 028	228	15 437
—	—	86	6 651	3	334	22	3 259	121	11 972	701	126 642
1	137	38	8 805	—	39	—	—	45	103 46	1 051	88 792
—	—	8	311	—	—	—	—	250	1 818	287	4 314
1	173	258	41 028	—	—	—	—	260	41 352	365	60 830
—	—	3	235	60	10 124	66	11 346	128	21 705	8 278	1 174 762
—	—	2 122	150 518	—	—	—	—	2 275	165 393	2 634	177 361
—	—	—	—	—	—	—	—	—	—	—	5
—	—	28	6 755	—	—	—	—	97	20 786	501	130 112
—	—	—	—	—	—	—	—	28	2 710	27	2 710
—	4	2	702	—	—	—	—	2	706	145	26 906
—	—	33	3 853	—	—	—	—	33	3 853	117	11 926
—	—	3	1 157	—	—	—	—	4	1 463	17	4 714
—	—	1	148	—	—	—	—	9	1 541	66	10 980
—	—	10	601	—	—	—	—	44	4 776	296	27 140
—	3	4	616	—	—	3	757	8	1 520	66	10 914
—	—	85	11 245	—	—	—	—	85	11 257	211	27 445
1	231	155	28 267	—	—	—	—	340	64 986	848	197 007
1	187	552	74 589	209	10 653	1	72	906	108 429	3 615	398 172
—	—	12	2 013	—	—	—	—	117	17 740	323	47 793
—	—	—	—	—	—	—	—	2	196	12	5 394
—	—	—	—	—	98	—	18	—	116	—	116
—	—	58	10 565	—	—	—	—	64	11 815	217	43 967
—	—	—	—	—	—	—	—	—	—	730	38 445
—	—	32	3 761	—	—	—	—	99	14 801	355	46 977
—	—	—	—	—	—	—	—	—	—	5	663
—	—	—	—	15	1 555	—	—	28	3 469	35	4 677
—	—	—	—	—	—	2	561	2	561	4	943
—	—	564	171 460	—	—	—	—	1 078	264 778	3 461	839 991
—	—	—	—	—	—	—	—	2	227	2	278
—	—	—	—	—	—	—	—	72	15 470	74	15 855
—	—	—	—	—	—	—	—	—	—	3	2 512

1961년 4월 지방 Fishery Consignment Sale by

지 방 별 Province			경 기		충 남		전 북		전 남	
			수 량	금 액	수 량	금 액	수 량	금 액	수 량	금 액
유 별 Kind	번 호 No	대 중 번 Species	Quantity	Value	Quantity	Value	Quantity	Value	Quantity	Value
류	13	식 목 Seok-muk	—	—	—	—	—	—	—	—
	14	갑 조 Other	—	—	—	—	—	—	—	—
		소 계 Sub total	—	—	—	—	—	—	6	270
기 타 동 식 물 Others	1	계 Crab	6	941	6	715	2	197	1	193
	2	고 래 Whale	—	—	—	—	—	—	—	—
	3	문 더 Octopus	—	—	2	—	—	—	2	767
	4	새 우 Shrimp	2	240	1	10	19	888	12	1 981
	5	살 오 증 더 Common squid	—	52	1	120	3	416	—	—
	6	해 삼 Sea cucumber	—	—	1	400	—	—	65	5 042
	7	대 새 우 Prawn	—	380	1	360	10	2 470	—	240
	8	새 우 Shrimp	—	16	1	165	—	—	—	—
	9	풀 목 더 Other squids	1	237	1	180	1	303	3	513
	10	쫄 구 마 Other octopus	3	380	7	1 095	1	376	3	471
	11	우렁 승 이 Capping turtle	—	—	—	—	—	—	—	—
	12	산 호 Coral	—	—	—	—	—	—	50	2 308
	13	기 타 Others	—	—	—	—	—	—	—	—
	소 계 Sub total	12	2 284	20	3 191	37	4 651	137	11 516	
	합 계 Grand total	586	42 632	164	24 772	790	75 653	2 441	314 388	
가 공 품 Processing	1	베 리 지 Bae-doraji	1	578	—	—	—	—	—	—
		덕 Dulse	—	—	—	—	—	—	—	—
	3	살 오 증 더 Squid	—	—	—	—	—	—	—	—
	4	소 건 품 Dried	1	578	—	—	—	—	—	—
1	백 합 Hard clam	6	3 776	—	—	—	—	—	—	
2		—	—	—	—	—	—	—	—	
3		—	—	—	—	—	—	—	—	
	염 장 품 Salted	6	3 776	—	—	—	—	—	—	
1		—	—	—	—	—	—	15	22 170	
2		—	—	—	—	—	—	—	—	
3		—	—	—	—	—	—	—	—	
	식 용 해 조 품 Edible sea weeds	—	—	—	—	—	—	—	—	
합	계	Grand total	592	46 935	164	24 772	790	75 653	2 456	336 558

별 위 탁 판 매 고

Province in April 1961

Unit : %, 100원
(단위 : %, 100환)

제주		경남		경북		강원		합계		누계	
Cheju		Kyongnam		Kyongbuk		Kangwon		Total		Aggregate	
수량	금액	수량	금액	수량	금액	수량	금액	수량	금액	수량	금액
Quantity	Value	Quantity	Value	Quantity	Value	Quantity	Value	Quantity	Value	Quantity	Value
—	—	—	—	—	—	—	—	—	—	—	98
169	27 915	1	1 449	—	—	—	—	175	29 634	278	43 393
—	—	15	878	85	6 669	81	8 272	194	17 867	732	67 532
—	—	—	—	—	—	—	—	—	—	2	582
—	—	11	1 544	—	37	1	76	15	2 424	82	9 628
—	—	51	5 461	30	3 482	—	—	117	12 299	398	43 234
—	—	7	733	—	—	—	—	11	1 321	1 219	1 177 372
4	1 232	25	674	—	—	—	—	94	7 348	259	39 806
—	—	—	126	5	1 500	22	3 369	40	8 448	207	42 000
—	—	2	348	85	6 328	—	—	82	6 857	283	27 287
—	—	—	—	—	—	—	—	7	1 270	31	3 916
—	—	1	36	—	—	—	—	14	2 359	17	3 046
—	—	—	—	—	—	—	—	—	—	—	—
—	—	—	—	—	—	—	—	50	2 307	50	2 308
—	—	22	1 386	—	—	—	—	22	1 386	100	10 995
4	1 232	134	11 186	296	18 016	103	11 719	653	63 796	3 381	367 705
191	36 387	7 962	937 096	3 325	314 125	3 176	339 742	18 635	2 084 796	62 219	7 544 914
—	—	—	—	—	—	—	—	1	578	—	—
—	—	—	—	—	—	15	4 212	15	4 212	—	—
—	—	—	—	—	—	2	530	2	530	—	—
—	—	—	—	—	—	—	—	—	—	—	—
—	—	—	—	—	—	17	4 742	18	5 320	293	56 908
—	—	—	—	—	—	—	—	6	3 776	—	—
—	—	—	—	—	—	—	—	—	—	—	—
—	—	—	—	—	—	—	—	—	—	—	—
—	—	—	—	—	—	—	—	6	3 776	6	3 776
—	—	—	—	—	—	—	—	15	22 170	—	—
—	—	—	—	—	—	—	—	—	—	—	—
—	—	—	—	—	—	—	—	—	—	—	—
—	—	—	—	—	—	—	—	15	22 170	192	463 379
190	36 386	7 962	937 096	3 326	314 125	3 193	344 484	18 673	2 116 061	62 769	8 073 158

1961년 5월 분 지방 Fishery Consignment Sale by

지방별 Province			경		기		충		남		전		북		전		남	
			Kyonggi		Chungnam		Chonbuk		Chonnam									
유별 Kind	번호 No	어종별 Species	수 Quantity	금 Value	수 Quantity	금 Value	수 Quantity	금 Value	수 Quantity	금 Value	수 Quantity	금 Value	수 Quantity	금 Value	수 Quantity	금 Value		
어	1	가오리	—	—	16	2 415	2	475	67	10 460	—	—	—	—	—	—		
	2	강가자미	—	—	5	690	—	—	20	1 010	—	—	—	—	—	—		
	3	가자미	31	2 625	22	3 679	81	8 636	51	8 040	—	—	—	—	—	—		
	4	검정가오리	—	—	—	—	—	—	—	—	—	—	—	—	—	—		
	5	검정가오리	—	—	—	—	5	781	1	171	—	—	—	—	—	—		
	6	고갱이	—	—	—	—	—	—	1	82	—	—	—	—	—	—		
	7	공도	—	—	—	—	—	—	—	—	—	—	—	—	—	—		
	8	베도리	—	—	33	3 250	—	—	—	—	—	—	—	—	—	—		
	9	부시리	—	—	—	—	—	—	—	—	34	5 886	—	—	—	—		
	10	넙치	—	—	13	2 372	72	19 704	57	9 134	—	—	—	—	—	—		
	11	노래미	—	—	—	—	—	—	1	2	—	—	—	—	—	—		
	12	농어	—	—	4	774	1	13	1	21	—	—	—	—	—	—		
	13	양성어	—	—	—	—	—	—	—	—	—	—	—	—	—	—		
	14	다랑어	—	—	—	—	—	—	—	—	—	—	—	—	—	—		
	15	달랑어	—	—	7	936	—	—	—	—	—	—	—	—	—	—		
	16	대구	—	—	—	—	1	310	—	—	—	—	—	—	—	—		
	17	도미	—	294	13	3 318	31	5 839	9	1 875	—	—	—	—	—	—		
	18	아귀	—	—	13	1 350	35	1 440	—	—	—	—	—	—	—	—		
어	19	갱이	—	43	—	—	—	—	—	—	—	—	—	—	16	1 347		
	20	타박치	—	—	12	1 815	—	—	—	—	163	13 617	—	—	—	—		
	21	멸치	—	—	—	—	—	—	—	—	—	—	—	—	—	—		
	22	청사리	—	180	17	4 143	22	4 098	16	2 238	—	—	—	—	—	—		
	23	민숭어	—	—	76	7 560	1	73	—	—	—	—	—	—	—	—		
	24	반치	—	—	—	—	—	—	—	—	—	—	—	—	—	—		
	25	야미	2	309	—	—	1	156	—	—	—	—	—	—	—	—		
	26	황새치	—	—	—	—	—	—	—	—	—	—	—	—	—	26	—	
	27	황새치	—	—	—	—	—	—	—	—	—	—	—	—	—	—	—	
	28	황새치	—	323	1	525	7	1 049	19	3 303	—	—	—	—	—	—	—	
	29	부락	—	—	8	1 377	2	788	7	917	—	—	—	—	—	—	—	
	30	부락	—	—	10	1 005	—	—	—	—	—	—	—	—	—	—	—	
	31	부락	—	—	—	—	—	—	—	—	—	—	—	—	—	—	—	
	32	부락	1	325	8	1 580	65	9 455	123	27 530	—	—	—	—	—	—	—	
	33	부락	6	530	28	5 112	31	3 971	29	4 217	—	—	—	—	—	—	—	
	34	부락	—	—	163	21 199	203	26 494	27	4 872	—	—	—	—	—	—	—	
	35	부락	1	51	—	—	—	—	—	—	—	—	—	—	—	—	—	
	36	부락	—	—	—	—	—	—	—	—	—	—	—	—	—	—	—	
	37	부락	—	—	31	6 180	—	—	—	—	—	—	—	—	—	—	—	
	38	부락	—	—	—	—	—	—	9	228	—	—	—	—	—	—	—	
	39	부락	—	—	5	675	63	7 743	24	3 998	—	—	—	—	—	—	—	
	40	부락	—	—	—	—	—	—	—	—	—	—	—	—	—	—	—	
	41	부락	3	228	5	1 040	8	923	—	—	—	—	—	—	—	—	—	
	42	부락	—	467	—	—	—	—	—	—	—	—	—	—	—	—	—	
43	부락	—	—	—	—	—	—	—	—	—	—	—	—	—	—	—		
44	부락	1 740	423 262	24	7 095	259	50 750	301	56 146	—	—	—	—	—	—	—		
45	부락	2	210	—	—	1	132	—	—	—	—	—	—	—	—	—		
46	부락	1	545	6	864	21	4 379	77	12 398	—	—	—	—	—	—	—		
47	부락	—	—	—	—	—	—	—	—	—	—	—	—	—	—	—		
48	부락	29	4 296	29	5 700	2	500	16	2 031	—	—	—	—	—	—	—		
49	부락	—	—	—	—	—	—	—	—	—	—	—	—	—	—	—		
50	부락	—	—	—	—	—	—	—	—	—	—	—	—	—	—	—		
51	부락	—	—	—	—	—	—	—	—	—	—	—	—	—	—	—		
59	부락	—	—	—	—	—	—	—	—	—	—	—	—	—	—	—		
60	부락	—	—	—	—	—	—	—	—	—	—	—	—	—	—	—		
64	부락	—	—	—	—	—	—	—	—	—	—	—	—	—	—	—		
65	부락	5	514	19	2 477	32	4 039	40	5 482	—	—	—	—	—	—	—		
66	부락	—	—	—	—	—	—	—	—	—	—	—	—	—	—	65		
67	부락	—	—	—	—	—	—	—	—	—	—	—	—	—	—	—		
68	부락	—	—	4	925	13	2 028	2	308	—	—	—	—	—	—	—		
70	부락	—	—	—	—	9	528	—	—	—	—	—	—	—	—	—		
71	부락	—	—	—	—	22	1 557	—	—	—	—	—	—	—	—	—		
72	부락	—	—	—	—	—	—	—	—	—	—	—	—	—	—	—		
73	부락	—	—	—	—	—	—	—	—	—	—	—	—	—	—	—		
74	부락	—	—	—	—	—	—	—	—	—	—	—	—	—	—	—		
75	부락	5	475	—	—	—	—	—	—	—	—	—	—	—	—	—		
76	부락	—	—	—	—	—	—	—	—	—	—	—	—	—	—	—		
77	부락	—	—	—	—	—	—	6	787	—	—	—	—	—	—	—		

별 위 타 판 매 고

province in May 1962

Unit : % 1000册
(단위 : % 1000卷)

제		주 경		남 경		북 경		강 원		합		계	
Cheju		Kyongnam		Kyongbuk		Kangwon		total		Aggregate			
수 량	금 액	수 량	금 액	수 량	금 액	수 량	금 액	수 량	금 액	수 량	금 액	수 량	금 액
Quantity	Value	Quantity	Value	Quantity	Value	Quantity	Value	Quantity	Value	Quantity	Value	Quantity	Value
—	—	272	24 679	5	277	4	225	367	38 531	3	233	414	996
—	—	—	—	—	—	—	—	24	1 700	—	209	18	479
—	—	565	41 092	91	4 474	18	3 043	858	71 590	5	613	592	872
—	—	15	2 592	—	—	—	—	15	2 592	—	55	8	101
—	—	4	448	—	—	—	—	11	1 400	—	35	4	335
—	—	47	7 146	1	101	14	646	63	7 975	—	92	10	194
—	—	265	32 446	2 830	187 536	6 275	328 095	9 366	54 808	17 994	1 572	727	
—	—	—	—	—	—	—	—	33	3 250	—	33	3	250
—	—	—	—	—	—	—	—	34	5 886	—	90	21	249
—	—	146	14 880	7	907	46	4 570	341	51 567	2 359	331	777	
—	—	2	359	—	—	—	—	2	362	—	15	2	240
—	—	68	—	—	—	13	—	5	821	—	56	12	720
—	—	—	—	—	—	—	—	—	68	—	3	295	
—	—	—	—	—	—	—	—	—	—	—	6	815	
—	—	31	1 367	—	—	—	—	38	2 303	—	266	17	741
—	—	67	3 894	15	1 678	15	2 082	98	7 965	—	799	134	606
1	199	35	7 773	—	54	—	—	90	19 352	1	141	108	144
—	—	9	271	—	—	—	—	57	3 061	—	345	7	375
14	654	1 901	189 955	—	—	—	—	1 931	191 899	2	296	252	829
—	—	—	20	85	22 145	20	2 842	105	25 007	8	383	159	749
—	—	6 713	262 485	—	—	—	—	7 286	337 917	9 822	155	278	
—	—	8	263	—	—	—	—	8	263	—	8	268	
—	—	54	10 361	—	—	—	—	109	21 020	—	610	151	131
—	—	—	—	—	—	—	—	77	7 633	—	104	10	343
—	—	50	7 573	34	3 976	16	1 039	100	12 589	—	245	39	495
—	—	—	—	—	—	—	—	4	465	—	4	465	
—	—	30	3 175	—	—	—	—	30	3 200	—	147	15	126
—	—	5	882	—	—	—	—	5	882	—	22	5	596
—	—	5	264	—	—	—	—	33	5 564	—	99	16	544
—	—	16	850	—	—	—	—	33	3 432	—	329	30	572
—	—	8	1 072	—	—	—	—	18	2 129	—	84	13	043
—	—	4	422	—	—	—	—	6	564	—	217	28	009
—	—	69	11 072	—	—	—	—	271	49 962	1	118	246	969
1	174	475	50 198	3	279	—	—	573	64 481	4	187	462	653
—	—	28	3 369	—	—	—	—	421	55 934	—	745	103	728
—	—	—	—	—	—	—	—	1	51	—	12	5	444
—	—	—	—	—	—	69	—	—	69	—	1	185	
—	—	28	3 441	—	—	—	—	60	9 858	—	278	53	825
—	—	—	—	—	—	—	—	—	—	—	731	38	445
—	—	19	2 591	—	—	—	—	110	15 006	—	465	61	983
—	—	40	—	—	—	—	—	—	40	—	5	70	
—	—	—	—	2	61	—	—	17	2 251	—	53	6	928
—	—	—	—	—	—	—	—	—	467	—	—	467	
—	—	—	—	—	—	—	—	—	—	—	4	943	
—	—	339	73 431	—	—	—	—	2 662	610 684	6 123	1 450	675	
—	—	—	—	—	—	—	—	2 847	341	—	4	619	
—	—	—	—	—	—	—	—	165	18 185	—	179	34	041
—	—	—	—	—	—	—	—	—	—	—	3	2	512
—	—	404	15 824	—	—	—	—	481	28 351	1 712	139	073	
—	—	—	—	—	—	—	—	—	—	—	—	12	
—	—	—	—	—	—	—	—	1	23	—	24	1	002
—	—	—	—	2	53	17	1 509	19	1 561	—	516	26	210
—	—	—	—	—	—	—	—	—	—	—	39	1	518
—	—	—	—	—	—	—	—	—	—	—	30	5	700
—	—	—	—	—	—	—	—	96	12 511	—	649	106	809
—	—	—	—	—	—	—	—	—	64	—	58	10	756
—	—	—	—	—	—	—	—	—	—	—	3	402	
—	—	—	—	—	—	—	—	19	3 261	—	20	3	428
—	—	—	8	—	—	—	—	9	536	—	9	536	
—	—	—	—	—	—	—	—	22	1 557	—	44	3	649
—	—	—	—	—	—	—	—	—	—	—	461	54	524
—	—	201	19 474	—	—	—	—	201	19 474	—	498	60	982
—	—	—	—	—	—	—	—	—	—	—	—	18	
—	—	—	—	—	—	—	—	—	—	—	1	42	
—	—	—	—	—	—	—	—	5	475	—	15	1	900
—	—	—	—	—	—	—	—	—	—	—	1	281	
—	—	—	—	—	—	—	—	6	787	—	6	813	

1961년 5월 분 지방 Fishery Consignment Sale by

유별 Kind	번호 No	어종명 Species	경 기		충 남		진 북		진 남		
			Kyouggi		Chungnam		Chonbuk		Chonnam		
			수 Quantity	금 Value	수 Quantity	금 Value	수 Quantity	금 Value	수 Quantity	금 Value	
	78	돔	1	84	—	—	—	—	—	—	
	79	Others	392	49 381	41	4 129	72	6 698	222	15 584	
		계	2 221	434 142	612	92 183	1 068	162 856	1 730	231 278	
패 패류 Shellfish	1	조개	18	477	—	—	—	—	—	—	
	2	고막	—	—	—	—	—	—	—	—	
	3	굴	2	299	—	—	—	—	—	—	
	4	대합	1	571	—	—	—	—	—	—	
	5	맛지	176	10 514	—	—	—	—	—	—	
	6	반죽	40	1 393	—	—	—	—	—	—	
	7	합	34	1 830	—	—	—	—	—	—	
	8	새조개	—	—	—	—	—	—	—	—	
	9	새조개	—	—	—	—	—	—	—	—	
	10	소라	—	—	—	—	—	—	—	27	
	11	전복	—	—	—	—	—	—	—	152	
	12	홍취	—	—	—	—	—	—	—	38	
	13	동조개	—	—	—	—	—	—	—	8	
	14	동조개	22	527	—	—	—	—	—	—	
	15	망조개	13	474	—	—	—	—	—	—	
		Others	2	322	—	—	—	—	—	—	
		계	306	16 412	—	—	—	—	22	19 782	
해조류 Sea weeds	1	세모	—	—	—	—	—	—	—	—	
	2	가사리	—	—	—	—	—	—	—	—	
	5	미역	—	—	—	—	—	—	—	—	
	6	막	—	—	—	—	—	—	—	—	
	10	도김	—	—	—	—	—	—	—	—	
	12	돛	—	—	—	—	—	—	—	—	
	14	꼬시	—	—	—	—	—	—	—	—	
		조	—	—	—	—	—	—	—	—	
		제	6	1 044	63	6 298	6	636	6	618	
	기타동식물 Others	1	계	—	—	—	—	—	—	—	—
		2	고래	—	—	—	—	—	—	—	—
		3	문어	—	—	—	—	—	—	4	897
		4	새우	31	2 039	14	810	—	—	15	570
		5	새우	—	22	30	3 020	14	2 137	—	31
7		해삼	—	—	—	—	—	—	5	1 373	
9		새우	—	—	5	1 470	9	1 362	—	—	
12		새우(중하)	4	701	5	764	1	100	—	—	
13		꼴뚜기	1	272	1	222	36	3 907	8	1 221	
14		꾸미(낙지)	—	—	5	690	—	—	—	—	
		우렁	—	—	—	—	—	—	4	178	
		산호	—	—	—	—	—	—	—	—	
		기소	—	—	—	—	—	—	1	1	
		합계	42	4 079	123	13 274	67	8 142	42	4 889	
	계	2 569	504 632	735	105 458	1 134	170 998	1 997	255 948		
소건품 Dried	1	미역	—	—	—	—	—	—	—	—	
	2	우무	—	—	—	—	—	—	—	—	
	3	새우	—	—	—	—	—	—	—	—	
	4	실새우	5	2 525	—	—	—	—	—	—	
	5	새우	4	626	—	—	—	—	—	—	
	계	9	3 151	—	—	—	—	—	—		
염건품 Salted	1	반죽	19	3 126	—	—	—	—	—	—	
	2	새우	45	3 518	—	—	—	—	—	—	
		계	64	6 644	—	—	—	—	—	—	
염신품 Pickled	1	조	71	11 923	—	—	96	20 152	—	—	
	2	칼	—	41	—	—	1	301	—	—	
	3	어	2	225	—	—	—	—	—	—	
	계	74	12 189	—	—	100	20 453	—	—		
자건품 Fresh	1	굴	—	—	—	—	—	—	20	23 569	
		계	—	—	—	—	—	—	20	23 569	
	1	김	—	—	—	—	—	—	40	19 966	
	2	김	—	—	—	—	—	—	2	159	
비식용해조품 Non-edible	3	우무	—	—	—	—	—	—	5	638	
	4	떡	—	—	—	—	—	—	3	320	
		계	—	—	—	—	—	—	50	61 084	
	1	조	—	—	—	—	5	1 460	—	—	
	계	—	—	—	—	5	1 460	—	—		
	합계	2 716	52 6 615	735	105 458	1 236	192 911	2 066	340 600		

별 위 탁 판 매 고

province in May 1962

Unit : ₩ 1000원
(단위 : ₩ 1000원)

제 주		경 남		경 북		강 원		합		구 계	
Cheju		Kyongnam		Kyongbuk		Kangwon		total		Aggregate	
수 량	금 액	수 량	금 액	수 량	금 액	수 량	금 액	수 량	금 액	수 량	금 액
Quantity	Value	Quantity	Value	Quantity	Value	Quantity	Value	Quantity	Value	Quantity	Value
—	—	—	—	—	—	—	—	1	84	1	382
3	236	1 577	106 139	92	4 226	57	4 802	2 458	191 195	13 302	1 047 357
23	1 371	13 392	919 815	3 165	225 850	6 482	348 878	28 689	2 466 373	86 103	9 475 501
—	—	—	—	—	—	—	—	18	477	129	8 128
—	—	—	—	—	—	—	—	—	—	—	22
—	—	—	—	—	—	—	—	2	299	90	17 965
—	—	—	—	—	—	—	—	1	571	1	586
—	—	—	—	—	—	—	—	176	10 514	371	20 692
—	—	—	—	—	—	—	—	40	1 398	85	3 386
—	—	—	—	—	—	—	—	34	1 830	76	4 332
2	61	—	—	—	—	—	—	2	61	1 523	—
6	4 219	17	846	—	—	—	—	23	5 065	23	5 065
—	—	—	230	—	—	—	—	27	2 611	84	7 712
—	—	—	186	—	—	—	—	152	14 059	214	50 285
—	—	3	—	—	—	—	—	41	1 593	269	17 958
—	—	—	—	—	—	—	—	8	1 935	101	15 816
—	—	—	—	—	—	—	—	22	527	49	1 542
—	—	—	—	—	—	—	—	13	474	13	474
—	—	75	3 002	—	—	—	—	77	3 324	274	15 000
7	4 280	95	4 264	—	—	—	—	632	44 738	1 779	169 024
—	—	—	—	—	—	—	—	—	—	6	270
—	—	—	—	—	—	—	—	—	—	5	133
291	95 742	2	632	—	—	—	—	251	96 374	304	121 461
—	—	—	—	—	—	—	—	—	—	1	249
60	1 855	8	5 662	—	—	—	—	8	5 662	15	15 561
—	—	—	—	—	—	—	—	60	1 855	265	9 507
—	—	—	—	—	—	—	—	—	—	—	5
—	—	—	—	—	—	—	—	—	—	—	98
309	97 597	10	6 294	—	—	—	—	318	103 891	597	147 285
—	—	15	1 023	14	524	1	1	111	10 144	843	77 676
—	—	1	4 082	7	1 149	—	—	8	5 231	11	5 812
—	—	9	965	—	3	1	4	13	1 868	95	11 496
—	—	19	2 204	20	1 552	—	—	98	7 176	496	50 410
—	—	16	1 469	—	—	—	—	61	6 679	1 279	124 051
2	598	—	—	—	—	—	—	7	1 971	266	41 777
—	—	—	—	3	645	8	1 254	26	4 730	233	46 730
—	—	—	—	25	2 506	—	—	36	4 072	319	21 359
—	—	5	690	—	—	—	—	52	6 313	82	10 228
—	—	—	—	—	—	—	—	5	690	22	3 736
—	—	—	—	—	—	—	—	4	178	4 174	118
—	946	—	—	—	—	—	—	—	945	50	3 253
—	—	55	3 028	—	—	—	—	55	3 029	155	14 024
3	1 544	120	13 461	69	6 378	8	1 259	475	53 026	3 856	420 731
338	104 792	13 617	943 835	3 234	232 228	6 490	350 137	30 115	2 668 021	92 334	10212941
—	—	—	—	—	—	—	—	21	7 658	21	—
—	—	—	—	—	—	—	—	6	766	6	—
—	—	—	—	—	—	—	—	—	3	—	—
—	—	—	—	—	—	—	—	5	2 525	—	—
—	—	—	—	—	—	—	—	4	626	—	—
—	—	—	—	—	—	—	—	27	8 427	36	11 578
—	—	—	—	—	—	—	—	19	3 126	—	—
—	—	—	—	—	—	—	—	45	3 518	—	—
—	—	—	—	—	—	—	—	64	6 644	123	10 825
—	—	—	—	—	—	—	—	167	32 075	—	—
—	—	—	—	—	—	—	—	1	342	—	—
—	—	—	—	—	—	—	—	2	225	—	—
—	—	—	—	—	—	—	—	171	32 624	177	36 419
—	—	—	—	—	—	—	—	20	23 569	—	—
—	—	—	—	—	—	—	—	20	23 569	20	23 569
—	—	—	—	—	—	—	—	40	59 966	—	—
—	—	—	—	—	—	—	—	2	159	—	—
—	—	—	—	—	—	—	—	5	638	—	—
—	—	—	—	—	—	—	—	3	320	247	525 922
—	—	—	—	—	—	—	—	50	61 084	896	665 220
—	—	—	—	—	—	—	—	5	1 460	—	—
—	—	—	—	—	—	—	—	5	1 460	—	—
338	104 791	13 617	943 834	3 234	232 227	6 517	358 563	30 461	2 855 003	93 229	10 878 160

1961년 6월 분 지방 Fishery Consignment Sale by

유별 Kind	번호 No.	지방별 Province	어종별 species	경기 Kycnggi		충남 Chungnam		전북 Chonbuk		전남 Chonnam			
				수량 Quantity	금액 Value	수량 Quantity	금액 Value	수량 Quantity	금액 Value	수량 Quantity	금액 Value		
어	45	이	민수	Atka fish	—	—	—	—	—	—	—		
	46	조	민기	Yellow croaker	115	11 108	29	7 125	30	6 050	51	9 163	
	47	전	준어	Hickoryshad	—	—	—	—	—	—	—		
	48	전	준치	Season fish	1	100	3	375	12	2 579	23	2 719	
	49	청	찰어	Herring	—	—	—	—	—	—	—		
	50	청	찰치	Hairtail	64	10 169	99	12 909	105	18 620	81	8 293	
	51	황	나해	Sea-shiner	—	—	—	—	—	—	—		
	52	황	나해	Cottoids	—	—	—	—	—	—	—		
	53	도	망목	Sand fish	—	—	—	—	—	—	—		
	54	도	망어	Gebby	—	—	—	—	—	—	—		
	55	빙	홍어	Pond smelt	—	—	—	—	—	—	—		
	56	빙	홍어	Skat ray	135	6 125	—	—	16	2 001	11	977	
	Fishes	57	군	평선이	Kun-pyong-son-i	—	—	—	—	—	—	—	
		58	장	갱이	Chang-keng-i	—	—	—	—	—	—	—	
		59	부	고서	Bu-so	—	—	3	450	11	2 043	22	642
		60	부	고리	Ka-no-ri	—	—	—	—	11	704	—	—
61		전	물자	Jeon-ja-ri	—	—	—	—	1	36	—	—	
62		전	물매	Mul-me-gi	—	—	—	—	—	—	—	—	
63		적	돛어	Red fish	—	—	—	—	—	—	—		
64		적	돛지	Dacum dari	—	—	—	—	—	—	—		
류		65	변	광자	Grunter	—	—	—	—	—	—	1	227
		66	변	광어	Sole	—	—	—	—	10	1 163	—	—
	67	돛	반돔	Tot-dom	—	—	—	—	—	—	—	—	
	68	돛	반어	Ban-o	—	—	—	—	—	—	—	—	
	69	장	잡어	Other eel	—	—	—	—	—	—	—	—	
	70	장	잡어	Others	272	43 782	32	3 230	41	3 723	89	6 378	
		소	계	Sub total	881	82 932	281	39 340	579	80 398	—	99 762	
패	1	가	막조개	Corbicular	—	—	—	—	—	—	—	—	
	2	고	막조개	Cockle	—	—	—	—	—	—	—	—	
	3		굴	Oyster	1	18	—	—	—	—	—	—	
	4	대	합	Hen clam	—	—	—	—	—	—	—	—	
	5		맛	Stiegl mussell	142	6 278	—	—	—	—	—	—	
	6	반	지락	Short necked clam	23	1 069	—	—	—	—	—	—	
	7	백	합	Hard clam	—	1	—	—	—	—	—	—	
	8	새	고막	Coockle	—	—	—	—	—	—	—	—	
	9	새	조개	Heart clam	—	—	—	—	—	—	—	—	
	10	소	라고둥	Comon spiny whalk	—	—	—	—	—	—	5	449	
류	11	전	홍복	Abalone	—	—	—	—	—	—	7	5 691	
	12	전	홍합	Sea mussell	—	—	—	—	—	—	62	1 537	
	13	귀	룡조개	Ki-joge	—	—	—	—	—	—	—	—	
	14	귀	룡조개	Dong-i-ge	—	—	—	—	—	—	—	—	
	15	마	당조개	Ma-dang-ja-ge	—	—	—	—	—	—	—	—	
	16	마	당조개	Other	3	131	—	—	—	—	—	—	
		소	계	Subtotal	179	7 497	—	—	—	—	74	7 677	

별 위 탁 관 매 고
Province in June 1961

Unit: $\frac{M}{Y}$ 1000册
(단위: $\frac{M}{Y}$ 1000환)

제 주 Cheju		경 남 Kyongnam		경 북 Kyongbuk		강 원 Kangwon		합 계 total		누 계 Aggregate	
수 량 Quantity	금 액 Value	수 량 Quantity	금 액 Value	수 량 Quantity	금 액 Value	수 량 Quantity	금 액 Value	수 량 Quantity	금 액 Value	수 량 Quantity	금 액 Vblue
—	—	108	24 782	—	—	—	—	332	58 228	4	943
—	—	1	272	—	—	—	—	1	334	6	953
—	—	—	—	—	—	—	—	39	5 773	218	39 813
—	—	1 728	85 152	—	—	—	—	2 077	135 144	3	2 512
—	—	—	—	—	—	—	—	—	—	—	12
—	—	—	—	—	—	—	—	—	—	24	1 002
—	—	—	—	32	1 208	—	—	32	1 208	548	27 417
—	—	—	—	—	—	—	—	—	—	30	1 518
—	—	—	—	—	—	—	—	162	9 103	30	5 700
—	—	—	—	—	—	—	—	—	—	811	115 912
—	—	—	—	—	—	—	—	—	—	58	10 756
—	—	—	—	—	—	—	—	—	—	3	402
—	—	—	—	—	—	—	—	35	5 135	55	8 563
—	—	—	—	—	—	—	—	11	704	20	1 240
—	—	—	—	—	—	—	—	1	36	45	3 684
—	—	—	—	—	—	—	—	—	—	461	54 524
—	—	102	16 086	—	—	—	—	102	16 085	600	77 069
—	—	—	—	—	—	—	—	—	—	—	18
1	70	—	—	—	—	—	—	2	297	3	339
—	—	—	—	—	—	—	—	10	1 163	24	3 063
—	—	—	—	—	—	—	—	—	—	1	281
—	—	—	—	—	—	—	—	—	—	6	813
—	—	—	—	—	—	—	—	—	—	1	382
3	204	773	48 412	70	3 570	33	1 775	1 313	111 074	14 615	1 158 431
10	1 038	7 435	694 273	753	52 265	4 650	237 778	15 519	1 267 785	101 622	10 763 586
—	—	—	—	—	—	—	—	—	—	129	8 128
—	—	—	—	—	—	—	—	—	—	—	22
—	—	—	—	—	—	—	—	1	18	90	17 983
—	—	—	—	—	—	—	—	—	—	1	586
—	—	—	—	—	—	—	—	142	6 278	513	25 970
—	—	—	—	—	—	—	—	33	1 069	118	4 455
—	—	—	—	—	—	—	—	—	1	76	4 334
—	—	—	—	—	—	—	—	—	—	2	61
—	—	10	493	—	—	—	—	10	493	32	5 558
—	—	4	326	—	—	—	—	9	775	93	8 486
2	1 225	—	412	—	—	—	—	9	7 328	223	57 613
—	—	10	462	—	—	—	—	71	1 999	341	19 957
—	—	—	—	—	—	—	—	—	—	101	15 816
—	—	—	—	—	—	—	—	—	—	49	1 542
—	—	—	—	—	—	—	—	—	—	13	474
—	—	37	1 478	—	—	—	—	40	1 639	314	16 659
2	1 225	61	3 171	—	—	—	—	316	19 570	2 095	188 594

1691년 6월 분 지방
Fishery Consignment Sale by

지방별 Province			경 기 Kyonggi		충 남 Chungnam		전 부 Chonbuk		전 남	
유별 Kind	번호 No.	어종별 Species	수량 Quantity	금액 Value	수량 Quantity	금액 Value	수량 Quantity	금액 Value	수량 Quantity	금액 Value
조류 Sea weeds	1	세모가사리 Semo-gasari	—	—	—	—	—	—	—	—
	2	물갈미 Rock laver	—	—	—	—	—	—	—	—
	3	말 Horsetailtang	—	—	—	—	—	—	—	—
	4	비역 Dulse	—	—	—	—	—	—	—	—
	5	진도박 Jin-do-bak	—	—	—	—	—	—	—	—
	6	우무가사리 Agpr-agar	—	—	—	—	—	—	—	—
	7	덕도박 Buddhas	—	—	—	—	—	—	—	—
	8	도김 Laver	—	—	—	—	—	—	—	—
	9	퓌트 Fusitorme	—	—	—	—	—	—	—	—
	10	꼬시레기 Ko-shi-re-gi	—	—	—	—	—	—	—	—
	11	불등가사리 Fureata	—	—	—	—	—	—	—	—
	12	잡조 Other	—	—	—	—	—	—	—	—
	소계 Sub total		—	—	—	—	—	—	—	—
기타 Others	1	게 Crab	52	300	101	4 020	3	242	9	1 026
	2	고래 Whale	—	—	—	—	—	—	—	—
	3	문어 Octopus	—	—	—	—	—	—	1	182
	4	새우 Shrimp	4	634	20	1 176	20	1 867	16	2 609
	5	살오징어 Common squid	—	—	22	2 150	10	1 012	—	—
	7	해삼 Sea cucumber	—	—	—	—	—	—	2	598
	8	해파리 Jelly fish	—	—	—	—	—	—	—	946
	9	대새우 Prawn shrimp	—	—	—	—	—	—	1	215
	12	새우 Shrin p (medium)	—	—	—	—	1	194	—	—
	13	갈뚝이 Other squids	—	—	—	—	10	898	4	687
	14	초구미 Other octopus	—	—	—	—	—	—	—	24
	15	우렁총이 Capping turtle	—	—	—	—	—	—	—	—
	16	산호 Coral	—	—	—	—	—	—	—	—
		기타 Other	—	—	—	—	—	—	—	—
		소계 Sub total	56	934	142	7 346	43	4 213	33	6 287
		합계 Total	1 117	91 363	423	46 686	623	84 611	1 026	113 726
소건품 Dried	1	—	—	—	—	—	—	—	—	—
	2	소계 Sub total	2	527	15	8 256	—	—	6	6 874
염건품 Salted dried	1	—	—	—	—	—	—	—	—	—
	2	소계 Sub total	—	68	—	—	—	—	27	4 535
염신품 Salted	1	—	—	—	—	—	—	—	—	—
	2	소계 Sub total	—	—	—	—	1	263	391	20 040
염장품 Salted preserved	1	—	—	—	—	—	—	—	—	—
	2	소계 Sub total	1	2 203	—	—	121	24 094	—	—
저건품 Cooked	1	—	—	—	—	—	—	—	—	—
	2	소계 Sub total	9	8 421	—	—	—	—	1	1 233
식용 및 비식용 해조 edible & inedible Sea weeds	1	—	—	—	—	—	—	—	—	—
	2	소계 Sub total	—	—	—	—	—	—	—	—
합계 total		13	11 219	15	8 256	122	24 357	425	32 683	
총계 Grand total		1 230	102 581	348	54 941	744	108 967	1 451	146 408	

별 위 타 판 배 고

Province in June 1961

Unit: ₩ 1000원
(단위: ₩ 1000환)

제 주 Cheju		경 남 Kyongnam		경 북 Kyongbuk		강 원 Kangwon		합 계 Total		누 계 Aggregate	
수 량 Quantity	금 액 Value	수 량 Quantity	금 액 Value	수 량 Quantity	금 액 Value	수 량 Quantity	금 액 Value	수 량 Quantity	금 액 Value	수 량 Quantity	금 액 Value
1	74	—	—	—	—	—	—	1	74	1	74
—	—	—	—	—	—	—	—	—	—	5	270
87	33 077	—	—	—	—	—	—	87	33 077	392	154 537
—	—	4	631	—	—	—	—	4	631	4	631
—	—	17	10 080	—	—	—	—	17	10 080	17	10 080
—	—	88	14 719	—	—	—	—	88	14 719	90	14 967
—	—	—	—	—	—	—	—	—	—	15	15 561
22	638	—	—	—	—	—	—	22	638	287	10 145
—	—	—	—	—	—	—	—	—	—	—	5
7	435	—	—	—	—	—	—	7	435	7	435
—	12	10	3 118	—	—	—	—	10	3 130	11	3 228
117	34 236	120	28 547	—	—	—	—	237	62 783	833	210 067
—	—	17	761	2	39	—	—	183	6 388	1 026	84 064
—	—	8	1 195	24	5 119	—	—	32	6 314	42	12 127
—	—	3	428	—	13	—	—	4	623	99	12 119
—	—	54	6 267	4	161	—	—	117	12 716	614	63 126
—	—	46	3 534	291	14 228	150	4 970	518	25 894	1 798	149 945
—	—	—	—	—	—	—	—	2	598	268	42 376
—	—	—	—	—	—	—	—	—	948	—	946
—	—	—	—	2	472	—	—	3	687	236	47 417
—	—	1	163	22	1 900	—	—	25	2 258	343	33 616
—	—	—	—	—	—	—	—	14	1 585	97	11 813
—	—	—	—	—	—	—	—	—	24	22	3 760
—	—	—	—	—	—	—	—	—	—	4	178
—	—	—	—	—	—	—	—	—	—	50	3 253
—	—	286	31 015	—	—	—	—	286	31 015	441	45 039
—	—	416	43 364	346	21 933	150	4 970	1 185	89 047	5 041	509 779
128	36 499	8 032	769 354	1 100	74 198	4 809	242 743	17 257	1 459 185	109 592	11 672 126
—	—	—	—	—	—	—	—	—	—	—	—
—	—	—	—	—	—	482	128 434	506	144 091	835	212 577
—	—	—	—	—	—	—	—	—	—	—	—
—	—	—	—	—	—	—	—	27	4 604	27	4 604
—	—	—	—	—	—	—	—	—	—	—	—
—	—	—	—	—	—	—	—	—	—	—	—
—	—	—	—	—	—	—	—	392	20 303	515	31 128
—	—	—	—	—	—	—	—	—	—	—	—
—	—	—	—	—	—	—	—	122	26 297	299	62 715
—	—	—	—	—	—	—	—	—	—	—	—
—	—	—	—	—	—	—	—	10	9 654	31	33 223
—	—	—	—	—	—	—	—	—	—	—	—
—	—	—	—	—	—	—	—	—	—	246	525 922
—	—	—	—	—	—	482	128 434	1 057	204 949	1 953	870 169
128	36 499	8 031	769 354	1 093	74 197	5 291	371 182	18 315	1 664 133	111 544	12 542 295

1961년 7월 지방 Fishery Consignment Sale by

유별 Kind	번호 No	어종 Species	지 방 별 province		충 청 남 Chungnam		전 북 부 Chonbuk		전 남 남 Chonnam			
			경 기 Kyouggi		수 Quantity	금 액 Value	수 Quantity	금 액 Value	수 Quantity	금 액 Value	수 Quantity	금 액 Value
			수 Quantity	금 액 Value								
	1	가 불 치 Shake fish	—	—	—	—	—	—	—	—		
	2	가 오 리 Whip ray	—	—	2	180	10	1 392	1	137		
	3	간 달 어 Kang-da-ri	—	—	12	1 120	50	2 516	142	5 680		
	4	가 자 미 Flat fish	—	—	—	—	—	—	—	—		
	5	가 감 성 돍 Black sea bream	—	—	—	—	—	—	—	5		
	6	갯 장 어 Sharp toothed eel	—	—	—	—	3	3 55	16	1 765		
	7	고 등 어 Mackerel	—	—	—	—	—	—	12	854		
	8	공 치 Saury	—	—	—	—	—	—	—	—		
	9	베 도 리 지 Gouneles	—	—	—	—	—	—	—	—		
	10	부 시 리 Amberfish	—	—	—	—	—	—	—	85		
	11	넙 치 Bastard halibut	—	—	—	—	—	16	—	79		
	12	노 래 피 Rock trout	—	—	—	—	—	—	—	—		
하	13	농 어 Common sea-bass	—	16	1	266	7	1 330	1	81		
	14	농 성 어 Sea-bass	—	—	—	—	—	8	—	63		
	15	다 량 어 Blue fin tuna	—	—	—	—	—	—	—	—		
	16	달 강 어 Red gannet	—	—	—	—	—	—	—	—		
	17	대 구 Cod	—	—	—	—	—	—	—	—		
	18	도 마 Red sea bream	—	—	6	1 106	2	242	3	737		
	19	아 전 귀 Sea-devil	—	—	—	—	—	—	—	—		
	20	전 이 해 Horse mackerel	3	3 044	12	2 081	32	4 419	317	3 999		
	21	전 해 이 Lizard fish	—	—	—	—	—	—	1	216		
	22	명 태 Alaska pollack	—	—	—	—	—	—	—	—		
	23	명 치 Anchovy	—	—	—	—	—	—	9	542		
	24	청 사 리 삼 어 Blue-shark	—	—	—	—	—	—	—	—		
	25	민 어 Croakers	—	16	1	165	5	896	8	1 490		
	26	민 지 Ban-chi	—	—	—	—	1	77	—	—		
	27	반 어 Yellow tail	—	—	1	1	—	—	—	—		
	28	백 명 대 Big eyed herring	—	—	—	—	1	60	—	—		
	29	백 명 어 Eel	—	—	—	—	—	—	4	1 132		
	30	백 명 어 Whiting	3	701	—	—	—	—	—	—		
	31	빙 방 어 Promfret	9	1 367	4	510	53	8 317	60	6 831		
	32	부 방 장 어 Puffer	—	—	—	—	—	—	—	—		
	33	부 락 락 Rock fish	—	—	—	—	—	—	—	42		
	34	붕 어 Crucian carp	—	—	—	—	—	—	—	—		
	35	붕 장 어 Sea eel	—	—	—	—	—	—	—	—		
	36	삼 치 Spanish mackerel	—	—	—	—	2	144	16	3 737		
	37	상 어 Sharks	—	—	—	—	1	118	16	1 511		
	38	상 대 Tongue fish	—	—	—	—	1	169	9	1 715		
	39	성 내 Gurnard	—	—	—	—	—	—	—	—		
	40	송 어 Cherry-salmon	—	—	—	—	—	—	—	—		
	41	송 어 Mullet	—	—	—	—	—	—	—	—		
	42	양 미 리 Sand lance	1	77	—	—	—	—	—	—		
	43	양 태 Flat head	—	—	—	—	1	76	1	228		
	44	우 돍 Yellow sea bream	—	—	—	—	—	—	—	—		
	45	우 락 바 리 U-rok-ba-ri	—	—	—	—	2	342	—	—		
	46	응 어 Eungo	—	—	—	—	—	—	—	—		
	47	이 수 Atka fish	—	—	—	—	—	—	—	—		
	49	조 기 Yellow croaker	325	59 404	3	360	49	9 117	52	6 269		
	50	전 어 Hlakryshed	—	—	—	—	1	62	3	565		
	51	준 치 Season fish	—	—	—	—	3	400	3	308		

별 위 탁 판 매 고

Province in July 1961

Unit : % 1000원
(단위 : % 1000원)

제주 Cheju		경남 Kyongnam		경북 Kyongbuk		강원 Kangwon		합계 total		총계 Aggregate	
수량 Quantity	금액 Value	수량 Quantity	금액 Value	수량 Quantity	금액 Value	수량 Quantity	금액 Value	수량 Quantity	금액 Value	수량 Quantity	금액 Value
—	—	—	—	—	—	—	—	—	—	—	—
2	134	14	1 161	—	4	—	—	29	3 009	3 351	429 982
—	—	—	—	—	—	—	—	204	9 316	1 009	53 609
—	—	17	1 545	2	53	—	—	19	1 598	5 781	605 474
—	—	—	—	—	—	—	—	—	5	67	8 830
—	—	28	3 460	—	3	—	—	48	5 582	138	16 386
—	—	—	—	—	—	—	1 248	13	1 102	135	15 098
—	—	3	452	—	—	209	9 113	212	9 565	23 273	1 855 259
—	—	—	—	—	—	—	—	—	—	33	3 250
—	—	—	—	—	—	—	—	—	85	93	21 878
—	—	18	2 527	—	50	3	469	22	3 141	2 460	344 609
—	—	—	7	—	—	—	—	—	7	20	2 607
—	—	—	—	—	—	—	—	9	1 694	83	18 506
4	662	—	—	—	—	—	—	4	734	9	1 304
—	—	—	—	—	—	—	—	—	—	6	815
—	—	5	250	—	—	—	—	5	250	286	19 062
—	—	—	—	—	—	—	—	—	—	824	136 256
2	259	18	4 247	—	6	—	—	30	6 593	1 240	127 125
—	—	1	14	—	—	—	—	1	14	347	7 436
11	963	6 034	600 850	—	—	—	—	6 407	635 355	13 023	1 287 758
—	—	19	2 056	—	—	—	—	20	2 272	22	2 631
—	—	—	—	—	—	—	33	—	33	8 424	1 203 143
—	—	45	986	—	3	—	—	54	1 531	10 910	566 768
—	—	9	428	24	1 566	—	—	33	1 994	53	2 993
—	—	9	2 033	—	—	—	—	22	4 600	689	167 421
—	—	—	—	—	—	—	—	1	77	105	10 420
—	—	1	115	14	1 398	8	688	23	2 202	391	54 248
—	—	—	—	—	—	—	—	1	60	43	7 505
—	—	—	222	—	—	—	—	5	1 364	156	17 166
—	—	21	2 630	—	—	—	—	25	3 332	71	13 272
—	—	4	486	—	—	—	—	130	17 592	299	45 027
—	—	—	—	—	—	—	—	1	85	345	31 898
—	—	2	237	—	—	—	—	2	279	91	13 908
—	—	—	—	—	—	—	—	—	—	—	—
—	—	—	—	—	—	—	—	—	—	222	28 224
—	—	26	3 680	—	9	—	—	44	7 570	1 243	267 783
4	429	205	20 296	—	48	—	—	226	25 402	4 740	532 774
—	—	4	659	—	—	—	—	15	2 543	820	116 618
—	—	—	—	—	—	—	—	—	—	28	7 715
—	—	—	—	—	2	—	—	—	2	—	187
—	—	—	—	—	—	—	—	—	—	284	54 564
—	—	—	—	—	—	—	—	1	77	732	38 561
—	—	8	1 204	—	—	—	—	10	1 508	531	70 001
—	1	—	—	—	—	—	—	—	1	5	706
—	—	—	—	—	—	—	—	2	347	54	7 294
—	—	—	—	—	—	—	—	—	—	—	467
—	—	—	—	—	—	—	—	—	—	4	943
—	111	23 733	—	—	—	—	—	540	98 223	6 996	1 607 125
—	—	3	744	—	—	—	—	7	1 371	13	2 324
—	—	—	—	—	—	—	—	6	709	224	40 522

별 위 타 판 매 고

Province in July 1961

Unit : % 1000冊
(단위 : % 1000화)

제 주		경 남		경 북		강 원		합 계		누 계	
Cheju		Kyongnam		Kyongbuk		Kangwon		total		Aggregate	
수 량	금 액	수 량	금 액	수 량	금 액	수 량	금 액	수 량	금 액	수 량	금 액
Quantity	Value	Quantity	Value	Quantity	Value	Quantity	Value	Quantity	Value	Quantity	Value
—	—	—	—	—	—	—	—	—	—	3	2 512
—	—	1 961	79 454	—	—	—	—	2 349	134 938	6 138	409 155
—	—	—	—	—	—	—	—	—	—	—	12
—	—	—	—	—	—	—	—	—	—	24	1 002
1	29	—	—	—	8	—	—	1	37	1	37
—	—	—	—	10	—	—	—	—	10	548	27 427
—	—	—	—	—	—	—	—	—	—	30	1 518
—	—	—	—	—	—	—	—	—	—	30	5 700
—	—	—	—	—	—	—	—	13	1 292	824	117 204
—	—	—	—	—	—	—	—	—	—	58	10 756
—	—	—	—	—	—	—	—	—	—	3	402
—	—	—	—	—	—	—	—	16	2 536	71	11 099
—	—	—	—	—	—	—	—	5	262	25	1 502
—	—	—	—	—	—	—	—	—	—	45	3 684
—	—	—	—	—	—	—	—	—	—	461	54 524
—	—	3	799	—	—	—	—	3	799	603	77 868
—	—	—	—	—	—	—	—	—	—	—	18
1	125	—	—	—	—	—	—	1	125	4	465
—	—	—	—	—	—	—	—	2	256	26	3 320
—	—	—	—	—	—	—	—	—	—	1	281
—	—	—	—	—	—	—	—	5	488	11	1 301
—	—	—	—	—	—	—	—	—	—	1	382
4	367	835	62 056	6	555	5	379	1 038	81 085	15 653	1 239 516
29	2 967	9 404	819 731	47	3 713	226	10 930	11 804	1 074 050	113 226	11 637
—	—	—	—	—	—	—	—	—	—	129	8 128
—	—	—	—	—	—	—	—	3	252	3	274
—	—	—	—	—	—	—	—	—	7	91	17 989
—	—	—	—	—	—	—	—	—	—	1	586
—	—	—	—	—	—	—	—	201	9 575	714	36 545
—	—	—	—	—	—	—	—	5	424	123	4 879
—	—	—	—	—	—	—	—	—	—	76	4 334
—	—	—	—	—	—	—	—	—	—	2	61
—	—	—	—	—	—	—	—	—	—	32	5 558
—	—	—	—	—	—	—	—	3	302	95	8 788
—	533	—	181	—	—	—	—	8	4 573	231	62 186
6	415	6	321	—	—	—	—	101	2 573	442	22 530
—	—	—	—	—	—	—	—	—	—	101	15 816
—	—	—	—	—	—	—	—	—	—	49	1 542
—	—	—	—	—	—	—	—	—	—	13	474
—	—	28	1 703	—	—	—	—	28	1 704	343	18 313
7	948	35	2 206	—	—	—	—	349	19 409	2 444	208 003
—	8	—	—	—	—	—	—	—	8	1	82
—	—	—	—	—	—	—	—	—	—	6	270
—	—	—	—	—	—	—	—	—	—	5	133
49	19 668	4	827	—	—	—	450	56	21 345	447	175 883
—	—	—	—	—	—	—	—	—	—	4	631
—	—	—	—	—	—	—	—	3	600	20	10 680
1	105	39	6 947	—	—	—	—	40	7 052	130	22 020
—	—	—	—	—	—	—	—	—	—	15	15 561
276	8 613	—	—	—	—	—	—	276	8 614	563	18 759

1961년 7월 분 지방 Fishery Consignment Sale by

지 방 별 province			경 기		충 남		전 북		전 남	
			Kyonggi		Chungnam		Chonbuk		Chonnam	
유별 Kind	번호 No	어 종 별 Species	수 량 Quantity	금 액 Value	수 량 Quantity	금 액 Value	수 량 Quantity	금 액 Value	수 량 Quantity	금 액 Value
류	10	꼬시래기 Ko-shi-re-gi	—	—	—	—	—	—	—	—
	11	불등가사리 Fureata	—	—	—	—	—	—	—	—
	12	넙작 Sea trumpet	—	—	—	—	—	—	—	—
		잡조 Others	—	—	—	—	—	—	—	—
		잡조 Sub total	—	—	—	—	—	—	5	1 000
기 타 동 식 물 Others	1	게 Crab	8	751	45	4 525	—	2	3	455
	2	고래 Whale	—	—	—	—	—	—	—	—
	3	문디 Octopus	—	—	—	—	—	—	—	35
	4	새우 Shrimp	—	—	—	—	5	345	15	1 479
	5	오징어 Common squid	—	—	—	—	—	—	—	—
	6	해삼 Sea cucumber	2	3 974	—	—	—	—	1	1 364
	7	해파리 Jelly fish	—	—	—	—	—	—	—	—
	8	대새우 Prawn shrimp	—	—	—	—	—	—	—	—
	9	새우 Shrimp	—	—	—	—	1	174	—	—
	10	꼴뚜기 Other squids	—	—	—	—	—	—	—	—
	11	쪼구미 Other octopus	—	—	—	—	—	—	1	104
	12	우렁이 Copping turtle	—	—	—	—	—	—	—	1
	13	산호 Coral	—	—	—	—	—	—	—	—
		타 Others	—	178	—	—	—	—	—	—
		잡조 Sub total	10	4 903	45	4 525	6	539	20	3 337
		합 계 Grand total	669	91 185	118	15 783	416	59 116	1 088	52 647
소 건 품	1	—	—	—	—	—	—	—	—	—
	2	—	—	—	—	—	—	—	—	—
	3	—	—	—	—	—	—	—	—	—
		소 계 Sub total	14	1 166	99	9 921	—	—	—	—
염 건 품	1	—	—	—	—	—	—	—	—	—
	2	—	—	—	—	—	—	—	—	—
	3	—	—	—	—	—	—	—	—	—
		소 계 Sub total	6	870	—	—	—	—	—	—
염 신 품	1	—	—	—	—	—	—	—	—	—
	2	—	—	—	—	—	—	—	—	—
	3	—	—	—	—	—	—	—	—	—
		소 계 Sub total	—	—	42	4 226	—	—	—	—
염 장 품	1	—	—	—	—	—	—	—	—	—
	2	—	—	—	—	—	—	—	—	—
	3	—	—	—	—	—	—	—	—	—
		소 계 Sub total	—	—	14	4 171	—	—	80	5 765
전 건 품	1	—	—	—	—	—	—	—	—	—
	2	—	—	—	—	—	—	—	—	—
	3	—	—	—	—	—	—	—	—	—
		소 계 Sub total	—	—	—	—	—	—	—	—
용 해 조 비 식	1	—	—	—	—	—	—	—	—	—
	2	—	—	—	—	—	—	—	—	—
	3	—	—	—	—	—	—	—	—	—
	4	—	—	—	—	—	—	—	—	—
총		합 계 Grand total	689	93 221	273	34 100	416	59 116	1 168	106 947

별 위 탁 판 매 고
Province in July 1961

Unit : ₩ 1000원
(단위 : ₩ 1000원)

제주		경남		경북		강원		합계		누계	
수량	금액	수량	금액	수량	금액	수량	금액	수량	금액	수량	금액
Quantity	Value	Quantity	Value	Quantity	Value	Quantity	Value	Quantity	Value	Quantity	Value
—	—	—	—	—	—	—	—	—	—	—	5
1	27	—	—	—	—	—	—	1	27	8	462
1	499	—	—	—	—	—	—	1	499	1	499
—	—	—	—	—	—	—	—	—	—	11	3 228
328	23 921	43	7 774	—	—	—	450	378	38 146	1 210	248 213
—	—	15	601	—	—	—	—	72	6 251	1 098	90 315
—	—	—	—	20	3 967	—	—	20	3 967	62	16 394
—	—	6	788	—	3	—	—	6	826	105	12 945
—	—	65	9 260	15	1 321	—	—	99	12 404	713	75 500
—	—	34	3 142	73	2 876	204	5 903	311	11 920	2 109	161 866
—	—	—	—	—	—	—	—	2	5 337	271	47 713
—	—	—	—	—	—	—	—	—	—	—	946
—	—	—	—	1	432	—	—	1	432	238	47 849
—	—	—	—	23	2 840	—	—	24	3 015	367	36 631
—	—	—	—	—	—	—	—	—	—	97	11 813
—	—	—	—	—	—	—	—	1	104	23	3 864
—	—	—	—	—	—	—	—	—	1	4	179
—	269	—	—	—	—	—	—	—	269	50	3 522
—	—	9	384	—	—	—	—	10	563	450	45 601
—	269	129	14 174	132	11 440	204	5 903	546	45 690	5 587	554 869
364	33 105	9 610	843 885	179	15 153	430	17 263	12 876	1 176 695	122 468	12 848 121
—	—	—	—	—	—	—	—	—	—	—	—
—	—	—	—	—	—	—	—	—	—	—	—
—	—	—	—	—	—	1 644	325 571	1 758	336 658	2 598	549 235
—	—	—	—	—	—	—	—	—	—	—	—
—	—	—	—	—	—	—	—	—	—	—	—
—	—	—	—	—	—	—	—	—	—	—	—
—	—	—	—	—	—	—	—	6	870	33	5 473
—	—	—	—	—	—	—	—	—	—	—	—
—	—	—	—	—	—	—	—	—	—	—	—
—	—	—	—	—	—	—	—	—	—	—	—
—	—	—	—	—	—	—	—	42	4 226	558	35 354
—	—	—	—	—	—	—	—	—	—	—	—
—	—	—	—	—	—	—	—	—	—	—	—
—	—	—	—	—	—	—	—	94	9 936	393	72 651
—	—	—	—	—	—	—	—	—	—	—	—
—	—	—	—	—	—	—	—	—	—	—	—
—	—	—	—	—	—	—	—	—	—	30	33 223
—	—	—	—	—	—	—	—	—	—	—	—
—	—	—	—	—	—	—	—	—	—	—	—
—	—	—	—	—	—	—	—	—	—	—	—
—	—	—	—	—	—	—	—	—	—	—	—
346	33 105	9 610	843 886	179	15 153	2 074	342 908	14 776	1 528 438	126 321	14 070 732

별 위 탁 판 매 고

Province in August 1961

Unit: 1000원
(단위: 1000원)

제 주		경 남		경 북		강 원		합 계		누 계	
Cheju		Kyongnam		Kyongbuk		Kangwon		total		Aggregate	
수 량	금 액	수 량	금 액	수 량	금 액	수 량	금 액	수 량	금 액	수 량	금 액
Quantity	Value	Quantity	Value	Quantity	Value	Quantity	Value	Quantity	Value	Quantity	Value
1	66	6	577	1	27	—	—	12	1 365	3 363	431 347
—	—	—	—	—	—	—	—	81	6 769	1 090	60 378
—	—	7	467	5	199	—	—	13	798	5 794	606 272
—	—	—	—	—	—	—	—	—	—	67	8 830
—	—	33	4 747	—	—	—	—	177	17 916	315	34 333
—	—	—	—	2	73	—	—	33	2 803	168	17 902
—	—	—	—	—	—	—	—	—	—	23 273	1 855 259
—	—	—	—	—	—	—	—	—	—	33	3 250
—	9	—	—	—	—	—	—	1	86	94	21 963
—	—	9	1 331	—	4	—	—	9	1 355	2 468	345 964
—	—	1	65	—	—	—	—	1	65	21	2 672
—	5	—	—	—	—	—	—	7	2 111	91	20 617
6	1 201	—	—	—	—	—	—	8	1 517	17	2 821
—	—	—	—	—	—	—	—	—	—	6	815
—	—	2	167	—	—	—	—	2	167	288	19 229
—	—	—	—	—	—	—	—	—	—	824	136 256
3	452	8	2 285	—	8	—	—	20	4 316	1 259	131 440
—	—	—	3	—	—	—	—	—	3	347	7 349
13	1 111	5 188	572 433	15	1 159	—	—	39 230	627 161	51 254	629 792
—	—	—	—	—	—	—	—	—	7	22	2 633
39	1 414	—	—	—	—	—	25	3 082	67	4 602	8 424 1 203 143
—	—	—	—	—	—	—	—	—	—	10 977	571 370
—	—	11	1 822	—	—	—	—	—	—	53	2 993
—	—	—	—	—	—	—	—	22	3 537	712	170 959
—	—	2	228	11	1 078	—	60	14	1 356	105	10 420
—	—	—	—	—	—	—	—	—	—	405	55 604
—	—	—	—	—	—	—	—	3	284	37	7 789
—	—	—	—	—	—	—	—	25	4 364	182	21 531
—	—	3	637	—	—	—	—	3	637	75	13 909
—	—	5	553	—	—	—	—	150	21 409	449	66 436
—	—	—	—	—	—	—	—	—	—	345	31 898
—	2	4	430	—	—	—	44	4	479	95	14 387
—	—	—	12	—	—	—	—	—	12	—	12
—	—	—	350	—	—	—	—	2	505	224	29 349
—	—	34	5 693	—	9	—	—	45	8 476	1 287	272 259
2	758	41	2 788	1	169	—	—	81	7 541	4 821	540 315
—	—	1	204	—	—	—	—	12	2 282	832	118 900
—	—	—	—	—	—	—	—	—	—	28	7 715
—	—	—	—	—	—	—	—	—	—	1	187
—	—	—	—	—	—	—	—	1	183	285	54 747
—	—	—	—	—	—	—	—	—	—	732	38 561
—	—	6	988	—	—	—	—	7	1 158	538	71 159
—	—	—	—	—	—	—	—	—	—	5	706
—	—	—	—	—	—	—	—	—	—	54	7 294

1961년 8월 분 지 방

Fishery Consignment Sale by

유별 번호 Kind No.	어 종 별 Species	경 기 Kyonggi		충 남 Chungnam		전 북 Chonbuk		전 남 Chonnam			
		Province		Province		Province		Province			
		수 량 Quantity	금 액 Value	수 량 Quantity	금 액 Value	수 량 Quantity	금 액 Value	수 량 Quantity	금 액 Value		
해 산 류 Sea weeds	2	돌	김	Rock laver	—	—	—	—	—	—	
	3	말	갈	Horsetailfang	—	—	—	—	—	—	
	4	미	역	Dulse	—	—	—	—	—	—	
	5	비	단	Celium	—	—	—	—	—	—	
	6	우	가	사	Agar-agar	—	—	—	—	—	
	7	덕	도	박	Buddhas ear	—	—	—	—	—	
	8		김	박	Laver	—	—	—	5	1 200	
	9		꽃	복	Fusi'ome	—	—	—	—	—	
	10	꼬	시	래	Ko-shi-re-gi	—	—	—	—	—	
	11	불	등	가	Fureata	—	—	—	—	—	
	12	잡	조	각	Sea trumpet	—	—	—	—	—	
	13	잡	조	Others	Others	—	—	—	—	—	
		소	계	계	Sub total	—	—	—	—	5	1 200
기 타 류 Others	1		게	Crab	—	—	—	—	4	309	
	2	고	래	Whale	—	—	—	—	—	—	
	3	문	어	Octopus	—	—	—	—	2	2 831	
	4	새	우	Shrim	1	43	—	2	150	1 244	
	5	살	오	징	Common squid	—	—	—	—	—	25
	6	해	파	새	Sea cucumber	—	—	—	—	—	453
	7	해	파	새	Jelly fish	—	—	—	—	—	—
	8	대	새	우	prawn shrimp	—	—	1	25	—	—
	9	새	풀	우	Shrimp(medium)	—	—	1	24	—	—
	10	조	우	렁	Other squids	—	—	—	—	—	—
	11	조	우	렁	Other octopus	—	—	—	—	—	—
	12	우	렁	승	Capping turtle	—	—	—	—	—	269
	13	산	호	호	Coral	—	—	—	—	—	—
14	기	소	합	타 Coral Others Sub total Grand total	1 43 364	43 22 731 22 731	4 199 466	17 5 131 65 155	17 5 131 1 891	5 131 161 241 161 241	
소 진 품 Dried	1	새	우	Shrimp	—	48	—	—	—	—	
	2	해	파	Sea cucumber	—	109	—	—	—	—	
	3	미	역	Dulse	4	2 450	—	—	—	—	
	4	해	조	류	Other sea weeds	—	—	—	—	65	7 092
	소	계	계	Sub total	4	2 606	—	—	65	7 092	
염 진 품 Salted	1	조	왕	기	Yellow croaker	55	16 061	—	—	—	—
	2	치	미	꼬	Hair tail	14	1 013	—	—	—	—
	3	홍	어	꼬	Skat ray	22	5 588	—	—	—	—
	4	잡	어	Others	Others	7	611	—	—	—	—
	소	계	계	Sub total	98	23 273	—	—	—	—	
염 진 품 Pickled	1	새	우	Shrimp	—	—	128	7 653	—	—	
	2	거	타	Other spring	—	—	1	83	—	—	
	3	멸	치	Anchovy	—	—	—	—	—	3	1 560
	4	어	어	Octopus	—	—	—	—	—	1	62
	소	계	계	Sub total	—	—	129	7 736	—	4	1 622
염 진 품 Salted and stored	1	진	갱	어	Norce mackerel	1	201	—	—	—	—
	2	칼	미	꼬	Hair tail	2	155	7	1 183	—	—
	3	빙	어	꼬	Pramfret	—	—	6	956	—	—
	4	빙	조	기	Yellow croaker	—	—	14	2 783	—	—
	소	계	계	Others Sub total	3 356	— 27	— 4 922	— —	— 112	— 11 265	
저 진 품 Cooked	1	양	미	린	Sand lance	90	16 110	—	—	—	—
	2	멸	치	어	Anchovy	—	—	—	—	—	—
		스	계	계	Sub total	90	16 110	—	—	17	1 044
합	1	식	용	해	조	—	—	29	—	—	—
		합	계	Total	—	—	—	29	—	—	—
총	합	계	Grand total	558	65 076	208	21 906	466	65 154	2 089	182 262

별 위 탁 관 매 고

Province in September 1961

Unit : $\frac{1}{100}$ 100원
(단위 : $\frac{1}{100}$ 1000원)

제주 Cheju		경남 Kyongnam		경북 Kyongbuk		강원 Kangwon		합 total		계 Aggregate	
수 량 Quantity	금 액 Value	수 량 Quantity	금 액 Value	수 량 Quantity	금 액 Value	수 량 Quantity	금 액 Value	수 량 Quantity	금 액 Value	수 량 Quantity	금 액 Value
—	—	—	—	—	—	—	—	—	—	24	1 002
—	—	—	—	—	—	—	—	—	—	1	37
—	—	—	—	45	1 913	65	2 382	110	4 296	671	32 221
—	—	—	—	—	—	—	—	—	—	30	1 518
—	—	—	—	—	—	—	—	—	—	30	5 700
—	—	—	—	—	—	—	—	—	—	825	171 232
—	—	—	—	—	—	—	—	—	—	58	10 756
—	—	—	—	—	—	—	—	—	—	3	402
—	—	—	—	—	—	—	—	4	519	94	4 277
—	—	—	—	1	63	—	—	1	631	1	631
—	—	—	—	—	—	—	—	—	4	25	1 506
—	—	—	—	—	—	—	—	—	—	45	3 684
—	—	—	—	—	—	—	—	—	—	461	54 524
—	—	543	65 893	—	—	—	—	543	65 893	1 152	145 361
—	—	—	—	—	—	—	—	—	—	—	18
—	17	—	—	—	—	—	—	—	17	4	535
—	—	—	—	—	—	—	—	—	—	32	4 073
—	—	—	—	—	—	—	—	—	—	1	281
—	—	—	—	—	—	—	—	—	—	11	1 301
—	—	—	—	—	—	—	—	—	—	1	382
1	64	991	95 976	43	2 022	21	628	1 170	111 899	17 777	1 424 066
26	1 719	6 609	822 576	415	27 293	528	63 509	8 930	1 102 415	133 565	14 937 226
—	—	—	—	—	—	—	—	—	—	129	8 128
—	—	—	—	—	—	—	—	5	196	8	470
—	—	—	—	—	—	—	—	34	1 832	125	19 871
—	—	—	—	—	—	—	—	—	—	1	586
—	—	—	—	—	—	—	—	165	9 712	1 167	63 594
—	—	—	—	—	—	—	—	91	3 980	214	8 859
—	—	—	—	—	—	—	—	120	4 816	229	10 295
—	—	—	—	—	—	—	—	—	—	1	61
—	—	—	—	—	—	—	—	—	—	32	5 558
—	—	—	—	—	—	—	—	10	1 254	110	10 410
—	—	—	438	—	—	—	—	—	—	—	—
—	—	—	—	—	—	—	—	—	—	233	63 448
—	—	2	1 187	—	—	—	—	20	1 187	583	27 606
—	—	—	—	—	—	—	—	150	4 426	150	4 426
—	—	—	—	—	—	—	—	—	—	101	16 816
—	—	—	—	—	—	—	—	61	2 423	122	4 317
—	—	—	—	—	—	—	—	—	—	13	474
—	—	26	1 304	—	—	—	—	27	1 416	407	21 261
—	—	45	2 929	—	—	—	—	683	31 298	3 621	265 180
—	—	—	—	—	—	—	—	—	—	1	82
—	—	—	—	—	—	—	—	—	—	6	270
—	—	—	—	—	—	—	—	—	—	5	133
26	9 396	—	—	—	—	—	—	26	9 396	523	208 227
—	—	—	—	—	—	—	—	—	—	10	1 593
12	3 377	—	—	—	—	—	—	12	3 377	32	14 657
—	—	17	2 523	—	—	—	—	17	2 523	152	25 103
—	—	—	—	—	—	—	—	—	—	19	16 761

1961년 9월 분 지방 Fishery Consignment Sale by

지 방 별 province			경 기 Kyonggi		충 남 Chungnam		전 북 Chonbuk		전 남 Chonnam	
			수 량 Quantity	금 액 Value	수 량 Quantity	금 액 Value	수 량 Quantity	금 액 Value	수 량 Quantity	금 액 Value
유 별 Kind	번 호 No	어 종 별 Species								
류 Seaweeds	9	청 자 Codium	—	—	—	—	—	—	—	—
	10	투스 Fusiforme	—	—	—	—	—	—	—	—
	11	꼬시 래기 Ko-shi-re-ig	—	—	—	—	—	—	—	—
	12	불등가사리 Fureata	—	—	—	—	—	—	—	—
	13	넙잡소 Sea trumpet Others Subtotal	—	—	—	—	—	—	—	—
				—	—	—	—	—	—	—
기 타 Others	1	게 Crab	—	—	—	—	—	—	—	—
	2	고래 Whale	—	—	—	—	—	—	8	246
	3	문어 Octopus	—	—	—	—	—	—	—	—
	4	새우 Shrimp	5	26	—	—	—	—	1	243
	5	살오징어 Common squid	—	—	—	—	—	—	7	6 175
	6	성게 Sea urchin	—	—	—	—	—	—	2	197
	7	해삼 Sea cucumber	—	—	—	—	—	—	—	—
	8	해파리 Jelly fish	—	—	—	—	—	—	—	—
	9	대새우(홍대) Prawn shrimp	—	—	—	—	—	11	—	—
	10	멍텅구리 Meong-tong-gu-ri	—	—	—	—	—	—	4	1 190
	11	새우(중하) Shrimp(medium)	—	—	—	—	—	—	—	—
	12	꼴뚜기 Other squids	—	—	—	—	—	—	—	—
	13	쓰구미(낙지) Other octopus	2	398	—	—	—	—	—	—
	14	우렁충이 Capping turtle	—	—	—	—	—	—	13	1 407
	15	산호 Coral	—	—	—	—	—	—	—	—
	기타 Others Sub total	9	464	—	—	—	—	—	—	
	소계	12	1 125	—	—	—	—	11	34	
소 건 품	1		—	—	—	—	—	—	—	—
	2	소계	114	9 190	—	—	—	—	—	—
염 건 품	1		—	—	—	—	—	—	—	—
	2	소계	—	—	—	—	—	—	—	—
염 신 품	1		—	—	—	—	—	—	—	—
	2	소계	15	3 410	—	—	—	—	—	—
염 장 품	1		—	—	—	—	—	—	—	—
	2	소계	78	13 853	23	2 323	—	—	—	—
저 건 품	1		—	—	—	—	—	—	—	—
	2	소계	276	46 000	—	—	—	—	—	—
기 타	1	염간품 Edible Sea weeds	—	—	—	—	—	—	—	—
	2	식용해조	—	—	—	—	—	—	—	—
	3	비식용해조 inedible Sea weeds Subtotal	—	—	—	—	—	—	—	—
총 계	Grand total	1 252	143 894	42	4 955	422	63 937	826	82 801	

별 위 탁 판 매 고

Province in September 1961

Unit : ₩ 1000원

(단위 : ₩ 1000화)

제 주		경 남		경 북		강 원		합		계	
Cheju		Kyongnam		Kyongbuk		Kangwon		total		Aggregate	
수 량	금 액	수 량	금 액	수 량	금 액	수 량	금 액	수 량	금 액	수 량	금 액
Quantity	Value	Quantity	Value	Quantity	Value	Quantity	Value	Quantity	Value	Quantity	Value
—	—	—	—	—	—	—	—	—	—	573	19 225
—	—	—	—	—	—	—	—	—	—	—	5
—	—	—	—	—	—	—	—	—	—	8	462
—	—	—	—	—	—	—	—	—	—	2	893
—	—	—	—	—	—	—	—	—	—	23	4 741
38	12 774	17	2 523	—	—	—	—	55	15 297	1 365	291 467
—	—	2	3 252	—	3	—	11	20	3 267	1 247	94 44
—	—	—	—	9	1 611	—	—	18	1 858	93	21 62
—	—	22	4 000	—	—	—	7	22	4 008	143	23 376
—	—	64	7 873	29	2 463	—	—	93	10 842	925	96 510
—	—	455	38 936	303	20 135	1 075	29 977	1 840	89 723	4 025	254 372
—	—	—	—	—	—	—	—	2	197	2	197
—	—	—	—	—	—	—	—	—	—	271	48 166
—	—	—	—	—	—	—	—	—	—	—	946
—	—	—	—	12	3 330	2	128	14	3 469	254	51 808
—	—	—	—	—	—	—	—	4	1 191	4	1 191
—	—	8	1 418	44	5 374	1	73	53	6 864	442	46 880
—	—	—	—	—	—	—	—	—	—	97	11 813
—	—	2	180	—	—	—	—	3	578	27	4 462
—	—	—	—	—	—	—	—	13	1 407	17	1 855
—	—	—	—	—	—	—	—	—	—	50	3 522
—	—	190	7 651	—	—	—	—	106	8 116	562	53 867
—	—	669	63 310	397	32 916	1 079	3 197	2 192	131 519	146 722	715 031
—	—	—	—	—	—	—	—	—	—	—	—
—	—	—	—	—	—	—	—	—	—	—	—
—	—	—	—	—	—	3 733	1 073 772	3 847	1 082 962	6 933	1 742 628
—	—	—	—	—	—	—	—	—	—	—	—
—	—	—	—	—	—	—	—	—	—	131	28 746
—	—	—	—	—	—	—	—	—	—	—	—
—	—	—	—	—	—	—	—	15	3 410	734	48 956
—	—	—	—	—	—	—	—	—	—	—	—
—	—	—	—	—	—	—	—	101	16 176	636	105 369
—	—	—	—	—	—	—	—	—	—	—	—
—	—	—	—	—	—	—	—	276	46 000	413	96 377
—	—	—	—	—	—	—	—	—	—	—	—
—	—	—	—	—	—	—	—	—	—	5	1 469
—	—	—	—	—	—	—	—	—	—	232	523 374
—	—	—	—	—	—	—	—	—	—	10	1 171
—	—	—	—	—	—	—	—	—	—	—	—
63	14 492	7 342	891 337	812	60 123	534	167 477	16 099	2 429 077	155 814	17 823 489

별 위 탁 판 매 고

Province in October 1961

Unit: $\frac{1}{100}$ 1000원
(단위: $\frac{1}{100}$ 1000원)

제주		경남		경북		강원		합계		누계	
수량	금액	수량	금액	수량	금액	수량	금액	수량	금액	수량	금액
Quantity	Value	Quantity	Value	Quantity	Value	Quantity	Value	Quantity	Value	Quantity	Value
2	99	94	5 690	—	10	1	149	127	9 795	3 511	446 520
—	—	—	—	—	—	—	—	3	591	1 098	61 320
—	—	411	39 396	80	3 769	30	2 384	550	50 325	6 564	779 325
—	—	7	1 083	—	—	—	—	7	1 085	79	10 703
—	—	5	1 053	—	—	—	—	61	7 429	431	46 845
—	—	165	30 344	125	8 599	—	—	295	39 536	1 035	151 961
—	—	34	3 025	2	344	2	539	37	3 909	23 336	1 898 315
—	—	—	—	—	—	—	—	—	—	33	3 250
—	8	—	—	—	—	—	—	—	8	94	22 019
—	—	9	1 829	—	—	—	—	9	1 829	2 489	349 532
—	—	1	140	—	—	—	—	—	140	21	282
—	1	—	—	—	—	—	—	1	524	95	22 334
—	42	—	—	—	—	—	—	1	174	18	3 061
—	—	—	100	17	2 181	2	150	20	2 431	50	7 369
—	—	59	3 420	4	277	—	—	63	3 696	370	23 874
—	—	4	336	—	—	1	252	7	857	831	137 113
2	434	38	8 296	—	—	—	—	44	9 648	1 378	150 792
—	—	—	—	—	—	—	—	2	174	349	7 613
20	1 179	1 233	165 365	207	5 581	46	1 119	1 731	204 003	54 537	1 015 527
—	—	—	—	—	—	—	—	8	1 259	35	4 448
—	—	—	—	—	—	1 023	211 349	1 023	211 349	9 448	1 414 492
180	3 100	—	—	—	—	—	—	189	4 180	11 643	638 839
—	—	—	—	—	—	—	—	—	—	53	2 992
—	—	30	7 949	—	—	—	—	157	36 695	444	233 818
—	—	—	—	—	—	—	—	—	—	105	10 420
—	—	5	1 778	12	1 297	2	169	18	3 244	428	59 822
—	—	—	—	—	—	—	—	—	—	37	7 789
—	—	6	852	—	—	—	—	6	852	197	23 438
—	—	4	721	6	1 004	—	—	13	2 032	88	15 955
—	—	16	4 266	—	—	—	—	77	16 549	598	96 621
—	—	120	8 467	—	—	—	—	128	9 514	491	43 341
—	—	2	450	—	—	—	—	2	450	98	1 916
—	—	—	—	—	—	—	—	—	—	13	1 466
—	—	—	—	—	—	—	—	—	5	244	32 807
—	—	30	6 156	30	7 668	—	—	72	16 145	1 401	310 355
8	858	203	88 385	—	—	—	—	275	94 900	5 388	667 476
—	—	24	4 203	—	—	—	—	46	8 246	898	130 631
—	—	—	—	—	—	—	—	—	—	23	7 715
—	—	—	—	—	—	—	—	—	—	1	137
—	—	2	433	—	—	—	—	2	475	289	55 521
—	—	—	—	—	—	—	—	—	—	732	38 561
—	—	8	1 528	—	—	—	—	11	1 974	560	75 010
—	—	—	—	—	—	—	—	—	1	5	707
—	—	—	—	—	—	—	—	2	210	57	7 504
—	—	—	—	—	—	—	—	—	—	—	467
—	—	—	—	—	—	—	—	—	—	4	943
—	—	568	130 416	—	—	—	—	956	218 984	9 156	2 079 385
—	—	4	1 192	2	189	—	—	71	8 941	133	20 005
—	—	—	—	—	—	—	—	30	1 804	264	43 841
—	—	—	—	—	—	—	—	7	737	10	3 249

별 위 타 판 매 고
Province in October 1961

Unit: ₩ 1000원
(단위: ₩ 1000원)

제 주		경 남		경 북		강 원		합 계		누 계	
Cheju		Kyongnam		Kyongbuk		Kangwon		total		Aggregate	
수	금	수	금	수	금	수	금	수	금	수	금
량	액	량	액	량	액	량	액	량	액	량	액
Quantity	Value	Quantity	Value	Quantity	Value	Quantity	Value	Quantity	Value	Quantity	Value
—	22	2 231	241 988	476	50 691	—	—	3 645	442 416	15 718	1 263 160
—	—	—	—	—	—	—	—	—	—	—	12
—	—	—	—	—	—	2	133	2	133	26	1 135
—	—	—	—	—	—	—	—	—	—	1	37
—	—	—	—	11	359	282	15 264	292	15 622	963	47 843
—	—	—	—	—	—	—	—	—	—	30	1 518
—	—	—	—	—	—	—	—	—	—	30	5 700
—	—	—	—	—	—	—	—	4	814	838	118 046
—	—	—	—	—	—	—	—	—	—	58	10 756
—	—	—	—	—	—	—	—	—	—	3	402
—	—	—	—	—	—	—	—	5	711	99	14 989
—	—	—	—	—	—	—	—	—	—	1	631
—	—	—	—	—	—	—	—	—	—	25	1 506
—	—	—	—	—	—	—	—	—	41	45	3 725
—	—	—	—	—	—	—	—	—	—	461	54 524
—	—	—	—	—	—	—	—	—	—	1 152	145 361
—	—	—	—	—	—	—	—	—	—	—	18
1	71	—	—	—	—	—	—	1	71	5	606
—	—	—	—	—	—	—	—	40	4 040	72	8 113
—	—	—	—	—	—	—	—	2	165	2	446
—	—	92	10 824	—	—	—	—	92	10 824	92	10 824
—	—	—	—	—	—	—	—	—	—	11	1 301
—	—	—	—	—	—	—	—	—	—	1	382
—	43	839	89 427	92	3 127	—	—	1 509	138 461	19 286	1 562 526
213	5 857	6 346	859 110	1 063	77 428	1 439	237 411	11 648	1 581 298	145 213	15 585 025
—	—	—	—	—	—	—	—	—	5	129	8 133
—	—	—	—	—	—	—	—	16	2 400	24	2 870
—	—	—	—	—	—	—	—	108	27 734	233	47 605
—	—	—	—	—	—	—	—	—	—	1	586
—	—	—	—	—	—	—	—	17	946	1 183	9 805
—	—	—	—	—	—	—	—	—	—	229	10 295
—	—	—	—	—	—	—	—	59	3 124	288	13 418
—	—	—	—	—	—	—	—	—	—	2	61
—	—	—	—	—	—	—	—	—	—	32	5 558
—	213	—	—	—	—	—	—	26	3 763	135	14 173
—	480	—	—	—	—	—	—	1	492	1	492
—	—	—	—	—	—	—	—	—	—	233	63 448
—	—	10	711	—	—	—	—	229	6 183	809	33 789
—	—	—	—	—	—	—	—	—	—	150	4 426
—	—	—	—	—	—	—	—	5	2 278	106	18 094
—	—	—	—	—	—	—	—	43	1 145	165	5 464
—	—	—	—	—	—	—	—	—	—	13	474
—	—	5	270	—	—	—	—	9	943	416	22 203
—	—	17	1 674	—	—	—	—	511	49 016	4 133	314 197
—	—	—	—	—	—	—	—	—	—	1	82
—	—	—	—	—	—	—	—	—	—	6	270
—	—	—	—	—	—	—	—	—	—	6	133
3	1 120	—	—	2	43	—	—	6	1 213	529	209 450

1961년 10월분 지방 Fishery Consignment Sale by

지 방 별 Province			경 기 Kyonggi		충 남 Chungnam		전 북 Chonbuk		전 남 Chonnam		
			수 량 Quantity	금 액 Value	수 량 Quantity	금 액 Value	수 량 Quantity	금 액 Value	수 량 Quantity	금 액 Value	
유별 Kind	번호 No	어 종 별 Species									
조	6	바다풀	Celanium	—	—	—	—	—	—	—	
	7	진도박	Jin-do-bak	—	—	—	—	—	—	—	
	8	우무가사리	Agar-agar	—	—	—	—	—	—	—	
부	9	덕도박	Buddhas ear	—	—	—	—	—	—	—	
	10	김	Laver	—	—	—	—	—	—	—	
Sea weeds	11	김복	Fusiforme	—	—	—	—	—	—	—	
	12	꼬시래기	Ko-shi-re-gi	—	—	—	—	—	—	—	
	13	불등가사리	Fureata	—	—	—	—	—	—	—	
	14	바다뿔	Sea trumpet	—	—	—	—	—	—	—	
		잡소	Others	—	—	—	—	—	—	—	
		계	Sub total	—	—	—	—	—	—	—	
기타 수산물 Others	1	게	Crab	—	13	—	—	1	49	7	291
	2	고래	Whale	—	—	—	—	—	—	—	—
	3	문어	Octopus	—	—	—	—	—	—	—	30
	4	새우	Shrimp	44	2 869	2	168	5	466	7	719
	5	살오징어	Common squid	—	—	—	—	—	—	6	560
	6	성게	Seaurchin	—	—	—	—	—	—	—	—
	7	해파리	Sea cucumber	—	—	—	—	—	—	—	—
	8	해파리	Jelly fish	—	—	—	—	—	—	—	—
	9	새우	Pwawn shrimp	—	—	—	—	87	—	4	1 390
	10	멍구리	Meong-tong-gu-ri	—	—	—	—	—	—	—	—
	11	새우	Shrimp	16	2 232	—	—	1	77	18	1 589
	12	팔독이	Other squids	1	94	—	—	—	—	—	—
	13	꼬꾸미	Other octopus	4	568	—	—	—	—	—	—
	14	우렁이	Capping turtle	—	—	—	—	—	—	—	—
	15	산호	Coral	—	—	—	—	—	—	—	—
	16	기소	Other	4	308	—	—	—	—	—	—
		계	Sub total	69	6 083	2	168	7	678	41	4 579
		합계	Grand total	773	113 497	79	12 099	419	65 328	1 931	269 419
소건물 Dried	1	양미리	Sandlance	37	5 920	—	—	—	—	—	—
	2	미역	Dulse	5	283	—	—	—	—	—	—
	3	살오징어	Squids	—	—	—	—	—	—	—	—
		소	계	Sub total	42	6 203	—	—	—	—	—
염장물 Salted	1	반지락	Short necked clam	2	325	—	—	—	—	—	—
	2	성소	계	Sub total	2	325	—	—	—	—	—
염장물 Salted reserved	1	전갱이	Horse mackerel	3	500	—	—	—	—	—	—
	2	삼치	Spanish mackerel	2	204	—	—	—	—	—	—
	3	조기	Yellow craaker	68	18 230	—	—	—	—	—	—
	4	기소	Others	2	158	—	—	—	—	—	—
		계	Sub total	74	19 092	—	—	—	—	—	—
기타 Other	1	염식간품	—	—	—	—	—	—	—	—	—
	2	식용해조	—	—	—	—	—	—	—	—	—
	3	비식용해조	—	—	—	—	—	—	—	—	—
		계	Sub total	—	—	—	—	—	—	—	—
		합계	Grand total	889	139 116	78	12 098	419	65 328	1 930	269 419

별 위 탁 관 대 고
Province in October 1961

Unit: 1000원
(단위: 1000원)

제주		경남		경북		강원		합계		누계	
수량	금액	수량	금액	수량	금액	수량	금액	수량	금액	수량	금액
Quantity	Value	Quantity	Value	Quantity	Value	Quantity	Value	Quantity	Value	Quantity	Value
—	—	—	243	—	—	—	—	—	243	11	1 841
—	—	19	8 956	—	—	—	—	19	8 956	50	23 013
—	—	—	—	—	—	—	—	—	—	152	25 102
—	—	—	—	—	—	—	—	—	—	19	16 761
—	—	—	—	—	—	—	—	—	—	578	19 225
—	—	—	—	—	—	—	—	—	—	—	5
—	—	—	—	—	—	—	—	—	—	8	462
—	—	—	—	—	—	—	—	—	—	2	803
—	—	2	1 005	—	—	—	—	2	1 005	29	5 744
3	1 120	21	10 204	2	93	—	—	26	11 417	1 390	302 886
—	—	15	1 031	—	—	1	49	23	1 432	1 270	95 877
—	—	—	—	2	391	—	—	2	391	100	22 011
—	—	38	1 635	—	11	1	109	40	1 785	183	25 162
—	—	—	—	16	1 384	—	—	74	5 606	999	102 115
—	—	278	27 191	781	62 031	124	3 676	1 189	93 458	5 214	347 830
—	—	—	—	—	—	—	—	—	—	2	197
—	—	2	400	—	—	—	—	2	400	273	48 566
—	—	—	—	28	6 449	11	866	43	8 792	—	946
—	—	—	—	—	—	—	—	—	—	297	60 600
—	—	94	12 030	39	5 411	7	663	174	22 003	4	1 191
—	—	—	—	—	—	—	—	1	93	623	68 883
—	—	2	757	—	—	—	—	6	1 324	97	11 907
—	—	—	—	—	—	—	—	—	—	33	5 786
—	—	—	—	—	—	—	—	—	—	17	1 855
—	—	—	—	—	—	—	—	—	—	50	3 522
—	—	—	—	—	—	—	—	4	308	566	54 173
—	—	428	43 044	865	75 676	145	5 363	1 557	135 593	9 728	850 523
217	6 977	6 811	914 032	1 930	153 198	1 584	242 774	13 742	1 777 324	160 464	17 052 728
—	—	—	—	—	—	—	—	—	—	—	—
—	—	—	—	—	—	4	1 434	—	—	—	—
—	—	—	—	—	—	3 164	917 537	—	—	—	—
—	—	—	—	—	—	3 168	918 971	3 210	925 174	10 143	2 667 802
—	—	—	—	—	—	—	—	2	325	—	—
—	—	—	—	—	—	1	600	1	600	—	—
—	—	—	—	—	—	1	600	3	925	737	49 882
—	—	—	—	—	—	—	—	3	500	—	—
—	—	—	—	—	—	—	—	2	204	—	—
—	—	—	—	—	—	—	—	68	18 230	—	—
—	—	—	—	—	—	—	—	2	158	—	—
—	—	—	—	—	—	—	—	74	19 092	710	124 461
—	—	—	—	—	—	—	—	—	—	413	96 377
—	—	—	—	—	—	—	—	—	—	5	1 460
—	—	—	—	—	—	—	—	—	—	232	523 374
—	—	—	—	—	—	—	—	—	—	10	1 171
217	6 977	6 811	914 032	1 929	153 197	4 573	1 162 345	17 029	2 772 515	172 884	20 546 001

별 위 락 판 매 고

Province in Novmbr 1961

unit : % 1000%
(단위 : % 1000환)

제 주 Cheju		경 남 Kyongnam		경 북 Kyongbuk		강 원 Kangwon		합 계 total		누 계 Aggregate	
수 량 Quantity	금 액 Value	수 량 Quantity	금 액 Value	수 량 Quantity	금 액 Value	수 량 Quantity	금 액 Value	수 량 Quantity	금 액 Value	수 량 Quantity	금 액 Value
—	—	—	—	—	—	—	—	2	172	58	7 676
—	—	—	—	—	—	—	—	—	—	—	467
—	—	—	—	—	—	—	196	—	197	5	1 140
—	—	596	151 987	—	—	—	—	988	261 472	10 144 2 340	857
—	—	1	660	9	1 264	—	—	16	3 044	149	29 049
—	—	—	—	—	—	—	—	7	1 728	271	45 569
—	—	—	—	—	—	—	—	42	2 118	53	5 367
—	43	1 483	239 501	885	115 195	1	36	2 922	447 773	18 640 1 710	933
—	—	—	—	—	—	—	—	1	252	1	264
—	—	—	—	5	625	12	576	17	1 201	43	2 336
—	—	—	—	—	—	—	—	—	—	1	37
—	—	—	—	9	538	102	10 837	111	11 375	1 074	59 219
—	—	—	—	—	—	—	—	—	—	30	1 518
—	—	—	—	—	—	—	—	—	—	30	5 700
—	—	—	—	—	—	—	—	300	9 244	1 128	127 290
—	—	—	—	—	—	—	—	—	—	58	10 756
—	—	31	5 170	—	—	—	—	31	5 170	35	5 572
—	—	—	—	—	—	—	—	—	96	100	15 085
—	—	—	—	3	130	—	—	3	130	4	761
—	—	—	—	—	—	—	—	—	—	25	1 506
—	—	—	—	—	—	—	—	4	544	49	4 269
—	—	—	—	—	—	—	—	—	—	461	54 524
—	—	108	12 957	—	—	—	—	108	12 957	1 260	158 318
—	—	—	—	—	—	—	—	—	—	—	18
1	202	—	—	—	—	—	—	1	202	6	8 018
—	1 173	—	—	—	—	—	—	—	1 173	73	8 286
—	5	—	—	—	—	—	—	—	5	2	451
—	—	—	—	—	—	—	—	—	—	92	10 824
—	—	—	—	—	—	—	—	—	—	11	1 301
—	—	—	—	—	—	—	—	—	—	1	382
4	227	1 898	169 147	192	11 498	95	7 347	2 774	231 863	22 060	1 794 390
287	31 327	7 868	1 205 404	1 897	233 846	2 231	417 151	14 655	2 275 582	159 867	17 860 606
—	—	—	—	—	—	—	—	—	—	129	8 133
—	—	—	—	—	—	—	—	120	18 000	144	29 870
—	—	—	—	—	—	—	—	188	56 909	420	104 515
—	—	—	—	—	—	—	—	—	—	1	586
—	—	—	—	—	—	—	—	5	416	1 188	10 221
—	—	—	—	—	—	—	—	2	150	231	10 445
—	—	—	—	—	—	—	—	20	1 144	308	14 562
—	—	—	—	—	—	—	—	—	—	2	61
—	—	—	—	—	—	—	—	—	—	32	5 558
—	—	—	135	—	—	—	—	22	3 020	158	17 192
—	—	1	750	—	—	—	—	1	750	1	1 242
—	—	—	—	—	—	—	—	—	—	233	63 448
—	—	6	540	—	—	—	—	229	8 778	1 038	42 578
—	—	—	—	—	—	—	—	—	—	150	4 426

1961년 11월 분 지방 Fishery consignment Sales by

유별 Kind	번호 No.	어종별 Species	경 기		충 남		전 북		전 남	
			Province		Chungnam		Chonbuk		Chonnam	
			수 Quantity	금 Value	수 Quantity	금 Value	수 Quantity	금 Value	수 Quantity	금 Value
패 Shellfish	15	귀 조 개	—	—	—	—	—	—	—	—
	16	동 조 개	13	512	—	—	—	—	8	3 396
	17	마 당 조 개	—	—	—	—	—	—	—	—
		잡 조 개	1	218	—	—	—	—	1	100
		소 계	224	58 449	—	—	—	—	379	33 519
해 藻 류 Seaweeds	1	세 모 가 사 리	—	—	—	—	—	—	—	—
	2	돌 가 사 리	—	—	—	—	—	—	—	—
	3	말	—	—	—	—	—	—	—	—
	4	미	—	—	—	—	—	—	—	—
	5	비 단	—	—	—	—	—	—	—	—
	6	진 도	—	—	—	—	—	—	—	—
	7	우 무 가 사 리	—	—	—	—	—	—	—	—
	8	덕 도	—	—	—	—	—	—	—	—
	9	김	—	—	—	—	—	—	—	—
	10	푼	—	—	—	—	—	—	—	—
	11	꼬 시	—	—	—	—	—	—	—	—
	12	불 등 가 사 리	—	—	—	—	—	—	—	—
	13	잡 소	—	—	—	—	—	—	—	—
		소 계	—	—	—	—	—	—	—	—
기 타 수 산 품 Others	1	게	—	10	—	—	2	90	—	—
	2	고	—	—	—	—	—	—	—	—
	3	문	—	—	—	—	—	—	2	952
	4	새	198	5 147	—	—	2	209	17	2 461
	5	살	1	105	—	—	5	669	8	1 247
	6	생	—	—	—	—	—	—	—	—
	7	해	—	—	—	—	—	—	2	1 020
	8	파	—	—	—	—	—	—	10	859
	9	대	—	—	—	—	—	—	—	—
	10	명	—	—	—	—	1	162	4	1 482
	11	새	—	—	—	—	—	—	13	1 271
	12	꼬	—	—	—	—	—	—	—	—
	13	우	—	—	—	—	—	—	—	—
	14	산	—	—	—	—	—	—	—	72
	15	기	5	1 186	—	—	—	—	—	—
		소 계	204	6 448	—	—	10	1 130	56	9 364
		합 계	732	122 946	26	5 277	320	55 021	2 165	313 520
소 산 품 Fish	1	잡	7	807	—	—	—	—	—	—
	2	새	—	480	—	—	—	—	—	—
		소 계	8	1 287	—	—	—	—	—	—
염 전 품 Salted	1	새	1 411	135 805	—	—	—	—	—	—
	2	반	—	52	—	—	—	—	—	—
		소 계	1 411	135 857	—	—	—	—	—	—
염 산 품 Dried	1	조	—	—	5	2 000	—	—	—	—
	2	새	64	4 024	—	—	1	57	—	—
	3	잡	—	13	—	—	—	—	—	—
		소 계	64	4 036	5	2 000	1	57	—	—
저 전 품 Frozen		소 계	—	—	—	—	—	—	—	—
		소 계	—	—	—	—	—	—	—	—
기 타 수 산 품 Others	1	염	—	—	—	—	—	—	—	—
	2	식	—	—	—	—	—	—	—	—
	3	비	—	—	—	—	—	—	—	—
		합 계	1 483	141 180	5	2 000	1	57	—	—
		총 계	2 215	264 126	31	7 277	321	55 078	2 165	313 520

별 위 탁 판 매 고

Province in November 1961

unit : 1/100 冊
(단위 : 1/100 환)

제주 Cheju		경남 Kyongnam		경북 Kyongbuk		강원 Kangwon		합계 Grand total		누계 Aggregate		
수량 Quantity	금액 Value	수량 Quantity	금액 Value	수량 Quantity	금액 Value	수량 Quantity	금액 Value	수량 Quantity	금액 Value	수량 Quantity	금액 Value	
—	—	—	—	—	—	—	—	—	—	106	18 094	
—	—	—	—	—	—	—	—	21	3 909	186	9 372	
—	—	—	—	—	—	—	—	—	—	13	474	
—	—	13	743	—	—	—	—	15	1 061	431	23 265	
—	—	20	2 168	—	—	—	—	623	94 136	4 756	408 333	
—	—	—	—	—	—	—	—	—	—	1	82	
—	—	—	—	—	—	—	—	—	—	6	270	
—	—	—	—	—	—	—	—	—	—	5	133	
2	654	—	—	1	624	—	—	3	1 278	532	210 781	
—	—	7	889	—	—	—	—	7	889	7	889	
—	—	3	1 678	—	—	—	—	3	1 678	14	3 519	
—	—	46	4 859	—	—	—	—	46	4 859	96	27 871	
—	—	—	—	12	1 325	—	—	12	1 325	165	26 427	
—	—	—	—	—	—	—	—	—	—	19	16 761	
—	—	—	—	—	—	—	—	—	—	578	19 225	
—	—	—	—	—	—	—	—	—	—	—	5	
—	—	—	—	—	—	—	—	—	—	8	462	
—	—	—	—	—	—	—	—	—	—	2	893	
—	—	11	885	—	—	—	—	11	885	41	6 632	
2	654	97	8 311	14	1 949	—	—	83	10 914	1 473	313 798	
—	—	15	690	25	1 697	1	80	42	2 567	1 313	98 444	
—	—	—	—	27	6 243	—	—	27	6 243	127	28 254	
—	—	5	730	1	240	2	378	11	2 300	194	27 461	
—	—	90	15 346	13	1 667	—	—	329	24 830	1 319	126 945	
—	—	12	4 752	51	9 928	184	34 285	261	50 987	5 475	398 817	
—	—	—	—	—	—	—	—	—	—	2	197	
—	—	10	3 900	—	—	—	—	11	4 921	284	53 486	
—	—	—	—	—	—	—	—	10	859	11	1 895	
—	—	—	—	40	11 092	10	1 723	55	14 459	352	75 059	
—	—	—	—	—	—	—	—	—	—	4	1 191	
—	—	2	225	42	5 941	—	—	56	7 437	679	76 320	
—	—	—	—	—	—	—	—	—	—	—	—	
—	—	4	737	—	—	—	11	1 514	11	1 514	108	13 420
—	—	—	—	—	—	—	—	4	737	36	6 523	
—	—	—	—	—	—	—	—	—	—	17	1 927	
—	—	—	—	—	—	—	—	—	—	50	3 522	
—	—	4	506	—	—	—	—	9	1 692	575	55 867	
—	—	140	26 886	201	36 808	208	37 980	818	118 616	10 546	969 139	
289	31 981	8 095	1 242 768	2 111	272 603	2 439	455 131	16 179	2 499 258	176 642	19 551 976	
—	—	—	—	—	—	—	—	7	807	7	807	
—	—	—	—	—	—	—	—	—	—	—	487	
—	—	—	—	—	—	—	—	8	1 287	19 150	2 669 089	
—	—	—	—	—	—	—	—	1 411	135 805	131	28 746	
—	—	—	—	—	—	—	—	—	—	52	—	
—	—	—	—	—	—	—	—	1 411	135 857	2 148	185 738	
—	—	—	—	—	—	—	—	5	2 000	—	—	
—	—	—	—	—	—	—	—	65	4 081	—	—	
—	—	—	—	—	—	—	—	—	—	13	—	
—	—	—	—	—	—	—	—	70	6 093	780	130 554	
—	—	—	—	—	—	—	—	—	—	—	—	
—	—	—	—	—	—	—	—	—	—	413	96 377	
—	—	—	—	—	—	—	—	—	—	5	1 460	
—	—	—	—	—	—	—	—	—	—	232	523 374	
—	—	—	—	—	—	—	—	—	—	10	1 171	
—	—	—	—	—	—	—	—	1 489	143 237	13 869	3 636 510	
259	31 981	8 095	1 242 768	2 111	272 603	2 439	455 131	17 667	2 642 498	190 517	23 188 485	

1961년 12월 분 지방 Fishery Consignment Sale by

유별 Kind	번호 No.	이종명 Species	지방별 Province									
			경 Kyonggi		충 Chungnam		전 Chonbuk		전 Chonnam		남 Nam	
			수 Quantity	금 Value	수 Quantity	금 Value	수 Quantity	금 Value	수 Quantity	금 Value	수 Quantity	금 Value
어	1	가오리	Shake fish	—	—	—	—	10	1 147	40	5 989	
	2	강다지	Whip ray	—	—	—	—	—	—	—	—	
	3	가자미	Kang-dari	26	3 599	1	222	21	2 715	156	20 567	
	4	감성동	Flat fish	—	—	—	—	—	—	—	1	
	5	갯장어	Black sea bream	—	—	—	—	—	—	29	4 477	
	6	고둥	Sharp toothed eel	—	—	—	—	—	—	—	—	
	7	꽁배리	Mackerel	—	—	—	—	—	—	—	—	
	8	배도리	Saury	—	—	—	—	—	—	—	—	
	9	부시	Gouneles	—	—	—	—	—	—	5	997	
	10	넙도리	Amber fish	4	741	1	137	7	847	29	5 294	
	11	노래미	Bastard halibut	—	—	—	—	—	—	—	—	
	12	농어	Rock trout	—	—	—	—	2	200	1	241	
	13	능성	Common sea-bass	—	—	—	—	—	—	1	250	
	14	다랑어	Sea bass	—	—	—	—	—	—	—	—	
	15	달강	Blue fin tuna	—	—	—	—	—	—	—	—	
	16	대꾸	Red gannard	99	6 935	—	—	—	—	—	—	
	17	도미	Red sea bream	—	—	—	—	—	—	8	1 625	
	18	아귀	Sea-devil	—	—	—	—	—	—	—	—	
	19	전갱	Horse mackerel	—	—	—	—	—	—	153	35 751	
	20	배명	Lizard fish	—	—	—	—	—	—	7	1 070	
	21	태	Alaska pollack	—	—	—	—	—	—	—	—	
22	멸치	Anchovy	—	—	—	—	—	—	—	—		
23	청사리	Blue-shark	—	—	—	—	—	—	—	—		
24	민	Croakers	7	1 451	—	—	1	96	53	11 753		
25	빠	Ban-chi	—	—	—	—	—	—	—	—		
26	반	Yellow tail	—	—	—	—	—	—	—	—		
27	반	Bigeyed herring	—	—	—	—	—	—	—	—		
28	뱀	Eel	—	—	—	—	—	—	—	—		
29	뱀	Whiting	—	—	—	—	—	—	—	—		
30	뱀	Promtret	—	10	—	—	7	1 012	12	1 962		
31	복	Puffer	—	—	—	—	3	357	16	2 069		
32	복	Rock fish	—	—	—	—	—	—	—	72		
33	복	Crucian carp	—	—	—	—	—	—	—	—		
34	복	Sea eel	—	—	—	—	—	—	—	—		
35	복	Spanish mackerel	—	—	—	—	—	—	61	12 941		
36	복	Sharks	1	133	1	266	16	2 183	31	7 465		
37	치	Tongue fish	3	450	1	134	11	1 447	25	5 866		
38	성	Durhard	—	—	—	—	5	626	—	—		
39	송	Cherry-salmon	—	—	—	—	—	—	—	—		
40	송	Mullet	—	—	—	—	19	2 400	—	—		
41	양	Sand lance	—	—	—	—	—	—	—	—		
42	양	Flat head	—	—	—	55	10	1 153	4	826		
43	옥	Yellow sea bream	—	—	—	—	—	—	—	—		
44	우	U-rok-ba-ri	3	502	—	—	3	278	—	—		
45	우	Eungo	—	—	—	—	—	—	—	—		
46	이	Atka fish	—	—	—	—	—	—	—	—		
47	조	Yellow croaker	9	1 867	—	58	17	4 159	139	32 848		
48	전	Hickory shad	—	—	—	—	—	—	3	498		
49	훈	Seasonfish	—	—	—	—	2	210	7	1 207		
50	청	Herring	—	—	—	—	—	—	27	2 638		

별 위 탁 판 매 고
Province in December 1962

Unit : ₩ 1000HW
(단위 : ₩ 1000환)

제주		경남		경북		강원		합계		누계	
수량	금액	수량	금액	수량	금액	수량	금액	수량	금액	수량	금액
Quantity	Value	Quantity	Value	Quantity	Value	Quantity	Value	Quantity	Value	Quantity	Value
4	248	494	77 080	2	247	13	1 075	562	85 785	4 938	622 000
—	—	6	300	—	—	—	—	6	300	1 104	61 623
—	—	677	88 420	139	6 117	57	4 745	1 087	126 384	8 673	1 026 514
1	257	1	216	—	—	—	—	2	474	82	11 696
—	—	—	—	—	—	—	—	29	4 477	512	59 366
—	—	28	6 887	2	250	—	—	30	7 136	1 189	168 798
—	—	1 744	185 079	409	52 584	106	13 309	2 260	250 972	26 653	2 302 472
—	—	—	—	—	—	—	—	—	—	33	3 250
22	4 726	—	—	—	—	—	—	27	5 723	141	31 467
—	—	250	48 918	51	4 302	201	22 886	573	83 125	3 246	509 212
—	—	—	80	—	—	—	—	—	80	21	362
—	86	2	646	19	4 184	—	—	25	5 357	127	29 874
1	106	—	—	—	—	—	—	1	356	20	3 644
—	—	5	364	6	1 570	—	—	11	1 934	62	9 451
—	—	47	3 262	—	—	—	—	47	3 263	588	40 044
—	—	252	69 782	30	8 198	80	13 702	461	98 617	1 395	247 737
17	7 799	71	16 677	—	6	—	—	97	26 106	1 542	194 997
—	—	18	801	—	—	—	—	18	801	382	9 235
8	2 729	358	41 149	—	—	—	—	499	79 628	56 512	1 332 998
—	—	—	—	—	—	—	—	7	1 070	42	5 518
—	—	8	1 354	—	27	1 237	322 998	1 245	324 379	11 860	2 041 135
23	509	11	304	284	7 487	274	6 712	593	15 012	12 746	668 996
—	—	—	—	—	—	—	—	—	—	53	2 992
—	—	62	17 506	—	—	—	—	122	33 805	851	309 556
—	—	—	—	—	—	—	—	—	—	105	10 420
—	65	219	64 610	29	6 078	2	265	250	71 019	870	184 035
—	—	—	—	—	—	—	—	—	—	66	10 759
—	—	—	—	—	—	5	161	5	161	212	24 530
—	—	9	1 030	—	—	—	—	9	1 030	143	23 737
—	—	7	1 894	—	—	—	—	26	4 879	671	110 741
—	—	49	6 206	—	—	—	—	22	8 632	632	64 161
—	32	3	506	—	—	—	—	3	611	104	3 082
—	—	—	—	—	—	—	—	—	—	13	1 466
—	—	49	7 341	—	—	—	—	49	7 341	292	40 148
209	104 251	46	13 168	7	1 464	—	—	326	131 825	1 829	472 078
19	2 220	328	73 472	—	45	—	44	398	85 828	6 327	871 941
—	—	34	5 688	—	—	—	—	73	13 585	1 021	155 282
—	—	—	—	—	—	—	—	5	626	34	8 500
—	—	—	—	3	568	—	—	3	568	4	755
—	—	31	5 800	—	—	—	—	50	8 200	363	69 766
—	—	—	—	—	—	629	59 402	629	59 402	1 361	97 962
—	—	31	4 606	—	—	—	—	45	6 640	629	86 125
—	—	—	—	—	—	—	—	—	—	5	707
—	—	—	—	—	—	—	—	6	779	64	8 455
—	—	—	—	—	—	—	—	—	—	—	467
—	—	—	—	—	—	—	—	—	—	5	1 140
1	220	555	161 191	—	—	—	—	724	200 344	10 868	2 541 201
—	—	3	887	2	106	—	—	8	1 491	157	30 540
—	—	—	—	—	—	—	—	9	1 417	280	46 987
—	—	—	—	—	—	—	—	27	2 669	79	8 036

별 위 탁 관 대 고
Province in December 1961

Unit : ₩ 1000₩
(단위 : ₩ 1000₩)

제주		경남		경북		강원		합계		누계	
수량	금액	수량	금액	수량	금액	수량	금액	수량	금액	수량	금액
Quantity	Value	Quantity	Value	Quantity	Value	Quantity	Value	Quantity	Value	Quantity	Value
—	—	1 061	141 008	681	72 364	29	556	2 623	373 579	21 262	2 084 512
—	—	—	—	—	—	—	—	61	12 485	62	12 749
—	—	—	—	—	—	153	9 494	153	9 494	196	11 830
—	—	—	—	—	—	—	—	—	—	1	37
—	—	—	—	—	—	—	—	—	—	1 074	59 219
—	—	—	—	—	—	—	—	—	—	30	1 519
—	—	—	—	—	—	—	—	—	—	50	5 700
—	—	2	286	—	—	—	—	95	16 699	1 224	143 898
—	—	1	160	—	—	—	—	1	160	59	10 916
—	—	—	—	2	251	—	—	2	251	37	5 823
—	—	—	—	—	—	—	—	—	—	100	15 085
—	—	—	—	—	—	—	—	—	—	4	761
—	—	—	—	—	—	—	—	—	—	25	1 506
—	—	—	—	—	—	—	—	12	1 610	61	5 820
—	—	—	—	—	—	—	—	—	—	461	54 524
—	—	90	14 931	—	—	—	—	90	14 931	1 350	173 248
—	—	—	—	—	—	—	—	—	—	—	18
1	222	—	—	—	—	—	—	1	222	8	1 029
—	82	—	—	—	—	—	—	—	82	74	8 367
—	43	—	—	—	—	—	—	—	43	3	494
—	—	—	—	—	—	—	—	—	—	92	10 824
—	—	—	—	—	—	—	—	—	—	11	1 300
—	—	—	—	—	—	—	—	—	—	1	382
—	70	2 447	224 710	336	11 469	46	4 112	3 484	298 332	25 544	2 092 722
309	123 665	9 011	1 286 352	2 005	177 315	2 839	460 109	16 946	2 489 234	176 813	20349840
—	—	—	—	—	—	—	—	—	—	129	8 133
—	—	—	—	—	—	—	—	—	—	144	20 870
—	—	—	—	—	—	—	—	—	—	420	104 515
—	—	—	—	—	—	—	—	—	—	1	586
—	—	—	—	—	—	—	—	—	—	1 188	10 221
—	—	—	—	—	—	—	—	—	—	231	10 445
—	—	—	—	—	—	—	—	—	—	308	14 562
—	—	—	—	—	—	—	—	—	—	2	61
—	—	—	—	—	—	—	—	—	—	32	5 558
322	12 979	10	2 500	—	—	—	—	334	15 773	392	32 866
40	28 123	1	845	—	—	1 091	120 642	1 131	149 610	1 133	150 853
—	—	—	—	—	—	—	—	22	868	254	64 316
—	—	7	1 050	—	—	—	—	7	1 050	1 045	43 618
—	—	—	—	—	—	—	—	8	3 020	159	7 446
—	—	—	—	—	—	—	—	—	—	106	18 094
—	—	—	—	—	—	—	—	—	—	186	9 373
—	—	—	—	—	—	—	—	—	—	13	474
—	—	9	2 010	—	—	—	—	9	2 045	440	25 310
362	41 102	27	6 405	—	—	1 091	120 642	1 648	193 314	6 403	601 647
—	—	—	—	—	—	—	—	—	—	1	82
—	—	—	—	—	—	—	—	—	—	6	270
—	—	—	—	—	—	—	—	—	—	5	133
15	5 304	—	—	—	—	—	—	15	5 304	547	216 022
4	712	—	—	—	—	—	—	4	712	10	1 601

1961년 12월 분 지방 Fishery consignment Sale by

지방별 Province			경 Kyonggi		충 Chungnam		전 Chonbuk		전 Chonnam		
			수 Quantity	액 Value	수 Quantity	액 Value	수 Quantity	액 Value	수 Quantity	액 Value	
유별 Kind	번호 No.	어종별 Species									
해초류 Seaweed	7	진도박 Jin-do-bak	—	—	—	—	—	—	—	—	
	8	우무가사리 Agar-agar	—	—	—	—	—	—	—	—	
	9	떡도박 Buddhas ear	—	—	—	—	—	—	—	—	
	10	김 Laver	—	—	—	—	—	—	5	60 843	
	11	뚝 Fusiforme	—	—	—	—	—	—	—	—	
	12	꼬시레기 Ko-shi-re-gi	—	—	—	—	—	—	—	—	
	13	불등가사리 Fureata	—	—	—	—	—	—	—	—	
	14	(뽕)각 See trumpet	—	—	—	—	—	—	—	—	
	15	잡초 Shellfishes	—	—	—	—	—	—	—	—	
		소계 Sub total	—	—	—	—	—	—	5	60 843	
	기타수산품 Others	1	게 Crab	—	—	—	—	—	—	10	686
		2	고래 Whale	—	—	—	—	—	—	—	—
		3	문어 Octopus	—	—	—	—	—	—	—	80
		4	새우 Shrimp	43	4 329	—	—	—	—	9	1 731
		5	살오징어 Common squid	1	113	—	—	6	584	5	685
6		성게 Sea urchin	—	—	—	—	—	—	—	—	
7		해파리 Sea cucumber	—	—	—	—	—	—	2	1 045	
8		파리 Jelly fish	—	—	—	—	—	—	—	—	
9		대새우 Prawnsrimp	—	—	—	—	—	—	3	1 227	
10		멍텅구리 Meong-tong-gu-ri	—	—	—	—	—	—	—	—	
11		새우(중라) Shrimp(medium)	—	—	—	—	—	91	—	—	
12		꼴뚜기 Other squids	—	—	—	—	—	—	—	—	
13		포구미 Other octopus	—	—	—	—	—	—	—	—	
14		우승지 Capping turtle	—	—	—	—	—	—	—	—	
15		호산 Coral	—	—	—	—	—	—	—	—	
16		기타 Others	—	—	—	—	—	—	—	—	
	소계 Sub total	45	4 442	—	—	7	675	29	5 454		
	합계 Grand total	771	140 523	84	8 319	285	44 862	1 895	344 667		
건조품 Dried	1	멸치 Anthovy	—	—	—	—	—	—	—	—	
	2	미역 Dulse	—	—	—	—	—	—	—	—	
	3	살오징어 Squid	—	—	—	—	—	—	—	—	
	소계 Sub total	—	—	—	—	—	—	—	—		
절임품 Pickled	1		—	—	—	—	—	—	—	—	
	2	소계 Sub total	—	—	—	—	—	—	—	—	
염장품 Salt & stored	1	새우 Shrimp	905	115 069	—	—	—	—	—	—	
	2	소계 Sub total	905	115 069	—	—	—	—	—	—	
절염품 Salted	1	잡초 Other fish	—	—	—	—	63	3 900	—	—	
	2	칼치 Hair tail	—	—	1	354	—	—	—	—	
	3	소계 Sub total	—	—	1	354	63	3 900	—	—	
조식품 Cooked	1		—	—	—	—	—	—	—	—	
	2	소계 Sub total	—	—	—	—	—	—	—	—	
열간품 Edible sea weeds	1	열간품 Edible sea weeds	—	—	—	—	—	—	—	—	
	2	비식용해조 Inedible sea weeds	—	—	—	—	—	—	—	—	
	3	합계 total	905	115 069	1	354	63	3 900	—	—	
	총계 Grand total	1 675	255 591	85	8 764	348	48 762	1 895	344 667		

별 위 탁 판 매 고

Province in December 1961

Unit : ₩ 1000₩
(단위 : ₩ 1000₩)

제주		경남		경북		강원		합		계	
수	금	수	금	수	금	수	금	수	금	수	금
량	액	량	액	량	액	량	액	량	액	량	액
Quantity	Value	Quantity	Value	Quantity	Value	Quantity	Value	Quantity	Value	Quantity	Value
—	—	—	—	—	—	—	—	—	—	14	3 519
26	13 318	149	80 679	—	—	—	—	176	93 997	272	121 869
—	—	24	2 800	—	—	—	—	24	2 800	189	29 227
—	—	6	8 354	—	—	—	—	11	69 197	30	85 958
—	—	—	—	—	—	—	—	—	—	578	19 225
1	80	—	—	—	—	—	—	1	80	1	85
—	—	—	—	—	—	—	—	—	—	8	462
—	—	—	—	—	—	—	—	—	—	2	803
—	—	—	—	—	—	—	—	—	—	41	6 632
46	19 414	187	91 833	—	—	—	—	230	172 090	1 704	485 888
—	—	7	320	39	2 997	—	20	16	4 024	1 329	102 468
—	—	—	—	14	3 271	—	—	14	3 271	141	31 525
—	—	36	10 372	1	197	1	117	38	10 765	232	38 227
—	—	70	12 089	63	1 784	—	—	138	19 933	1 457	146 679
—	—	350	40 808	—	3 442	1 367	72 219	1 822	117 850	7 297	516 656
—	—	—	—	—	—	—	—	—	—	2	197
—	—	34	9 180	—	—	—	—	36	10 225	320	63 711
—	—	—	—	—	—	—	—	—	—	11	1 825
—	—	—	—	17	5 033	33	5 390	53	11 650	405	85 709
—	—	—	—	—	—	—	—	—	—	41	1 191
—	—	—	—	49	8 601	—	—	49	8 893	726	85 213
—	—	—	—	—	—	—	—	—	—	108	13 420
—	—	4	803	—	—	—	—	4	803	41	7 326
—	—	—	—	—	—	—	—	—	—	17	1 927
—	—	—	—	—	—	—	—	—	—	50	3 522
—	—	49	5 637	—	—	—	—	49	5 637	624	61 504
—	—	580	79 208	199	25 526	1 401	77 746	2 260	193 052	12 806	1 162 291
716	184 181	9 797	1 463 798	2 204	202 841	5 331	658 497	21 085	3 047 680	197 727	225 995 655
—	—	—	—	—	—	20	2 554	20	2 554	—	—
—	—	—	—	—	—	2	661	2	6 611	—	—
—	—	—	—	—	—	118	28 856	118	28 856	—	—
—	—	—	—	—	—	139	32 070	139	32 070	10 290	2 701 159
—	—	—	—	—	—	—	—	—	—	—	—
—	—	—	—	—	—	—	—	—	—	—	—
—	—	—	—	—	—	—	—	—	—	131	28 746
—	—	—	—	—	—	—	—	—	—	—	—
—	—	—	—	—	—	—	—	9 054	115 069	—	—
—	—	—	—	—	—	—	—	905	115 069	3 052	300 837
—	—	—	—	—	—	—	—	—	—	—	—
—	—	—	—	—	—	—	—	63	3 900	—	—
—	—	—	—	—	—	—	—	64	4 254	844	134 808
—	—	—	—	—	—	—	—	—	—	—	—
—	—	—	—	—	—	—	—	—	—	—	—
—	—	—	—	—	—	—	—	—	—	413	96 377
—	—	—	—	—	—	—	—	—	—	5	1 460
—	—	—	—	—	—	—	—	—	—	231	523 374
—	—	—	—	—	—	—	—	—	—	10	1 171
1 716	184 181	9 797	1 463 798	2 204	202 841	5 470	690 567	1 108	151 393	14 977	3 787 903
								22 193	3 199 082	212 704	26 387 558

여백

V. 漁業件數編

Fishery Licence

1961년 면허
Licence of

어업 fishery	지 방 별 Province	경 북 Kyongbuk												
		치 리 건 수					증 업 어 선					어 회 고	치 리 건 수	
		유 효	면 허	종 업 기 망 수	신 범	신 기	타	계	종 사 인 수 량	가 격	유 효	면 허	종 업 수	
치 어 업	망	3	1	3	—	3	—	3	44	188	9 116	4	—	4
	대	4	1	2	—	4	—	4	48	52	7 55c	—	—	—
	각	49	8	27	—	27	—	27	305	80	4 900	28	—	28
	승	—	—	—	—	—	—	—	—	—	—	—	—	—
	각	2	1	1	—	1	—	1	5	8	878	—	—	—
	각	15	2	11	—	12	—	12	138	295	21 928	2	—	2
	선	1	—	1	—	1	—	1	12	3	300	—	—	—
	간	—	—	—	—	—	—	—	—	—	—	—	—	—
	계	4	3	3	—	3	—	3	15	54	1 800	—	—	—
	방	—	—	—	—	—	—	—	—	—	—	—	—	—
	주	—	—	—	—	—	—	—	—	—	—	—	—	—
	방	—	—	—	—	—	—	—	—	—	—	—	—	—
	어	—	—	—	—	—	—	—	—	—	—	—	—	—
	석	1	—	1	—	1	—	—	12	—	—	5	1	5
	절	1	—	—	—	—	—	—	—	—	—	—	—	—
저	2	1	1	—	2	2	—	20	69	2 395	—	—	—	
포	13	—	2	—	2	—	2	24	—	—	—	—	—	
입	2	—	—	—	—	—	—	—	—	—	—	—	—	
저	—	—	—	—	—	—	—	—	—	—	—	—	—	
당	—	—	—	—	—	—	—	—	—	—	—	—	—	
망	—	—	—	—	—	—	—	—	—	—	—	—	—	
오	—	—	—	—	—	—	—	—	—	—	—	—	—	
기	—	—	—	—	—	—	—	—	—	—	—	—	—	
양	—	—	—	—	—	—	—	—	—	—	—	—	—	
소	144	32	87	19	155	—	174	2 369	5 394	491 517	73	3	73	
공 어 업	라	—	—	—	—	—	—	—	—	—	—	—	—	—
	소	94	22	45	2	751	100	853	—	2 075	203 703	98	—	—
	해	—	—	—	—	—	—	—	—	—	—	—	—	—
	해	—	—	—	—	—	—	—	—	—	—	—	—	—
	해	—	—	—	—	—	—	—	—	—	—	—	—	—
	해	—	—	—	—	—	—	—	—	—	—	—	—	—
	해	—	—	—	—	—	—	—	—	—	—	—	—	—
	해	—	—	—	—	—	—	—	—	—	—	—	—	—
	해	3	1	2	—	—	—	—	754	3	974	8	—	—
	해	—	—	—	—	—	—	—	—	—	—	—	—	—
소	3	1	2	—	—	—	—	754	3	974	8	—	—	
정 소 어 업	지	47	24	35	—	58	3	61	684	2	7 971	35	5	62
	인	1	—	—	—	—	—	—	—	—	—	21	6	21
	인	—	—	—	—	—	—	—	—	—	—	—	—	—
	선	7	—	7	—	21	—	21	280	11	1 708	—	—	—
	관	55	24	42	—	79	3	82	964	31	9 679	56	11	83
정 소 부 어 업	부	—	—	—	—	—	—	—	—	—	—	—	—	—
	수	—	—	—	—	—	—	—	—	—	—	—	—	—
	장	—	—	—	—	—	—	—	—	—	—	—	—	—
	장	—	—	—	—	—	—	—	—	—	—	—	—	—
	소	—	—	—	—	—	—	—	—	—	—	—	—	—
합	296	79	176	21	985	103	1 109	9 618	7 503	705 873	253	14	156	

어업전수

fishery in 1961

(단위: 명 1000환)

강원										합계														
Kangwon					어획고					처리건수					Total					어획고				
종업어선				종사인원	수량	가격	유효	면허	종업수	종업어선				종사인원	수량	가격								
기선	범선	기선	타계							기선	범선	기선	타계											
—	8	—	8	45	76	4 759	69	3	39	24	106	—	031	440	3 754	424 530								
—	—	—	—	—	—	—	549	60	627	158	719	—	877	4 175	16 796 1	335315								
—	20	—	20	100	—	—	107	10	84	3	88	—	91	583	635	66 839								
—	—	—	—	—	—	—	220	9	230	5	242	—	247	728	1 297	180 114								
—	—	—	—	—	—	—	2	1	1	—	1	—	1	5	8	878								
—	3	—	3	21	4	299	187	5	159	69	195	—	214	746	735	90 139								
—	—	—	—	—	—	—	10	—	10	1	14	—	15	65	44	5 740								
—	—	—	—	—	—	—	2	—	2	—	2	—	6	6	—	931								
—	—	—	—	—	—	—	252	31	255	—	108	166	274	448	635	79 009								
—	—	—	—	—	—	—	6	—	6	—	—	6	6	6	3	480								
—	—	—	—	—	—	—	4	3	3	—	3	—	3	15	54	1 800								
—	—	—	—	—	—	—	148	7	152	—	21	22	43	113	661	63 220								
—	—	—	—	—	—	—	104	1	104	—	101	—	101	276	1 146	93 225								
—	—	—	—	—	—	—	184	51	198	—	156	—	156	535	723	93 441								
—	—	—	—	—	—	—	3	—	3	—	—	2	2	2	6	762								
—	5	—	5	30	—	—	6	1	6	—	6	—	6	42	—	—								
—	—	—	—	—	—	—	1	—	1	—	1	—	1	4	7	1 133								
—	—	—	—	—	—	—	2	1	1	—	2	—	2	20	69	2 395								
—	—	—	—	—	—	—	—	—	—	—	—	—	—	—	—	—								
—	—	—	—	—	—	—	18	1	19	—	23	2	25	73	70	8 771								
—	—	—	—	—	—	—	12	1	13	—	13	—	13	25	19	3 939								
—	—	—	—	—	—	—	4	4	4	—	4	—	4	20	12	2 400								
—	—	—	—	—	—	—	3	—	3	—	—	—	—	—	11	1 050								
—	1	—	—	6	5	1 210	27	—	26	—	25	—	25	30	135	3 570								
—	—	—	—	—	—	—	11	1	12	—	12	—	12	39	17	3 758								
3	95	10	108	652	847	42 216	2 133	213	2 132	276	2 193	209	2 673	12 019	35 031	3 958030								
—	—	—	—	—	—	—	—	—	—	—	—	—	—	—	—	—								
—	98	294	392	1 568	9 023	556 338	867	22	45	2 2	209	394	2 605	33 420	35 749	2 203606								
—	—	—	—	—	—	—	305	1	1	9	535	—	—	18	9 253	1 712113								
—	—	—	—	—	—	—	465	23	21	—	—	—	—	—	25 129	1 402077								
—	—	—	—	—	—	—	34	2	—	—	—	—	—	—	4 114	174 105								
—	—	—	—	—	—	—	43	1	—	—	—	—	—	—	1 547	109 845								
—	—	—	—	—	—	—	10	1	—	—	—	—	—	—	138	3 620								
—	—	—	—	—	67	5 734	155	15	2	—	175	—	175	5 674	5 613	361 233								
—	—	—	—	—	—	—	3	2	—	—	—	—	—	—	37	2 220								
—	—	—	—	—	—	—	3	—	—	—	—	—	—	—	18	1 440								
—	—	—	—	—	67	5 734	1 018	45	24	—	9 710	—	9 710	23 814	45 850	3 766654								
—	70	—	70	350	347	13 212	169	29	184	—	240	3	—	2 101	2 043	195 594								
—	21	—	21	105	163	8 267	26	6	21	—	21	—	21	105	163	8 267								
—	—	—	—	—	—	—	51	—	33	8	60	—	68	548	1 550	141 013								
—	—	—	—	—	—	—	252	1	34	15	74	3	92	767	681	74 881								
—	91	—	91	455	510	21 479	498	36	272	23	395	6	424	3 521	4 437	419 755								
—	—	—	—	—	—	—	1	—	1	—	2	—	2	16	7	1 210								
—	—	—	—	—	—	—	9	—	3	—	12	—	12	48	40	3 600								
—	—	—	—	—	—	—	24	—	22	10	125	—	135	502	437	54 282								
—	—	—	—	—	—	—	2	—	2	—	4	—	4	20	17	2 835								
—	—	—	—	—	—	—	4	—	4	—	6	—	6	24	20	3 673								
—	—	—	—	—	—	—	40	—	23	10	149	—	159	610	521	65 600								
3	284	334	591	2 685	10 447	625 767	4 556	271	2 481	311	4 435	609	5 866	49 570	75 737	6 656962								

1961년 지방별 허가

Permission of

(단위 : 톤 천톤)

지 방 별 Province		경 기										치 리 건 수		
		치 리 건 수			종 업 어 선				어 획 고					
		유효수	허가	총업망수	기선	범선	기타	계	승무원수	수량	가 격	유효수	허가	총업망수
어 업 별 Fishery	계 자 방 기 타 자 방	2	2	2	—	—	2	2	2	150	200	—	—	—
	소 계 Sub total	362	319	319	123	196	—	319	319	1 776	191 400	—	—	—
조 어 업	기선상이연승조어업	—	—	—	—	—	—	—	—	—	—	—	—	—
	기선일본조어업	—	—	—	—	—	—	—	—	—	—	—	—	—
	소 계	—	—	—	—	—	—	—	—	—	—	—	—	—
기 타 어 업	기선저인망 Large trawler	121	32	40	80	—	—	80	196	4 340	325 000	—	—	—
	포경어업 Whale harpoon fishery	—	—	—	—	—	—	—	—	—	—	—	—	—
	잠수기잡수 Divers mechanical gear	17	—	8	8	—	4	12	48	282	5 600	—	—	—
	잠수기잡수 Diving woman gear	12	—	—	—	—	—	—	—	125	1 800	71	71	—
	기선상어연승 power sharks long line	—	—	—	—	—	—	—	—	—	—	—	—	—
	공평태인승	—	—	—	—	—	—	—	—	—	—	—	—	—
소 계 Sub total	150	32	48	88	—	4	92	244	4 747	332 710	71	71	—	
합 계 Grand total	1 570	1072	—	481	877	59	1417	6 963	23 151	2 053 587	211	211	—	

지 방 별 Province		전 남 Chonnam										치 리 건 수		
		치 리 건 수			종 업 어 선				어 획 고					
		유효수	허가	총업망수	기선	범선	기타	계	승무원수	수량	가 격	유효수	허가	총업망수
인 망 어 업	지회인망 Beach seines	—	—	—	—	—	—	—	—	—	—	—	—	—
	지회조망 Boat Seines	—	—	—	—	—	—	—	—	—	—	—	—	—
	지회선권인망 Small trawl	1	1	1	—	2	—	2	16	25	3 756	1	1	1
	지회선권인망 반회망	83	83	150	—	83	—	83	498	2 374	327 801	—	—	—
	지회선권인망 반회망 새우조망	—	—	—	—	—	—	—	—	—	—	—	—	—
소 계 Sub total	84	84	151	—	85	—	85	514	2 400	331 557	1	1	1	
설 망 어 업	설망 2.4.6.8 boats lift net	27	27	27	—	27	—	27	135	321	48 260	—	—	—
	설망 四六八수장망	1	1	1	—	2	—	2	12	33	4 675	—	—	—
	설망 주목망 Stream net	29	29	29	16	29	—	45	168	160	19 207	58	10	58
	설망 안강망 Stow net	8	3	3	—	3	—	—	12	50	6 296	—	—	—
	설망 해월안강망 Shrimp stow net	431	431	520	18	413	—	431	2 255	6 923	981 561	—	—	—
	설망 해월안강망 선망	—	—	—	—	—	—	—	—	—	—	—	—	—
망 어 업	해인선망 Pound net with somecube shaped bags	64	64	64	—	64	—	64	192	285	37 805	—	—	—
	호삼망 Complete bag of the set net	10	10	10	—	10	—	10	31	55	7 280	—	—	—
	각각망 Static gape nate	10	10	10	—	10	—	10	36	69	9 353	—	—	—
	각각망 Static gape nate	—	—	—	—	—	—	—	—	—	—	—	—	—
	각각망 Static gape nate	10	10	10	—	10	—	10	34	49	6 280	—	—	—
소 계 Sub total	585	585	574	34	568	—	602	2 875	7 944	1120 718	58	10	58	

가 어 업 건 수

Fishery in 1961

충남 Chonnam										전북 Cheju												
종업어선					어획고					처리건수			종업어선					어획고				
기선	법선	기타	계	승무인원수	수량	가격	유효수	허가	종업망수	기선	법선	기타	계	승무인원수	수량	가격	유효수	허가	종업망수			
—	—	—	—	—	—	—	—	—	—	—	—	—	—	—	—	—	—	—	—	—		
—	58	—	58	219	335	45 700	8	8	8	8	—	—	8	64	149 290	—	858	—	—	—		
—	—	—	—	—	—	—	—	—	—	—	—	—	—	—	—	—	—	—	—	—		
—	—	—	—	—	—	—	—	—	—	—	—	—	—	—	—	—	—	—	—	—		
—	—	—	—	—	—	—	6	6	6	6	—	—	6	60	960	121 357	—	—	—	—		
—	—	—	—	—	—	—	—	—	—	—	—	—	—	—	—	—	—	—	—	—		
2	4	—	6	14	142	18 460	—	—	—	—	—	—	—	—	—	—	—	—	—	—		
—	—	—	—	—	—	—	—	—	—	—	—	—	—	—	—	—	—	—	—	—		
2	4	—	6	14	142	18 460	6	6	6	6	—	—	6	66	960	121 357	—	—	—	—		
2	144	—	146	667	2 182	293 100	366	366	366	72	294	—	366	2 530	4 389	635 980	—	—	—	—		

제주 Cheju										경남 Kyongnam												
종업어선					어획고					처리건수			종업어선					어획고				
기선	법선	기타	계	승무인원수	수량	가격	유효수	허가	종업망수	기선	법선	기타	계	승무인원수	수량	가격	유효수	허가	종업망수			
—	—	—	—	—	—	—	40	10	—	—	—	43	—	43	349	313	47 260	—	—	—		
—	—	—	—	—	—	—	1	1	—	—	—	—	—	—	—	—	—	—	—	—		
1	—	—	1	20	—	—	19	2	14	11	38	1	50	342	426	69 300	—	—	—			
—	—	—	—	—	—	—	157	31	157	358	675	66	1 099	7 611	27 772	1 957 183	—	—	—			
—	—	—	—	—	—	—	69	17	69	—	74	5	79	504	2 949	308 665	—	—	—			
—	—	—	—	—	—	—	—	—	—	—	—	—	—	—	—	—	—	—	—	—		
—	—	—	—	—	—	—	18	12	18	—	18	—	18	92	207	3 150	—	—	—	—		
—	—	—	—	—	—	—	—	—	—	—	—	—	—	—	—	—	—	—	—	—		
1	—	—	1	20	—	—	304	73	298	369	848	72	1 298	8 893	31 667	2 385 558	—	—	—	—		
—	—	—	—	—	—	—	75	15	75	18	252	—	270	926	1 839	148 874	—	—	—	—		
—	—	—	—	—	—	—	10	2	11	3	48	—	51	187	117	13 417	—	—	—	—		
58	—	—	58	696	1 055	56 723	239	11	239	—	239	—	1 699	1 382	145 867	—	—	—	—	—		
—	—	—	—	—	—	—	14	2	14	—	1	13	14	28	22	400	—	—	—	—		
—	—	—	—	—	—	—	49	50	50	—	50	—	50	255	1 440	168 300	—	—	—	—		
—	—	—	—	—	—	—	—	—	—	—	—	—	—	—	—	—	—	—	—	—		
—	—	—	—	—	—	—	—	—	—	—	—	—	—	—	—	—	—	—	—	—		
—	—	—	—	—	—	—	26	16	9	—	9	—	9	23	60	8 590	—	—	—	—		
—	—	—	—	—	—	—	15	10	15	—	15	—	15	75	194	33 050	—	—	—	—		
—	—	—	—	—	—	—	216	111	216	—	216	—	15	75	714	105 883	—	—	—	—		
—	—	—	—	—	—	—	—	—	—	—	—	—	—	—	—	—	—	—	—	—		
—	—	—	—	—	—	—	1	—	—	—	—	—	—	—	—	—	—	—	—	—		
—	—	—	—	—	—	—	7	2	1	—	7	—	7	29	19	2 400	—	—	—	—		
58	—	—	58	696	1 055	56 723	652	219	636	21	837	13	817	4 123	5 787	630 294	—	—	—	—		

1961년 지방별 허가 Permissions of

(단위 : 톤, 천환)

어업별 Fishery		지 방 별 Province	전 남 Channam															
			처 리 건 수			종 업 어 선					어 획 고		처 리 건 수					
			유효수	허가	종업망수	기선	범선	기타	계	승무원수	수량	가 격	유효수	허가	종업망수			
조 망	수 조 망	Hand darg nets	—	—	—	—	—	—	—	—	—	—	—	—	—	—	—	
	오 항 해 조 예 인 망	Dredge nets	—	—	—	—	—	—	—	—	—	—	—	—	—	—	—	
	소 계	Sub total	—	—	—	—	—	—	—	—	—	—	—	—	—	—	—	
선 망 어업	범 선 도 망	Driven nets	20	20	20	—	20	—	20	143	160	26 006	—	—	—	—	—	
	수 조 망	—	—	—	—	—	—	—	—	—	—	—	—	—	—	—	—	
	방 석 조 망	—	—	—	—	—	—	—	—	—	—	—	—	—	—	—	—	
	기 선 건 착 망	Sailpurses seines	3	3	3	6	—	—	6	30	59	8 708	—	—	—	—	—	
	조 기 자 망	Yellow croaker gill	—	—	—	—	—	—	—	—	—	—	—	—	—	—	—	
	준 치 유 망	Juntchi drift nets	—	—	—	—	—	—	—	—	—	—	—	—	—	—	—	
소 계	소 계	Sub total	32	32	38	6	29	—	35	218	285	44 468	—	—	—	—	—	
	자 망 어업	자 선 자 망	Gill nets	170	170	120	—	170	—	170	850	711	102 369	39	84	39	—	—
		유 기 선 자 망	Drift nets	—	—	—	—	—	—	—	—	—	—	—	—	—	—	—
기 선 유 망		Power gill nets	131	181	200	131	—	—	—	—	—	—	—	—	—	—	—	
펠 치 유 망		Power drift nets	—	—	—	—	—	—	—	—	—	—	—	—	—	—	—	
소 계	삼 치 유 망	Spanish mackerel drift nets	—	—	—	—	—	—	—	—	—	—	—	—	—	—	—	
	고 등 어 유 망	Mackerel drift nets	—	—	—	—	—	—	—	—	—	—	—	—	—	—	—	
	제 자 망 타	—	—	—	—	—	—	—	—	—	—	—	—	—	—	—	—	
소 계	Sub total	102	102	102	—	102	—	102	276	396	58 235	—	—	—	—	—		
조 어업	기 선 어 연 승 조 어업	—	—	—	—	—	—	—	—	—	—	—	—	—	—	—	—	
	기 선 본 조 어업	—	—	—	—	—	—	—	—	—	—	—	—	—	—	—	—	
기 타 어업	기 선 장 인 망	Large trawler	28	28	56	53	—	—	53	636	7 236 1	241 215	—	—	—	—	—	
	포 경 어	Whale harpoon fishery	—	—	—	—	—	—	—	—	—	—	—	—	—	—	—	
	잠 수 기	Divers mechanical gear	39	39	39	39	—	—	39	234	1 356	162 300	17	—	17	—	—	
	타 수 기	Diving woman gear	196	196	196	—	15	—	15	180	96	19 287	135	101	—	—	—	—
	기 선 상 어 연 승	Power sharks long line	—	—	—	—	—	—	—	—	—	—	—	—	—	—	—	—
	공 조 연 승	—	—	—	—	—	—	—	—	—	—	—	—	—	—	—	—	—
소 계	Sub total	3	3	3	5	—	—	—	—	—	—	—	—	—	—	—	—	
합	계 Grand total	1 370	1370	1517	263	969	—	1 237	6 596	23 387	3 569 748	347	228	212	—	—	—	

어업별 Fishery		지 방 별 Province	경 북 Kyongbuk														
			처 리 건 수			종 업 어 선					어 획 고		처 리 건 수				
			유효수	허가	종업망수	기선	범선	기타	계	승무원수	수량	가 격	유효수	허가	종업망수		
인 방 어업	지 회 인 망	Beach seines	6	1	2	—	2	—	2	16	35	2 496	5	—	5	—	—
	선 인 망	Boat seines	—	—	—	—	—	—	—	—	—	—	45	—	45	—	—
	권 현 망	Small trawl	3	2	2	—	2	—	2	14	7	1 225	—	—	—	—	—
	선 저 인 망	—	—	—	—	—	—	—	—	—	—	—	—	—	—	—	—
소 계	Sub total	9	3	4	—	4	—	4	30	42	3 721	50	—	50	—	—	

1961년 지방별 허

Permission of

(단위 : 톤, 천환)

어업별 Fishery		지 방 별 Province	경 북 Kyongbuk										처 리 건 수			
			처 리 건 수		중 업 어 선					어 퇴 고			처 리 건 수			
			유효수	허가	총업망수	기선	범선	기타	계승인원수	수량	가	격	유효수	허가	총업망수	
선망어업	선망장망 2.4.6.8 boats lift net													31	6	25
	선망초망 Stream net		25	20	50	7	61		68	601	1 333	54	852			
	선망안망 Stow net															
	선망선선망															
	선망선선망															
	선망선선망															
	선망선선망															
	선망선선망															
	선망선선망															
	선망선선망															
어망어업	호망 Complete bag of the set nets		7	5	21		20		20	90	83	4 594		33	15	33
	호망자망		5		2		2		2	16				32		32
	호망자망		1													
	호망자망		1		1		1		1	9				40		20
	호망자망															
	호망자망													1		1
	호망자망															
	호망자망															
	호망자망															
	호망자망															
조망어업	조망 Hand dorg nets		54	1	49		49		49	366	79	8 590		33		33
	조망 Dredge nets		1											10	3	10
	조망 Sub total		55	1	49		49		49	366	79	8 590		43	3	43
	조망															
	조망															
	조망															
	조망															
	조망															
	조망															
	조망															
선망어업	선망															
	선망		8	5	30		35		35	385	248	13 506				
	선망															
	선망															
	선망															
	선망															
	선망															
	선망															
	선망															
	선망															
자망어업	자망 Gill nets		34	32	185		50		50	271	399	3 721				
	자망 Drift nets		1													
	자망 Power gill nets		71	562	418	155			155	1 222	8 948	887 398				
	자망 Power drift nets		72	10	640	18			18	285	511	41 833				
	자망 onehovy drft net															
	자망															
	자망															
	자망															
	자망															
	자망															
기다어업	기다 Large trawler		28		28	28			28	350	4 845	387 829		26	12	26
	기다 Whale harpoon fishery		3		33	3			3	30	124	25 926				
	기다 Divers mechanical gear		21	2	10	4	6		10	34	38	5 097		19	2	
	기다 Diving woman gear		14							215	2	1 009		100		
	기다 Power sharks long line				60	2			2	18	45	5 240				
	기다 others															
	기다															
	기다															
	기다															
	기다															
합	계 Sub total		66	2	101	37	6		43	647	5 055	425 101		145	14	26
	계 Grand total		369	148	3515	231	228		459	4 160	17 062	472 440		1 742	254	10 318

가 어 업 전 수

Fishery in 1961

강원 Kangwan							합 Total							계		
종업어선			어획고				처리전수			종업어선				어획고		
기선	법선	기타	계	승무 인원수	수량	가액	유효수	허가	종업 방수	기선	법선	기타	계	승무 인원수	수량	가액
—	25	—	25	100	66	4 700	150	65	144	18	321	—	339	1 307	2 318	212 228
—	—	—	—	—	—	—	11	3	12	3	50	—	53	199	150	18 092
—	—	—	—	—	—	—	351	70	376	81	329	—	410	3 164	3 930	276 589
—	—	—	—	—	—	—	238	216	238	58	157	23	238	1 754	2 375	431 265
—	—	—	—	—	—	—	1 259	1 053	1 502	248	1 012	—	1 260	8 691	19 143	2 752 548
—	—	—	—	—	—	—	145	120	145	—	145	—	—	675	2 451	82 379
—	—	—	—	—	—	—	35	15	35	—	35	—	—	35	1 750	24 500
—	—	—	—	—	—	—	—	—	—	—	—	—	—	—	—	—
—	—	—	—	—	—	—	90	80	73	—	73	—	73	215	345	46 395
—	17	—	17	68	105	5 254	69	42	81	—	64	—	64	268	442	50 778
5	27	—	32	160	694	9 751	264	122	261	5	256	—	261	1 118	1 479	125 527
—	—	—	—	—	—	—	—	—	—	—	—	—	—	—	—	—
—	—	20	20	20	180	4 215	41	—	21	—	1	20	21	189	41	4 216
—	—	—	—	—	—	—	71	51	71	—	34	37	71	135	169	21 656
—	—	1	1	5	7	355	8	2	8	—	8	—	8	36	26	2 756
—	—	—	—	—	—	—	—	1	1	—	—	1	1	2	10	1 200
5	69	21	95	513	913	24 275	2 733	1843	2968	413	2 485	81	2 979	17 926	34 630	4 050 130
—	33	—	33	165	58	5 775	334	239	329	—	329	—	329	1 115	1 443	218 033
—	10	—	10	50	30	4 900	10	3	10	—	10	—	10	50	30	4 900
—	—	—	—	—	—	—	6	5	5	—	5	—	5	20	—	—
—	43	—	43	215	88	10 675	350	247	344	—	344	—	344	1 185	1 473	222 933
—	—	—	—	—	—	—	36	25	36	2	36	—	38	285	295	48 540
—	—	—	—	—	—	—	90	48	102	75	104	—	179	1 359	1 656	135 720
—	—	—	—	—	—	—	18	—	18	106	24	—	130	3 275	21 751	2 224 000
—	—	—	—	—	—	—	—	—	—	—	—	—	—	—	—	—
—	—	—	—	—	—	—	6	3	2	—	3	—	3	25	8	950
—	—	—	—	—	—	—	9	9	15	—	9	—	9	45	66	9 753
—	—	—	—	—	—	—	159	85	173	183	176	—	359	5 029	23 776	2 418 962
—	—	—	—	—	—	—	116	99	267	35	97	—	132	634	864	65 849
—	—	—	—	—	—	—	170	170	120	—	170	—	170	850	711	102 369
—	—	—	—	—	—	—	121	114	120	105	15	—	120	736	517	157 626
—	—	—	—	—	—	—	71	56	2 418	155	—	—	155	1 222	8 948	837 398
—	—	—	—	—	—	—	251	170	888	197	—	—	197	1 455	3 903	580 408
—	—	—	—	—	—	—	118	13	118	—	118	—	118	595	800	110 364
—	—	—	—	—	—	—	252	—	1 260	252	—	—	252	2 268	16 319	1 165 543
—	—	—	—	—	—	—	210	158	158	40	118	—	158	158	3 820	62 200
377	305	—	682	6 820	9 245	1 426 054	682	—	8 666	377	305	—	682	6 820	9 245	1 426 054
—	—	—	—	—	—	—	33	33	33	28	17	—	45	297	510	53 152
252	—	—	252	2 268	16 309	1 165 543	587	2	438	—	—	2	2	2	150	200
629	305	—	934	9 088	25 553	2 591 596	2 613	1 253	14 612	1 312	1 261	2	2 575	15 971	48 503	5 002 240
435	—	—	435	6 960	49 154	2 303 404	447	95	14	449	—	—	449	7 198	49 519	2 318 664
435	—	—	435	6 960	49 154	2 303 404	447	95	14	449	—	—	449	7 198	49 519	2 318 664
26	—	—	26	176	1 032	191 074	249	83	196	233	—	—	233	1 904	35 405	4 269 587
—	—	—	—	—	—	—	18	8	18	18	—	—	18	180	949	166 408
5	14	—	19	95	86	29 869	222	61	183	165	37	4	236	1 106	4 693	929 210
—	—	—	—	—	—	—	1 696	988	1 364	2	235	—	237	1 712	2 837	264 458
—	—	—	—	—	—	—	48	24	108	50	—	—	50	306	4 045	630 240
—	—	—	—	—	—	—	—	—	—	—	—	—	—	—	—	—
—	—	—	—	—	—	—	5	3	3	5	—	—	5	—	—	—
31	14	—	45	271	1 118	220 943	2 234	1 117	1 872	473	272	4	749	5 238	47 930	6 259 903
1 100	643	21	1 764	18 389	80 573	5 404 223	8 997	4 860	20 496	3 200	5 528	165	8 893	62 380	242 231	23 160 008

1961년 신고

Declaration of

지방별 Province			경기도 Kyonggi									어업전수			
			어업전수			종업어선			승선인수	어획고					
			유효전수	처리전수	종업망수	기선	범선	계		수량	금액				
어업별 Fishery			유효전수	처리전수	종업망수	기선	범선	계	승선인수	수량	금액	유효전수	처리전수	종업망수	
조분명칼기소	기연승	Yellow croaker long line	20	—	20	15	5	20	60	26	7 820	331	271	4 965	
	장어	Sea eel	—	—	—	—	—	—	—	—	—	—	—	—	
	태치	Alaska pollack	—	—	—	—	—	—	—	—	—	—	—	—	
	타	Hair tail	—	—	—	—	—	—	—	—	—	—	—	—	
	기소	Other	—	—	—	—	—	—	—	—	—	—	—	—	
	계	Sub total	20	—	20	15	5	20	60	26	7 820	331	271	4 965	
	도관미	Red sea bream	—	—	—	—	—	—	—	—	—	—	—	—	
	칼치	Hair tail	—	—	—	—	—	—	—	—	—	—	—	—	
	농어	Common Sea base croaker	—	—	—	—	—	—	—	—	—	—	12	11	48
	조공기	Yellow croaker	—	—	—	—	—	—	—	—	—	—	—	—	—
소	다일본	Other	9	—	9	5	4	9	27	44	12 75	—	—	—	
	계	Sub total	9	—	9	5	4	9	27	44	12 75	12	11	48	
	호(蛸壺)	Octopus pots	—	—	—	—	—	—	—	—	—	95	56	95	
소	족농(烏賊籠)	Sub total	—	—	—	—	—	—	—	—	—	79	55	3	
	계	Sub total	—	—	—	—	—	—	—	—	—	174	111	98 950	
합	계	Grand total	29	—	29	20	9	29	87	70	20 570	517	393	103963	

지방별 Province			전라남도 Chonnam									어업전수		
			어업전수			종업어선			승선인수	어획고				
			유효전수	처리전수	종업망수	기선	범선	계		수량	금액			
어업별 Fishery			유효전수	처리전수	종업망수	기선	범선	계	승선인수	수량	금액	유효전수	처리전수	종업망수
기소	타	Other	196	196	200	68	128	200	658	175	22 327	—	—	5 789
	계	Sub total	196	196	200	68	128	200	658	175	22 327	323	—	—
일본	조(一本釣)	Octopus pots	514	514	5 300	53	461	514	1 595	361	50 017	—	—	—
	계	Sub total	514	514	5 300	53	461	514	1 595	361	50 017	481	—	3 485
소	호(蛸壺)	Octopus pots	—	—	—	—	—	—	—	—	—	—	—	—
소	돔	Sub total	—	—	—	—	—	—	—	—	—	28	—	28
	수망	Sub total	40	40	40	—	40	40	124	35	5 875	—	—	—
소	계	Sub total	40	40	40	—	40	40	124	35	5 875	44	—	88
	계	Grand total	750	750	5 540	121	629	750	2 377	761	78 218	876	—	9 371

지방별 Province			경상북도 Kyongbuk									어업전수		
			어업전수			종업어선			승선인수	어획고				
			유효전수	처리전수	종업망수	기선	범선	계		수량	금액			
어업별 fishery			유효전수	처리전수	종업망수	기선	범선	계	승선인수	수량	금액	유효전수	처리전수	종업망수
조	기연승	Yellow croaker long line	—	—	—	—	—	—	—	—	—	—	—	—
	가오리	Skat pray whipray	—	—	—	—	—	—	—	—	—	—	—	—
명칼	태치	Alaska pollack	—	—	—	47	—	47	376	140	17 685	741	—	—
	반타	Hair tail	—	—	—	—	—	—	—	—	—	—	—	—
기소	기타	Other	—	—	—	—	—	—	—	—	—	—	—	—
	계	Sub total	—	—	—	—	—	—	—	—	—	—	—	—
오경	어일본	Octopus squid angling	87	87	—	47	400	1 414	381	54 270	741	—	—	—
	미	Red sea bream	—	—	—	—	—	—	—	—	246	—	—	—
도관	미	Hair tail	—	—	—	—	—	—	—	—	—	—	—	—
	기조	Yellow croaker	—	—	—	—	—	—	—	—	—	—	—	—
공기	타	Other	—	—	—	—	—	—	—	—	—	—	—	—
	계	Sub total	919	668	—	163	2 322	2 495	13 792	7 092	337 722	246	—	—
소	호(蛸壺)	Octopus pots	—	—	—	—	—	—	—	—	—	—	—	—
	족농	Sub total	—	—	—	—	—	—	—	—	—	—	—	—
소	돔	Sub total	—	—	—	—	—	—	—	—	—	—	—	—
	수망	Sub total	—	—	—	—	—	—	—	—	—	—	—	—
소	문어	Sub total	—	—	—	—	—	—	—	—	—	5	—	—
	계	Sub total	—	—	—	—	—	—	—	—	—	—	—	—
합	계	Grand total	1 006	755	—	210	2 722	2 942	15 717	7 512	439 977	992	—	—

어업전수

Fishery in 1961

(단위 : %, 1000환)

충청남도 Chungnam						전라북도 Chonbuk										
종업어선			승선인수	어획고		어업전수			종업어선			승선인수	어획고			
기선	범선	계		수량	금액	유효전수	처리전수	종업망수	기선	범선	계		수량	금액		
17	313	331	1 044	1 282	153 840	95	95	—	4	63	67	432	266	45 993		
—	—	—	—	—	—	40	40	—	40	—	40	360	224	52 940		
—	—	—	—	—	—	31	31	—	3	—	3	0365	48	10 350		
—	—	—	—	—	—	65	65	—	1	64	65	253	173	20 297		
17	314	331	1 044	1 282	153 840	231	231	—	48	127	175	135	780	129 580		
—	—	—	—	—	—	35	35	—	1	—	1	180	25	4 900		
—	—	—	—	—	—	39	39	—	—	—	—	195	25	2 535		
—	—	—	—	—	—	—	—	—	—	—	—	200	18	2 800		
—	12	12	36	24	00	40	40	—	—	—	—	4	3 376	—		
—	—	—	—	—	3 6—	—	1	1	—	—	1	—	—	10 611		
—	12	12	36	24	3 600	115	115	—	1	1	2	579	71	—		
—	79	79	158	237	28 440	—	—	—	—	—	—	—	—	—		
—	95	95	190	190	20 900	—	—	—	—	—	—	—	—	—		
—	174	174	348	427	49 240	—	—	—	—	—	—	—	—	—		
—	500	517	1 418	1 733	296 780	346	346	—	49	128	177	1 932	851	140 192		
제주도 Cheju						경상남도 Kyongnam										
종업어선			승선인수	어획고		어업전수			종업어선			승선인수	어획고			
기선	범선	계		수량	금액	유효전수	처리전수	종업망수	기선	범선	계		수량	금액		
—	—	—	—	—	—	—	—	—	—	—	—	—	—	—		
97	226	323	1 556	489	77 808	1 123	802	293	293	1 131	1 424	5 749	3 998	3 922 254		
62	419	481	2 284	381	82 832	1 308	781	1 308	76	1 446	1 522	3 973	3 527	360 719		
—	28	28	104	381	82 832	—	132	107	132	—	81	229	93	8 947		
—	—	—	—	—	—	—	121	89	121	—	79	169	87	6 588		
1	34	44	176	150	5 500	39	56	—	—	—	—	—	—	—		
1	71	72	280	239	14 958	292	252	292	—	22	288	640	514	45 085		
160	716	876	4 120	1 090	175 599	2 723	1 835	1 893	369	88	3 244	10 362	8 038	798 058		
강원도 Kangwon						합계 Total										
종업어선			승선인수	어획고		어업전수			종업어선			승선인수	어획고			
기선	범선	계		수량	금액	유효전수	처리전수	종업망수	기선	범선	계		수량	금액		
—	—	—	—	—	—	446	386	4 985	36	382	418	1 536	1 573	207 653		
—	—	—	—	—	—	40	40	—	40	—	40	360	294	52 940		
515	186	741	4 446	3 024	72 3450	741	—	—	562	186	748	4 822	3 164	741 135		
—	—	—	—	—	—	31	31	—	3	—	3	305	48	10 350		
—	—	—	—	—	—	196	196	290	68	128	196	658	175	22 327		
—	—	—	—	—	—	1 598	954	6 082	390	1 821	2 211	8 975	5 040	544 629		
515	186	741	4 446	3 024	723 450	3 052	16 07	11 267	1 099	2 517	3 616	16 656	10 295	1 579 035		
196	50	246	4 182	24 639	1152 836	246	—	—	196	50	246	4 182	24 639	1 152 836		
—	—	—	—	—	—	35	35	—	1	—	1	180	24	4 900		
—	—	—	—	—	—	39	39	—	—	—	—	195	25	2 535		
—	—	—	—	—	—	52	51	48	—	12	12	236	42	6 400		
—	—	—	—	—	—	1	1	—	—	—	—	4	3	376		
—	—	—	—	—	—	3 231	1 963	10 103	359	4 652	5 011	21 806	11 404	844 040		
196	50	246	4 182	24 634	1152 836	3 604	2 089	10 151	556	4 715	5 271	22 421	36 138	2 011 087		
—	—	—	—	—	—	227	163	95 132	—	160	160	387	320	37 387		
—	—	—	—	—	—	79	55	3 950	—	95	95	190	190	20 900		
—	—	—	—	—	—	28	—	28	—	28	28	104	381	82 832		
—	—	—	—	—	—	121	89	121	—	79	79	169	87	6 588		
—	—	—	—	—	—	40	40	40	—	40	40	124	35	5 875		
—	5	5	10	11	1 120	5	56	39	128	5	133	10	11	1 120		
—	—	—	—	—	—	—	83	127	1	171	172	418	484	45 051		
—	5	5	10	11	1 120	583	403 99	437	129	578	707	1 402	1 518	196 752		
711	241	992	8 638	27 675	8774067	239	4 099	120855	1 784	7 810	9 494	40 479	47 951	3 789 874		

非 賣 品

西紀 1962 年 10 月 1 日 印刷

西紀 1962 年 10 月 4 日 發行

水 產 統 計 年 報

編輯兼 金 命 年
發行人

發行處 農 林 部 水 產 局

印刷處 光 明 印 刷 公 社

Fisheries Statistics

1 9 6 1

Printed on September 1, 1962

Published on 4, 1962

Published by: Bureau of Fisheries

Ministry of Agriculture & Forestry

Republic of Korea

Printed by: Kwang Myung Printing Co.;